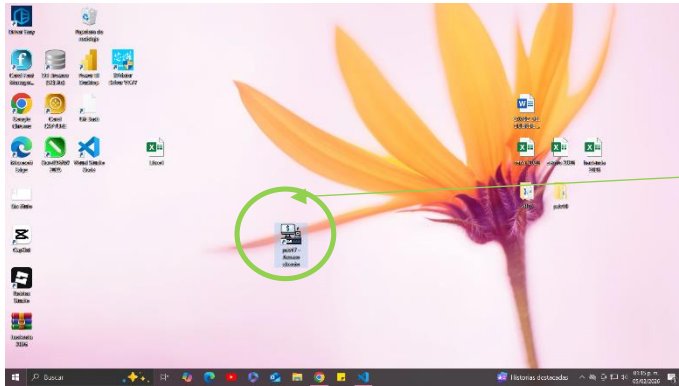


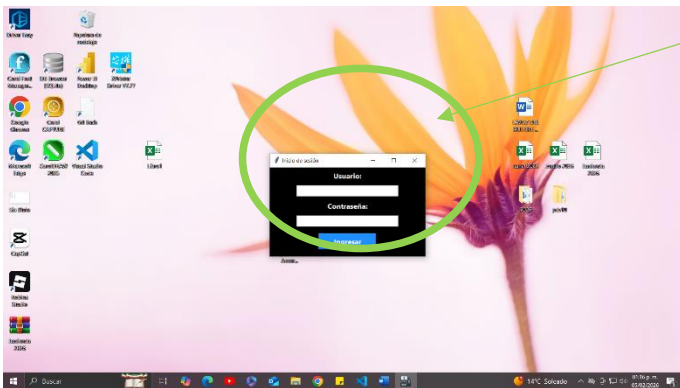


punto-de-venta.ico

Inicio de Sesión



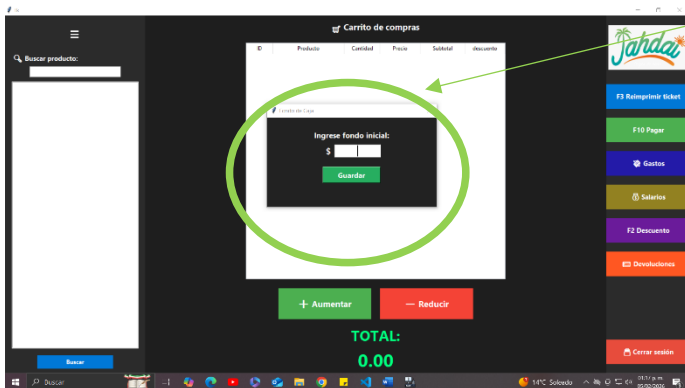
Doble clic en el icono de punto de venta



Abrirá una nueva ventana donde ingresaremos

usuario "admin" y contraseña "12345"

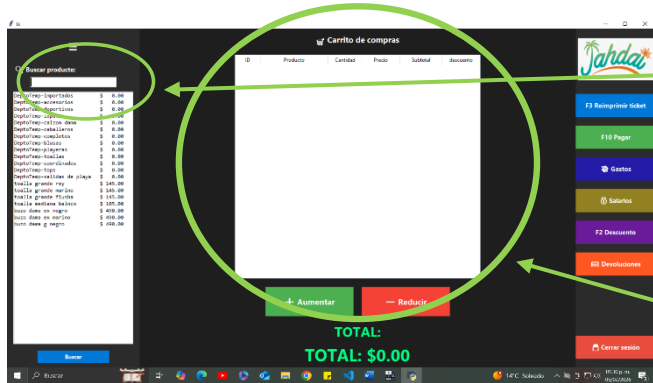
dar Clic en el boton ingresar con el mouse



Al iniciar sesión se debe ingresar el total del fondo en caja de ese día

Dar guardar con boton "enter" o con mouse

Buscar agregar y eliminar productos del carrito



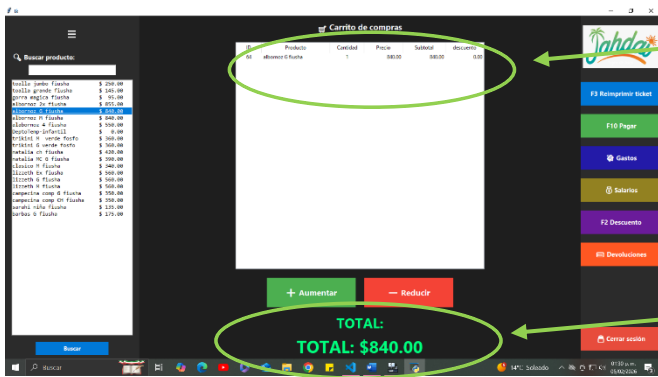
Buscador de productos para agregar al carrito
empezar por ejemplo "playera ML G negro"

"playera ML G estampado"

"playera ML G combinado"

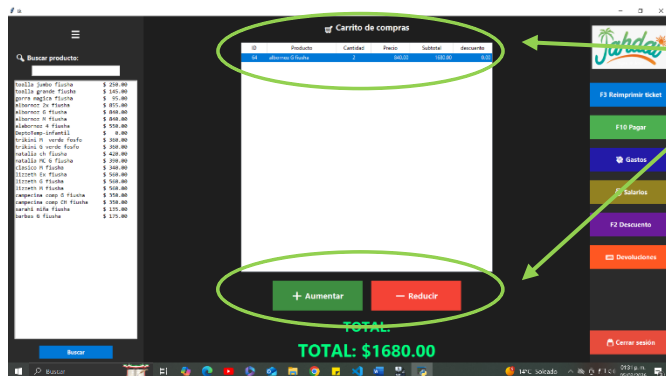
Carrito donde se agregan los productos a la venta

Nota: si no hay stock no dejara agregar



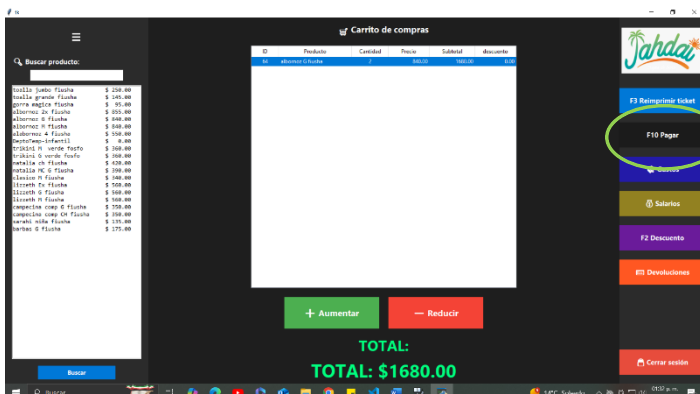
Producto agregado, empezando por:
id de producto, nombre, cantidad, precio
subtotal, y descuento hecho

total, del carrito



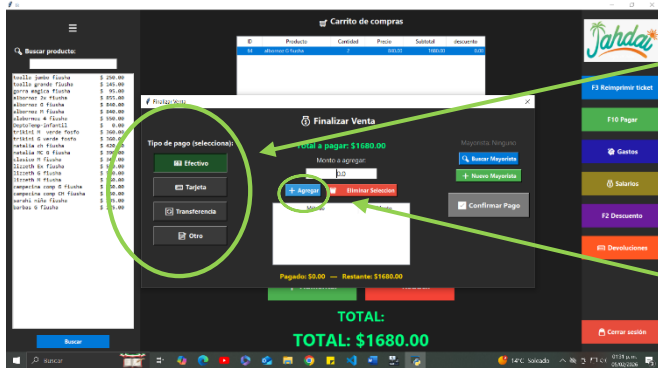
seleccionar producto,
dar clic en el boton verde para aumentar cantidad
dar clic en el boton rojo para reducir cantidad,
el total abajo tambien cambiara

si se quiere borrar el producto doble clic en reducir



dar clic en boton pagar para cobrar

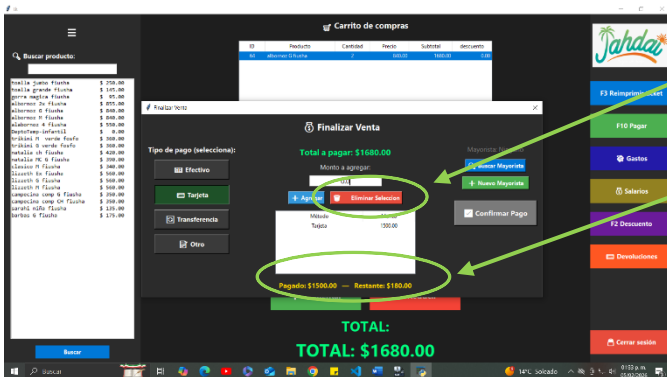
Cobrar, agregar tipos de pago y agregar mayorista



Aparecerá la ventana de cobro donde se seleccionará:

1. Efectivo
2. Tarjeta
3. Transferencia
4. Otro (si es el caso)

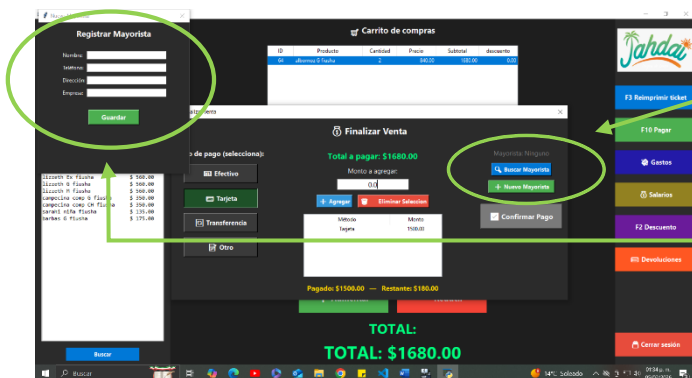
Se meterá la cantidad y boton azul agregar



En dado caso de error seleccionar el pago y dar en boton "eliminar selección"

abajo aparecerá la leyenda de pagado con \$XX y cambio \$XXX

o si fueron dos tipos de pago pagando con \$XX y restan \$XXX



si fuera un cliente mayorista, aquí se puede agregar si es nuevo o buscarlo si ya existe

aparecerá una lista:

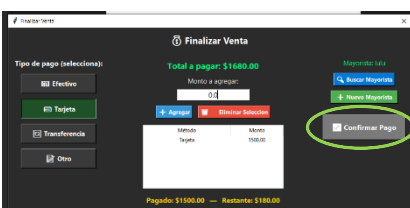
- Nombre
- Telefono
- Dirección
- Empresa

Favor de llenar lo mas que se pueda

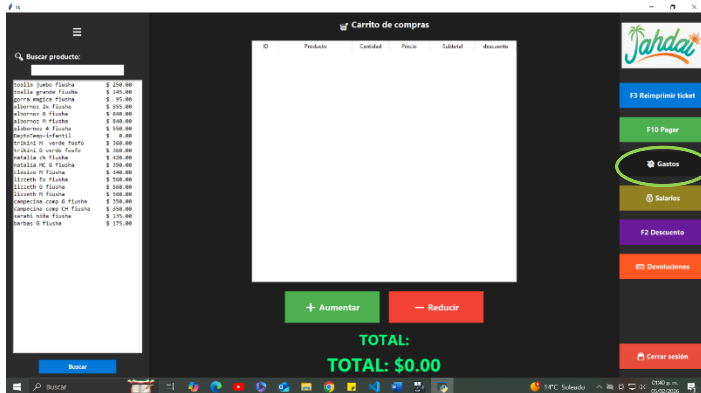
Dar clic en confirmar pago

Dar ticket y abrirá el cajon

Dará la leyenda en la pantalla de total y cambio

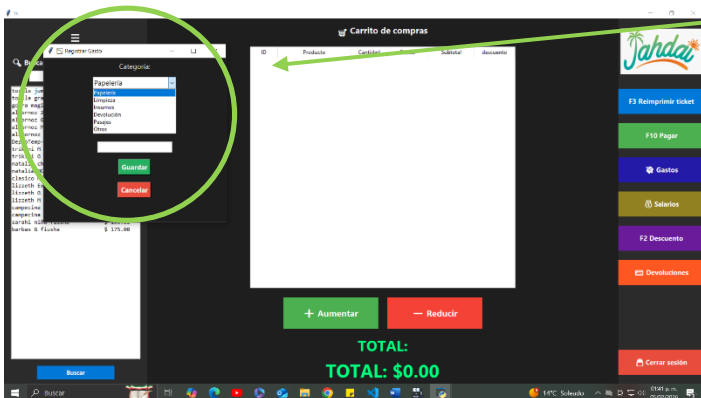


Meter gastos



clic en el boton gastos

abrirá una ventana seleccionaremos tipo de gasto



Registrar Gasto

Categoría:
Papelería

Descripción:
[Input Field]

Monto:
[Input Field]

Guardar

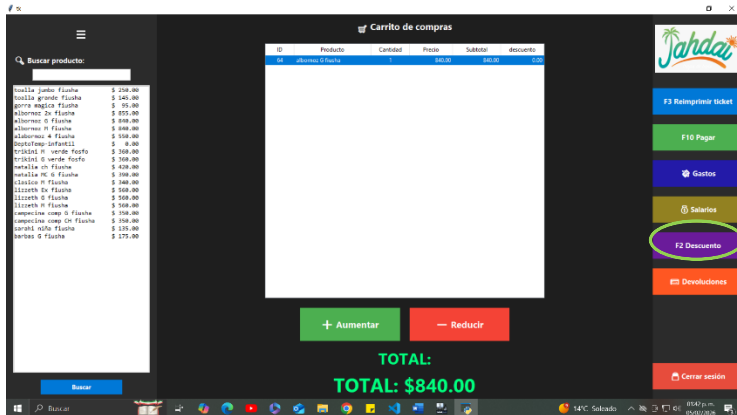
Cancelar

Rellenar descripcion con compra =ejemplo: agua, papel higiénico

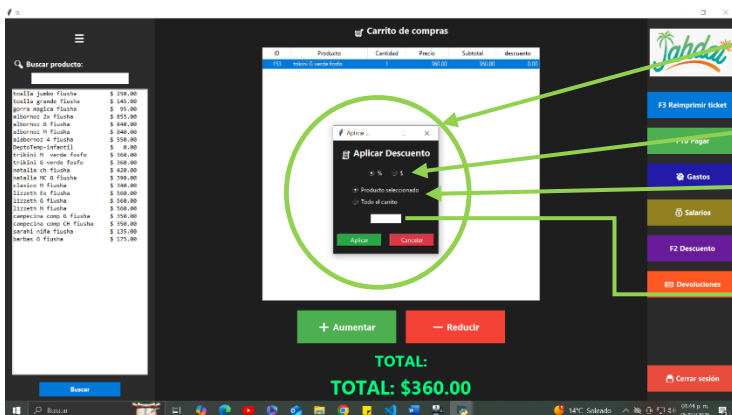
Monto: \$XX pesos

Apretar guardar

Descuentos



Teniendo el producto seleccionado, seleccionar descuento



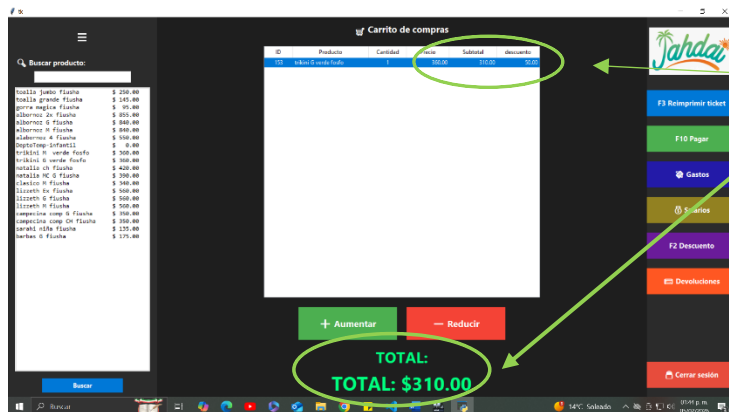
abrirá una ventana donde se podrá seleccionar

porcentaje (%) o cantidad (\$)

abajo seleccionar producto por producto o toda la venta

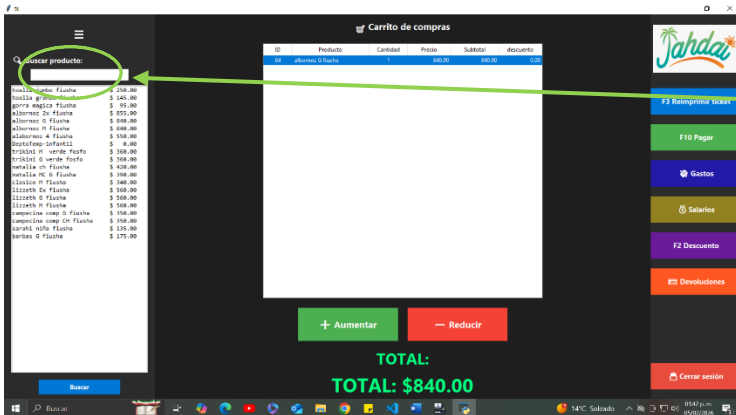
en el recuadro blanco se pondrá la cantidad a restar

dar guardar

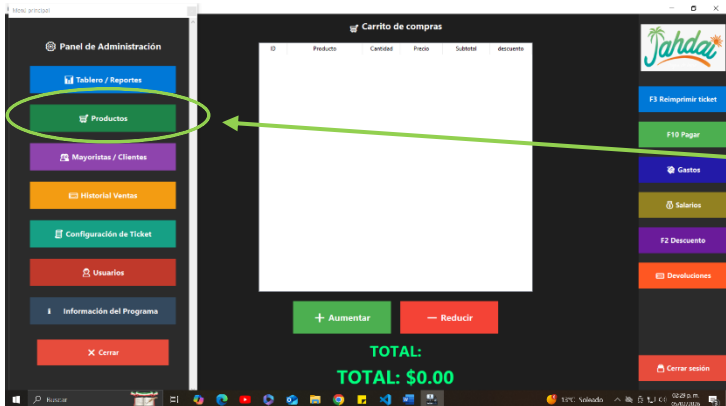


se podrá ver cuando se hizo de descuento y su precio actual

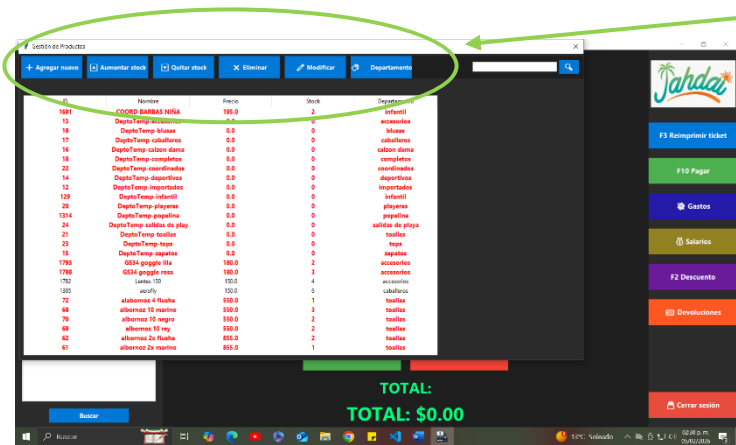
Inventario (Stock)



Para ver el inventario
clic en boton 3 lineas



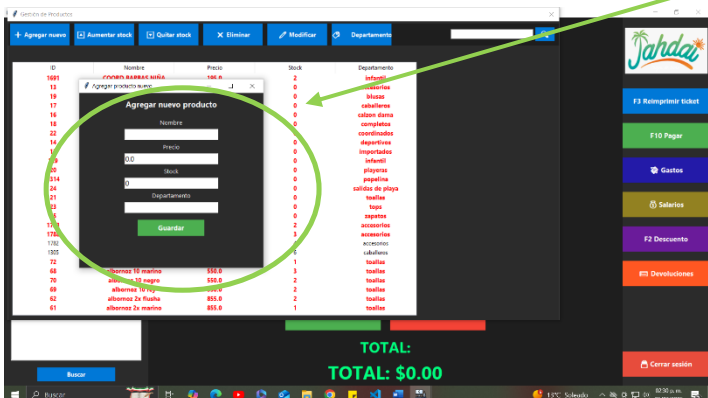
Abrirá un menú, presionar boton productos



Aquí seleccionando el producto se puede:

- Agregar productos
- Aumentar o reducir stock(devoluciones),
- Eliminar producto seleccionado
- Modificar producto seleccionado
- Agregar o modificar departamento

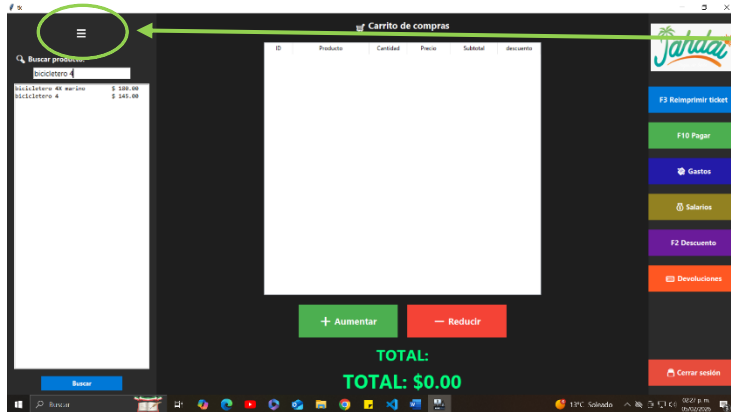
aquí se puede ver como agregar un producto



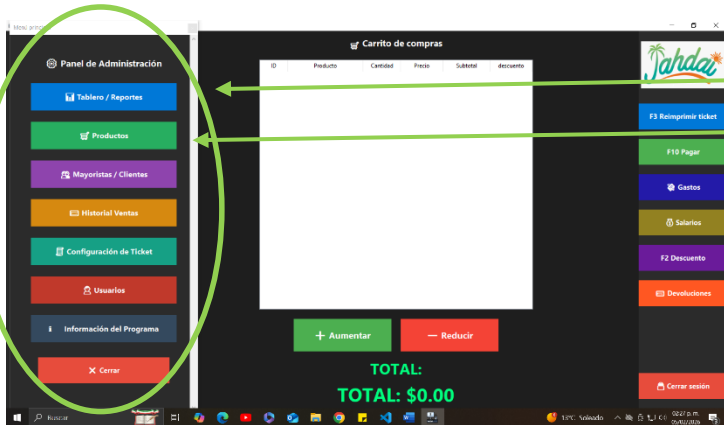
- Poner nombre
- Precio
- Cantidad(stock)
- Departamento ya vienen por default solo seleccionar

Tickets y cortes

- Dar guardar

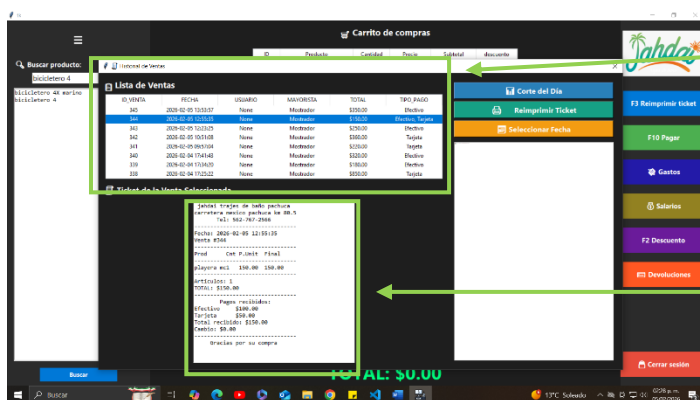


clic en menú 3 líneas



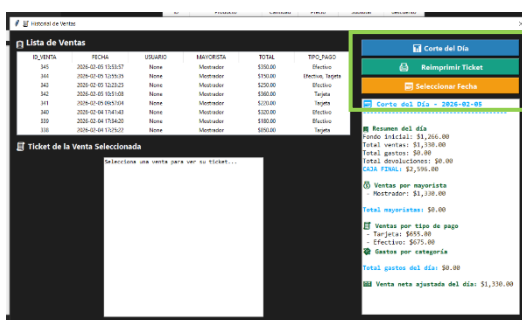
Abrirá el menú lateral

Seleccionar productos (boton verde bandera)



Abrirá una ventana con las ventas del día

Al seleccionar la venta se podrá ver los datos del ticket



- boton para hacer el corte del día actual que aparecerá en el cuadro de abajo

- Al seleccionar el ticket se puede reimprimir un ticket

Corte de sistema

- Se puede seleccionar la fecha del calendario para hacer corte de ese día

Corte del Día

Reimprimir Ticket

Seleccionar Fecha

Corte del Día - 2026-02-06

Resumen del día

Fondo inicial: \$1,266.00

Venta bruta del día: \$1,055.00

Descuentos otorgados: -\$0.00

Gastos del día: \$0.00

Devoluciones: \$0.00

Cambios entregados: -\$445.00

CAJA FINAL: \$2,321.00

Ventas por mayorista

- Mostrador: \$1,055.00

Ventas por tipo de pago

- Efectivo: \$555.00

- Tarjeta: \$500.00

venta total de día

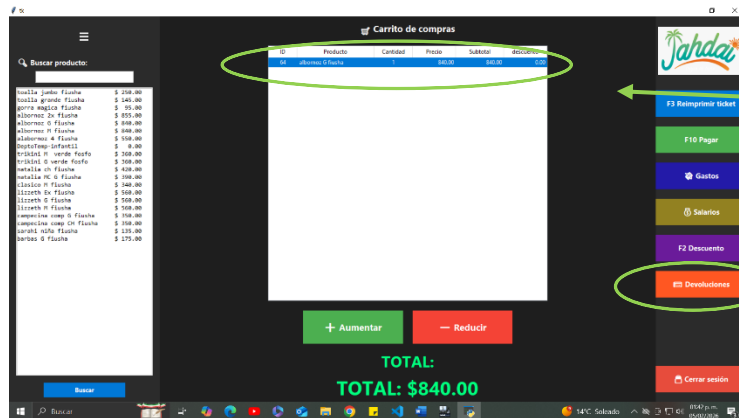
gastos totales del día

total de efectivo final en caja

efectivo cobrado

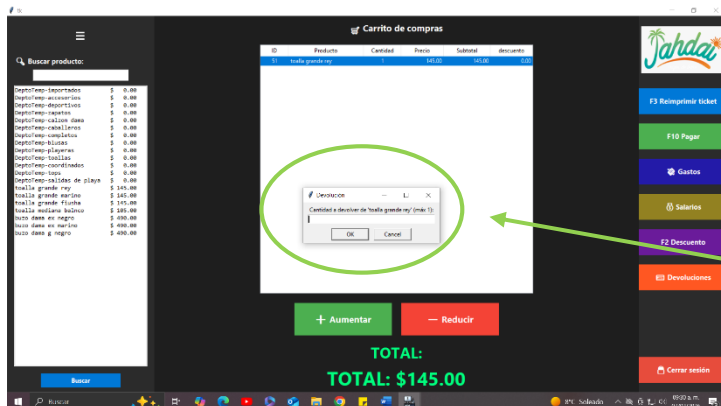
tarjetas cobradas

Devoluciones



Agergar producto a regresar

Presionar boton devoluciones



Abirá ventana para devolver la cantidad
Del producto y se agregara al inventario

Corte del Día - 2026-02-06

Resumen del día

Fondo inicial: \$1,266.00
 Venta bruta del día: \$1,055.00
 Descuentos otorgados: -\$0.00
 Gastos del día: \$0.00
 Devoluciones: \$0.00
 Cambios entregados: -\$445.00

CAJA FINAL: \$2,321.00

Ventas por mayorista

- Mostrador: \$1,055.00

Ventas por tipo de pago

- Efectivo: \$555.00
 - Tarjeta: \$500.00

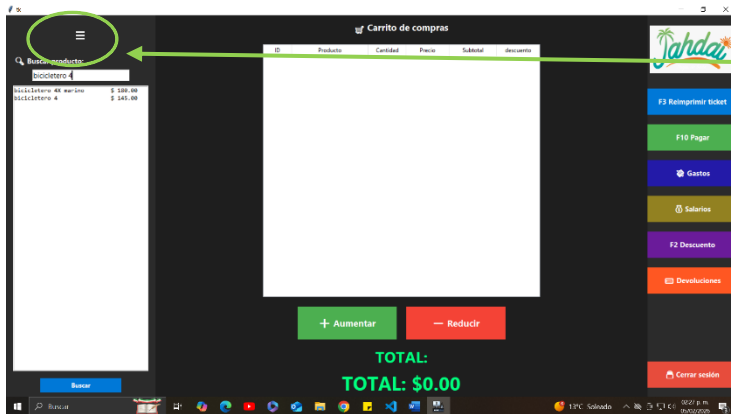
Aquí se muestran las devoluciones hechas en el día ese dinero se
descontara del fondo

En caso de cambios

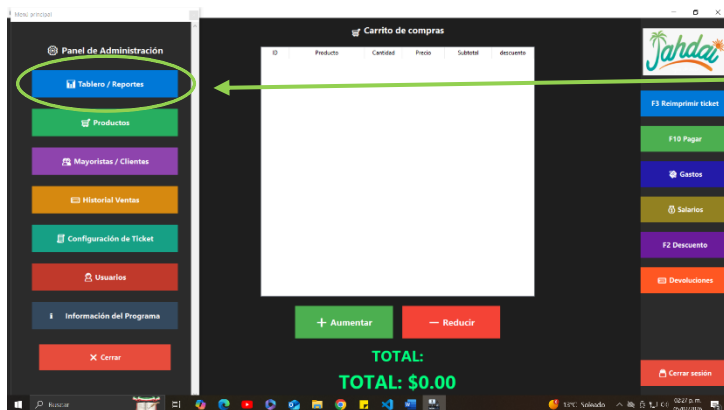
- Hacer la devolución sin regresar el dinero
- Vender el producto normalmente para que no se le haga descuento y reutilizar el dinero de la devolución. No afectara el corte

Reportes

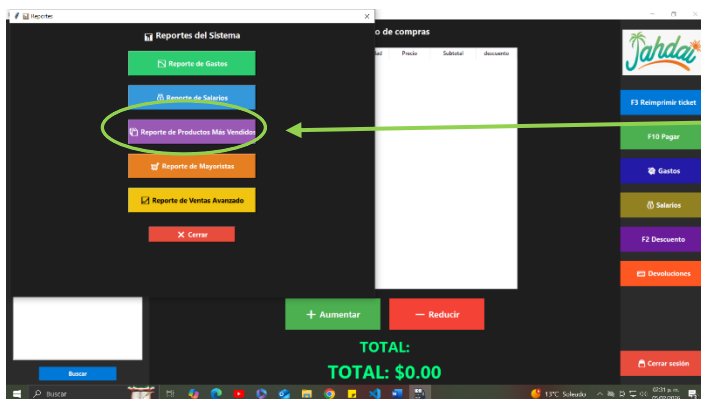
Este reporte se debe enviar cada sábado y a final de mes



Click en el menú lateral 3 líneas

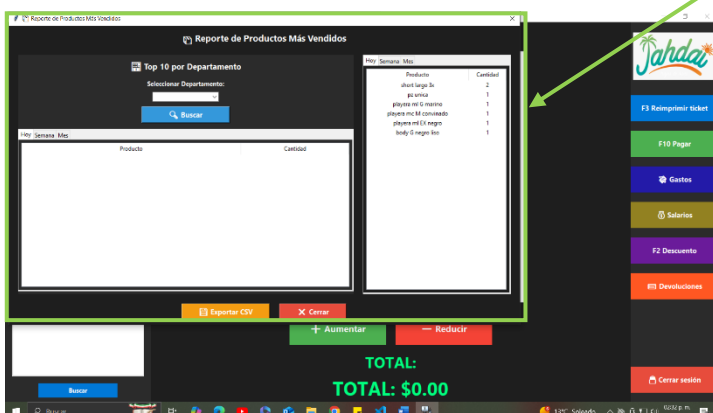


Clic en el boton azul de tablero reportes



Clic en el boton de reporte de productos más vendidos

Abrirá una nueva ventana donde se pueden ver los productos más vendidos pro departamento



botones más vendidos por día, semana y mes