

한국복지패널

Korea Welfare Panel Study

사용자 지침서 2006

KOWEPS

한국복지패널 1차년도 조사자료
Korean Welfare Panel Study

User's Guide

KoWePS
Korea Welfare Panel Study

한국보건사회연구원
서울대학교 사회복지연구소
공식홈페이지 : www.koweps.re.kr

목 차

제1장 조사개요	3
제1절 조사 목적	3
제2절 조사의 필요성 및 기대효과	3
제3절 실사과정	5
제2장 표본설계 및 가중치	16
제1절 표본설계 및 가중치	16
제2절 가중치 조정	19
제3장 설문 구성 및 내용	25
제1절 설문 구성	25
제2절 설문 내용	26
제4장 데이터 설명	38
제1절 결측치 처리 및 자료의 결합 방법	38
제2절 변수 설명	45
[부 록]	
1. 산업분류코드	113
2. 직업분류코드	118

이용자를 위하여

1. 『한국복지패널 1차년도 조사자료 User's Guide』는 한국보건사회연구원과 서울대학교 사회복지연구소가 공동으로 생산한 『한국복지패널자료(KOWEPS)』에 대한 사용자 지침서임.
2. 『한국복지패널 1차년도 조사자료 User's Guide』 부록의 산업분류, 직업분류는 통계청의 『한국표준산업분류(2000.1.)-제8차개정』, 『한국표준직업분류(2000.1.)-제5차개정』을 기준으로 작성됨.
3. 『한국복지패널자료(KOWEPS)』 활용시 참고사항
 - ① 본 자료는 한국복지패널 홈페이지(www.koweps.re.kr)에서 회원가입 후 무료로 제공되는 자료임.
 - ② 본 자료의 기준년도는 2005년임. 즉, 2005년 1년간 또는 2005년 12월 31일을 기준으로 하여 2006년에 조사된 자료임.
 - ③ 본 자료에서 소득은 연간 단위, 지출은 월단위임.
 - ④ 본 자료는 2008년 6월 5일까지 데이터 오류수정의 결과이며, 따라서 『2006 한국복지패널 기초분석 보고서』의 내용과 수치상 변동이 있음.
 - ⑤ 본 자료 이용시 회원님께서 작성해주신 자료이용목적 등은 『한국복지패널자료』에 대한 수요 및 활용도를 파악하기 위함이니, 번거로우시더라도 되도록이면 자료의 용처를 밝혀주시면 감사하겠습니다.

제1장 조사개요

제1절 조사 목적

1) 조사목적

- ☐ 한국복지실태조사는 외환위기 이후 빈곤층(또는 working poor) 및 차상위층의 가구형태, 소득수준, 취업상태가 급격히 변화하고 있는 상황에서 이들의 규모와 실태변화를 동태적으로 파악해 정책지원에 기여함과 동시에 정책에 따른 지원효과 제고를 위해 실시함. 본 조사는 정부승인 지정통계조사(승인번호 제 33109호)로서 그 중요성이 매우 큼.
- ☐ 소득계층별, 경제활동 상태별, 연령별 등 각 인구집단의 생활실태와 복지욕구 등을 역동적으로 파악하고 정책효과성을 평가함으로써 정책형성과 피드백에 기여
- ☐ 이번 조사는 패널구축 및 1차년도 패널 데이터를 수집하기 위한 조사로서 전국 446개 조사구에서 7,000 가구를 패널로 구축할 계획임. 1차년도에 구축되는 패널가구는 향후 매년 1회씩 추적조사가 이루어지며, 특별한 사유가 없는 한 계속적으로 관리, 유지되어야 하므로 패널조사에 대한 응답자의 이해와 적극적인 참여가 매우 중요한 조사임.

제2절 조사의 필요성 및 기대효과

1) 효율적인 사회복지정책 수립에 기여

- ☐ 사회복지와 관련된 패널데이터가 구축되면, 빈곤층을 포함한 국민의 사회복지 욕구와 실태, 사회보장실태, 경제활동상태 등에 대한 전망이 가능

- ☐ 국민의 경제, 사회적 행태변화, 특히 빈곤층 및 차상위층의 규모와 실태변화에 대한 분석을 통해 현재의 사회복지제도를 효과적으로 개편할 수 있는 방안을 제시 가능

2) 사회복지관련 통계인프라구축

- ☐ 다양한 루트로 생산되고 있던 사회복지관련 통계의 경우 분석목적에 따라 다양한 형태를 지니고 있으며 체계적인 관리가 이루어지고 있지 못함.
- ☐ 한국복지실태조사를 통해 패널데이터가 종단면적으로 다양하게 생산됨에 따라 사회복지관련 통계인프라가 재편되어 체계적으로 마련될 것임.

3) 학문적 논의의 기초자료 제공으로 연구 활성화 및 제도발전에 기여

- ☐ 사회복지분야의 경우 연구의 속성상 상당부분 데이터에 의존하는 계량적 연구가 필수적인데 그동안 이러한 욕구를 충족시켜 줄만한 대표적인 자료가 부족했던 것이 사실임.
- ☐ 한국복지실태조사를 통해 그동안 연구가 어려웠던 많은 부분들에 대한 연구가 활성화됨으로써 학문과 제도의 발전에 상당한 기여를 할 것임.

【참고: 조사 연혁】

- 2006년 8~9월 질문지 설계가 이루어짐.
- 2006년 11월 패널구축과 1차년도 조사가 시작되었음.
- 2006년 4월 1일자로 통계청의 통계작성 승인을 받았음(승인번호 제33109호)

제3절 실사과정

1) 조사 방법

- ☐ 한국보건사회연구원에서 조사 시작 전 패널 가구로 선정된 가구에 사전 안내문 발송
- ☐ 면접원은 가구 방문 후 방문한 가구가 조사 대상 가구인지 확인한 뒤 조사 진행
- ☐ 면접원이 질문하고 응답자의 응답을 면접원이 기록하는 타계식 방법을 원칙으로 함
- ☐ 가구 조사의 경우, 전체 가구와 가구원 개개인의 상황을 가장 잘 알고 있는 응답자가 응답하는 것을 원칙으로 함.
- ☐ 가구원 조사의 경우, 가구원 개인을 면접하는 방식을 원칙으로 하나, 조사표 표지에 명시된 대리응답사유에 해당하는 가구원의 경우는 해당 가구원에 대해 잘 아는 가구원이 대리응답 가능
- ☐ 아동 조사의 경우, 면접원이 동석한 자리에서 아동이 직접 자기기입하는 방식을 원칙으로 하며, 조사표 표지에 명시된 미완사유에 해당하는 가구원은 조사표 표지만 작성하는 것으로 완료

2) 실사원칙

- ☐ 복지에 대한 욕구와 정책에 대한 효과를 종합적인 시각에서 관찰, 분석할 수 있는 통계 자료를 구축할 수 있는 실사설계를 함.
- ☐ 1차년도 조사에서는 패널구축과 해당년도 조사가 함께 이루어져야 하기 때문에 가장 효율적인 실사 시스템을 가동하고자 함.
- ☐ 국민생활실태조사에 이어 이루어지는 조사이므로 조사 대상가구에 대한 접근에 좀 더 조심스러워야 함.

- ☐ CAPI와의 연계성과 체계적인 실사관리를 위하여 웹상에 한국복지실태조사 실사시스템 구축
- ☐ 국민생활실태조사와의 연계성을 고려하여 국민생활실태조사 결과의 변동사항에 대한 결정은 보건사회연구원의 지도원들과 협의 후 결정
- ☐ 조사결과의 질을 보장하기 위해서는 조사원의 조사에 대한 이해도가 필요하며, 이를 위해 반복교육을 실시
- ☐ 본 조사에서의 가구주는 해당 가구를 실질적으로 대표하고 가구의 생계를 책임지는 사람으로, 세대주 혹은 호주와는 다른 개념이며 가구주와 가구주의 배우자가 모두 소득활동을 하고 가구의 생계를 함께 꾸리고 있다면 소득의 많고 적음에 상관없이 남자를 가구주로 함.
- ☐ 본 조사에서의 가구원은 2005년 1년 동안 9개월 이상 생계를 함께한 자이며, 이는 소득과 소비를 공유하는 생활공동체를 의미함.
- ☐ 가구 방문 전 국민생활실태조사의 가구일반사항에 대한 내용을 연필로 이기하거나 모두 숙지하고 가구를 방문해야 함.
- ☐ 가구용 조사표의 경우 가구주나 가구주의 배우자 등 해당 가구에 대한 사항을 가장 잘 알고 있는 사람이 응답해야 함.
- ☐ 가구원용 조사표의 경우 2005년 1년 동안 9개월 이상을 함께 생활하며 소득과 지출을 공유한 가구원 중 15세 이상(중, 고생 제외)이 작성함.
- ☐ 가구원용 조사표는 해당 가구원이 직접 응답해야하는 것이 원칙이지만, 대리응답 사유(해외거주, 여행 및 출장, 병원입소, 가출, 별거(가정불화), 감옥수감, 군대 혹은 전투경찰, 사회복지시설 장기요양, 정신지체, 발달장애 3급 이상, 기타)에 해당하면, 해당 가구원을 잘 아는 다른 가구원이 대리응답 할 수 있음.

- ☐ 가구원용 조사표의 경우 미완사유(뇌병변장애, 정신지체, 발달장애 1~2급, 사망(2005년 국민생활실태조사 이후), 기타)에 해당하는 가구원의 경우는 표지만 작성하도록 함.
- ☐ 아동용 조사표의 경우 2006년 조사시점에 초등학교 4~6학년에 재학중인 아동이 조사대상임.
- ☐ 아동용 조사표는 면접원과 아동이 동석한 자리에서 아동이 자기기입하는 방식이 원칙이지만, 아동이 비재학중이거나 뇌병변장애, 정신지체, 발달장애 1~2급, 사망, 기타의 사유인 경우는 표지만 작성하도록 하는 미완사유를 인정함.
- ☐ 면접원이 질문하고 응답자의 응답을 면접원이 기록하는 타계식 방법을 원칙으로 함.
- ☐ 가구원용 조사표의 경우는 다음과 같은 대리응답사유를 인정하며, 이에 해당하는 가구원의 경우는 다른 가구원에 의해 대리응답 받은 결과를 인정함.
 ※ 대리응답 사유: 해외거주, 여행 및 출장, 병원 및 시설 입소, 감옥 수감, 군입대, 정신지체 및 발달장애 3급 이상, 가출, 별거 등
- ☐ 가구원용 조사표와 아동용 조사표는 다음과 같은 미완사유를 인정하며, 이에 해당하는 가구원, 아동의 경우는 조사표의 표지만 작성하고 해당 사유를 명기하는 것으로 조사를 완료함
 ※ 미완사유: 뇌병변장애, 정신지체 및 발달장애 2급, 사망, 기타, 아동용 조사표의 경우 비재학

3) 실사진행

(1) 수행체계

- ☐ 보건복지부와 한국보건사회연구원, 서울대학교 사회복지연구소가 주관하고 한국갤럽에 의뢰하여 이루어지는 조사임.
- ☐ 한국복지실태조사의 원활한 진행을 위해서 다음과 같은 협조체계를 구축함.

〈 한국복지실태조사 협조 체계 구축도 〉



□ 조사 진행시 협조체제를 가장 효율적으로 활용하기 위해서는 다음과 같은 순서로 조사를 진행함.

1단계: 표본 조사구 내 동사무소를 방문하여 조사 시작을 알림

- － 만약 동사무소에서 관련 공문을 수령하지 못했다고 할 경우 각 지방실사실로 연락하여 시도별 자치행정과에서 공문시달이 되도록 조치

2단계: 동사무소의 협조를 얻어 해당 표본조사구의 통·반장, 부녀회장, 아파트 관리사무소에 연락하여 협조를 얻을 수 있는 조치를 부탁

3단계: 표본조사구의 통반장, 부녀회장, 아파트 관리사무소를 방문하여 조사시작을 알리고 최대한 협조가 가능하도록 부탁

- － 아파트 조사구의 경우 방문 절차가 까다로운 문제가 있으므로 안내문을 각 동 게시판에 부착하도록 조치

4단계: 조사 진행 중 문제 발생시 면접원은 각 지방 실사실에 문제에 대해 알리고, 실사실에서는 이를 중앙통제본부로 알려 문제에 대해 조치하도록 함.

(2) 주요 진행 일정

○ 주요 일정표

주요 일정	일시	내용
한국복지실태조사 조사표 설계	2006년 10월	조사표 문항 내용 수정
표본 검토 자문회의	10월 11일	표본 설계에 대한 자문회의
한국복지실태조사 조사원 워크샵	10월 28일	조사 내용 및 방법 설명
지방 방문 교육	11월1일~7일	주요사항 재교육
조사 시작	11월 6일	각 지역별 조사 착수
조사 지도원 현장 방문 교육	11월 6일~19일	각 지역별 현장 방문 교육
조사 지도원 간담회	11월 20일	현장방문 결과 토의
실사 중간보고	12월 4일	조사 중반까지의 조사 진행상황 분석 보고
3차 집합 교육	12월 6일	재교육이 필요한 면접원을 서울로 집합 시켜 재교육 실시 및 주요사항 질의
강력거절, 장기부재 가구 협조 부탁 전화	12월 6일~ 2007년 1월 7일	별도의 전화 협조팀을 구성하여 지방에서 수합된 거절, 부재가구에 대한 협조 부탁 전화
에디팅 교육	12월 8일	에디팅 시 살펴봐야할 논리 에 대한 지침서를 바탕으로 교육
에디팅 시작	12월 11일	각 지역에서 완료된 조사표 에디팅 시작
1차 대체 표본 제공	12월 11일	이사 가구만 우선 대체, 장기부재 및 강력거절가구는 전화 작업 결과를 바탕으로 지도원 결정 후 대체
2차 대체 표본 제공	1월 5일	1차 대체 표본으로 조사 불가능한 가구는 2차 대체표본을 내려 조사
실사 완료	2007년 1월 15일 (일부지역 1월19일)	최종 결과 7,073가구 조사완료
에디팅 완료	1월 21일	에디팅 최종 완료
편칭 완료	2월 2일	1차 편칭 완료시기 : 1월 22일 2차 편칭 완료시기 : 2월 2일
전산처리	2월~3월	범위 체크, 논리 오류 체크
가구원 조사표 부족분 추가조사	2월 7일~ 9일	전산처리 중 가구원 조사표가 부족한 경우 추가조사 실시
1차년도 마감 및 패넌관리	3월 ~ 4월	1차년도 조사 마무리 및 패넌관리

□ 한국복지실태조사 조사원 워크숍

- 일 시: 2006년 10월 28일 오전 11시~오후 18시
- 장 소: 한국보건사회연구원
- 참석자: 한국보건사회연구원, 서울대학교 사회복지연구소, 한국갤럽, 참여조사원 80명
- 배포자료: 조사표(가구용, 가구원용, 아동용), 지침서, 조사 안내 팸플릿, 부재시 안내 카드, 조사 안내문, 조사공문, 응답자 답례품 인수증
- 교육내용:

시 간	세부 내용
11:00 ~ 11:20 (20분)	○ 조사의 배경과 목적 - 격려의 말
11:20 ~ 12:30 (70분)	○ 조사범위 설명 - 조사대상, 기간, 표본의 특성(표본설계), 조사내용, 조사방법
13:30 ~ 15:30 (120분)	○ 2006년도 가구용 설문지 OT ○ 2006년도 가구원용 설문지 OT - 설문지별 교육 및 질의 응답
15:30 ~ 16:30 (60분)	○ 2006년도 부가조사(아동) 설문지 OT - 설문지별 교육 및 질의 응답
16:30 ~ 17:00 (30분)	○ 조사 Process 설명 - 방문절차, 표본list 정리 및 관리방법, - 패널가구 접근시 유의사항 - 실사 협업(보사연 면접원) 관련 유의사항
17:15 ~ 17:35 (30분)	○ 설문지 작성 및 에디팅시 특히 유의할 점 - 설문지 작성시 면접원이 누락, 혼동하기 쉬운 문항 및 작성 요령
17:35 ~ 18:00 (25분)	○ 면접원 격려 및 워크샵 마무리

□ 2차 지방 교육

- 일 시: 2006년 11월 1일~11월 7일
- 장 소: 각 지방 실사실
- 참석자: 한국보건사회연구원, 서울대학교 사회복지연구소, 한국갤럽, 해당지역 조사원

□ 지도원 간담회

- 일 시: 2006년 11월 20일
- 장 소: 한국보건사회연구원
- 참석자: 한국보건사회연구원, 한국갤럽, 지도원
- 논의사항: 지역별 상황보고, 우수조사원 및 문제조사원 선정, 조사표 추가지침

□ 3차 집합 교육

- 일 시: 2006년 12월 6일
- 장 소: 한국보건사회연구원
- 참석자: 한국보건사회연구원, 서울대학교 사회복지연구소, 한국갤럽, 재교육 대상 조사원 35명

□ 에디팅 교육

- 일 시: 2006년 12월 8일
- 장 소: 한국보건사회연구원
- 참석자: 한국보건사회연구원, 서울대학교 사회복지연구소, 한국갤럽, 지도원

□ 실사 최종 완료일

- 일 시: 2007년 1월 15일 (지역 잔여분 19일까지 조사진행)
- 완료 가구수: 7,073가구
- 에디팅 완료 일시: 2007년 1월 21일

□ 조사 누락 가구원 추가조사

- 일 시: 2007년 2월 7일~9일
- 추가조사 대상 가구원: 총 8명

3) 원표본 성공률과 표본대체율

(1) 본표본 응답율과 거절률

- ☐ 본표본 7,000가구에 대한 접촉성공여부를 분석해본 결과, 접촉성공 사항 중 조사성공(응답율)은 71.3%, 거절률(가구거절+가구원거절)은 18.2%로 나타남, 접촉하였으나 조사가 불능이었던 경우(치매, 단독가구원 사망, 장애로 인한 의사소통 불능)는 1.2%로 나타남.
- ☐ 접촉성공 사항 대비 비율을 살펴보면, 조사성공이 78.6%, 거절이 20.1%, 조사불능이 1.3%로 나타남.
- ☐ 접촉실패인 경우는 장기부재와 이사인 경우로, 장기부재인 경우는 본표본 대비 5.4%, 이사인 경우는 3.8%로 나타남.
- ☐ 접촉실패 사유 대비 비율을 살펴보면, 장기부재가 58.7%, 이사 41.3%로 나타남.

접촉성공여부	구체적 사항	전체대비 비율	접촉성공여부대비비율
접촉성공	조사성공 (응답율)	71.3	78.6
	거절 (거절률)	18.2	20.1
	조사불능	1.2	1.3
계			100.0
접촉실패	장기부재	5.4	58.7
	이사	3.8	41.3
계		100.0	100.0

(2) 응답률 및 표본 탈락

- ☐ 본표본의 응답률을 지역별로 살펴본 결과, 전체 71.3%의 응답률을 보였으며 본표본 응답률이 가장 높은 지역은 전남으로 89.4%의 응답률을 보임.
- ☐ 본표본에서 탈락한 경우는 7,000가구 중 2,007가구로 나타나 28.7%의 탈락률을 보였음.

(단위: %, 가구)

지역	할당가구수	응답가구수	응답률	탈락가구수	탈락률
서울	1317	772	58.6	545	41.4
인천	421	277	65.8	144	34.2
경기	1115	695	62.3	420	37.7
부산	526	337	64.1	189	35.9
울산	202	173	85.6	29	14.4
경남	483	389	80.5	94	19.5
대구	414	322	77.8	92	22.2
경북	491	414	84.3	77	15.7
대전	207	135	65.2	72	34.8
충북	221	171	77.4	50	22.6
충남	321	263	81.9	58	18.1
광주	244	179	73.4	65	26.6
전남	377	337	89.4	40	10.6
전북	347	290	83.6	57	16.4
강원	233	174	74.7	59	25.6
제주	81	65	80.2	16	19.8
계	7000	4993	71.3	2007	28.7

(3) 본표본 탈락 사유

☐ 본표본 탈락의 가장 많은 사유는 가구 거절로 55.2%를 차지함.

☐ 이사 후 주소를 파악할 수 없는 경우도 표본탈락으로 인한 대체 사유 중 높은 비율을 차지하였는데, 이는 13.2%로 나타남.

사유	가구수	비율
장기 부재	378	18.8
가구 거절	1,108	55.2
가구원 거절	171	8.5
이사	266	13.3
기타	84	4.2
합계	2,007	100.0

※ 조사불능은 대상응답자가 치매, 중증장애 등의 이유로 의사소통이 불가능하거나 독신가구의 경우 가구원이 사망한 경우 등의 사유임.

(4) 탈락가구에 대한 접촉 현황

1) 면접원 방문횟수

- ☐ 본표본 탈락가구에 대해 방문 횟수를 살펴본 결과, 3~4회가 전체 탈락가구 2,007가구 중 1,792 가구로 대다수인 89.3%로 나타남

탈락가구 방문횟수	빈도	비율
3~4회	1,792	89.3
5~6회	113	5.6
7~8회	35	1.7
9회 이상	67	3.3
계	2,007	100.0

2) 중앙통제본부 협조 부탁 전화횟수

- ☐ 면접원의 3회 이상 방문과 지방 실사실의 협조부탁전화에도 불구하고 장기부재이거나 강력거절인 경우에는 중앙통제본부에서 전화 협조작업을 진행함.
- ☐ 그 결과 0회인 경우가 60.1%로 나타나 가장 높은 비율을 보였는데, 이는 조사 후반 전화작업을 진행하지 않기로 합의 된 이후에 대체가 많이 이루어진 결과임.
- ☐ 전화작업이 이루어진 경우에는 3회 이상인 경우가 16.6%로 가장 높은 비율을 보임.

탈락가구 전화횟수	빈도	비율
0회	1207	60.1
1회	162	8.1
2회	304	15.1
3회 이상	334	16.6
계	2,007	100.0

(5) 표본 대체 기준

장기부재	<ul style="list-style-type: none"> • 3회 이상 방문해도 가구원을 만날 수 없는 경우 면접원이 직접 전화 • 전화연락 안될 경우, 중앙에서 전화 작업 • 중앙의 전화 작업 결과 3회 이상 부재이거나 거절인 경우 대체 결정
가구 강력거절	<ul style="list-style-type: none"> • 면접원 방문 결과 가구에서 강력하게 거절하는 경우 3회 설득작업 • 설득 후에도 계속 거절하는 경우, 중앙에서 전화 설득 작업 • 중앙의 전화 작업 결과 2회 이상 거절하면 대체 결정
가구원 강력거절	<ul style="list-style-type: none"> • 면접원 방문 결과 일부 가구원이 강력하게 거절하는 경우 3회 설득 방문 • 설득 후에도 거절하는 경우, 중앙에서 전화 설득 작업 • 중앙의 전화 작업 결과 2회 이상 거절하면 전체 가구 대체 결정
이사	• 국민생활실태조사 이후 이사했으나 주소불명으로 추적 불가능 한 경우 대체 결정
기타	• 조사대상자가 아닌 가구, 응답 대상 가구원(단독가구) 사망, 치매 등의 의사소통 불가능 사유

모든 표본 대체는 원칙적으로 보건사회연구원 지도원과의 협의 후 결정

(6) 지역별 대체 현황

□ 지역별 대체율 분석결과 전체의 대체율(탈락률)은 28.7%로 나타났으며, 지역중 가장 낮은 대체율을 보인 지역은 전남으로 10.6%로 나타남. 반면 가장 높은 대체율을 보인 지역은 서울로 41.4%, 경기도는 37.7%, 부산이 35.9%의 대체율을 보여 대도시의 응답거부나 장기부재비율이 높았음을 알 수 있음.

지역	할당 조사구수	할당 가구수	대체 가구수	대체율(%)	지역	할당 조사구수	할당 가구수	대체 가구수	대체율(%)
서울	93	1317	545	41.4	대전	14	207	72	34.8
인천	28	421	144	34.2	충북	14	221	50	22.6
경기	76	1115	420	37.7	충남	20	321	58	18.1
부산	33	526	189	35.9	광주	15	244	65	26.6
울산	14	202	29	14.4	전남	19	377	40	10.6
경남	30	483	94	19.5	전북	20	347	57	16.4
대구	25	414	92	22.2	강원	14	233	59	25.3
경북	26	491	77	15.7	제주	5	81	16	19.8
					계	446	7,000	2,007	28.7

제2장 표본설계 및 가중치

제1절 표본설계 및 가중치

1) 모집단과 추출틀

□ 모집단

- Koweps의 목표 모집단은 2006년 현재 전국에 거주하는 가구임.
- Koweps의 조사 모집단은 2005년 인구센서스 90%조사구(섬, 특수시설 조사구제외).

□ 추출틀

- Koweps의 추출틀은 2005년 인구주택총조사 90% 자료에서 섬, 특수시설 조사구를 제외한 전체 23만여개 조사구임.

〈표 2-1-1〉 추출틀의 시도별 구성

시 도	조사구수	가구수	시 도	조사구수	가구수
계	237,682	14,260,103			
서 울	49,440	3,005,559	강 원	7,871	462,601
부 산	18,165	1,074,589	충 북	7,499	450,291
대 구	12,128	738,953	충 남	9,869	588,216
인 천	12,713	737,976	전 북	9,275	544,563
광 주	6,793	416,208	전 남	9,243	544,741
대 전	7,268	434,710	경 북	14,025	830,597
울 산	5,053	308,537	경 남	15,857	940,076
경 기	49,803	3,021,932	제 주	2,680	160,554

- 1차 조사로부터 517개 조사구를 추출하여, 가구소득을 조사한 후 이중 446개 조사구를 최종 표본 조사구로 추출하였음.

2) 표본추출과정

- Koweps의 표본추출방법은 2006년 국민생활실태조사 표본 24,711가구에 대한 정보를 이용하여 최종적으로 7,072가구를 표본으로 선정하였다.

〈표 2-1-2〉 복지패널 조사의 개요

	인구주택 총조사(90%)	최저생계비 계측 조사	복지패널조사
조 사 구	23만7천여개 조사구	517개 조사구	446개 조사구
가 구 수	14백만여 가구	24,711가구	7,000가구
추출방법	-	2단계층화집락	층화집락계통
대 표 성	-	전 국	전 국

- Koweps의 표본추출 과정은 다음과 같은 절차로 구성된다.

- 1단계 표본추출

- 2005년도 인구주택총조사 90%조사구인 23만 7천여 개 조사구중 예비조사구를 포함하여 517개 조사구를 지역별 조사구 규모에 따라 층화 추출하였으며, 층화의 주요기준변수로는 지역(16), 조사구형태(2) 등을 사용하여 총 32개 층으로 나누어 각 층별로 확률비례 추출하였음.
- 전체 517개 표본조사구중에서 수해와 같은 천재지변으로 조사가 불가능한 지역의 조사구를 제외하고 487개 조사구에 대한 조사를 수행하였음.
- 조사대상지역은 각 시도의 섬조사구, 특수시설조사구를 제외한 전국을 포괄하며, 제주도를 포함시킴.

- 2단계 표본추출

- 1단계 표본자료인 “2006년 국민생활실태조사” 자료를 기초로 패널가구의 전국대표성을 확보하기위해 총 7,000가구를 소득기준으로 중위소득 60%이하인 3,500가구와 중위소득 60%이상인 3,500가구를 각각 표본으로 추출함.
- 소득 규모별로 구분된 2개의 층에 대해 지역별, 조사구별로 표본가구를 확률비

레 계통추출에 의해 일반가구와 저소득가구를 표본으로 추출하였고, 패널가구 구성을 위해 상대적으로 적은 규모를 가진 저소득층 가구에 대해서는 추출률을 상향 조정하여 일반가구와 동일한 수준으로 각각 3,500가구를 표본 가구로 선정 하였음.

〈표 2-1-3〉 패널조사를 위한 지역별 조사구수와 가구분포현황

지 역	조사구수		일반가구		저소득 가구		합 계	
	표본 조사구수	조사완료 조사구	일반 표본가구	조사완료 가구수	저소득 표본가구	조사완료 가구수	표본 가구수	조사완료가 구수
서 울	93	93	811	886	506	449	1,317	1,335
부 산	33	33	254	277	272	251	526	528
대 구	25	25	187	204	227	218	414	422
인 천	28	28	228	247	193	190	421	437
광 주	15	15	114	123	130	121	244	244
대 전	14	14	118	132	89	76	207	208
울 산	14	14	120	124	82	79	202	203
경 기	76	76	644	706	471	426	1,115	1,130
강 원	14	14	102	118	131	118	233	236
충 북	14	14	108	113	113	107	221	221
충 남	20	20	153	161	168	160	321	321
전 북	20	20	138	140	209	207	347	347
전 남	19	19	104	109	273	268	377	377
경 북	26	26	152	164	339	329	491	494
경 남	30	30	229	240	254	248	483	488
제 주	5	5	38	45	43	36	81	81
합 계	446	446	3,500	3,789	3,500	3,283	7,000	7,072

제2절 가중치 조정

1) 1차년도 가중치

1. 가중치 부여 방법

□ 1단계 가중치

- Koweps 표본은 2005년도 인구주택총조사 자료의 90% 모집단으로부터 각 지역별의 크기에 비례하여 표본조사구를 추출하였으므로, 지역별 모집단 조사구와 표본조사구의 비율로서 PSU의 추출확률을 산정할 수 있음.
- 가중치는 지역별 조사구의 크기에 따라 확률비례로 부여된 가중치이고, 하나의 조사구에 추출된 가구는 동일한 추출확률을 가지게 됨으로 PSU당 가구가중치로 사용된다. 즉, 2006년 국민생활 실태조사에 적용한 1단계 가구가중치는 다음과 같은 방식으로 계산된다.

○ 가구추출확률(selection probability):

$$\begin{aligned}
 p_{ij} &= (a \times p_i)(b_i \times p_{ij}) \frac{n_{ij}}{N_{ij}} \\
 &= \left(a \times \frac{N_i}{N} \right) \left(b_i \times \frac{N_{ij}}{N_i} \right) \\
 &= (ab_i) \times \frac{N_{ij}}{N}
 \end{aligned} \tag{1}$$

여기서 a 는 표본 PSU 수, b_i 는 i 번째 표본PUS 내의 표본 가구수이다. n_{ij} 는 i 번째 PSU, j 번째 가구수이며, N_{ij} 는 i 번째 PSU, j 번째 표본 SSU내의 총가구수이다. p_i 는 i 번째 PSU가 표본으로 추출될 확률, p_{ij} 는 i 번째 PSU, j 번째 표본 SSU가 추출될 확률이다.

○ 2006년 국민생활실태조사 가구가중치 :

$$W_{1ij} = \text{constant} \times (1/p_{ij}) \tag{2}$$

〈표 2-2-1〉 지역별 표본가구수와 1단계 가중치 분포

지 역	표본가구수	평균값	표준편차	최소값	최대값
서 울	5,433	687.89	125.95	330.92	1273.42
부 산	2,135	633.25	125.04	308.03	963.85
대 구	1,379	738.58	209.90	311.83	1324.27
인 천	1,425	685.41	197.91	178.76	1031.35
광 주	765	624.03	67.82	506.41	726.73
대 전	816	668.18	67.39	551.39	792.65
울 산	716	538.49	218.63	237.10	991.72
경 기	4,276	910.10	215.97	521.11	1680.42
강 원	754	708.52	324.51	373.84	1216.04
충 북	713	756.04	301.12	391.73	1164.16
충 남	1,020	762.09	606.53	255.65	2403.57
전 북	1,020	693.34	349.38	267.25	1566.89
전 남	969	698.31	119.63	519.54	935.94
경 북	1,505	646.85	448.63	172.77	1630.08
경 남	1,530	699.42	435.66	215.50	1696.13
세 주	255	856.53	241.11	600.34	1282.91
계	24,711				

□ 2단계 가중치

- Koweps의 기본 가중치인 W_{1ij} 와 복지패널조사를 위해 7,000가구를 추출하는 과정에서 추출확률과 조사가구에 대한 응답확률을 고려한 가중치이다.

○ 가구패널가중치

- Koweps의 가구가중치를 W_{ph} 로 정의하면 다음과 같은 과정으로 계산하였다.
- 일반가구와 저소득가구를 지역별(16개시도)로 구분하고 조사구별 가중치(W_{1ij}^*), 소득층별 가중치(W_{st})와 2005년 인구주택총조사 90% 자료를 이용한 사후층화 가중치(W_{pst})를 고려하였다.
- 가구 가중치 $H01_{WG}$ 는 다음과 같다.

$$H01_{WG} = W_{1ij}^* \times W_{st} \times W_{pst} \quad (3)$$

여기서 지역별, 조사구별 사후층화과정으로부터 W_{psr} 를 부여하여 전체적인 가중치조정을 수행하였다.

○ 가구원패널가중치

- 가구조사에서 응답한 가구의 가구원을 모두 조사함으로서 각 가구원의 응답확률이 가구응답확률과 동일함으로 가구가중치를 해당 가구원에 동일하게 부여하였다.
- 가구원 가중치에 대한 사후 층화 가중치 조정은 이미 가구 가중치 조정 과정에서 수행하였으므로 원래의 패널 가구가중치를 직접 적용하도록 하였다.

$$F01_{WG} = H01_{WG} \quad (4)$$

여기서 $F01_{WG_k}$ 는 k 번째 조사대상가구의 응답 가구원의 가중치를 나타낸다.

○ 아동 패널가중치

- 패널가구에 속한 4~6학년 초등학교 재학생을 조사한 부가조사로서 “아동조사”에 대한 가중치는 원 패널가구의 가중치를 조사대상 아동에 적용하도록 하였음.

$$C01_{WG} = H01_{WG} \quad (5)$$

여기서 $C01_{WG_k}$ 는 k 번째 조사대상가구의 아동 가구원의 가중치를 나타낸다.

〈표 2-2-2〉 Koweps 1차 조사 가구가중치의 기술통계값

	표본가구수	합 계	평균	표준편차	제1사분위수 Q1	중앙값	제3사분위수 Q3
통계값	7,072	14,851,426	2,100.0	1,367.2	1,045.8	1,799.4	2,947.5

〈표 2-2-3〉 지역별 패널가구와 가중치의 기술통계값

지 역	표본가구수	평 균	표준편차	Q1	중위수	Q3
서 울	1,335	2,298.3	965.1	1,362.7	2,369.4	2,984.6
부 산	528	2,154.9	1,156.7	1,157.0	1,868.8	2,971.3
대 구	422	1,913.2	966.4	1,201.6	1,590.2	2,578.9
인 천	437	1,844.1	1,054.1	1,005.8	1,841.8	2,508.9
광 주	244	1,599.8	744.2	947.7	1,321.1	2,197.7
대 전	208	2,086.0	873.1	1,208.2	2,199.1	2,666.5
울 산	203	1,561.8	959.5	820.8	1,304.0	2,185.6
경 기	1,132	2,900.8	1,394.0	1,663.8	2,882.5	3,725.9
강 원	236	2,036.6	1,602.6	732.0	1,501.7	3,042.9
충 북	220	1,990.7	1,342.0	755.7	1,532.1	3,052.4
충 남	321	2,065.1	2,064.4	628.0	1,186.6	2,478.3
전 북	347	1,652.9	1,249.8	589.6	1,289.3	2,412.0
전 남	377	1,439.1	809.1	919.7	1,084.6	1,800.5
경 북	493	1,567.6	1,592.1	431.6	749.3	2,281.5
경 남	488	1,962.7	1,973.7	400.7	809.5	3,620.6
제 주	81	2,209.9	1,071.5	1,196.1	2,034.9	2,879.4

〈표 2-2-4〉 Koweps의 가중치와 통계청 인구센스 가구 수의 비교

지 역	Koweps		인구주택총조사(90%)	
	가중가구수	비율(%)	가구수	비율(%)
서 울	3,068,223	20.7	3,005,559	21.0
부 산	1,137,782	7.7	1,075,332	7.5
대 구	807,372	5.4	738,953	5.2
인 천	805,892	5.4	743,581	5.2
광 주	390,342	2.6	416,208	2.9
대 전	433,888	2.9	434,710	3.0
울 산	317,044	2.1	308,537	2.2
경 기	3,283,723	22.1	3,021,968	21.1
강 원	480,627	3.2	462,601	3.2
충 북	437,944	3.0	450,291	3.1
충 남	662,889	4.5	589,435	4.1
전 북	573,551	3.9	545,531	3.8
전 남	542,548	3.7	582,815	4.1
경 북	772,814	5.2	830,597	5.8
경 남	957,788	6.5	944,113	6.6
제 주	1789,99	1.2	161,818	1.1
합 계	14,851,426	100.00	14,312,049	100.0

2. 가중치 변수 및 제공 형태

□ 일반사항

- Koweps의 데이터파일은 총 3개로 구성된다. 각 데이터파일은 SPSS 파일, SAS 데이터파일로 제공됨.
- 각 데이터파일에는 가구패널ID, 개인패널ID 가 부여되어 있음.
- 1차년도 가중치변수는 H01_WG, P01_WG, C01_WG로 명명되어 있으며, 1차년도의 경우 횡단면 가중치와 종단면 가중치가 동일하기 때문에 별도의 구분이 없음.

〈표 2-2-5〉 1차년도 가중치변수

내용	변수명	
가구가중치	H01_WG	H01_WS
개인가중치	P01_WG	P01_WS
아동가중치	C01_WG	C01_WS

□ 가구가중치

- 가구자료는 Koweps_H01 로 제공되며, 가구가중치로서 H01_WG와 H01_WS 2가지로 제공됨. 여기서 H01_WG은 일반화 가중치이고, H01_WS는 표준화 가중치임.
- 전국 가구수의 합에 가중치의 합과 일치시키고자 할 때에는 일반가중치 H01_WG를 적용하고, 표본가구수의 총계에 가구 가중치를 일치시키고자 할 때에는 표준화 가중치 H01_WS를 사용하면 됨.

예) 가구 가중치 이용사례

<p>*지역별 모집단 가구수*</p> <pre>PROC FREQ DATA=Koweps_H01; TABLES H01_REG ; *지역변수 WEIGHT H01_WG; RUN;</pre>	<p>*지역별 표본 가구수*</p> <pre>PROC FREQ DATA=Koweps_H01; TABLES H01_REG ; *지역변수 WEIGHT H01_WS; RUN;</pre>
---	--

□ 가구원가중치

- Koweps의 가구원 데이터는 Koweps_P01로 제공되며, 가구원가중치로서 P01_WG와 P01_WS 2가지로 제공됨. P01_WG는 일반화 가중치이며 P01_WS는 표준화 가중치임.
- 가구 가중치와 마찬가지로 총합 추정치를 추정하고자 할 때에는 P01_WG를 적용하고, 평균 또는 비율을 추정하고자 할 때에는 P01_WS를 적용하면 됨.

예) 가구원 가중치 이용사례

```
*공적연금 수급형태에 대한 모집단추정*
PROC FREQ DATA=Koweps_P01;
TABLES P0101_2 ; *공적연금수급형태
WEIGHT H01_WG;
RUN;
```

```
*공적연금 수급형태에 대한 표본분석*
PROC FREQ DATA=Koweps_P01;
TABLES P0101_2 ; *공적연금수급형태
WEIGHT H01_WS;
RUN;
```

□ 아동가구원가중치

- Koweps의 아동가구원 데이터는 Koweps_C01 로 제공되며, 아동가구원가중치로서 일반화 가중치인 P01_WG와 표준화 가중치인 C01_WS 2가지로 제공됨.

예) 아동가구원 가중치 이용사례

```
*아동가구원의 총 TV 시청시간*
PROC MEAS DATA=Koweps_C01 SUM;
VAR c0105_18 ; *TV 시청시간
WEIGHT C01_WG;
RUN;
```

```
*아동가구원의 평균 TV 시청시간*
PROC FREQ DATA=Koweps_H01;
TABLES C0105_18 ; *TV 시청시간
WEIGHT C01_WS;
RUN;
```

제3장 설문 구성 및 내용

제1절 설문 구성

1차년도 조사는 가구용조사표와 가구원용 조사표, 아동부가조사표 3종의 조사표로 구성되어 있다. 1차년도 패널조사표 각각의 조사대상, 조사방법, 응답대상 기간 및 시점은 다음과 같다.

〈표 3-1-1〉 1차년도 패널조사표의 조사 대상·조사방법·응답대상 기간 및 시점

가구용 조사표	가구원용 조사표	아동용 부가조사표
<ul style="list-style-type: none"> • 조사대상: 가구주 또는 가구주배우자 • 조사방법: 가구방문을 통한 직접면접조사 • 조사대상 기간: 2005.1.1~2005.12.31 • 기준 응답시점: 2005.12.31 	<ul style="list-style-type: none"> • 조사대상: 만15세 이상 가구원 전체(중고생 제외) • 조사방법: 가구방문을 통한 직접면접조사 • 조사대상 기간: 2005.1.1~2005.12.31 • 기준 응답시점: 2005.12.31 	<ul style="list-style-type: none"> • 조사대상: 초등학교 4,5,6학년 재학 아동 전체 • 조사방법: 가구방문을 통한 직접면접과 자기기입식 병행 • 조사대상 기간: 조사일로부터 지난 1년간 • 기준 응답시점: 조사일 현재

제2절 설문 내용

가구용, 가구원용, 아동용 각 조사표의 조사 영역은 다음 표와 같다.

〈표 3-2-1〉 1차년도 패널조사 영역

조사표 구분	조사 영역	
가구용	I. 가구일반사항	X. 재산
	II. 건강 및 의료 A	XI. 생활여건
	III. 경제활동상태	XII. 국민기초생활보장
	IV. 사회보험 가입, 퇴직금제 적용	XIII. 가구의 복지서비스 이용 및 필요성 정도
	V. 의료 B	XIV. 노인
	VI. 주거	XV. 아동
	VII. 생활비	XVI. 장애인
	VIII. 소득	XVII. 가족
	IX. 부채 및 이자, 주관적 최저생계비	
가구원용	A. 사회보험 및 개인연금 수급, 퇴직연금 가입	
	B. 근로	
	C. 생활실태·만족 및 의식	
	D. 사회적 환경에 대한 의식	
	E. 생활습관, 부부관계 및 정신건강	
	F. 개인사	
아동용 부가조사	A. 나의 학교생활	D. 나의 친구
	B. 나의 생각과 행동	E. 나와 나의 가족
	C. 우리 부모님	

이상 3개 조사표의 영역들을 주제별로 분류해보면 다음 표와 같다. 가구원의 인구사회학적 배경 및 개인사 관련 문항은 문항 성격에 따라 가구용과 가구원용 조사표에 나뉘어져 있다.

〈표 3-2-2〉 조사 주제별 구성

주제	세부주제	항목 포함 영역
1. 가구원 배경 및 개인사	1) 가구원일반사항	가구용 조사표 I. 가구일반사항
	2) 부모세대	가구원용조사표 F. 개인사
	3) 개인사	가구원용조사표 F. 개인사
2. 가구여건 (복지욕구)	1) 보육, 교육	가구용 조사표 XII. 아동
	2) 건강 및 의료	가구용 조사표 II. 건강 및 의료 A, V. 의료 B
	3) 주거	가구용 조사표 VI. 주거
	4) 기타	가구용 조사표 XI. 생활여건
3. 사회복지 가입 및 수급	1) 사회보험	가구용 조사표 V. 사회보험 가입, 퇴직금제 적용 가구원용 조사표 A. 사회보험 및 개인연금 수급, 퇴직연 금 가입
	2) 공공부조	가구용 I. 가구일반사항(기초보장수급형태), XII. 국민기초생활보장
	3) 사회복지서비스	가구용 조사표 XIII. 가구의 복지서비스 이용 및 필요성 정도, XIV. 노인, XV. 아동, XVI. 장애인, XVII. 가족
4. 경제상황	1) 소득	가구용 조사표 VIII. 소득
	2) 지출 및 저축	가구용조사표 VII. 생활비, X. 재산
	3) 자산 및 부채	가구용조사표 IX. 부채 및 이자, 주관적 최저생계비 X. 재산
5. 근로	1) 직업이력	가구원용조사표 F. 개인사
	2) 경제활동상태	가구용 조사표 III. 경제활동상태, 가구원용 조사표 B. 근로
	3) 자활지원프로그램	가구원용 조사표 B. 근로
6. 기타	1) 생활실태, 정신건강 등	가구원용 조사표 C. 생활실태·만족 및 의식, D. 사회적 환경에 대한 의식, E. 생활습관, 부부관계 및 정신건강
	2) 아동 생활실태	아동용 부가 조사표

가구용 조사표의 각 영역별 세부 문항은 구성은 다음 표와 같다.

〈표 3-2-3〉 가구용 조사표 주요항목

영역	세부 영역 및 세부 항목	비고
I. 가구일반사항	1) 가구원수	9개월이상 생계를 같이한 가구원수
	2) 가구원 일반사항 - 가구원번호, 이름, 가구주와의 관계, 성별, 연령, 교육수준, 장애종류 및 등급, 만성질환, 혼인상태, 종교, 동거여부	전체 가구원 대상
	3) 가구일반사항 - 가구형태(단독가구, 모부자가정, 소년소녀가장, 기타) - 기초보장수급형태(일반수급, 조건부수급, 가구원중 일부수급, 비해당)	2005. 12. 31 기준
II. 건강 및 의료 A	1) 건강상태	전체 가구원 대상
	2) 의료기관 이용 및 주요병명 - 외래진료 횟수, 입원횟수, 입원일수, 병원에 입원한 주요 이유, 주로 이용하는 의료기관형태, 건강검진횟수, 주요병명	전체 가구원 대상, 2005년 1년간
III. 경제활동상태	1) 근로능력정도 - 근로능력정도, 근로무능력사유	2005. 12. 31 기준 만 15세 이상 가구원 대상
	2) 경제활동참여상태 - 2005년 주된 경제활동참여상태	
	3) 취업자 일자리 특성 - 고용형태, 근로시간형태, 업종, 직종, 사업장 규모	
	4) 비취업자 - 비경제활동 사유	
IV. 사회보험 가입, 퇴직금제 적용	1) 공적연금 가입 - 가입대상, 국민연금 보험료 납부여부, 국민연금 보험료를 내지 않는 이유·미납기간·미납사유·미가입사유	2005. 12. 31 기준 만 15세 이상 가구원 대상
	2) 산재보험, 고용보험 가입 - 산재보험 가입여부, 고용보험 가입여부	
	3) 퇴직(연)금 가입 - 퇴직연금 적용여부, 퇴직금 적용여부	
V. 의료 B	1) 건강보험 - 공적 건강보험 가입여부, 건강보험료 미납 경험 여부, 미납사유, 미납기간, 건강보험 이용시 문제점, 건강보험 만족도	-
	2) 의료급여 - 의료급여 수급 여부 및 수급 종류, 의료급여 이용시 문제점	-
	3) 의료서비스 - 의료서비스 만족도	-

〈표 3-2-3〉 계속

영역	세부 영역 및 세부 항목	비고
VI. 주거	1) 주택 유형 및 주거 위치 - 주택유형, 주거 위치	2005.12.31 기준
	2) 주택 구입비(보증금) - 주택 구입비(보증금) 마련 방법, 주거관련 남은 부채·2005년 1년간 총 원금 상환액 및 이자액, 대출상환액 연체 횟수	-
	3) 주택 구조·성능·환경, 주거시설, 거주지역 생활환경 - 주택재질, 방음, 난방, 오염, 자연재해로부터의 안전 여부 등 - 상하수도·부엌·화장실 등 주거시설 종류 및 사용형태 - 문화·사회복지·교육시설·교통 등 거주지역 생활환경	2005.12.31 기준
	4) 주거복지사업 필요성, 이용경험 및 만족도 - 영구임대주택, 공공임대주택, 전세자금융자 지원, 저소득층 월세 지원, 주택구입자금 지원 사업의 필요성, 이용경험 및 만족도	2005년 1년간
VII. 생활비	1) 식료품비, 보건의료비 - 월평균 식료품비, 월평균 보건의료비, 부족했던 보건의료비 월평균액	2005년 1년간 월평균액
	2) 세금 및 사회보장분담금 - 월평균 세금, 월평균 사회보장분담금	
	3) 총생활비 - 월평균 생활비	
	4) 부양의무자 대상 사적이전지출 - 가구원이 아닌 부모나 자녀에게 제공한 현금과 현물(현금환산액)의 연간 총금액	2005년 1년간 총액
VIII. 소득	1) 종사상 지위별 가구원 근로소득 - 만 15세 이상 가구원의 2005년 1년간 경제활동, 상용근로자 연간 총급여액, 임시·일용근로자 월평균 일한 일수·일당·연간 총급여액, 고용주 및 자영자 연간 총매출액·연간 총비용·연간 순소득, 농림축산업 경영주 경지규모·자가소비액·판매수입·연간총비용·연간순소득, 어업경영주 수산물 자가소비액·판매수입·연간총비용·연간순소득, 부업소득	2005년 1년간 총액
	2) 원천별 소득(근로소득 제외) - 재산소득, 사회보험 급여액, 민간보험 급여액, 부양의무자로 부터의 보조금 총액, 민간보조금 총액, 국민기초생활보장 급여 총액, 기타정부보조금 총액, 기타 비경상소득 총액	

〈표 3-2-3〉 계속

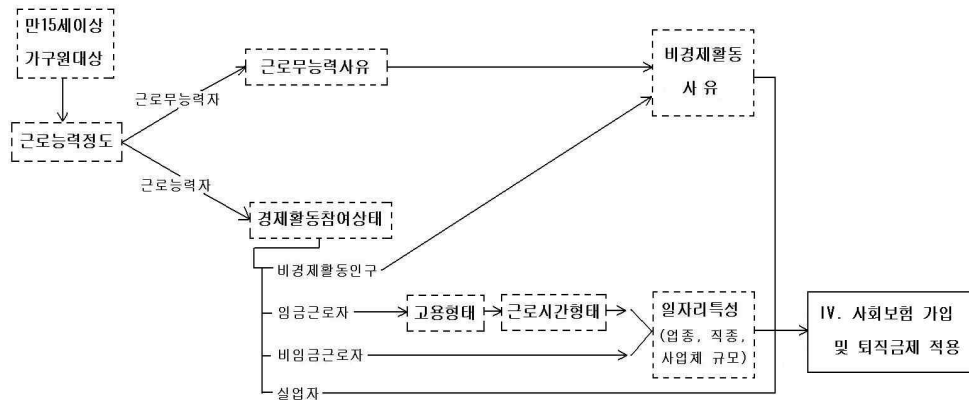
영역	세부 영역 및 세부 항목	비고
IX. 부채 및 이자, 주관적 최저생계비	1) 부채 - 부채형태(금융기관대출, 일반사채, 카드빚, 전세보증금, 외상 및 미리탄 갯돈, 기타), 총부채액	2005.12.31 기준
	2) 이자 - 부채에 대해 지출한 이자 연간 총액	2005년 1년간 총액
	3) 주관적 최저생계비 - 한 달 동안 '근근이' 살아가는데 필요한 생활비	2005년 1년간 월평균액
X. 재산	1) 부동산 - 소유부동산 형태(주택, 주택 외 건물, 토지 등), 소유부동산 총액, 점유부동산 형태(전세보증금 준 것, 기타 권리금 등), 점유부동산 총액	2005.12.31 기준
	2) 동산 - 보유 농기계 종류 및 가격, 사육 농축산물 종류 및 가격	
	3) 금융자산 - 소유 금융자산 형태(예금, 적금, 주식·채권, 타기전 부은 계돈, 기타), 금융자산 총액	
	4) 기타 재산 - 자동차 대수 및 총 가격, 기타 재산(회원권, 선박 등) 총액	
XI. 생활여건	1) 박탈지표 - 결식·집세 미납·공과금 미납·공교육비 미납·난방 못함·의료서비스 이용 못함·신용불량 경험 여부	2005년 1년간
XII. 국민기초생활보장	1) 급여 신청 및 탈락 - 기초보장급여 신청 경험여부, 신청사유, 선정여부, 신청 탈락사유, 신청탈락후 생계해결방법	2005년 1년간
	2) 2005년 1년간 수급이력 - 2005년 1년간 수급경험, 수급이력, 수급이유, 수급 탈피 예상 기간, 수급탈피 후 필요지원 비목	2005년 1년간
	3) 2005년 이전 수급이력 - 2005년 이전 수급 경험여부, 수급 기간, 수급 회망여부	2005년 이전
	4) 제도 탈피 - 탈피 사유, 탈피 후 필요지원 비목	2005년 1년간

〈표 3-2-3〉 계속

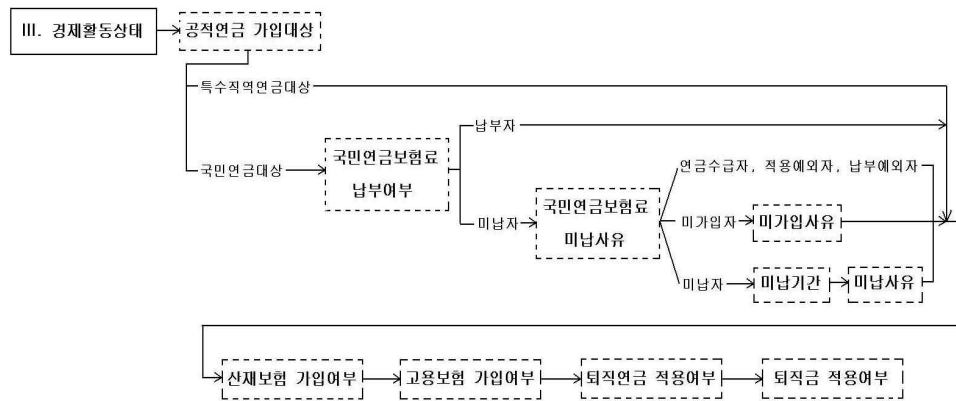
영역	세부 영역 및 세부 항목	비고
XIII. 가구의 복지서비스 이용 및 필요성 정도	1) 가구의 복지서비스 이용 현황 - 필요성 정도, 경험여부, 제공기관, 이용만족도	2005년 1년간
XIV. 노인	1) 노인부양의 어려움과 노인복지서비스 이용 현황 - 노인부양의 어려움, 노인복지서비스 필요성 정도, 경험여부, 제공기관, 이용만족도	2005년 1년간
XV. 아동	1) 아동양육의 어려움과 아동복지서비스 이용 현황 - 아동부양의 어려움, 아동복지서비스 필요성 정도, 경험여부, 제공기관, 이용만족도 2) 아동이 건강 - 출생시 체중, 선천성 기형이나 질환 3) 사교육과 보육기관 이용실태 - 이용여부, 이용하지 않는 이유, 이용기관, 한달 평균 사교육비, 한달평균 보육비, 사교육비와 보육비 부담정도	2005년 1년간
XVI. 장애인	1) 장애인 보호의 어려움과 장애인복지서비스 이용현황 - 장애인 보호의 어려움, 장애인복지서비스 필요성 정도, 경험여부, 제공기관, 이용만족도	2005년 1년간
XVII. 가족	1) 가족의 갈등 - 갈등을 초래하는 문제, 가족갈등 대처 방법	2005년 1년간

참고로, 가구조사표의 영역 중 경제활동상태, 사회보험 가입 및 퇴직금제 적용, 국민기초생활보장, 복지서비스 이용현황 영역의 논리 흐름을 세부적으로 살펴보면 다음 그림과 같다.

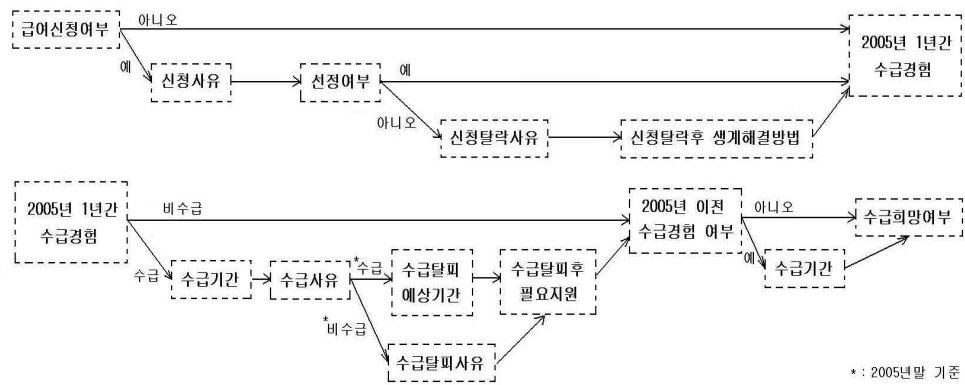
[그림 3-2-1] 가구용조사표 III. 경제활동참여상태 영역 논리도



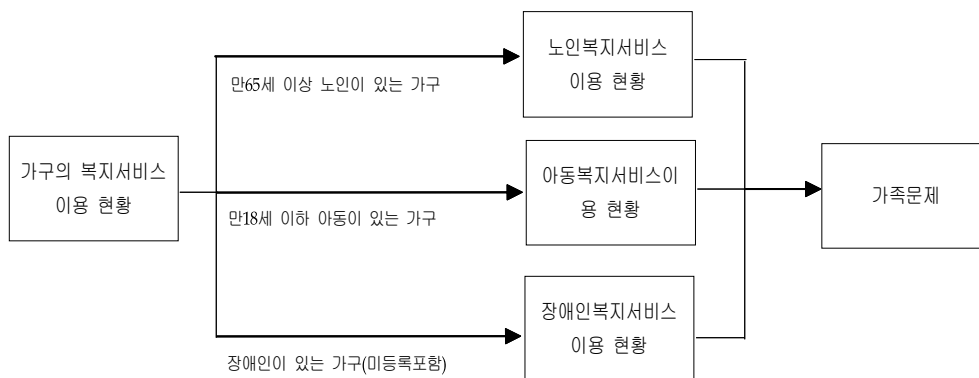
[그림 3-2-2] 가구용조사표 IV. 사회보험 및 퇴직금제 영역 논리도



[그림 3-2-3] 가구용조사표 XII. 국민기초생활보장 영역 논리도



[그림 3-2-4] 가구의 복지서비스 이용현황 파악 흐름



두 번째, 가구원용 조사표의 각 영역별 세부 문항은 구성은 다음 표와 같다.

〈표 3-2-4〉 가구원용 조사표 주요항목

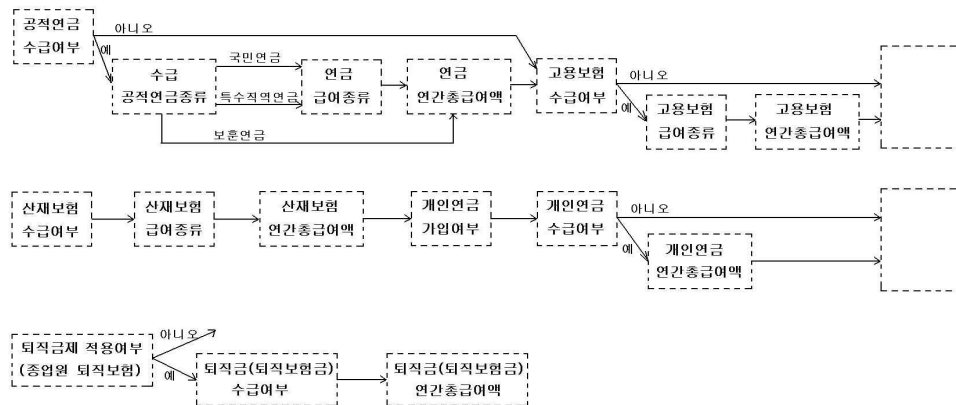
영역	세부 영역 및 세부 항목	비고
A. 사회보험 및 개인연금 수급, 퇴직연금 가입	1) 공적연금 - 공적연금 수급여부, 수급 공적연금 종류, 국민연금 급여종류, 국민연금 일시금 총액, 국민연금 수급 개월수 및 수급연금 총액, 보훈연금 및 기타 공적연금의 일시금 총액, 기타 공적연금 수급 개월수 및 수급연금 총액, 특수직역연금 급여 종류, 특수직역연금 일시금 총액, 특수직역연금 수급 개월수 및 수급연금 총액	2005년 1년간
	2) 고용보험 - 고용보험 수급여부, 급여종류, 개월수 및 총현금급여액	
	3) 산재보험 - 산재보험 수급여부, 급여종류, 산재보험 일시금 총액, 산재보험 수급 개월수 및 총현금급여액	
	4) 개인연금 - 개인연금 가입여부, 개인연금 수급여부, 개인연금 일시금 총액, 개인연금 수급 개월수 및 총 급여액	
	5) 퇴직금 및 퇴직보험 - 재직중인 직장의 퇴직금제 또는 종업원퇴직보험 실시(가입) 여부, 퇴직금 또는 퇴직보험금 수급여부, 퇴직금 또는 퇴직보험금 일시금 총액, 보험금 수급 개월수 및 총급여액	
B. 근로	1) 근로유형 - 근로유형	2005.12.31 기준
	2) 취업자 - 실직경험여부, 실직사유, 현직장 근속년수, 근로개월수, 일한 달 평균 근로일수, (규칙적으로 일한 경우) 주당 평균 근로시간, (불규칙적으로 일한 경우) 일한 날 평균 근로시간	2005년 1년간
	3) 미취업자 - 구직활동 여부, 총구직기간, 구직상의 어려움, 취업의사, 희망임금, 자활지원 프로그램 필요성·참여경험여부·참여기간·만족도, 자활지원 프로그램 효과성 평가	
C. 생활실태·만족 및 의식	1) 생활실태 - 인터넷 사용여부, 근로박탈 경험여부, 주관적 경제생활상태	
	2) 생활만족 - 건강상태 만족도, 가구 소득 만족도, 주거 환경 만족도, 가족 관계 만족도, 직업 만족도, 사회적 친분관계 만족도, 여가생활 만족도, 전반적인 생활 만족도	
	3) 복지의식 - 세금 부담과 복지 수준에 대한 의식	

〈표 3-2-4〉 계속

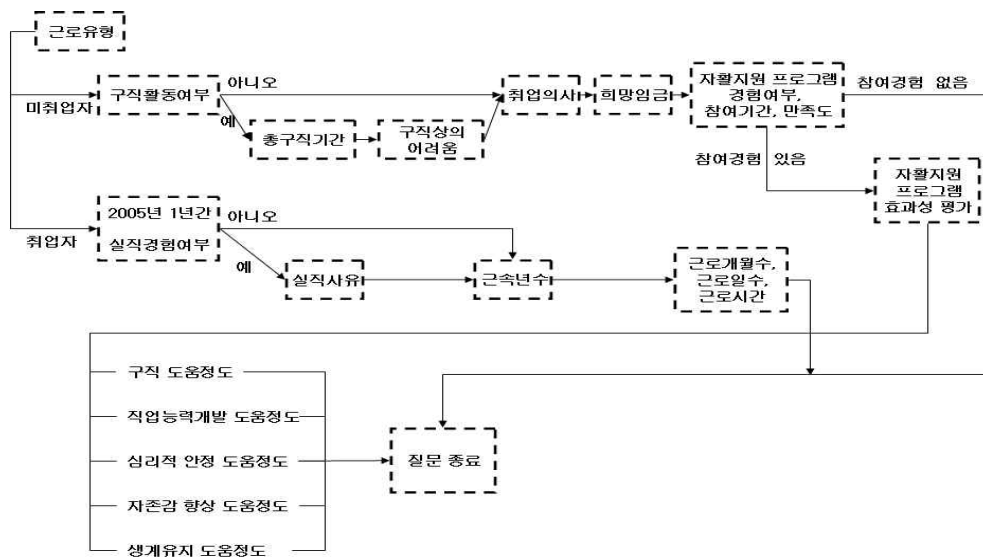
영역	세부 영역 및 세부 항목	비고
D. 사회적 환경에 대한 인식	1) 이웃에 대한 신뢰 및 지역사회활동 - 이웃에 대한 신뢰정도, 이웃에 대한 도움 제공 의사, 비선호시설 입지에 대한 의사, 기부 혹은 자원봉사 활동 여부, 연간 기부액, 자원봉사활동 연간 횟수	2005년 1년간
	2) 부모님과과의 접촉정도 - 비동거 부모님 유무, 비동거 부모님과의 왕래 횟수, 비동거 부모님과의 전화통화 횟수	
	3) 사회적 지지체계 - 도움을 준 사람 수, 도움의 종류, 도움정도	
	4) 생활시간 - 하루 평균 근로활동·집안일·보육·간병·교육 및 훈련·여가활동 시간	
E. 생활습관, 부부관계 및 정신건강	1) 생활습관 - 흡연, 음주, 음주로 인한 문제	2005년 1년간
	2) 정신건강 - 우울감, 자아존중감	조사시점 기준 지난 1주일간 또는 조사시점 기준
	3) 부부관계 - 부부폭력 경험, 부부폭력 가해 경험	2005년 1년간
F. 개인사	1) 아동기 - 아동기 성장 지역, 아동기 경제생활상태, 아동기 조실 부모·부모님 이혼·학업중단·친척집에서 성장 경험 여부	
	2) 부모님 - 교육수준, 직업, 부모로부터의 상속 및 증여 경험, 부모로부터의 상속 및 증여의 경제적 도움 정도	
	3) 직업이력 - 만15세 이후 첫 직장 근무기간 및 고용형태, 두 번째·세 번째·네 번째·다섯 번째·여섯 번째 직장 근무기간 및 고용형태, 가장 최근 직장 근무기간 및 고용형태	
	4) 직업기술 - 보유 직업기술(1~3순위), 보유 직업 기술 직종	

사회보험 및 개인연금 수급, 퇴직연금 가입, 근로 영역의 논리흐름을 세부적으로 살펴보면 다음 그림과 같다.

[그림 3-2-6] 가구원용조사표 A. 사회보험 및 개인연금 수급, 퇴직연금 가입 영역 논리도



〔그림 3-2-7〕 가구원용조사표 B. 근로 영역 논리도



세 번째, 아동부가조사표의 조사영역 및 세부 항목은 다음 표와 같다.

〈표 3-2-5〉 아동용 부가조사표 주요항목

영역	세부 영역 및 세부 항목	비고
I. 학교생활	사회심리적 학교환경(9문항)	조사시점 기준
	학교성적(전과목 평균, 국어, 수학, 영어 성적 등 4문항)	
II. 생각과 행동	자아존중감(13문항)	조사시점 기준
	우울/불안(13문항)	조사시점 기준 지난 6개월 간
	주의집중(11문항)	
	위축(9문항)	
	공격성(19문항)	
	비행(24문항)	
	학교폭력 피해경험(6문항)	조사시점 기준 지난 1년간
III. 아동학대	1) 신체적 학대(5문항)	조사시점 기준 지난 1년간
	2) 정서적 학대(3문항)	
	3) 방임(7문항)	
IV. 또래관계	1) 또래애착(4문항)	조사시점 기준 지난 1년간
	2) 친구의 비행경험(6문항)	
V. 아동 및 가족정보	1) 아동 개인	조사시점 또는 조사시점 기준 지난 1년간
	- 건강상태와 키, 몸무게, 의논상대, 하루 TV 시청 시간, 인터넷 사용시간, 아르바이트 경험, 아동복 지서비스 이용경험 및 만족도 등	
	2) 가족	조사시점 기준으로 최근의 경험
	- 가족수, 방과후 보호자, 방과후 방치되는 시간, 방과후 시간 활용 등	

제4장 데이터 설명

제1절 결측치 처리 및 자료의 결합 방법

1. 결측치 처리

【기본 팁】

결측치 처리는 필요시 가구원용과 아동용에서 미완가구원에 대해서만 이루어진다.

□ 조사결과 미완가구원으로 분류된 경우 다음과 같은 절차로 처리된다.

○ 미완가구원 처리

- 가구원과 아동조사에서 미완사유코드 중 뇌병변장애, 정신지체·발달장애 2급, 사망, 기타 범주에 포함되는 가구원은 표지만 작성하고, 그 외의 모든 문항이 미완처리되어 있음. 따라서 분석할 때 필요시 제외시키고 분석할 수 있음.
- 가구원용 데이터에서 조사가 완료된 가구원만 추출하여 분석하고 자 할 경우 최종조사결과확인(변수명: p01_cp)이라는 변수에서 미완(코드: 2)인 가구원만 뽑아서 삭제시키면 됨.
- 아동용 데이터에서 조사가 완료된 아동만 추출하여 분석하고자 할 경우 최종조사결과확인(변수명: c01_cp)이라는 변수에서 미완(코드: 2)인 가구원만 뽑아서 삭제시키면 됨.

2. 자료의 결합 방식

□ Key 변수 지정

- 데이터의 키변수 지정은 특별한 데이터를 추출하거나 두개 이상의 데이터를 결합하고자 할 때 필요함.
- 가구용, 가구원용, 아동용의 키변수는 다음과 같이 지정함.

○ 가구용 데이터

- 가구 패널 ID(h01_id)
- 개인 패널 ID(h01_pid) - 1번 가구원 개인 패널ID(변수명: h01_pid1), 2번 가구원 개인 패널ID(변수명: h01_pid2), 3번 가구원 개인 패널ID(변수명: h01_pid3), 4번 가구원 개인 패널ID(변수명: h01_pid4), 5번 가구원 개인 패널ID(변수명: h01_pid5), 6번 가구원 개인 패널ID(변수명: h01_pid6), 7번 가구원 개인 패널ID(변수명: h01_pid7), 8번 가구원 개인 패널ID(변수명: h01_pid8), 9번 가구원 개인 패널ID(변수명: h01_pid9).

○ 가구원용 데이터

- 가구 패널 ID(h01_id)
- 개인 패널 ID(h01_pid)

○ 아동용 데이터

- 가구 패널 ID(h01_id)
- 개인 패널 ID(h01_pid)

□ 데이터 결합 방식

【기본 팁】

두개 이상의 데이터에서 개인패널 ID에 대해서 관측치들을 옆으로 결합하는 방식을 개체결합(Case Merge)이라 하고, 새로운 개인패널 ID를 추가하는 방식으로 밑으로 결합하는 방법을 덧붙임 결합(Append Merge)이라 함.

○ 가구용과 가구원용 데이터 결합 방식

- 1차 한국복지패널조사에서 가구용 데이터는 개인패널 ID를 포함해 가구일반사항부터 사회보험 가입 및 퇴직금제 적용까지 가구원별 하위관측(Subobservation)들이 가로연속형태(Wide Type)로 이루어져 있어서 개인패널 ID를 기준으로 가구원용 데이터와 결합하기 위해선 가구용 데이터를 개인별로 세로연속형태(Long Type)로 변환하는 Reshaping절차가 우선적으로 필요함.
- 가구용 데이터와 가구원용 데이터를 결합하는 절차는 다음과 같음.

절차1: [가구용 데이터의 Reshaping 절차: 가구용 데이터를 가구원번호별로 나누어 9개의 분리데이터를 생성 ➡ 각 분리데이터에 대하여 Reshaping절차를 시행 ➡ 덧붙임 결합방식으로 결합] ➡ **절차2:** [세로연속형태로 변환된 가구용데이터와 가구원용 데이터를 키변수를 기준으로 개체결합방식으로 결합] ➡ **절차3:** [가구원용 혹은 아동용 설문에 응답한 가구원의 데이터만 남김]

- **절차1:** 우선 가구용 데이터를 1~9번 가구원별로 9개의 데이터파일로 분리시킴. 만약 3명으로 구성된 가구는 1번가구원~3번가구원 데이터셋에 포함될 것임. 그리고 가구원별 하위관측치를 갖는 '가구일반사항', '건강 및 의료 A', '경제활동상태', '사회보험 가입 및 퇴직금제 적용' 부분에서 개인패널 ID를 포함한 분석변수를 선택하고, 각 데이터파일에서 동일한 문항들이 각각 똑같은 변수명을 갖도록 하위관측치 식별변수명(Subobservation Identifier Variable Name)을 부여함. 하위관측치 식별변수명을 새로 부여하는 이유는 9개의 분리데이터를 분석하고자 하는 변수에 대해서 동일한 변수명을 갖도록 하여 덧붙임 결합이 가능하도록 하는 것임. 9개의 데이터파일에 대해서 이와같은 절차를 시행한 다음, 1번가구원 데이터셋을 주데이터(Master Data)로 지정하고 아래

로 붙일 나머지데이터들을 이용데이터(Using Data)로 지정하여 덧붙임방식으로 결합함.

예를 들어 설명하면, 만약 가구일반사항의 하위관측인 개인 패널 ID, 가구원번호, 가구주와의 관계, 성별, 태어난 연도, 교육수준을 가구원용 데이터와 결합하여 분석하고자 한다면, 우선 가구용데이터를 가구원번호 1~9번까지 9개의 데이터파일로 나누고, 1번가
구원 데이터셋의 경우 1번가구원에 해당하는 가구원 진입차수(h01_pind1), 개인 패널 ID(h01_pid1), 가구원번호(h0101_2), 가구주와의 관계(h0101_3), 성별(h0101_4), 태어난 연도(h0101_5), 교육수준(h0101_6)의 변수명을 각각 식별변수명인 h01_pid, h01_g1, h01_g2, h01_g3, h01_g4, h01_g6으로 바꾸고, 2번가구원 데이터셋의 경우 2번 가구원
에 해당하는 가구원 진입차수(h01_pind2), 개인 패널 ID(h01_pid2), 가구원번호 (h0101_14), 가구주와의 관계(h0101_15), 성별(h0101_16), 태어난 연도(h0101_17), 교육수
준(h0101_18)의 변수명을 각각 식별변수명인 h01_pind, h01_pid, h01_g1, h01_g2, h01_g3, h01_g4, h01_g6으로 바꾸는 방식으로 나머지 9번가구원 데이터파일까지 기존
변수명을 식별변수명으로 변경함. 이러한 작업이 완료된 9개의 데이터파일을 덧붙임방
식으로 결합하면 한개의 전체가구원별로 데이터가 세로로 세워지는 형태의 데이터셋이
구성됨.

【기본 팁】

하위관측치(Subobservation)가 포함된 문항

- 가구일반사항 - 가구원 진입차수, 개인패널 ID, 가구원번호, 가구주와의 관계, 성별, 태어난 연
도, 교육수준, 장애종류 및 등급, 만성질환, 혼인상태, 종교, 동거여부
- 건강 및 의료 - 건강상태, 외래진료횟수, 입원회수, 입원일수, 병원에 입원한 이유, 주로 이용
하는 의료기관 형태, 건강검진 횟수, 주요병명
- 경제활동상태 - 근로능력정도, 근로무능력사유, 2005년 주된 경제활동 참여상태, 고용
형태, 근로시간형태, 업종, 직종, 사업장 규모, 비경제활동 사유
- 사회보험 가입, 퇴직금제 적용 - 공적연금 가입대상, 국민연금 보험료 납부여부, 국민연금 보험
료를 내지 않는 이유, 보험료 미납기간, 미납이유, 미가입 이유, 산재
보험, 고용보험, 퇴직연금, 퇴직금

[그림 4-1-1] 가구용 데이터의 Reshaping 절차

표지	가구일반사항																							
	1번 가구원							2번 가구원							3번 가구원									
하위 관측치	가구 패널 ID	가구 원 진입 차수	개인 패널 ID	가구 원 번호	가구 주와 의 관계	성 별	태어 난 연도	...	가구 원 진입 차수	개인 패널 ID	가구 원 번호	가구 주와 의 관계	성 별	태어 난 연도	...	가구 원 진입 차수	개인 패널 ID	가구 원 번호	가구 주와 의 관계	성 별	태어 난 연도	...		
변수명	h01_id	h01_pind1	h01_pid1	h0101_2	h0101_3	h0101_4	h0101_5	...	h01_pind2	h01_pid2	h0101_14	h0101_5	h0101_16	h0101_17	...	h01_pind3	h01_pid3	h0101_26	h0101_7	h0101_28	h0101_29	...		
관측	1000	1	10001	1	010	1	1950	...	1	10002	2	020	2	1952	...	1	10003	3	011	1	1975	...		
	2000	1	20001	1	010	1	1952	...	1	20002	2	020	2	1954		
	3000	1	30001	1	010	1	1948	...	1	30002	2	020	2	1950	...	1	30003	3	012	2	1973	...		

↓

1번 가구원 데이터 파일	하위 관측치	가구패널ID	가구원 진입차수	개인 패널 ID	가구원번호	가구주와의 관계	성별	태어난 연도	...
	식별변수명	h01_id	h01_pind	h01_pid	h01_g1	h01_g2	h01_g3	h01_g4	...
	관측	100	1	10001	1	010	1	1950	...
		200	1	20001	1	010	1	1952	...
		300	1	30001	1	010	1	1948	...

+

2번 가구원 데이터 파일	하위 관측치	가구패널ID	가구원 진입차수	개인 패널 ID	가구원번호	가구주와의 관계	성별	태어난 연도	...
	식별변수명	h01_id	h01_pind	h01_pid	h01_g1	h01_g2	h01_g3	h01_g4	...
	관측	100	1	10002	2	020	2	1952	...
		200	1	20002	2	020	2	1954	...
		300	1	30001	2	020	2	1950	...

+

3번 가구원 데이터 파일	하위 관측치	가구패널ID	가구원 진입차수	개인 패널 ID	가구원번호	가구주와의 관계	성별	태어난 연도	...
	식별변수명	h01_id	h01_pind	h01_pid	h01_g1	h01_g2	h01_g3	h01_g4	...
	관측	100	1	10003	3	011	1	1975	...
		300	1	30003	3	012	2	1973	...

+

...

...

+

9번 가구원 데이터 파일	하위 관측치	가구패널ID	가구원 진입차수	개인 패널 ID	가구원번호	가구주와의 관계	성별	태어난 연도	...
	식별변수명	h01_id	h01_pind	h01_pid	h01_g1	h01_g2	h01_g3	h01_g4	...
	관측	100	1	10009	9	015	1	1980	...
		200	1	20009	9	016	2	1985	...

- **절차2:** 주데이터인 가구용과 이용데이터인 가구원용 데이터를 키변수(h01_pid)로 각각 정렬시킨 다음, 키변수를 기준으로 데이터들을 가로연속형태로 결합하게 되면, 모든 가구의 가구원에 대해서 가구원용 설문지에 응답한 사람의 데이터가 일치되서 가로로 결합됨.
- **절차3:** 가구원용 조사가 안된 가구원이 분석에서 필요하지 않을 경우 최종조사결과 확인(변수명: p01_cp)이 결측인 경우를 삭제시키면 가구원용 설문지 작성이 완료된 데이터만 남게 됨.

○ 가구용과 아동용 데이터 결합 방식

- 상동.

○ 가구원용과 아동용 데이터 결합 방식

- **절차1:** 가구원용과 아동용 각각의 데이터의 키변수인 개인패널ID(h01_pid)로 정렬시킴.
- **절차2:** 키변수를 기준으로 개체결합방식으로 결합함.

○ 가구용과 가구원용과 아동용 데이터 결합 방식

- 가구용데이터를 가구원용과 아동용 결합 데이터와 결합함(절차는 가구용과 가구원용 데이터 결합방식과 동일)

【데이터 결합시 유의점】

- 가구용에서 개인패널 ID의 식별변수명(Subobservation Identifier Variable Name)은 반드시 'h01_pid'으로 부여해야 함.
- 가구원용과 아동용은 중복응답자가 없기 때문에 개체결합방식을 채택하여야 함. 단, 가구용과 가구원용을 결합한 주데이터에 아동용을 이용데이터로 결합하는 방법이 더 적절함.
- 가구원용 조사는 2005년 기준 만 15세 이상 가구원중 중·고등학교 재학생을 제외한 가구원을 대상으로 하였고, 아동용 부가조사는 2006년 조사시점을 기준으로 초등학교 4, 5, 6학년(만9~11세)에 재학중인 아동을 대상으로 하므로 두개의 조사표를 모두 작성한 가구원은 있을 수 없음.

【기본 팁】

한국복지패널에서는 사용자들의 편의를 위해서 홈페이지(<http://koweps.re.kr/>)에서 가구용(개인단위), 가구원용, 아동용데이터를 머지한 파일을 추가로 올리고 있음.

제2절 변수 설명

가. 가구일반사항

【일반사항 변수】

변수명	구 분	정 의	단 위	비 고
h0101_1	가구 일반사항	가구원수	명	SYSMIS=.
h0101_110		가구형태	·	SYSMIS=., 모름/무응답=9
h0101_111		기초보장수급형태	·	SYSMIS=., 모름/무응답=9
h0101_2	가구원1 일반사항	가구원 번호	·	SYSMIS=.
h0101_3		가구주와의 관계	·	모름/무응답=999, 인척관계가 아 닌 동거인=998, 기타친인척=997
h0101_4		성별	·	SYSMIS=., 모름/무응답=9
h0101_5		태어난 연도	년	SYSMIS=., 모름/무응답=9999
h0101_6		교육수준	·	SYSMIS=., 모름/무응답=9
h0101_7			·	SYSMIS=., 모름/무응답=9
h0101_8		장애종류	·	SYSMIS=., 모름/무응답=99
h0101_9		장애등급	·	SYSMIS=., 모름/무응답=9
h0101_10		만성질환	·	SYSMIS=., 모름/무응답=9
h0101_11		혼인상태	·	SYSMIS=., 모름/무응답=9
h0101_12		종교	·	SYSMIS=., 모름/무응답=9
h0101_13		동거여부	·	SYSMIS=., 모름/무응답=99

구분	변수명	비 고
가구원2	h0101_14 ~ h0101_25	가구원1과 내용 동일
가구원3	h0101_26 ~ h0101_37	가구원1과 내용 동일
가구원4	h0101_38 ~ h0101_49	가구원1과 내용 동일
가구원5	h0101_50 ~ h0101_61	가구원1과 내용 동일
가구원6	h0101_62 ~ h0101_73	가구원1과 내용 동일
가구원7	h0101_74 ~ h0101_85	가구원1과 내용 동일
가구원8	h0101_86 ~ h0101_97	가구원1과 내용 동일
가구원9	h0101_98 ~ h0101_109	가구원1과 내용 동일

【기본 팁】

Koweps에서 가구일반사항 항목은 “2005년 12월 31일 기준 가구 및 가구원의 일반사항”이다.

【변수 활용시 유의점】

- 가구원수는 2005년 1년(2005. 1. 1~12.31) 동안 9개월 이상 생계를 같이 하였던 가구원의 수로, 생계를 같이 하고 있는 자란 소득과 소비를 공유하는 생활공동체 관계에 있는 자를 말함.
 - 직장 때문에 따로 사는 가장, 학생, 기타 이유로 같이 살지 않는 가족은 가구원에 포함됨.
- 장애종류는 중복장애의 경우 장애등급이 높은 주장에 한가지만 기입되어 있으며, 등급이 같은 경우 생활에 더 큰 어려움을 주는 장애가 기입되어 있음.
- 혼인상태는 남17세 이하, 여15세 이하의 경우 0. 비해당으로 코딩되어 있으나, 해당 연령의 가구원이 혼인을 한 경우에는 1. 유배우로 기입되어 있음.
- 동거여부 변수에서 비동거사유가 기입된 경우(선택지 2~11.) 2005년 1년간 9개월 이상 생계를 같이했지만, 2005.12.31 기준 비동거인 가구원의 비동거사유를 의미함.
- 가구형태는 다음과 같이 정의됨(특히, 모부자 가구의 정의에 유의해야 함)
 - 단독: 1인 가구
 - 모자: 어머니와 17세 이하의 미혼자녀로만 구성된 가구
 - 부자: 아버지와 17세 이하의 미혼자녀로만 구성된 가구
 - 소년소녀가장: 18세 미만의 자가 가구주로 있는 가구(단, 만 65세 이상인 노인(할머니, 할아버지)과 같이 사는 경우 노인을 가구주로 하며, 이 경우도 소년소녀가장으로 구분한다.)
 - 비해당: 위에 해당되지 않는 가구

나. 경제활동상태

【경제활동상태 변수】

변수명	구 분	정 의	단 위	비 고
h0103_1	경제활동상태	가구원번호		SYSMIS=.
h0103_2		근로 능력 정도		SYSMIS=., 모름/무응답=9
h0103_3		근로무능력사유		SYSMIS=., 모름/무응답=9
h0103_4		2005년 주된 경제활동 참여상태		SYSMIS=., 모름/무응답=0
h0103_5		고용형태		SYSMIS=., 모름/무응답=9
h0103_6		근로시간형태		SYSMIS=., 모름/무응답=9
h0103_7		업종		SYSMIS=., 모름/무응답=97
h0103_8		직종		SYSMIS=., 모름/무응답=9999
h0103_9		사업장규모		SYSMIS=., 모름/무응답=99
h0103_10		비경제활동사유		SYSMIS=., 모름/무응답=0

구분	변수명	비 고
가구원2	h0103_11 ~ h0103_20	가구원1과 내용 동일
가구원3	h0103_21 ~ h0103_30	가구원1과 내용 동일
가구원4	h0103_31 ~ h0103_40	가구원1과 내용 동일
가구원5	h0103_41 ~ h0103_50	가구원1과 내용 동일
가구원6	h0103_51 ~ h0103_60	가구원1과 내용 동일
가구원7	h0103_61 ~ h0103_70	가구원1과 내용 동일
가구원8	h0103_71 ~ h0103_80	가구원1과 내용 동일
가구원9	h0103_81 ~ h0103_90	가구원1과 내용 동일

【기본 팁】

Koweps에서 경제활동상태는 “2005년 12월 31일 기준” 이고, “당시 만15세 이상 모든 가구원” 이 응답하도록 하였다. 단, 불규칙적인 일자리나 계절성이 강한 일자리(일용직, 농업 등)의 경우 2005년 1년간 주되게 해 온 일자리를 응답하도록 하였다.

【변수 활용시 유의점】

☐ 주된 경제활동 참여상태(h0103_4)는 크게 다음과 같이 구분하고 있음.

경제활동인구	취업자	1. 상용직	고용계약기간이 1년 이상으로 설정된 임금근로자, 또는 특별한 고용계약이 없어 기간이 정해져 있지 않더라도 회사 내규에 의해 채용되어 인사관리 규정의 적용을 받고 상여금, 수당 및 퇴직금 등의 수혜를 받는 사람 등
		2. 임시직	고용계약기간이 1개월 이상 1년 미만인 임금근로자, 또는 일정한 사업완료(예컨대, 프로젝트)의 필요성에 의해서 고용된 사람 등
		3. 일용직	고용계약기간이 1개월 미만인 임금근로자, 또는 매일 고용되어 일급, 일당으로 임금을 산정하여 지급받는 경우, 또는 일정한 사업장 없이 떠돌아다니면서 일한 댓가를 받는 사람 등
		4. 자활 및 공공근로	국가 또는 공공기관에서 실시하는 자활근로 또는 공공근로사업에 종사하고 있는 자
		5. 고용주	한 사람 이상 피고용인을 두고 기업을 경영하거나 농장을 경영하는 자
		6. 자영업자	유급종업원 없이 혼자 또는 무급가족종사자들과 함께 일을 하거나 전문적인 일을 독립적으로 수행 및 경영하는 자
		7. 무급가족종사자	자기 가구에서 경영하는 농장이나 사업체에서 무급으로 주당 18시간 이상 일한 자
	실업자	8. 실업자	만 15세 이상 인구 중 지난 4주 동안 일할 의사와 능력을 가지고 있으면서도 일을 하지 못하였으며, 구직활동을 한 경우
비경제활동인구	9. 비경제활동인구		만 15세 이상 인구 중 취업도 실업도 아닌 상태에 있는 경우, 주된 활동 상태에 따라 가사, 통학, 연로, 심신장애, 기타로 구분됨. 공익근무요원 등 집에서 통근하는 군 복무자도 비경제활동인구로 봄

☐ 근로시간형태(h0103_6)는 임금근로자(자활 및 공공근로 포함)를 대상으로 질문하였음.

☐ 비경제활동사유(h0103_10)는 사유가 겹치는 경우에 주된 사유를 기입하였음.

□ 노사정위원회 합의사항(2002. 7)에 의거한 비정규직 분류(한시적, 시간제, 비전형)와 관련한 주의사항

- 1차 자료에서는 고용형태(h0103_5)로부터 한시적 근로(=1), 비전형 근로(=2)를 구분하고, 근로시간 형태(h0103_6)로부터 시간제 근로(=1)를 구분하고 있음.
- 따라서 노사정위원회 합의사항에 의거한 비정규직은 아래와 같이 분류할 수 있음.

고용형태(h0103_5)	근로시간형태(h0103_6)	구분
한시적(=1)	시간제(=1)	비정규직
	전일제(=2)	
비전형(=2)	시간제(=1)	
	전일제(=2)	
정규직(=3)	시간제(=1)	정규직
	전일제(=2)	

다. 생활비(지출)

【생활비 관련 변수】

변수명	구 분	정 의	단 위	비 고
h0107_1	식료품비	식료품비 지출금액	만원/월	없음=0, 모름/무응답=9999
h0107_2	보건의료비	보건의료비 지출금액	만원/월	없음=0, 모름/무응답=9999
h0107_3		부족했던 보건의료비	만원/월	없음=0, 모름/무응답=9999
h0107_4	세금	직접세	만원/월	없음=0, 모름/무응답=9999
h0107_5	사회보장분담금	사회보험 납입금	만원/월	없음=0, 모름/무응답=9999
h0107_6	총생활비	동거가구원 현금생활비(A)	만원/월	없음=0, 모름/무응답=9999
h0107_7		비동거가구원 현금생활비(B)	만원/월	없음=0, 모름/무응답=9999
h0107_8		지원받는 현물의 현금환산액(C)	만원/월	없음=0, 모름/무응답=9999
h0107_9		총생활비합계(A+B+C)	만원/월	없음=0, 모름/무응답=9999
h0107_10	현금 및 현물 보조금	부모나 자녀에게 제공한 보조금	만원/월	없음=0, 모름/무응답=999999

【기본 팁】

Koweps에서 생활비 관련 항목은 “2005년 1년간('05.01.01 ~ 12.31)간의 지출을 합산하여 12개월로 나눈 월평균액” 이다. 항목 중 천원 단위는 소수점 처리하였다. 일회성 지출(결혼비용, 장례비, 특히 수술비 등)은 제외하고, 총생활비를 산출하였다.

【변수 활용】

□ 총생활비 관련 변수의 활용

- 총생활비(h0107_9) = 동거가구원 현금총생활비(h0107_6) + 비동거가구원 현금총생활비(h0107_7) + 지원받는 현물의 현금환산액(h0107_8)
- 소비지출 = 총생활비(h0107_9) + 월세(h0106_7) - 세금 및 사회보장분담금(h0107_4+h0107_5)
- 가계지출 = 총생활비(h0107_9) + 월세(h0106_7) + 송금보조금(h017_10) + 지출한 이자(h0109_7)

라. 소득

【소득 관련 변수】

변수명	구 분	정 의	단 위	비 고
h0108_113	상용근로자 소득	가구원번호1	가구원번호	SYSMIS=., 모름/무응답=99
h0108_114		연간총급여액1	만원/년	SYSMIS=., 모름/무응답=999999
h0108_115		가구원번호2	가구원번호	SYSMIS=., 모름/무응답=99
h0108_116		연간총급여액2	만원/년	SYSMIS=., 모름/무응답=999999
h0108_117		가구원번호3	가구원번호	SYSMIS=., 모름/무응답=99
h0108_118		연간총급여액3	만원/년	SYSMIS=., 모름/무응답=999999
h0108_119		가구원번호4	가구원번호	SYSMIS=., 모름/무응답=99
h0108_120		연간총급여액4	만원/년	SYSMIS=., 모름/무응답=999999
h0108_121	임시일용 근로자 소득	가구원번호1	가구원번호	SYSMIS=., 모름/무응답=99
h0108_122		연간총급여액1	만원/년	SYSMIS=., 모름/무응답=999999
h0108_123		가구원번호2	가구원번호	SYSMIS=., 모름/무응답=99
h0108_124		연간총급여액2	만원/년	SYSMIS=., 모름/무응답=999999
h0108_125		가구원번호3	가구원번호	SYSMIS=., 모름/무응답=99
h0108_126		연간총급여액3	만원/년	SYSMIS=., 모름/무응답=999999
h0108_127		가구원번호4	가구원번호	SYSMIS=., 모름/무응답=99
h0108_128		연간총급여액4	만원/년	SYSMIS=., 모름/무응답=999999
h0108_129		가구원번호5	가구원번호	SYSMIS=., 모름/무응답=99
h0108_130		연간총급여액5	만원/년	SYSMIS=., 모름/무응답=999999
h0108_131	고용주 및 자영자 총매출액	가구원번호1	가구원번호	SYSMIS=., 모름/무응답=99
h0108_132		연간총매출액1	만원/년	SYSMIS=., 모름/무응답=999999
h0108_133		가구원번호2	가구원번호	SYSMIS=., 모름/무응답=99
h0108_134		연간총매출액2	만원/년	SYSMIS=., 모름/무응답=999999
h0108_135		가구원번호3	가구원번호	SYSMIS=., 모름/무응답=99
h0108_136		연간총매출액3	만원/년	SYSMIS=., 모름/무응답=999999
h0108_137		가구원번호4	가구원번호	SYSMIS=., 모름/무응답=99
h0108_138		연간총매출액4	만원/년	SYSMIS=., 모름/무응답=999999
h0108_139	고용주 및 자영자 총비용	가구원번호1	가구원번호	SYSMIS=., 모름/무응답=99
h0108_140		연간총비용1	만원/년	SYSMIS=., 모름/무응답=999999
h0108_141		가구원번호2	가구원번호	SYSMIS=., 모름/무응답=99
h0108_142		연간총비용2	만원/년	SYSMIS=., 모름/무응답=999999
h0108_143		가구원번호3	가구원번호	SYSMIS=., 모름/무응답=99
h0108_144		연간총비용3	만원/년	SYSMIS=., 모름/무응답=999999
h0108_145		가구원번호4	가구원번호	SYSMIS=., 모름/무응답=99
h0108_146		연간총비용4	만원/년	SYSMIS=., 모름/무응답=999999
변수명	구 분	정 의	단 위	비 고

h0108_147	고용주 및 자영자 순소득	가구원번호1	가구원번호	SYSMIS=., 모름/무응답=99
h0108_148		연간순소득1	만원/년	SYSMIS=., 모름/무응답=999999
h0108_149		가구원번호2	가구원번호	SYSMIS=., 모름/무응답=99
h0108_150		연간순소득2	만원/년	SYSMIS=., 모름/무응답=999999
h0108_151		가구원번호3	가구원번호	SYSMIS=., 모름/무응답=99
h0108_152		연간순소득3	만원/년	SYSMIS=., 모름/무응답=999999
h0108_153		가구원번호4	가구원번호	SYSMIS=., 모름/무응답=99
h0108_154		연간순소득4	만원/년	SYSMIS=., 모름/무응답=999999
h0108_155	농림축산업 (경지규모)	논	평	SYSMIS=., 모름/무응답=999999
h0108_156		밭	평	SYSMIS=., 모름/무응답=999999
h0108_157		임야(산)	평	SYSMIS=., 모름/무응답=999999
h0108_158		기타(특용작물 등)	평	SYSMIS=., 모름/무응답=999999
h0108_159	농업소득	자가소비액(A)	만원/년	SYSMIS=., 모름/무응답=999999
h0108_160		판매수입(B)	만원/년	SYSMIS=., 모름/무응답=999999
h0108_161		합계(A+B)	만원/년	SYSMIS=., 모름/무응답=999999
h0108_162		잡수입(C)	만원/년	SYSMIS=., 모름/무응답=999999
h0108_163		총비용(D)	만원/년	SYSMIS=., 모름/무응답=999999
h0108_164		순소득(A+B+C-D)	만원/년	SYSMIS=., 모름/무응답=999999
h0108_165	어업소득	자가소비액(A)	만원/년	SYSMIS=., 모름/무응답=999999
h0108_166		판매수입(B)	만원/년	SYSMIS=., 모름/무응답=999999
h0108_167		합계(A+B)	만원/년	SYSMIS=., 모름/무응답=999999
h0108_168		잡수입(C)	만원/년	SYSMIS=., 모름/무응답=999999
h0108_169		총비용(D)	만원/년	SYSMIS=., 모름/무응답=999999
h0108_170		순소득(A+B+C-D)	만원/년	SYSMIS=., 모름/무응답=999999
h0108_171	부업소득	가구원번호1		SYSMIS=., 모름/무응답=99
h0108_172		부업소득1	만원/년	SYSMIS=., 모름/무응답=999999
h0108_173		가구원번호2		SYSMIS=., 모름/무응답=99
h0108_174		부업소득2	만원/년	SYSMIS=., 모름/무응답=999999
h0108_175		가구원번호3		SYSMIS=., 모름/무응답=99
h0108_176		부업소득3	만원/년	SYSMIS=., 모름/무응답=999999
h0108_177		가구원번호4		SYSMIS=., 모름/무응답=99
h0108_178		부업소득4	만원/년	SYSMIS=., 모름/무응답=999999

변수명	구 분	정 의	단 위	비 고
h0108_179	재산소득	이자, 배당금	0.없다/ 1.있다	모름/무응답 =9
h0108_180		임대료	0.없다/ 1.있다	모름/무응답 =9
h0108_181		기타	0.없다/ 1.있다	모름/무응답 =9
h0108_182		합계액	만원/년	모름/무응답 =99999
h0108_183	사회보험	국민연금급여	0.없다/ 1.있다	모름/무응답 =9
h0108_184		공무원·군안·교원연금	0.없다/ 1.있다	모름/무응답 =9
h0108_185		고용보험	0.없다/ 1.있다	모름/무응답 =9
h0108_186		건강보험	0.없다/ 1.있다	모름/무응답 =9
h0108_187		산재보험	0.없다/ 1.있다	모름/무응답 =9
h0108_188		보훈연금	0.없다/ 1.있다	모름/무응답 =9
h0108_189		합계액	만원/년	모름/무응답 =99999
h0108_190	민간보험	개인연금	0.없다/ 1.있다	모름/무응답 =9
h0108_191		기타 민간보험	0.없다/ 1.있다	모름/무응답 =9
h0108_192		합계액	만원/년	모름/무응답 =99999
h0108_193	민간보조금 (현금)	합계액	만원/년	모름/무응답 =99999
h0108_194	민간보조금 (현물)	합계액	만원/년	모름/무응답 =99999
h0108_195	기초보장	국민기초생활보장급여	만원/년	모름/무응답 =99999
h0108_196	기타 정부보조금	장애수당·장애아동부양수당	0.없다/ 1.있다	모름/무응답 =9
h0108_197		경로연금	0.없다/ 1.있다	모름/무응답 =9
h0108_198		노인교통비	0.없다/ 1.있다	모름/무응답 =9
h0108_199		모·부자가정수당	0.없다/ 1.있다	모름/무응답 =9
h0108_200		가정위탁금	0.없다/ 1.있다	모름/무응답 =9
h0108_201		영유아보육료	0.없다/ 1.있다	모름/무응답 =9
h0108_202		학비지원	0.없다/ 1.있다	모름/무응답 =9
h0108_203		국가유공자 보조금	0.없다/ 1.있다	모름/무응답 =9
h0108_204		농어업 정부보조금	0.없다/ 1.있다	모름/무응답 =9
h0108_205		기타 보조금	0.없다/ 1.있다	모름/무응답 =9
h0108_206		합계액	만원/년	모름/무응답 =99999

변수명	구 분	정 의	단 위	비 고
h0108_207	기타소득	퇴직금	0.없다/ 1.있다	모름/무응답 =9
h0108_208		연금일시금	0.없다/ 1.있다	모름/무응답 =9
h0108_209		증여상속	0.없다/ 1.있다	모름/무응답 =9
h0108_210		경조금	0.없다/ 1.있다	모름/무응답 =9
h0108_211		보상금	0.없다/ 1.있다	모름/무응답 =9
h0108_212		사고보험금	0.없다/ 1.있다	모름/무응답 =9
h0108_213		기타 소득	0.없다/ 1.있다	모름/무응답 =9
h0108_214		합계액	만원/년	모름/무응답 =999999

【기본 팁】

Koweps에서 가구 소득은 2005년 1월 ~12월 1년간 가구원 모두의 연간소득이다. 근로 소득은 2005년 12월 31일 기준으로 만 15세 이상 모든 가구원에 대하여 2005년 동안의 경제 활동을 모두 기입한 후 해당 경제 활동과 관련된 소득을 묻는 방식으로 조사된 결과이다(설문지 참조). 또한 모든 소득은 조세와 사회보장부담금을 내기 전 소득이다.

고용주·자영자 순소득, 농업소득, 어업소득의 경우 총매출액에서 총비용을 빼준 값이므로 0 또는 음의 값(-)이 나타날 수 있음. 따라서 소득에 log를 취하는 등의 처리를 할 경우 0 또는 음의 값을 조정하여 처리하여야 한다.

해당 소득이 없는 경우, 해당 변수는 빈칸(sysmis)으로 처리되었다(예를 들면, 가구에 사업소득자가 없는 경우 사업소득란은 모두 빈칸 처리되었다). 따라서, 새로운 소득변수(예를 들면, 경상소득)를 산출하고자 할 경우, 각 변수를 합할 때 반드시 빈칸을 0으로 재코드화(recoding) 해주어야 한다.

예) if h0108_114 = . then h0108_114 = 0;

【변수 활용】

□ 근로소득

- 상용근로자 임금소득 = h0108_114 + h0108_116 + h0108_118 + h0108_120
- 임시·일용근로자 임금소득 = h0108_122 + h0108_124 + h0108_126 + h0108_128 + h0108_130
- 근로소득 = 상용근로자 임금소득 + 임시·일용근로자 임금소득

[그림 4-2-1] 소득구분

통계청				OECD						LIS	
소득	비 경상 소득	경조소득 폐품매각대금 기 타									
	경상 소득	근로소득		Wage and Salary Income	1차소득 (Primary Income) ¹	시장 소득 (Market Income)	총소득 (Gross Income)	가처분 소득 (Disposal Income)	가처분 소득 (Disposal Income)		
		사업 및 부업소득		Gross Self-Employment Income							
		재산소득		Realised Property Income							
		이전 소득	사적	기업연금 (Occupational Pensions)과 기타 사적 현금소득 ²							
			공적	사회보험 및 사회부조 현금급여							
지출	비 소비 지출	공적연금 사회보험		사회보장 부담금							
		조세		소득세							
		기타 비소비지출		재산세, 토지세, 자동차세, 면허세 등							
	소비 지출										

주: 1) LIS 자료에는 요소소득(Factor income)이라 명명함.

2) 정기적인 사적 이전소득, 즉, 부양금, 양육비, 기타 정기적으로 현금소득 등

자료: 박찬용·강석훈·김태완, 소득분배와 빈곤동향 및 변화요인분석, 한국보건사회연구원, 2002.

유경준·김대일, 소득분배 국제비교와 빈곤연구, 한국개발연구원, 2003.

□ 사업 및 부업소득

- 고용주·자영자 사업소득(순소득) = h0108_148 + h0108_150 + h0108_152 + h0108_154
- 농림축산업소득(순소득) = h0108_164
- 어업소득(순소득) = h0108_170
- 부업소득 = h0108_172 + h0108_174 + h0108_176 + h0108_178
- 사업 및 부업소득 = 자영자 및 사업주의 사업소득 + 농림수산업소득 + 어업소득 + 부업소득

□ 재산소득

- 재산소득(h0108_182) = 이자 및 배당금 + 임대료 + 기타재산소득

□ 사적이전소득

- 민간보조금(현금) (h0108_193)
- 민간보험(h0108_192) = 개인연금 + 기타 민간보험
- 민간보조금(현물) (h0108_194)
- 사적이전소득 = 민간보조금(현금) (h0108_193) + 민간보험(h0108_192) + 민간보조금(현물) (h0108_194)

□ 공적이전소득

- 사회보험급여(h0108_189) = 국민연금 + 공무원군인교원연금 + 고용보험 + 건강보험
+ 산재보험 + 보훈연금
- 기초보장급여(h0108_195)
- 기타정부보조금(h0108_206)
- 공적이전소득 = 사회보험급여(h0108_189) + 기초보장급여(h0108_195) + 기타정부보조금(h0108_206)

□ 비경상소득(기타소득)

- 비경상소득(h0108_214) = 퇴직금 + 연금일시금 + 증여상속 + 경조금 + 보상금 + 사고보험금 + 기타소득

□ 소득 산출

- 1차소득 = 근로소득 + 사업 및 부업소득 + 재산소득
- 시장소득 = 근로소득 + 사업 및 부업소득 + 재산소득 + 사적이전소득
- 경상소득 = 근로소득 + 사업 및 부업소득 + 재산소득 + 사적이전소득 + 공적이전소득
- 가처분소득 = 근로소득 + 사업 및 부업소득 + 재산소득 + 사적이전소득 + 공적이전소득 - 세금 및 사회보장부담금

[주 의]

※ 소득은 연간 단위이며, 지출은 월단위이다. 따라서, 세금 및 사회보장부담금에 12(개월)를 곱한 다음 소득에서 빼주어야 정확한 가처분소득이 산출된다.

마. 재산 및 부채(이자), 주관적 최저생계비

【재산 관련 변수】

변수명	구 분	정 의	단 위	비 고
h0110_1	거주주택 외 소유 부동산	주택	0.없다/ 1.있다	모름/무응답 =9
h0110_2		주택외 건물	0.없다/ 1.있다	모름/무응답 =9
h0110_3		토지	0.없다/ 1.있다	모름/무응답 =9
h0110_4		합계액	만원	모름/무응답 =999999
h0110_5	거주 주택 외 점유 부동산	전세보증금 준 것	0.없다/ 1.있다	모름/무응답 =9
h0110_6		기타(권리금 등)	0.없다/ 1.있다	모름/무응답 =9
h0110_7		합계액	만원	모름/무응답 =999999
h0110_8	금융자산	예금	0.없다/ 1.있다	모름/무응답 =9
h0110_9		적금	0.없다/ 1.있다	모름/무응답 =9
h0110_10		주식·채권	0.없다/ 1.있다	모름/무응답 =9
h0110_11		계(타기 전)	0.없다/ 1.있다	모름/무응답 =9
h0110_12		기타(사채 등)	0.없다/ 1.있다	모름/무응답 =9
h0110_13		합계액	만원	모름/무응답 =999999
h0110_14	농기계	동력탈곡기	0.없다/ 1.있다	모름/무응답 =9
h0110_15		경운기	0.없다/ 1.있다	모름/무응답 =9
h0110_16		콤바인	0.없다/ 1.있다	모름/무응답 =9
h0110_17		트랙터	0.없다/ 1.있다	모름/무응답 =9
h0110_18		기타 농기계	0.없다/ 1.있다	모름/무응답 =9
h0110_19		합계액	만원	모름/무응답 =999999
h0110_20	농축산물	소	0.없다/ 1.있다	모름/무응답 =9
h0110_21		돼지	0.없다/ 1.있다	모름/무응답 =9
h0110_22		닭	0.없다/ 1.있다	모름/무응답 =9
h0110_23		재고농산물	0.없다/ 1.있다	모름/무응답 =9
h0110_24		기타 농축산물	0.없다/ 1.있다	모름/무응답 =9
h0110_25		합계액	만원	모름/무응답 =999999
h0110_26	기타재산	소유한 비영업용 자동차 대수	대	모름/무응답 =9
h0110_27		소유한 자동차의 가격	만원	모름/무응답 =999999
h0110_28		재산이외의 소유한 동산, 부동산 가격	만원	모름/무응답 =999999

【부채 및 이자, 주관적 최저생계비 관련 변수】

변수명	구 분	정 의	단 위	비 고
h0109_1	총부채액	금융기관대출	0.없다/ 1.있다	모름/무응답 =9
h0109_2		일반사채	0.없다/ 1.있다	모름/무응답 =9
h0109_3		카드빚	0.없다/ 1.있다	모름/무응답 =9
h0109_4		전세보증금(받은돈)	0.없다/ 1.있다	모름/무응답 =9
h0109_5		외상, 미리탄 계돈	0.없다/ 1.있다	모름/무응답 =9
h0109_6		기타부채	0.없다/ 1.있다	모름/무응답 =9
h0109_7		총부채금액	만원	모름/무응답 =999999
h0109_8	이자	지출한 이자액	만원/년	모름/무응답 =999999
h0109_9	주관적최저생계비	주관적 최저생계비	만원/월	없음=0, 모름/무응답 =9999

【기본 팁】

Koweps에서 재산과 부채는 모두 2005년 12월 31일 명의기준, 현시가기준으로 조사되었다. 단, 부채에 대한 이자는 2005년 1년간 실제로 지출한 부채에 대한 이자이다.

【변수 활용】

□ 총재산액/순재산액

- 거주주택가격
 - 자가 = 주택가격
 - 전세 = 전세금
 - 보증부월세 = 보증금
 - 기타 = 기타가격
- 총재산액 = 거주주택가격 + 소유부동산(h0110_4) + 점유부동산(h0110_7) + 금융자산(h0110_13) + 농기계(h0110_19) + 농축산물(h0110_25) + 기타재산(h0110_28)
- 총부채액(h0109_7) = 금융기관대출 + 일반사채 + 카드빚 + 전세보증금(받은돈) + 외상 + 미리탄 계돈 + 기타부채
- 순재산액 = 총재산액 - 총부채액

□ 소득인정액¹⁾

i) 소득인정액 산정(법에 기초한 방법)

－ 소득인정액(법) = 소득평가액(년) /12 + 재산의 소득환산액(일반재산의 소득환산액 + 금융재산의 소득환산액 + 승용차 환산액)

- 소득평가액(년) = 시장소득 + 사회보험 총소득액(h0108_189) + 농어업보조금(h0108_206)²⁾ - (만성질환(6개월 이상)으로 인한 월평균 의료지출비(h0107_2)³⁾ * 12 + 수급자가 아닌 경우 고등학생 분기별 납입금⁴⁾ * 4 + 대학생이하 학생 근로소득의 30% + 공공근로 참여자(가구원용 설문지 근로-문8)의 경우 20만원 초과소득의 30%)
- 일반재산의 소득환산액 = ((일반재산(주택가격(h0106_6) + 소유부동산(h0110_4) + 점유부동산(h0110_7) + 100만원 이상 농기계 재산(h0110_19) + 100만원 이상 농축산물 재산(h0110_25) + 기타재산(일반자동차 + 회원권 + 기타)(h0110_28)) - 총부채액(h0109_7)⁵⁾) - 지역별 공제액) * 4.17%(월)
- 금융재산의 소득환산액 = ((금융재산(h0110_13)⁶⁾ - 300만원 - 600만원 - 추가부채⁷⁾ - 추가 공제액⁸⁾) * 6.26%(월)
- 승용차 환산액 = 자동차 중 고가인 경우(2000만원 이상)

-
- 1) 김미곤 외, 2007, 『소득인정액 개념을 적용한 지역별 빈곤현황 및 요인』, 한국사회보장학회 - 참조바람 김미곤·박능후 외, 2003, 『소득인정시범사업(제2차년도) II-재산의 소득환산에 관한 연구』, 한국보건사회연구원
 - 2) 기타정부보조금(h0108_206)에서 농어업 정부보조금만 갖고 있는 경우에만 가능하다.
 - 3) 가구의 모든 가구원이 6개월 이상의 만성질환을 갖고 있는 경우에만 가능하다.
 - 4) 2005년 통계청 소비자물가조사 가격월보(Monthly Report on the Consumer Price Survey) 참조하였다.
 - 5) 총부채액(h0109_7) ≥ 가구별 지역별 일반재산의 최고재산액이면 가구별 지역별 일반재산의 최고재산액만큼만 차감하였다.
 - 6) 가구 금융재산(h0110_13)의 형태가 적금만 포함된 경우에만 가능하다.
 - 7) 추가부채액은 금융재산(h0110_13)을 제외한 재산인 소유부동산(h0110_4), 점유부동산(h0110_7), 농기계(100만원이상)(h0110_19), 농축산물(100만원이상)(h0110_25), 기타 재산(h0110_28)의 합이 총부채액(h0109_7)보다 적은 경우에 한해서만 총부채액에서 금융재산을 제외한 재산합산액을 차감해서 남은 금액으로 구하였다.
 - 8) 추가공제액은 금융재산(h0110_13)을 제외한 재산합산액이 지역별 기초공제액보다 적은 경우에 한해서만 지역별 기초공제액에서 금융재산을 제외한 재산합산액을 차감해서 남은 금액으로 구하였다.

【국민기초생활보장법(2005) 내용 요약】

※ 재산의 소득환산액 개념 : (재산의 종류별 가액 - 기본재산 - 부채) 단, 재산의 소득환산액이 음(-)인 경우 0으로 처리

※ 기초공제액 - 보장가구의 기초생활 유지에 필요하다고 인정되어 보건복지부장관이 정하여 고시하는 소득환산에서 제외되는 재산가액

- 대도시(도농 복합군 포함) : 3,800만원
- 중소도시 : 3,100만원
- 농어촌 : 2,900만원

※ 환산율

- 일반재산 : 4.17%/월
- 금융재산 : 6.26%/월
- 승용차 : 100%/월

※ 일반재산

- 100만원 이상 동산(가축, 종묘)
- 승용차와 일반자동차 구분

※ 금융재산

- 생활준비금(가구당 300만원) 제외
- 장기금융저축(가구당 600만원) 제외

※ 가구별 지역별 일반재산의 최고재산액 - 부채는 용도와 관계없이 전액 공제함을 원칙으로 하되, 공증인 증서 등 객관적으로 인정되는 사채는 일반재산기준 지역별 가구규모별 최고재산액까지만 인정함(단, 의료비부채가 최고재산액을 초과하는 경우에는 의료비 부채에 한해서만 전액 인정)

(단위: 원)

가구규모 \ 지역	대도시	중소도시	농어촌
1인가구	47,627,482	40,627,482	38,627,482
2인가구	54,031,271	47,031,271	45,031,271
3인가구	59,772,878	52,772,878	50,772,878
4인가구	66,250,168	58,250,168	56,250,168
5인가구	69,245,036	62,245,036	60,245,036
6인가구	73,438,849	66,438,849	64,438,849

ii) 소득인정액 산정(이론에 기초한 방법)

– 소득인정액(이론) = (소득평가액 /12 + 재산의 소득환산액 /12)

- 소득평가액 = 시장소득 + 사회보험(h0108_189) + 농어업보조금(h0108_206) - 만성질환(6개월 이상)으로 인한 월평균 의료지출비(h0107_2) * 12 - 수급자가 아닌 경우 고등학생 납입금 * 4
- 재산의 소득환산액 = ((재산⁹⁾(토지(택지, 논, 밭, 임야 등), 양식장, 기타 부동산), 금융재산 제외) - 총부채액(h0109_7)) * 5%(연)

【이론적 소득환산액】

이론적 소득환산액은 경작 토지(농업소득이므로), 이자가 산출되는 금융재산(금융소득이므로) 등을 제외한 모든 재산을 동일한 환산율(시장이자율)로 산정하고, 기초공제는 없다.

9) 소유부동산(h0110_4)에서 ③토지(택지, 논, 밭, 임야 등), 양식장, 기타 부동산만 재산으로 갖는 가구의 소유 부동산과 금융재산(h0110_13)을 제외한 재산합산액으로 구하였다.

바. 주거

【주거】

변수명	구 분	정 의	단 위	비 고
h0106_1	주거	주택유형	·	모름/무응답=99
h0106_2		주거위치	·	모름/무응답=9
h0106_3		주거의 점유형태	·	모름/무응답=9
h0106_4		방수	개	모름/무응답=99
h0106_5		주거면적	m ²	모름/무응답=999
h0106_6	거주주택	주택 가격	만원	없음=0, 모름/무응답=999999
h0106_7		주택 월세액	만원	없음=0, 모름/무응답=999999
h0106_8		주택구입비용, 보증금 마련 경로(1순위)	·	비해당=0, 모름/무응답=9
h0106_9		주택구입비용, 보증금 마련 경로(2순위)	·	SYSMIS=, 비해당=0
h0106_10		2005년 1년간 대출상환액 연체횟수	·	SYSMIS=, 모름/무응답=9
h0106_11		주택의 구조, 성능 및 환경(가)	·	모름/무응답=9
h0106_12		주택의 구조, 성능 및 환경(나)	·	모름/무응답=9
h0106_13		주택의 구조, 성능 및 환경(다)	·	모름/무응답=9
h0106_14		주택의 구조, 성능 및 환경(라)	·	모름/무응답=9
h0106_15		거주지역 생활환경(가)	·	모름/무응답=9
h0106_16		거주지역 생활환경(나)	·	모름/무응답=9
h0106_17		거주지역 생활환경(다)	·	모름/무응답=9
h0106_18		거주지역 생활환경(라)	·	모름/무응답=9
h0106_19		거주지역 생활환경(마)	·	모름/무응답=9
h0106_20		거주지역 생활환경(바)	·	모름/무응답=9
h0106_21		주거시설 사용형태_상하수도	·	모름/무응답=9
h0106_22		주거시설 사용형태_부엌	·	모름/무응답=9
h0106_23		주거시설 사용형태_화장실	·	모름/무응답=9
h0106_24		주거시설 사용형태_목욕시설	·	모름/무응답=9
h0106_25		주거시설 사용형태_난방시설	·	모름/무응답=99
h0106_26		주거복지사업 필요성정도_영구임대주택	·	모름/무응답=9
h0106_27		주거복지사업 이용경험_영구임대주택	·	모름/무응답=9
h0106_28		서비스만족도_영구임대주택	·	SYSMIS=, 모름/무응답=9
h0106_29		주거복지사업 필요성정도_공공(국민)임대주택	·	모름/무응답=9
h0106_30		주거복지사업 이용경험_공공(국민)임대주택	·	모름/무응답=9
h0106_31		서비스만족도_공공(국민)임대주택	·	SYSMIS=, 모름/무응답=9
h0106_32		주거복지사업 필요성정도_전세자금(용자)지원	·	모름/무응답=9
h0106_33		주거복지사업 이용경험_전세자금(용자)지원	·	모름/무응답=9
h0106_34		서비스만족도_전세자금(용자)지원	·	SYSMIS=, 모름/무응답=9
h0106_35		주거복지사업 필요성정도_저소득층 월세지원	·	모름/무응답=9
h0106_36		주거복지사업 이용경험_저소득층 월세지원	·	모름/무응답=9

h0106_37	서비스만족도_저소득층 월세지원	·	SYSMIS=. , 모름/무응답=9
h0106_38	주거복지사업 필요성정도_주택구입자금(용자)지원	·	모름/무응답=9
h0106_39	주거복지사업 이용경험_주택구입자금(용자)지원	·	모름/무응답=9
h0106_40	서비스만족도_주택구입자금(용자)지원	·	SYSMIS=. , 모름/무응답=9

【기본 팁】

Koweps에서 주거 조사항목은 “2005년 12월 31일 기준 가구의 주거실태”이다.

【변수 활용시 유의점】

- ☐ 주택 월세액(h0106_7)의 경우 주거 점유형태(h0106_3)가 ‘보증부 월세’ 혹은 ‘월세’인 경우에만 값이 나타나는 것이 원칙이다. 그러나 본 조사에서는 주거 점유형태가 ‘자가’와 ‘기타’인 경우에도 월세액이 나타난다. 이는 조사기준 시점에서 거주하고 있던 주택이 ‘자가’와 ‘기타’라 하더라도 토지 자체의 소유권이 주택소유자의 것이 아닐 수 있기 때문이다. 즉, 주거용 건물을 포함하는 토지에 대한 소유권이 없다면 ‘자가’ 혹은 ‘기타’라 하더라도 토지에 대한 사용료를 지불해야 하므로 이 지대(地代, rent)를 주택 월세액으로 간주하여 표기하였다.
- ☐ 주거 점유형태(h0106_3) 중 ‘기타’에 해당하는 경우는 다음과 같다. 첫째, 무상으로 주택에 사는 경우, 둘째, 주택 명의를 가구원이 아닌 자로 된 경우, 셋째, 저렴한 가격으로 제공된 사택이나 관사에 사는 경우 등이 포함된다. 따라서 주거 점유형태(h0106_3)가 ‘기타’라도 주택가격(h0106_6), 주택 월세액(h0106_7)은 모두 응답할 수 있다.
- ☐ 주거면적(h0106_5)의 단위는 ‘평’이 아닌 ‘㎡’이다.
- ☐ 주택구입비용 마련경로(h0106_8, h0106_9)에 대한 응답표기는 금액이 많은 순서대로 1순위, 2순위 2가지만 작성하도록 되어있다. 그러나 주택구입비용 마련에 대해 3순위 이상에서 주택관련 부채가 있다고 조사된 경우 그 다음 문항인 대출상환액의 연체횟수(h0106_10)에 대한 질문의 응답은 표기하도록 하였다.

- ☐ 주거시설의 종류와 사용형태(h0106_21~h0106_25)의 경우, 중복되는 사항이 있는 경우에는 가장 좋은 것 혹은 발전된 형태의 것을 기준으로 표기하였다.
- ☐ 주거복지 관련사업의 이용경험과 관련하여 '영구임대주택'과 '공공(국민)임대주택'의 경우는 2005년 이전부터 입주하여 2005년 동안에 이용한 경험이 있다면 이용경험 여부에 '있다'로 응답하도록 하였다. 그러나, '전세자금(융자)지원', '저소득층 월세지원', '주택구입자금(융자)지원'의 경우는 2005년 당해연도에 지원받은 경우만을 이용경험 여부에 '있다'로 표기하도록 하였다.

사. 건강 및 의료(A & B)

【건강 및 의료 A 변수】

변수명	구 분	정 의	단 위	비 고
h0102_1	건강 및 의료A 가구원1	가구원번호	·	SYSMIS=.
h0102_2		건강상태	·	SYSMIS=., 모름/무응답=9
h0102_3		외래진료횟수	회/년	SYSMIS=., 모름/무응답=999
h0102_4		입원횟수	회/년	SYSMIS=., 모름/무응답=99
h0102_5		입원일수	일/년	SYSMIS=., 모름/무응답=999
h0102_6		병원에 입원한 이유	·	SYSMIS=., 모름/무응답=9
h0102_7		주로 이용하는 의료기관 형태	·	SYSMIS=., 모름/무응답=9
h0102_8		건강검진 횟수	회/년	SYSMIS=., 모름/무응답=99
h0102_9		주요병명	·	SYSMIS=.,, 모름/무응답=99
구분		변수명		비 고
가구원2		h0102_10 ~ h0102_18		가구원1과 내용 동일
가구원3		h0102_19 ~ h0102_27		가구원1과 내용 동일
가구원4		h0102_28 ~ h0102_36		가구원1과 내용 동일
가구원5		h0102_37 ~ h0102_45		가구원1과 내용 동일
가구원6		h0102_46 ~ h0102_54		가구원1과 내용 동일
가구원7		h0102_55 ~ h0102_63		가구원1과 내용 동일
가구원8		h0102_64 ~ h0102_72		가구원1과 내용 동일
가구원9		h0102_73 ~ h0102_81		가구원1과 내용 동일

【기본 팁】

Koweps에서 건강 및 의료 A 항목은 “2005년 1년간('05.01.01 ~ 12.31) 가구원의 건강상태 및 의료기관 이용실태”이다. 횟수 또는 일수는 모두 연간 단위이다.

【변수 활용시 유의점】

- ☐ 외래진료횟수(h0102_3)의 경우 동일병원에서 각각 다른 과를 2회 이상 진료하면 1회로 처리하였고, 2곳 이상의 병원을 이용하면 2회로 처리함(병원방문을 기준으로 함).
- ☐ 병원에 입원한 이유(h0102_6), 주요병명(h0102_9)의 경우 주된 것 1가지만 표기됨.

【건강 및 의료 B 변수】

변수명	구 분	정 의	비 고
h0105_1	의료B	건강보험 가입여부	모름/무응답=9
h0105_2		미가입자의 해당급여	SYSMIS=., 모름/무응답=9
h0105_3		의료급여서비스 문제점	SYSMIS=., 모름/무응답=9
h0105_4		건강보험료 미납경험	SYSMIS=., 모름/무응답=9
h0105_5		건강보험료 미납이유	SYSMIS=., 모름/무응답=9
h0105_6		건강보험료 미납기간	SYSMIS=., 모름/무응답=99
h0105_7		건강보험 문제점	SYSMIS=., 모름/무응답=9
h0105_8		건강보험의 보험료에 합당한 보장정도	SYSMIS=., 모름/무응답=9
h0105_9		의료기관 진료 및 치료 서비스의 만족도	SYSMIS=., 모름/무응답=9

구분		응답가능한 변수명								
		h0105_1	h0105_2	h0105_3	h0105_4	h0105_5	h0105_6	h0105_7	h0105_8	h0105_9
건강보험 가입자	보험료 미납 경험 있음	○	·	·	○	○	○	○	○	○
	보험료 미납 경험 없음	○	·	·	○	·	·	○	○	○
의료급여 수급자 (1종, 2종)		○	○	○	·	·	·	·	·	○
국가유공자 무료진료		○	○	·	·	·	·	·	·	○
미가입자		○	○	·	·	·	·	·	·	○

【기본 팁】

Koweps에서 건강 및 의료 B 항목은 “2005년 1년간('05.01.01 ~ 12.31) 가구의 건강 보험 및 의료급여 이용실태” 이다.

【변수 활용시 유의점】

- ☐ 응답자가 건강보험, 의료급여, 국가유공자 무료진료, 미가입자 어느 범주에 속하느냐에 따라 체크되는 항목이 다르므로 주의해야 함.
- ☐ 국가유공자 무료진료는 의료비를 국가보훈처로부터 전액 국비로 지원받는 국비진료대상자(독립유공자, 국가유공자 등)인 경우를 말함(보훈병원에서 무료로 진료받을 수 있음).
- ☐ 건강보험료 미납기간(h0105_6)은 연간 미납한 개월수임.

아. 사회보험

【사회보험 가입, 퇴직금제 적용 변수】

변수명	구 분	정 의	단 위	비 고
h0104_1	사회보험 가입, 퇴직금제 적용	가구원번호		SYSMIS=.
h0104_2		가입대상		SYSMIS=., 모름/무응답=9
h0104_3		국민연금 보험료 납부여부		SYSMIS=., 모름/무응답=9
h0104_4		국민연금 보험료 내지 않는 이유		SYSMIS=., 모름/무응답=9
h0104_5		보험료미납기간		SYSMIS=., 모름/무응답=99
h0104_6		미납이유		SYSMIS=., 모름/무응답=9
h0104_7		미가입이유		SYSMIS=., 모름/무응답=9
h0104_8		산재보험가입여부		SYSMIS=., 모름/무응답=9
h0104_9		고용보험가입여부		SYSMIS=., 모름/무응답=9
h0104_10		퇴직연금적용여부		SYSMIS=., 모름/무응답=9
h0104_11		퇴직금적용여부		SYSMIS=., 모름/무응답=9

구분	변수명	비 고
가구원2	h0104_12 ~ h0102_22	가구원1과 내용 동일
가구원3	h0104_23 ~ h0102_33	가구원1과 내용 동일
가구원4	h0104_34 ~ h0102_44	가구원1과 내용 동일
가구원5	h0104_45 ~ h0102_55	가구원1과 내용 동일
가구원6	h0104_56 ~ h0102_66	가구원1과 내용 동일
가구원7	h0104_67 ~ h0102_77	가구원1과 내용 동일
가구원8	h0104_78 ~ h0102_88	가구원1과 내용 동일
가구원9	h0104_89 ~ h0102_99	가구원1과 내용 동일

【기본 팁】

Koweps에서 사회보험 가입, 퇴직금제 적용 항목은 “2005년 12월 31일” 기준이다.

【변수 활용시 유의점】

- 가입대상(h0104_2)은 2005년 12월 31일 현재 가입중인 연금제도로써,
- 특수직역연금(공무원, 사립학교교원, 군인, 별정직우체국직원) 수급자는 ‘5. 그 외’로 분류됨.
 - 그 밖에 국민연금 가입자, 국민연금 수급자, 국민연금 적용제외자, 미가입자, 납부에 외자, 단순 미납자 등도 ‘5. 그 외’로 분류됨.

□ 따라서, 공적연금 가입실태를 파악하고자 할 때 특수직역연금 가입자는 가입대상(h0104_2)에서 분류하고(=1,2,3,4), 국민연금 가입자는 국민연금 보험료 납부여부(h0104_3)와(=1,2,3,4), 국민연금 보험료를 내지 않는 이유(h0104_4)(=4,5)에서 분류함.

- 즉, 아래 그림 참조. 특수직역연금 가입자는 A, 국민연금가입자는 B+(C)+D+E
- 단, C의 포함 또는 제외 여부는 연구의 목적에 따라 결정하면 될 것임.

구분	가입대상(h0104_2)	국민연금보험료 납부여부(h0104_3)	국민연금 보험료를 내지 않는 이유(h0104_4)
특수직역연금가입자	= 1, 2, 3(A)	-	-
국민연금가입자	= 5	= 1, 2, 3, 4(B)	
		= 5	= 3(C)
			= 4(D)
			= 5(E)

□ 퇴직금(h0104_11)은 재직중인 직장에서 퇴직금제를 실시하는지의 여부가 아니라 본인이 퇴직할 때 퇴직금을 받을 수 있는지를 질문하였음.

【사회보험 및 퇴직금 수급 변수】

변수명	구 분	정 의	단 위	비 고
p0101_1	사회보험, 퇴직 금 수급	공적연금 수급여부		SYSMIS=.(미완가구원만)
p0101_2		수급공적연금 종류		SYSMIS=., 모름/무응답=9
p0101_3		수급받는 국민연금의 종류		SYSMIS=., 모름/무응답=99
p0101_4		총급여-일시금	만원	SYSMIS=., 모름/무응답=99999
p0101_5		총급여-연금 수급 개월	월	SYSMIS=., 모름/무응답=99
p0101_6		총급여-연금 연간 총액	만원	SYSMIS=., 모름/무응답=9999
p0101_7		보훈연금 및 기타연금-일시금 총액	만원	SYSMIS=., 모름/무응답=99999
p0101_8		보훈연금 및 기타연금-연금 수급 개월	월	SYSMIS=., 모름/무응답=99
p0101_9		보훈연금 및 기타연금-연금 연간 총액	만원	SYSMIS=., 모름/무응답=9999
p0101_10		특수직역연금 종류-1순위		SYSMIS=., 모름/무응답=99
p0101_11		특수직역연금 종류-2순위		SYSMIS=., 모름/무응답=99

p0101_12		특수직역연금-일시금	만원	SYSMIS=., 모름/무응답=99999
p0101_13		특수직역연금-연금 수급 개월	월	SYSMIS=., 모름/무응답=99
p0101_14		특수직역연금-연금 연간 총액	만원	SYSMIS=., 모름/무응답=9999
p0101_15	고용보험 수급	고용보험 급여 수급여부		SYSMIS=.(미완가구원만), 모름/무응답=9
p0101_16		고용보험 급여 종류-1순위		SYSMIS=., 모름/무응답=9
p0101_17		고용보험 급여 종류-2순위		SYSMIS=., 모름/무응답=9
p0101_18		고용보험-수급 개월	월	SYSMIS=., 모름/무응답=99
p0101_19		고용보험-연간 총액	만원	SYSMIS=., 모름/무응답=9999
p0101_20	산재보험 수급	산재보험 급여 수급여부		SYSMIS=.(미완가구원만), 모름/무응답=9
p0101_21		산재보험 급여 종류-1순위		SYSMIS=.
p0101_22		산재보험 급여 종류-2순위		SYSMIS=.
p0101_23		산재보험- 일시금 총액	만원	SYSMIS=., 모름/무응답=99999
p0101_24		산재보험-수급 개월	월	SYSMIS=., 모름/무응답=99
p0101_25		산재보험-연간 총액	만원	SYSMIS=., 모름/무응답=9999
p0101_26	개인연금 가입, 수급	개인연금 가입여부		SYSMIS=.(미완가구원만), 모름/무응답=9
p0101_27		개인급여 수급여부		SYSMIS=.(미완가구원만), 모름/무응답=9
p0101_28		개인연금-일시금 총액	만원	SYSMIS=., 모름/무응답=999999
p0101_29		개인연금-수급 개월	월	SYSMIS=., 모름/무응답=99
p0101_30		개인연금-연간 총액	만원	SYSMIS=., 모름/무응답=9999
p0101_31	퇴직금, 퇴직보험금 수급	퇴직금, 퇴직보험 수급여부		SYSMIS=.(미완가구원만), 모름/무응답=9
p0101_32		퇴직금, 퇴직보험 -일시금	만원	SYSMIS=., 모름/무응답=999999
p0101_33		퇴직보험-보험금 수급개월	월	SYSMIS=., 모름/무응답=99
p0101_34		퇴직보험-연간 총액	만원	SYSMIS=., 모름/무응답=9999

【기본 팁】

Koweps에서 사회보험 급여, 퇴직금 수령액 적용 항목은 “2005년 1월 1일 ~ 12월 31일 1년간” 기준이다.

【변수 활용시 유의점】

- ☐ 퇴직금, 퇴직보험금 수급 관련 항목(p0101_31~35)에는 2005년 1년 동안 받은 퇴직금 중간정산금, 퇴직보험일시금도 포함되어 있음.

자. 국민기초생활보장제도

【국민기초생활보장 변수】

변수명	구 분	정 의	단 위	비 고
h0112_1	12.국민기초 생활보장	1년간 국민기초생활보장급여 신청여부	·	모름/무응답=9
h0112_2		국민기초생활보장급여 신청하게 된 이유	·	SYSMIS=., 모름/무응답=99
h0112_3		수급자 선정 여부	·	SYSMIS=., 모름/무응답=9
h0112_4		수급자로 선정되지 못한 이유	·	SYSMIS=., 무응답=99
h0112_5		생계문제 해결방법(1순위)	·	SYSMIS=., 모름/무응답=99
h0112_6		생계문제 해결방법(2순위)	·	SYSMIS=., 모름/무응답=99
h0112_7		1년간 국민기초생활보장급여 받은 경험	·	모름/무응답=9
h0112_8		첫번째_급여를 받은 기간(년)	년	SYSMIS=., 모름/무응답=9999
h0112_9		첫번째_급여를 받은 기간(시작월)	월	SYSMIS=., 모름/무응답=99
h0112_10		첫번째_급여를 받은 기간(마지막월)	월	SYSMIS=., 모름/무응답=99
h0112_11		두번째_급여를 받은 기간(시작월)	월	SYSMIS=., 모름/무응답=99
h0112_12		두번째_급여를 받은 기간(마지막월)	월	SYSMIS=., 모름/무응답=99
h0112_13		세번째_급여를 받은 기간(시작월)	월	SYSMIS=., 모름/무응답=99
h0112_14		세번째_급여를 받은 기간(마지막월)	월	SYSMIS=., 모름/무응답=99
h0112_15		급여를 받게 된 이유	·	SYSMIS=., 모름/무응답=99
h0112_16		수급대상 가구 탈피 예상기간	·	SYSMIS=., 무응답=0
h0112_17		탈피하더라도 계속 받고 싶은 지원	·	SYSMIS=., 모름/무응답=99
h0112_18		수급자 탈피 이유	·	SYSMIS=., 모름/무응답=99
h0112_19		탈피 이후 가장 아쉬운 지원	·	SYSMIS=., 모름/무응답=99
h0112_20		2005년 이전 공공부조 수급 경험	·	모름/무응답=9
h0112_21		2005년 이전 공공부조 수급 기간	·	SYSMIS=., 모름/무응답=9
h0112_22		기초생활보장제택희망	·	모름/무응답=9

【기본 팁】

Koweps에서 ‘국민기초생활보장’의 문항들은 2005년 12월 31일 내지는 2005년 1년 동안을 기준으로 한 변수들이다

【변수 활용 시 유의점】

- ☐ 한 가구에 수급자가 두 명인 경우(주민등록이 별도로 설정된 경우 가능)에 가구주를 기준으로 응답을 받았음.
- ☐ 의료특례·자활특례·교육특례 등 특례도 수급가구에 포함되며, 가구원 중 일부만 수급하는 가구도 수급가구로 간주함.

차. 근로

【근로 변수】

변수명	구 분	정 의	단 위	비 고
p0102_1	B. 근로	근로유형	·	SYSMIS=.(미완가구원만)
p0102_2		사직 경험	·	SYSMIS=., 모름/무응답=9
p0102_3		그만 둔 구체적 이유	·	SYSMIS=., 모름/무응답=99
p0102_4		근무 시작 년	년	SYSMIS=., 모름/무응답=9999
p0102_5		근무 시작 월	월	SYSMIS=., 모름/무응답=99
p0102_6		근로일수- 개월	개월	SYSMIS=., 모름/무응답=99
p0102_7		근로일수- 일	일	SYSMIS=., 모름/무응답=99
p0102_8		근로시간- 주당 평균	시간	SYSMIS=., 모름/무응답=999
p0102_9		근로시간-일한 날의 하루 평균	시간	SYSMIS=., 모름/무응답=99
p0102_10		구직여부	·	SYSMIS=., 모름/무응답=9
p0102_11		총 구직 기간-년	년	SYSMIS=., 모름/무응답=99
p0102_12		구직 기간-개월	개월	SYSMIS=., 모름/무응답=99
p0102_13		구직과정 중 어려움-나이	5점척도	SYSMIS=., 모름/무응답=9
p0102_14		구직과정 중 어려움-성차별	5점척도	SYSMIS=., 모름/무응답=9
p0102_15		구직과정 중 어려움-저학력	5점척도	SYSMIS=., 모름/무응답=9
p0102_16		구직과정 중 어려움-기술부족	5점척도	SYSMIS=., 모름/무응답=9
p0102_17		구직과정 중 어려움-경력부족	5점척도	SYSMIS=., 모름/무응답=9
p0102_18		구직과정 중 어려움-건강	5점척도	SYSMIS=., 모름/무응답=9
p0102_19		구직과정 중 어려움-높은기대	5점척도	SYSMIS=., 모름/무응답=9
p0102_20		구직과정 중 어려움-신용불량자	5점척도	SYSMIS=., 모름/무응답=9
p0102_21		구직과정 중 어려움-가사일	5점척도	SYSMIS=., 모름/무응답=9
p0102_22		구직과정 중 어려움-양육	5점척도	SYSMIS=., 모름/무응답=9
p0102_23		구직과정 중 어려움-간병	5점척도	SYSMIS=., 모름/무응답=9
p0102_24		구직과정 중 어려움-가족의 반대	5점척도	SYSMIS=., 모름/무응답=9
p0102_25		구직과정 중 어려움-일자리 부족	5점척도	SYSMIS=., 모름/무응답=9
p0102_26		구직과정 중 어려움-정보 부족	5점척도	SYSMIS=., 모름/무응답=9
p0102_27		구직과정중 어려움-열악한 근로환경	5점척도	SYSMIS=., 모름/무응답=9
p0102_28		구직과정 중 어려움-저임금	5점척도	SYSMIS=., 모름/무응답=9
p0102_29		구직과정 중 어려움-불안정고용	5점척도	SYSMIS=., 모름/무응답=9
p0102_30		지난 주 근로 가능여부	·	SYSMIS=., 모름/무응답=9
p0102_31		기대 수입	만원	SYSMIS=., 없음=0모름/무응답=99999
p0102_32		구직알선-경험여부	·	SYSMIS=., 모름/무응답=9
p0102_33		구직알선-참여기간	개월	SYSMIS=., 모름/무응답=99
p0102_34		구직알선-만족도	5점척도	SYSMIS=., 모름/무응답=9
p0102_35		직업적응훈련-경험여부	·	SYSMIS=., 모름/무응답=9
p0102_36		직업적응훈련-참여기간	개월	SYSMIS=., 모름/무응답=99

p0102_37		직업적응훈련-만족도	5점척도	SYSMIS=., 모름/무응답=9
p0102_38		직업훈련-경험여부	.	SYSMIS=., 모름/무응답=9
p0102_39		직업훈련-참여기간	개월	SYSMIS=., 모름/무응답=99
p0102_40		직업훈련-만족도	5점척도	SYSMIS=., 모름/무응답=9
p0102_41		구직 세일즈-경험여부	.	SYSMIS=., 모름/무응답=9
p0102_42		구직 세일즈-참여기간	개월	SYSMIS=., 모름/무응답=99
p0102_43		구직 세일즈-만족도	5점척도	SYSMIS=., 모름/무응답=9
p0102_44		창업지원-경험여부	.	SYSMIS=., 모름/무응답=9
p0102_45		창업지원-참여기간	개월	SYSMIS=., 모름/무응답=99
p0102_46		창업지원-만족도	5점척도	SYSMIS=., 모름/무응답=9
p0102_47		자활공동체-경험여부	.	SYSMIS=., 모름/무응답=9
p0102_48		자활공동체-참여기간	개월	SYSMIS=., 모름/무응답=99
p0102_49		자활공동체-만족도	5점척도	SYSMIS=., 모름/무응답=9
p0102_50		근로유지형 자활근로-경험여부	.	SYSMIS=., 모름/무응답=9
p0102_51		근로유지형 자활근로-참여기간	개월	SYSMIS=., 모름/무응답=99
p0102_52		근로유지형 자활근로-만족도	5점척도	SYSMIS=., 모름/무응답=9
p0102_53		사회적 일자리형 자활근로-경험여부	.	SYSMIS=., 모름/무응답=9
p0102_54		사회적 일자리형 자활근로-참여기간	개월	SYSMIS=., 모름/무응답=99
p0102_55		사회적 일자리형 자활근로-만족도	5점척도	SYSMIS=., 모름/무응답=9
p0102_56		인턴형 자활근로-경험여부	.	SYSMIS=., 모름/무응답=9
p0102_57		인턴형 자활근로-참여기간	개월	SYSMIS=., 모름/무응답=99
p0102_58		인턴형 자활근로-만족도	5점척도	SYSMIS=., 모름/무응답=9
p0102_59		시장진입형 자활근로-경험여부	.	SYSMIS=., 모름/무응답=9
p0102_60		시장진입형 자활근로-참여기간	개월	SYSMIS=., 모름/무응답=99
p0102_61		시장진입형 자활근로-만족도	5점척도	SYSMIS=., 모름/무응답=9
p0102_62		재활프로그램-경험여부	.	SYSMIS=., 모름/무응답=9
p0102_63		재활프로그램-참여기간	개월	SYSMIS=., 모름/무응답=99
p0102_64		재활프로그램-만족도	5점척도	SYSMIS=., 모름/무응답=9
p0102_65		지역봉사-경험여부	.	SYSMIS=., 모름/무응답=9
p0102_66		지역봉사-참여기간	개월	SYSMIS=., 모름/무응답=99
p0102_67		지역봉사-만족도	5점척도	SYSMIS=., 모름/무응답=9
p0102_68		구직에 도움	5점척도	SYSMIS=., 모름/무응답=9
p0102_69		직업능력개발도움	5점척도	SYSMIS=., 모름/무응답=9
p0102_70		심리적 안정	5점척도	SYSMIS=., 모름/무응답=9
p0102_71		자존감 향상	5점척도	SYSMIS=., 모름/무응답=9
p0102_72		생계유지	5점척도	SYSMIS=., 모름/무응답=9

【기본 팁】

Koweps에서 ‘근로’의 문항들은 2005년 12월 31일 내지는 2005년 1년 동안의 기준으로 한 변수들이다

【변수 활용 시 유의점】

- ☐ 총 구직기간(p0102_11, p0102_12)은 2005년에만 한정된 것이 아니라 마지막으로 실업이 된 이후 2005년 12월 31일까지의 기간을 모두 포괄하여 표기함
- ☐ 직장을 그만둔 경험(p0102_2)에서 일용직 예를 들어 건설노무자의 경우 일거리가 부정기적으로 있어 일을 켜 경우는 직장을 그만둔 적이 없는 것으로 간주함
- ☐ 직장을 그만 둔 적은(p0102_2) 없으나 일을 시작한 시점(p0102_4)이 2005년인 경우는 2004년에 미취업자였거나, 일거리가 부정기적으로 있어 일을 켜 경우에 해당함
- ☐ 농사를 짓는 경우, 연간 근로개월수(p0102_6)는 12개월로 응답하였음
- ☐ 미취업자의 기대수입(p0102_31)은 구직활동을 하지 않은 비경제활동인구도 응답하였음에 유의함. 실업자의 기대수입을 분석하고자 할 때는 구직활동 여부(p0102_10)가 ‘①그렇다’인 경우만 선택해야 함. 한편, 고령자나 장애가 심한 장애인의 경우 몸이 불편하여 경제적 활동의 여지가 없다면 0원으로 기재하였음

카. 사회복지서비스(복지서비스 이용/노인/아동/장애인/가족)

☐ 가구의 복지서비스 이용

【복지서비스 관련 변수】

변수명	구분	정의	단위	비고
h0113_1	생계비 지원	생계비 지원 필요성정도	1.전혀 필요하지 않다~5.아주 필요하다	모름/무응답=9
h0113_2		생계비 지원 경험여부	1. 있다. 2. 없다.	모름/무응답=9
h0113_3		생계비 지원 서비스제공기관	코딩북 참조	SYSMIS=.,모름/무응답=99
h0113_4		생계비 지원 만족도	1. 매우 만족~ 5.매우 불만족	SYSMIS=.,모름/무응답=99
h0113_5	의료비 지원	의료비 지원 필요성정도	1.전혀 필요하지 않다~5.아주 필요하다	모름/무응답=9
h0113_6		의료비 지원 경험여부	1. 있다. 2. 없다.	모름/무응답=9
h0113_7		의료비 지원 서비스제공기관	코딩북 참조	SYSMIS=.,모름/무응답=99
h0113_8		의료비 지원 만족도	1. 매우 만족~ 5.매우 불만족	SYSMIS=.,모름/무응답=99
h0113_9	물품 지원	물품지원 필요성정도	1.전혀 필요하지 않다~5.아주 필요하다	모름/무응답=9
h0113_10		물품지원 경험여부	1. 있다. 2. 없다.	모름/무응답=9
h0113_11		물품지원 서비스제공기관	코딩북 참조	SYSMIS=.,모름/무응답=99
h0113_12		물품지원 만족도	1. 매우 만족~ 5.매우 불만족	SYSMIS=.,모름/무응답=99
h0113_13	가정봉사 서비스	가정봉사 서비스 필요성정도	1.전혀 필요하지 않다~5.아주 필요하다	모름/무응답=9
h0113_14		가정봉사 서비스 경험여부	1. 있다. 2. 없다.	모름/무응답=9
h0113_15		가정봉사 서비스제공기관	코딩북 참조	SYSMIS=.,모름/무응답=99
h0113_16		가정봉사 서비스 만족도	1. 매우 만족~ 5.매우 불만족	SYSMIS=.,모름/무응답=99
h0113_17	식사배달 서비스	식사배달서비스 필요성정도	1.전혀 필요하지 않다~5.아주 필요하다	모름/무응답=9
h0113_18		식사배달서비스 경험여부	1. 있다. 2. 없다.	모름/무응답=9
h0113_19		식사배달서비스 제공기관	코딩북 참조	SYSMIS=.,모름/무응답=99
h0113_20		식사배달서비스 만족도	1. 매우 만족~ 5.매우 불만족	SYSMIS=.,모름/무응답=99
h0113_21	주택관련 서비스	주택관련 서비스 필요성정도	1.전혀 필요하지 않다~5.아주 필요하다	모름/무응답=9
h0113_22		주택관련 서비스경험여부	1. 있다. 2. 없다.	모름/무응답=9
h0113_23		주택관련서비스서비스제공기관	코딩북 참조	SYSMIS=.,모름/무응답=99
h0113_24		주택관련 서비스 만족도	1. 매우 만족~ 5.매우 불만족	SYSMIS=.,모름/무응답=99
h0113_25	직업훈련, 취업상담, 취업알선	직업훈련취업알선필요성정도	1.전혀 필요하지 않다~5.아주 필요하다	모름/무응답=9
h0113_26		직업훈련,취업상담알선경험여부	1. 있다. 2. 없다.	모름/무응답=9
h0113_27		직업훈련등 서비스제공기관	코딩북 참조	SYSMIS=.,모름/무응답=99
h0113_28		직업훈련,취업알선 만족도	1. 매우 만족~5.매우 불만족	SYSMIS=.,모름/무응답=99

h0113_29	상담	상담 필요성정도	1.전혀 필요하지 않다~5.아주 필요하다	모름/무응답=9
h0113_30		상담 경험여부	1. 있다. 2. 없다.	모름/무응답=9
h0113_31		상담 서비스제공기관	코딩북 참조	SYSMIS=.,모름/무응답=99
h0113_32		상담 만족도	1. 매우 만족~ 5.매우 불만족	SYSMIS=.,모름/무응답=99
h0113_33	약물상담	약물상담 필요성정도	1.전혀 필요하지 않다~5.아주 필요하다	모름/무응답=9
h0113_34		약물상담 경험여부	1. 있다. 2. 없다.	모름/무응답=9
h0113_35		약물상담 서비스제공기관	코딩북 참조	SYSMIS=.,모름/무응답=99
h0113_36		약물상담 만족도	1. 매우 만족~ 5.매우 불만족	SYSMIS=.,모름/무응답=99
h0113_37	가정폭력	가정폭력상담 필요성정도	1.전혀 필요하지 않다~5.아주 필요하다	모름/무응답=9
h0113_38		가정폭력상담 경험여부	1. 있다. 2. 없다.	모름/무응답=9
h0113_39		가정폭력상담 서비스제공기관	코딩북 참조	SYSMIS=.,모름/무응답=99
h0113_40		가정폭력상담 만족도	1. 매우 만족~ 5.매우 불만족	SYSMIS=.,모름/무응답=99
h0113_41	부모교육	부모교육 필요성정도	1.전혀 필요하지 않다~5.아주 필요하다	모름/무응답=9
h0113_42		부모교육 경험여부	1. 있다. 2. 없다.	모름/무응답=9
h0113_43		부모교육 서비스제공기관	코딩북 참조	SYSMIS=.,모름/무응답=99
h0113_44		부모교육 만족도	1. 매우 만족~ 5.매우 불만족	SYSMIS=.,모름/무응답=99

【기본 팁】

2005년 1년간 응답자의 상황을 고려하여, 각각의 복지서비스에 대한 필요성, 이용경험을 질문하였다. 항목별 서비스를 이용한 경험이 있을 경우 어떤 서비스제공기관에서 받았는지와 만족도에 응답하였다. **이용경험이 없을 경우는 서비스 제공기관은 0. 비해당으로 표시되고, 만족도는 SYSMIS=.로 처리된다.**

각 항목별 복지서비스는 공공기관에서 제공하는 서비스를 말한다. 민간의 복지서비스를 이용하더라도 비용을 공공부문에서 일부 보조해주는 것도 해당된다. 응답자가 민간의 복지서비스를 이용하면서 비용도 스스로 전부 부담하고 있는 경우는 서비스를 경험하지 않은 경우에 해당한다.

□ 노인가구의 복지서비스 이용

【노인 관련 변수】

변수명	구분	정 의	단 위	비 고
h0114_1	노인부양 (노후생활) 어려움	노인부양(노후생활)의어려움(1순위)	코딩북 참조	없음=., 모름/무응답=99
h0114_2		노인부양(노후생활)의어려움(2순위)	h0114_1과 같음	SYSMIS=., 모름/무응답=99
h0114_3	경로연금	경로연금지원 필요성 정도	1.전혀 필요하지 않다 ~ 5.아주 필요하다	SYSMIS=., 모름/무응답=9
h0114_4		경로연금지원 경험 여부	1. 있다. 2. 없다.	SYSMIS=., 모름/무응답=9
h0114_5		경로연금지원 서비스 제공기관	코딩북 참조	SYSMIS=., 모름/무응답=99
h0114_6		경로연금지원 이용만족도	1. 매우 만족 ~ 5.매우 불만족	SYSMIS=., 모름/무응답=9
h0114_7	의료비지원	의료비지원 필요성 정도	1.전혀 필요하지 않다 ~ 5.아주 필요하다	SYSMIS=., 모름/무응답=9
h0114_8		의료비지원 경험 여부	1. 있다. 2. 없다.	SYSMIS=., 모름/무응답=9
h0114_9		의료비지원 서비스 제공기관	코딩북 참조	SYSMIS=., 모름/무응답=99
h0114_10		의료비지원 이용만족도	1. 매우 만족~ 5.매우 불만족	SYSMIS=., 모름/무응답=9
h0114_11	노인무료 급식	노인무료급식지원 필요성 정도	1.전혀 필요하지 않다 ~ 5.아주 필요하다	SYSMIS=., 모름/무응답=9
h0114_12		노인무료급식지원 경험 여부	1. 있다. 2. 없다.	SYSMIS=., 모름/무응답=9
h0114_13		노인무료급식지원서비스제공기관	코딩북 참조	SYSMIS=., 모름/무응답=99
h0114_14		노인무료급식지원 이용만족도	1. 매우 만족~ 5.매우 불만족	SYSMIS=., 모름/무응답=9
h0114_15	물품지원	물품지원 필요성 정도	1.전혀 필요하지 않다 ~ 5.아주 필요하다	SYSMIS=., 모름/무응답=9
h0114_16		물품지원 지원 경험 여부	1. 있다. 2. 없다.	SYSMIS=., 모름/무응답=9
h0114_17		물품지원 서비스 제공기관	코딩북 참조	SYSMIS=., 모름/무응답=99
h0114_18		물품지원 이용만족도	1. 매우 만족~ 5.매우 불만족	SYSMIS=., 모름/무응답=9
h0114_19	가정봉사 서비스	가정봉사서비스 필요성 정도	1.전혀 필요하지 않다 ~ 5.아주 필요하다	SYSMIS=., 모름/무응답=9
h0114_20		가정봉사서비스 경험 여부	1. 있다. 2. 없다.	SYSMIS=., 모름/무응답=9
h0114_21		가정봉사서비스 서비스 제공기관	코딩북 참조	SYSMIS=., 모름/무응답=99
h0114_22		가정봉사서비스 이용만족도	1. 매우 만족~ 5.매우 불만족	SYSMIS=., 모름/무응답=9
h0114_23	식사배달 서비스	식사배달서비스 필요성 정도	1.전혀 필요하지 않다 ~ 5.아주 필요하다	SYSMIS=., 모름/무응답=9
h0114_24		식사배달서비스 경험 여부	1. 있다. 2. 없다.	SYSMIS=., 모름/무응답=9
h0114_25		식사배달서비스 제공기관	코딩북 참조	SYSMIS=., 모름/무응답=99
h0114_26		식사배달서비스 이용만족도	1. 매우 만족~ 5.매우 불만족	SYSMIS=., 모름/무응답=9
h0114_27	방문가정 간호 및 간병서비스	방문간호및간병서비스필요성정도	1.전혀 필요하지 않다 ~ 5.아주 필요하다	SYSMIS=., 모름/무응답=9
h0114_28		방문간호및간병서비스경험여부	1. 있다. 2. 없다.	SYSMIS=., 모름/무응답=9
h0114_29		방문간호및간병서비스제공기관	코딩북 참조	SYSMIS=., 모름/무응답=99
h0114_30		방문간호및간병서비스이용만족도	1. 매우 만족~ 5.매우 불만족	SYSMIS=., 모름/무응답=9
h0114_31	교통수단 지원	교통수단지원 필요성 정도	1.전혀 필요하지 않다 ~ 5.아주 필요하다	SYSMIS=., 모름/무응답=9
h0114_32		교통수단지원 경험 여부	1. 있다. 2. 없다.	SYSMIS=., 모름/무응답=9
h0114_33		교통수단지원 서비스 제공기관	코딩북 참조	SYSMIS=., 모름/무응답=99
h0114_34		교통수단지원 이용만족도	1. 매우 만족~ 5.매우 불만족	SYSMIS=., 모름/무응답=9

h0114_35		주간보호서비스 필요성 정도	1.전혀 필요하지 않다 ~ 5.아주 필요하다	SYSMIS=, 모름/무응답=9
h0114_36	주간보호	주간보호서비스 경험 여부	1. 있다. 2. 없다.	SYSMIS=, 모름/무응답=9
h0114_37	서비스	주간보호서비스 서비스 제공기관	코딩북 참조	SYSMIS=, 모름/무응답=99
h0114_38		주간보호서비스 이용만족도	1. 매우 만족~ 5.매우 불만족	SYSMIS=, 모름/무응답=9
h0114_39		단기보호서비스 필요성 정도	1.전혀 필요하지 않다 ~ 5.아주 필요하다	SYSMIS=, 모름/무응답=9
h0114_40	단기보호	단기보호서비스 경험 여부	1. 있다. 2. 없다.	SYSMIS=, 모름/무응답=9
h0114_41	서비스	단기보호서비스 제공기관	코딩북 참조	SYSMIS=, 모름/무응답=99
h0114_42		단기보호서비스 이용만족도	1. 매우 만족~ 5.매우 불만족	SYSMIS=, 모름/무응답=9

【기본 팁 1】

응답자가 65세 이상 노인이 있는 가구가 해당된다. 65세 이상 노인일 경우는 노후생활과 관련된 어려움으로, 65세 이상 노인을 모시고 있는 경우에는 노인부양과 관련된 어려움으로 응답하였다.

【기본 팁 2】

2005년 1년간 응답자(노인부양자가 응답하였을 경우는 가구의 노인 전체를 고려하여 응답함)의 상황을 고려하여, 각각의 복지서비스에 대한 필요성, 이용경험을 질문하였다. 항목별 서비스를 이용한 경험이 있을 경우 어떤 서비스제공기관에서 받았는지와 만족도에 응답하였다. 이용경험이 없을 경우는 서비스 제공기관은 0. 비해당으로 표시되고, 만족도는 SYSMIS=로 처리된다.

각 항목별 복지서비스는 공공기관에서 제공하는 서비스를 말한다. 민간의 복지서비스를 이용하더라도 비용을 공공부문에서 일부 보조해주는 것도 해당된다. 응답자가 민간의 복지서비스를 이용하면서 비용도 스스로 전부 부담하고 있는 경우는 서비스를 경험하지 않은 경우에 해당한다.

□ 아동가구의 복지서비스 이용

【아동 관련 변수_어려움, 아동서비스】

변수명	구분	정의	단위	비고
h0115_1	아동양육	아동 양육의 어려움(1순위)	변수값 코딩북 참조	SYSMIS=.,모름/무응답=99
h0115_2	어려움	아동 양육의 어려움(2순위)	h0115_1과 같음	SYSMIS=.,모름/무응답=99
h0115_3	어린이집	어린이집 필요성 정도	1.전혀 필요하지 않다~5.아주 필요하다	SYSMIS=.,모름/무응답=9
h0115_4		어린이집 경험여부	1. 있다. 2. 없다.	SYSMIS=.,모름/무응답=9
h0115_5		어린이집 서비스제공기관	코딩북 참조	SYSMIS=.,모름/무응답=99
h0115_6		어린이집 만족도	1. 매우 만족~ 5.매우 불만족	SYSMIS=.,모름/무응답=9
h0115_7	보육료	보육료감면 필요성정도	1.전혀 필요하지 않다~5.아주 필요하다	SYSMIS=.,모름/무응답=9
h0115_8		보육료감면 경험여부	1. 있다. 2. 없다.	SYSMIS=.,모름/무응답=9
h0115_9		보육료감면 서비스 제공기관	코딩북 참조	SYSMIS=.,모름/무응답=99
h0115_10		보육료감면 만족도	1. 매우 만족~ 5.매우 불만족	SYSMIS=.,모름/무응답=9
h0115_11	아동상담	아동상담필요성 정도	1.전혀 필요하지 않다~5.아주 필요하다	SYSMIS=.,모름/무응답=9
h0115_12		아동상담경험여부	1. 있다. 2. 없다.	SYSMIS=.,모름/무응답=9
h0115_13		아동상담서비스 제공기관	코딩북 참조	SYSMIS=.,모름/무응답=99
h0115_14		아동상담만족도	1. 매우 만족~ 5.매우 불만족	SYSMIS=.,모름/무응답=9
h0115_15	장애아 특별 프로그램	장애아특별프로그램 필요성정도	1.전혀 필요하지 않다~5.아주 필요하다	SYSMIS=.,모름/무응답=9
h0115_16		장애아특별프로그램 경험여부	1. 있다. 2. 없다.	SYSMIS=.,모름/무응답=9
h0115_17		장애아특별프로그램서비스제공기관	코딩북 참조	SYSMIS=.,모름/무응답=99
h0115_18		장애아특별프로그램 만족도	1. 매우 만족~ 5.매우 불만족	SYSMIS=.,모름/무응답=9
h0115_19	방과후 지도	방과후지도 필요성정도	1.전혀 필요하지 않다~5.아주 필요하다	SYSMIS=.,모름/무응답=9
h0115_20		방과후지도 경험여부	1. 있다. 2. 없다.	SYSMIS=.,모름/무응답=9
h0115_21		방과후지도 서비스제공기관	코딩북 참조	SYSMIS=.,모름/무응답=99
h0115_22		방과후지도 만족도	1. 매우 만족~ 5.매우 불만족	SYSMIS=.,모름/무응답=9
h0115_23	무료급식	무료급식(동사무소등)필요성 정도	1.전혀 필요하지 않다~5.아주 필요하다	SYSMIS=.,모름/무응답=9
h0115_24		무료급식(학교) 필요성정도	1.전혀 필요하지 않다~5.아주 필요하다	SYSMIS=.,모름/무응답=9
h0115_25		무료급식경험여부(통합)	1. 있다. 2. 없다.	SYSMIS=.,모름/무응답=9
h0115_26		무료급식서비스 제공기관(통합)	코딩북 참조	SYSMIS=.,모름/무응답=99
h0115_27		무료급식만족도(통합)	1. 매우 만족~ 5.매우 불만족	SYSMIS=.,모름/무응답=9
h0115_28	학비지원	학비지원필요성 정도	1.전혀 필요하지 않다~5.아주 필요하다	SYSMIS=.,모름/무응답=9
h0115_29		학비지원경험여부	1. 있다. 2. 없다.	SYSMIS=.,모름/무응답=9
h0115_30		학비지원서비스 제공기관	코딩북 참조	SYSMIS=.,모름/무응답=99
h0115_31		학비지원만족도	1. 매우 만족~ 5.매우 불만족	SYSMIS=.,모름/무응답=9
h0115_32	예체능 교실	예체능교실 필요성 정도	1.전혀 필요하지 않다~5.아주 필요하다	SYSMIS=.,모름/무응답=9
h0115_33		예체능교실 경험여부	1. 있다. 2. 없다.	SYSMIS=.,모름/무응답=9
h0115_34		예체능교실 서비스제공기관	코딩북 참조	SYSMIS=.,모름/무응답=99
h0115_35		예체능교실 만족도	1. 매우 만족~ 5.매우 불만족	SYSMIS=.,모름/무응답=9
h0115_36	문화활동	문화활동필요성 정도	1.전혀 필요하지 않다~5.아주 필요하다	SYSMIS=.,모름/무응답=9
h0115_37		문화활동경험여부	1. 있다. 2. 없다.	SYSMIS=.,모름/무응답=9
h0115_38		문화활동서비스 제공기관	코딩북 참조	SYSMIS=.,모름/무응답=99
h0115_39		문화활동만족도	1. 매우 만족~ 5.매우 불만족	SYSMIS=.,모름/무응답=9

【기본 팁 1】

응답자 본인의 친자녀 뿐만 아니라, 조카 손자녀 등 만0~17세 이하의 아동, 청소년 가구원에 대한 자료이다. 만0~17세 아동이 없는 경우 SYSMIS=.처리하였다.
 2005년 1월 1일부터 12월 31일까지를 기준으로 응답하였다.
 무료급식은 설문에서는 동사무소와 학교로 나누어 질문하였으나, 자료에는 필요성 정도만을 동사무소와 학교로 구분하고 경험여부와 제공기관, 만족도는 통합되어 있다.

【기본 팁 2】

2005년 1년간 응답자의 상황을 고려하여, 각각의 복지서비스에 대한 필요성, 이용경험을 질문하였다. 항목별 서비스를 이용한 경험이 있을 경우 어떤 서비스제공기관에서 받았는지와 만족도에 응답하였다. 이용경험이 없을 경우는 서비스 제공기관은 0.비해당으로 표시되고, 만족도는 SYSMIS=.로 처리된다.
각 항목별 복지서비스는 공공기관에서 제공하는 서비스를 말한다. 민간의 복지서비스를 이용하더라도 비용을 공공부문에서 일부 보조해주는 것도 해당된다. 응답자가 민간의 복지서비스를 이용하면서 비용도 스스로 전부 부담하고 있는 경우는 서비스를 경험하지 않은 경우에 해당한다.

【아동 관련 변수_출생체중, 선천성질환】

변수명	구분	정의	단위	비고
h0115_40	아동가구원1	아동가구원번호		SYSMIS=.
h0115_41		출생시체중 2.5kg이상 여부	1.그렇다. 2.아니다.	SYSMIS=.,모름/무응답=9
h0115_42		선천성기형 및 질환여부	1.그렇다. 2.아니다.	SYSMIS=.,모름/무응답=9
h0115_43	아동가구원2	아동가구원번호		SYSMIS=.
h0115_44		출생시체중 2.5kg 이상 여부	1.그렇다. 2.아니다.	SYSMIS=.,모름/무응답=9
h0115_45		선천성기형 및 질환여부	1.그렇다. 2.아니다.	SYSMIS=.,모름/무응답=9
h0115_46	아동가구원3	아동가구원번호		SYSMIS=.
h0115_47		출생시체중 2.5kg 이상여부	1.그렇다. 2.아니다.	SYSMIS=.,모름/무응답=9
h0115_48		선천성기형 및 질환여부	1.그렇다. 2.아니다.	SYSMIS=.,모름/무응답=9
h0115_49	아동가구원4	아동가구원번호		SYSMIS=.
h0115_50		출생시체중 2.5kg 이상여부	1.그렇다. 2.아니다.	SYSMIS=.,모름/무응답=9
h0115_51		선천성기형 및 질환여부	1.그렇다. 2.아니다.	SYSMIS=.,모름/무응답=9
h0115_52	아동가구원5	아동가구원번호		SYSMIS=.
h0115_53		출생시체중 2.5kg 이상여부	1.그렇다. 2.아니다.	SYSMIS=.,모름/무응답=9
h0115_54		선천성기형 및 질환여부	1.그렇다. 2.아니다.	SYSMIS=.,모름/무응답=9
h0115_55	아동가구원6	아동가구원번호		SYSMIS=.
h0115_56		출생시체중 2.5kg 이상여부	1.그렇다. 2.아니다.	SYSMIS=.,모름/무응답=9
h0115_57		선천성기형 및 질환여부	1.그렇다. 2.아니다.	SYSMIS=.,모름/무응답=9

【기본 팁】

아동의 가구원 번호는 해당아동의 가구원번호와 일치한다.

【아동 관련 변수_사교육 이용실태, 부담정도】

변수명	구분	정의	단위	비고
h0115_58	사교육 (보육기관) 이용실태	사교육과 보육기관 이용여부	1.이용하지 않는다. 2.이용한다.	SYSMIS=.
h0115_59		사교육, 보육기관을이용하지않는이유	코딩북 참조	SYSMIS=.,모름/무응답=99
h0115_60	아동 자녀1	아동 가구원번호		
h0115_61		자녀가 이용하는 사교육(보육기관)A	코딩북 참조	SYSMIS=.,모름/무응답=99
h0115_62		자녀가 이용하는 사교육(보육기관)B		SYSMIS=.,모름/무응답=99
h0115_63		자녀가 이용하는 사교육(보육기관)C		SYSMIS=.,모름/무응답=99
h0115_64		자녀가 이용하는 사교육(보육기관)D		SYSMIS=.,모름/무응답=99
h0115_65		자녀가 이용하는 사교육(보육기관)E		SYSMIS=.,모름/무응답=99
h0115_66		한달 평균사교육비	단위(만원)	SYSMIS=.,없음=0,모름/무응답=9999
h0115_67		한달 평균 보육비	단위(만원)	SYSMIS=.,없음=0,모름/무응답=9999
h0115_68	아동 자녀2	아동 가구원번호		
h0115_69		자녀가 이용하는 사교육(보육기관)A	코딩북 참조	SYSMIS=.,모름/무응답=99
h0115_70		자녀가 이용하는 사교육(보육기관)B		SYSMIS=.,모름/무응답=99
h0115_71		자녀가 이용하는 사교육(보육기관)C		SYSMIS=.,모름/무응답=99
h0115_72		자녀가 이용하는 사교육(보육기관)D		SYSMIS=.,모름/무응답=99
h0115_73		자녀가 이용하는 사교육(보육기관)E		SYSMIS=.,모름/무응답=99
h0115_74		한달 평균사교육비	단위(만원)	SYSMIS=.,없음=0,모름/무응답=9999
h0115_75		한달 평균 보육비	단위(만원)	SYSMIS=.,없음=0,모름/무응답=9999
h0115_76	아동 자녀3	아동 가구원번호		
h0115_77		자녀가 이용하는 사교육(보육기관)A	코딩북 참조	SYSMIS=.,모름/무응답=99
h0115_78		자녀가 이용하는 사교육(보육기관)B		SYSMIS=.,모름/무응답=99
h0115_79		자녀가 이용하는 사교육(보육기관)C		SYSMIS=.,모름/무응답=99
h0115_80		자녀가 이용하는 사교육(보육기관)D		SYSMIS=.,모름/무응답=99
h0115_81		자녀가 이용하는 사교육(보육기관)E		SYSMIS=.,모름/무응답=99
h0115_82		한달 평균사교육비	단위(만원)	SYSMIS=.,없음=0,모름/무응답=9999
h0115_83		한달 평균 보육비	단위(만원)	SYSMIS=.,없음=0,모름/무응답=9999
h0115_84	아동 자녀4	아동가구원번호		
h0115_85		자녀가 이용하는 사교육(보육기관)A	코딩북 참조	SYSMIS=.,모름/무응답=99
h0115_86		자녀가 이용하는 사교육(보육기관)B		SYSMIS=.,모름/무응답=99
h0115_87		자녀가 이용하는 사교육(보육기관)C		SYSMIS=.,모름/무응답=99
h0115_88		자녀가 이용하는 사교육(보육기관)D		SYSMIS=.,모름/무응답=99
h0115_89		자녀가 이용하는 사교육(보육기관)E		SYSMIS=.,모름/무응답=99
h0115_90		한달 평균사교육비	단위(만원)	SYSMIS=.,없음=0,모름/무응답=9999
h0115_91		한달 평균 보육비	단위(만원)	SYSMIS=.,없음=0,모름/무응답=9999
h0115_92	아동 자녀5	아동가구원번호		
h0115_93		자녀가 이용하는 사교육(보육기관)A	코딩북 참조	SYSMIS=.,모름/무응답=99
h0115_94		자녀가 이용하는 사교육(보육기관)B		SYSMIS=.,모름/무응답=99

h0115_95		자녀가 이용하는 사교육(보육기관)C		SYSMIS=.,모름/무응답=99
h0115_96		자녀가 이용하는 사교육(보육기관)D		SYSMIS=.,모름/무응답=99
h0115_97		자녀가 이용하는 사교육(보육기관)E		SYSMIS=.,모름/무응답=99
h0115_98		한달 평균사교육비	단위(만원)	SYSMIS=.,없음=0,모름/무응답=9999
h0115_99		한달 평균 보육비	단위(만원)	SYSMIS=.,없음=0,모름/무응답=9999

【아동 관련 변수_사교육 이용실태, 부담정도】_계속

변수명	구분	정의	단위	비고
h0115_100		아동가구원번호		
h0115_101	아동 자녀6	자녀가 이용하는 사교육(보육기관)A	코딩북 참조	SYSMIS=.,모름/무응답=99
h0115_102		자녀가 이용하는 사교육(보육기관)B		SYSMIS=.,모름/무응답=99
h0115_103		자녀가 이용하는 사교육(보육기관)C		SYSMIS=.,모름/무응답=99
h0115_104		자녀가 이용하는 사교육(보육기관)D		SYSMIS=.,모름/무응답=99
h0115_105		자녀가 이용하는 사교육(보육기관)E		SYSMIS=.,모름/무응답=99
h0115_106		한달 평균사교육비	단위(만원)	SYSMIS=.,없음=0,모름/무응답=9999
h0115_107		한달 평균 보육비	단위(만원)	SYSMIS=.,없음=0,모름/무응답=9999
h0115_108	부담 정도	사교육및보육료로인한경제적부담정도	1. 매우 부담 된다 ~5.전혀 부담되지 않는다	SYSMIS=., 모름/무응답=9

【기본 팁】

한달 평균 사교육비 및 보육비는 **교재비, 재료비, 간식비등의 부대비용까지 포함된 값**이다. 사교육 및 보육비로 인한 **경제적 부담정도**는 **가구의 아동 모두에게 지불하는 것을 기준으로** 하였다. 만 6세 미만이면서, 보육기관(보육시설 혹은 친인척, 이웃, 아이돌보미 등)을 이용하거나, 만 6세 이상이라도 교사의 전문적인 학습 지도 없이 단순한 보육을 목적으로 하는 활동에 소요된 경비는 보육비로 간주하였다.

【변수 활용】

□ 가구의 월평균 사교육비(보육비)

- 가구의 월평균 사교육비(보육비)는 가구내 모든 아동의 사교육비(보육비)를 평균하여 구한다.

```
spss를 이용할 경우
COMPUTE h0115_a =MEAN(h0115_66,h0115_74,h0115_82,h0115_90,h0115_98,h0115_106).
execute.
COMPUTE h0115_b=MEAN(h0115_67,h0115_75,h0115_83,h0115_91,h0115_99,h0115_107).
execute.
```

- 이때 위와 같은 명령문을 사용하는 것이 미싱(가구마다 아동수가 다르므로, 해당 변수에 미싱값이 존재할 수 있음)으로 인한 계산 오류를 피할 수 있다.

□ 장애인가구의 복지서비스 이용

【장애인 관련 변수】

변수명	구분	정 의	단 위	비 고
h0116_1	장애인생활 (보호) 어려움	장애인 생활(보호)와 관련된 어려움 (1순위)	코딩 북 참조	SYSMIS=.,모름/무응답=99
h0116_2		장애인 생활(보호)와 관련된 어려움 (2순위)	h0116_2와 같음	SYSMIS=.,모름/무응답=99
h0116_3	장애수당	장애수당 필요성 정도	1.전혀 필요하지 않다~5.아주 필요하다	SYSMIS=.,모름/무응답=9
h0116_4		장애수당 경험 여부	1. 있다. 2. 없다.	SYSMIS=.,모름/무응답=9
h0116_5		장애수당 서비스 제공기관	코딩 북 참조	SYSMIS=.,모름/무응답=99
h0116_6		장애수당 이용만족도	1. 매우 만족~ 5.매우 불만족	SYSMIS=.,모름/무응답=9
h0116_7	장애아동 부양수당	장애아동부양수당 필요성 정도	1.전혀 필요하지 않다~5.아주 필요하다	SYSMIS=.,모름/무응답=9
h0116_8		장애아동부양수당 경험 여부	1. 있다. 2. 없다.	SYSMIS=.,모름/무응답=9
h0116_9		장애아동부양수당 서비스 제공기관	코딩 북 참조	SYSMIS=.,모름/무응답=99
h0116_10		장애아동부양수당 이용만족도	1. 매우 만족~ 5.매우 불만족	SYSMIS=.,모름/무응답=9
h0116_11	장애인자립 자금대여	장애인자립자금대여 필요성 정도	1.전혀 필요하지 않다~5.아주 필요하다	SYSMIS=.,모름/무응답=9
h0116_12		장애인자립자금대여 경험 여부	1. 있다. 2. 없다.	SYSMIS=.,모름/무응답=9
h0116_13		장애인자립자금대여 서비스제공기관	코딩 북 참조	SYSMIS=.,모름/무응답=99
h0116_14		장애인자립자금대여 이용만족도	1. 매우 만족~ 5.매우 불만족	SYSMIS=.,모름/무응답=9
h0116_15	공공시설내 사업권	공공시설 내 사업권 필요성 정도	1.전혀 필요하지 않다~5.아주 필요하다	SYSMIS=.,모름/무응답=9
h0116_16		공공시설 내 사업권 지원 경험 여부	1. 있다. 2. 없다.	SYSMIS=.,모름/무응답=9
h0116_17		공공시설 내 사업권 서비스제공기관	코딩 북 참조	SYSMIS=.,모름/무응답=99
h0116_18		공공시설 내 사업권 이용만족도	1. 매우 만족~ 5.매우 불만족	SYSMIS=.,모름/무응답=9
h0116_19	재활보조 기구	재활보조기구 필요성 정도	1.전혀 필요하지 않다~5.아주 필요하다	SYSMIS=.,모름/무응답=9
h0116_20		재활보조기구 경험 여부	1. 있다. 2. 없다.	SYSMIS=.,모름/무응답=9
h0116_21		재활보조기구 제공기관	코딩 북 참조	SYSMIS=.,모름/무응답=99
h0116_22		재활보조기구 이용만족도	1. 매우 만족~ 5.매우 불만족	SYSMIS=.,모름/무응답=9
h0116_23	의료재활 서비스	의료재활서비스 필요성 정도	1.전혀 필요하지 않다~5.아주 필요하다	SYSMIS=.,모름/무응답=9
h0116_24		의료재활서비스 경험 여부	1. 있다. 2. 없다.	SYSMIS=.,모름/무응답=9
h0116_25		의료재활서비스 제공기관	코딩 북 참조	SYSMIS=.,모름/무응답=99
h0116_26		의료재활서비스 이용만족도	1. 매우 만족~ 5.매우 불만족	SYSMIS=.,모름/무응답=9
h0116_27	가사지원 서비스	가사지원서비스 필요성 정도	1.전혀 필요하지 않다~5.아주 필요하다	SYSMIS=.,모름/무응답=9
h0116_28		가사지원서비스 경험 여부	1. 있다. 2. 없다.	SYSMIS=.,모름/무응답=9
h0116_29		가사지원서비스 제공기관	코딩 북 참조	SYSMIS=.,모름/무응답=99
h0116_30		가사지원서비스 이용만족도	1. 매우 만족~ 5.매우 불만족	SYSMIS=.,모름/무응답=9
h0116_31	아동편의 서비스	아동편의서비스 필요성 정도	1.전혀 필요하지 않다~5.아주 필요하다	SYSMIS=.,모름/무응답=9
h0116_32		아동편의서비스 경험 여부	1. 있다. 2. 없다.	SYSMIS=.,모름/무응답=9
h0116_33		아동편의서비스 제공기관	코딩 북 참조	SYSMIS=.,모름/무응답=99
h0116_34		아동편의서비스 이용만족도	1. 매우 만족~ 5.매우 불만족	SYSMIS=.,모름/무응답=9

【장애인 관련 변수】_계속

변수명		정 의	단 위	비 고
h0116_35	주거시설 개선	주거시설개선 필요성 정도	1.전혀 필요하지 않다~5.아주 필요하다	SYSMIS=.,모름/무응답=9
h0116_36		주거시설개선 경험 여부	1. 있다. 2. 없다.	SYSMIS=.,모름/무응답=9
h0116_37		주거시설개선 서비스 제공기관	코딩 북 참조	SYSMIS=.,모름/무응답=99
h0116_38		주거시설개선 이용만족도	1. 매우 만족~ 5.매우 불만족	SYSMIS=.,모름/무응답=9
h0116_39	가족상담	가족상담 필요성 정도	1.전혀 필요하지 않다~5.아주 필요하다	SYSMIS=.,모름/무응답=9
h0116_40		가족상담 경험 여부	1. 있다. 2. 없다.	SYSMIS=.,모름/무응답=9
h0116_41		가족상담 제공기관	코딩 북 참조	SYSMIS=.,모름/무응답=99
h0116_42		가족상담 이용만족도	1. 매우 만족~ 5.매우 불만족	SYSMIS=.,모름/무응답=9
h0116_43	직업재활 시설	직업재활시설 필요성 정도	1.전혀 필요하지 않다~5.아주 필요하다	SYSMIS=.,모름/무응답=9
h0116_44		직업재활시설 경험 여부	1. 있다. 2. 없다.	SYSMIS=.,모름/무응답=9
h0116_45		직업재활시설 제공기관	코딩 북 참조	SYSMIS=.,모름/무응답=99
h0116_46		직업재활시설 이용만족도	1. 매우 만족~ 5.매우 불만족	SYSMIS=.,모름/무응답=9
h0116_47	취업지원	취업지원 서비스 필요성 정도	1.전혀 필요하지 않다 ~5.아주 필요하다	SYSMIS=.,모름/무응답=9
h0116_48		취업지원 서비스 경험 여부	1. 있다. 2. 없다.	SYSMIS=.,모름/무응답=9
h0116_49		취업지원 서비스 서비스 제공기관	코딩 북 참조	SYSMIS=.,모름/무응답=99
h0116_50		취업지원 서비스 이용만족도	1. 매우 만족~ 5.매우 불만족	SYSMIS=.,모름/무응답=9
h0116_51	사회복귀 훈련	사회복귀 훈련 필요성 정도	1.전혀 필요하지 않다 ~5.아주 필요하다	SYSMIS=.,모름/무응답=9
h0116_52		사회복귀 훈련 경험 여부	1. 있다. 2. 없다.	SYSMIS=.,모름/무응답=9
h0116_53		사회복귀 훈련 서비스 제공기관	코딩 북 참조	SYSMIS=.,모름/무응답=99
h0116_54		사회복귀 훈련 이용만족도	1. 매우 만족~ 5.매우 불만족	SYSMIS=.,모름/무응답=9
h0116_55	장애아동 보육비	장애아동보육비 지원 필요성 정도	1.전혀 필요하지 않다 ~5.아주 필요하다	SYSMIS=.,모름/무응답=9
h0116_56		장애아동보육비 지원 경험 여부	1. 있다. 2. 없다.	SYSMIS=.,모름/무응답=9
h0116_57		장애아동보육비 지원서비스제공기관	코딩 북 참조	SYSMIS=.,모름/무응답=99
h0116_58		장애아동보육비 지원 이용만족도	1. 매우 만족~ 5.매우 불만족	SYSMIS=.,모름/무응답=9
h0116_59	장애아동 교육비	장애아동교육비 지원 필요성 정도	1.전혀 필요하지 않다 ~5.아주 필요하다	SYSMIS=.,모름/무응답=9
h0116_60		장애아동교육비 지원 경험 여부	1. 있다. 2. 없다.	SYSMIS=.,모름/무응답=9
h0116_61		장애아동교육비 지원 제공기관	코딩 북 참조	SYSMIS=.,모름/무응답=99
h0116_62		장애아동교육비 지원 이용만족도	1. 매우 만족~ 5.매우 불만족	SYSMIS=.,모름/무응답=9
h0116_63	자 동 차 관 련 지 원	자동차 관련 지원 필요성 정도	1.전혀 필요하지 않다 ~5.아주 필요하다	SYSMIS=.,모름/무응답=9
h0116_64		자동차 관련 지원 경험 여부	1. 있다. 2. 없다.	SYSMIS=.,모름/무응답=9
h0116_65		자동차 관련 지원 제공기관	코딩 북 참조	SYSMIS=.,모름/무응답=99
h0116_66		자동차 관련 지원 이용만족도	1. 매우 만족~ 5.매우 불만족	SYSMIS=.,모름/무응답=9

【기본 팁 1】

가구원 중 장애인(비등록 장애인도 포함)이 있는 가구만 해당된다.

【기본 팁 2】

2005년 1년간 응답자(장애인부양자가 응답하였을 경우는 가구의 장애인 전체를 고려하여 응답함)의 상황을 고려하여, 각각의 복지서비스에 대한 필요성, 이용경험을 질문하였다. 항목별 서비스를 이용한 경험이 있을 경우 어떤 서비스제공기관에서 받았는지와 만족도에 응답하였다. 이용경험이 없을 경우 서비스 제공기관은 0(=비해당)으로 표시되고, 만족도는 SYSMIS=로 처리된다.

각 항목별 복지서비스는 공공기관에서 제공하는 서비스를 말한다. 민간의 복지서비스를 이용하더라도 비용을 공공부문에서 일부 보조해주는 것도 해당된다. 응답자가 민간의 복지서비스를 이용하면서 비용도 스스로 전부 부담하고 있는 경우는 서비스를 경험하지 않은 경우에 해당한다.

□ 가족

【가족문제 관련 변수】

변수명	구 분	정 의	문항내용	비 고
h0117_1	1년간 근심이나	가족 갈등 원인(1순위)	0.특별한 어려움이 없었다 6.가족 내 폭력 1.경제적 어려움(부채,카드빚)7.가구원간 관계	모름/무응답=99
h0117_2	갈등을 초래한문제	가족 갈등 원인(2순위)	2.가구원의 취업 및 실업 8.가구원의 가출 3.자녀교육 혹은 행동 9.주거관련 문제 4.가구원의 건강 10.기타 5.가구원의 알코올	모름/무응답=99
h0117_3	가족갈등 대처방법	가족원간 의견충돌이 잦은 경우	1.전혀 그렇지 않다 2.그렇지 않은 편이다 3.보통이다 4.그런 편이다 5.매우 그렇다 0.비해당	모름/무응답=9
h0117_4		가족원간 화가 나서 물건을 집어 던지는 경우		모름/무응답=9
h0117_5		가족원간 침착하게 문제를 논의하는 경우		모름/무응답=9
h0117_6		가족원간 자주 서로 비난하는 경우		모름/무응답=9
h0117_7		가족원간 가끔 때리는 경우		모름/무응답=9

【기본 팁】

Koweps에서 가족문제 관련 항목은 “2005년 1년간('05.01.01~12.31)간의 가족생활을 기준으로 조사하였다”. 가구를 구성하고 있는 가구원을 중심으로 근심이나 갈등 요인을 파악하였으며, 가구원 외의 경우에는 직계혈족 1촌 이내까지만 포함하여 조사하였다. 가족갈등 대처방법에 대한 항목은 5개 문항의 평균을 5점 만점으로 구해서 산출해야 한다. 또한 h0117_3, h0117_4, h0117_6, h0117_7 문항은 역코딩 후 평균을 구한다.

【변수 활용】

□ 가족갈등 대처방법 변수의 활용

- 가족갈등대처방법 = [가족원간 의견충돌이 잦은 경우(h0117_3) + 가족원간 화가 나서 물건을 집어 던지는 경우(h0117_4) + 가족원간 침착하게 문제를 논의하는 경우(h0117_5) + 가족원간 자주 서로 비난하는 경우(h0117_6) + 가족원간 가끔 때리는 경우(h0117_7)]/5
- 총점을 사용하는 경우 5로 나누지 않는다.

타. 생활여건, 만족도 및 의식

【생활여건 관련 변수 : 가구용 조사표】

변수명	구 분	정 의	비 고
h0111_1	생활여건	돈이 없어 본인이나 가족이 끼니를 거른 경험	모름/무응답=9
h0111_2		2달 이상 집세가 밀리거나 낼 수 없어 집을 옮긴 경험	모름/무응답=9
h0111_3		공과금을 기한 내 납부하지 못한 경험	모름/무응답=9
h0111_4		세금을 내지 못해 전기, 전화, 수도가 끊긴 경험	모름/무응답=9
h0111_5		자녀의 공교육비를 한 달 이상 못준 경험	모름/무응답=9
h0111_6		돈이 없어 겨울에 난방을 못한 경험	모름/무응답=9
h0111_7		돈이 없어 본인이나 가족이 병원에 못간 경험	모름/무응답=9
h0111_8		가구원 중 신용불량자가 된 경험자 여부	모름/무응답=9

변수명	정의	비 고
h01_hc	가구균등화에 따른 가구구분	1. 일반가구 2. 저소득층 가구
h01_ws	표본가중치(표본분석용)	소수점 10자리
h01_wg	일반가중치(모수추정용)	소수점 10자리

【기본 팁】

Koweps에서 생활여건 관련 문항은 “2005년 1년간('05.01.01 ~ 12.31) 가구에서 돈이 없어 겪을 수 있는 상태에 대한 경험 여부” 이다.

【변수 활용시 유의점】

- ☐ “2달 이상 집세가 밀렸거나 집세를 낼 수 없어서 집을 옮긴 적이 있다”(h0111_2), “자녀의 공교육비를 한 달 이상 주지 못한 적이 있다”(h0111_5)의 경우 “③ 비해당”이 있으므로 주의해야 함.
- ☐ 기술통계치를 산출할 경우, 소득계층 구분(일반가구/저소득가구) 변수는 가구균등화에 따른 가구구분(h01_hc)을 사용하고, 가중치는 h01_ws를 적용해야 함.

【생활실태·만족 및 의식 관련 변수 : 가구원용 조사표】

변수명	구 분	정 의	단 위	비 고
p0103_1	생활실태, 만족 및 의식	인터넷사용 여부	·	SYSMIS=(미완가구원만), 모름/무응답=9
p0103_2		유해환경에서 일한 경험	·	SYSMIS=(미완가구원만), 모름/무응답=9
p0103_3		경제적 생활수준	5점 척도	SYSMIS=(미완가구원만), 모름/무응답=9
p0103_4		5년 후 경제적 생활상태	5점 척도	SYSMIS=(미완가구원만), 모름/무응답=9
p0103_5		건강 만족도	5점 척도	SYSMIS=., 모름/무응답=9
p0103_6		가족의 수입 만족도	5점 척도	SYSMIS=., 모름/무응답=9
p0103_7		주거 환경 만족도	5점 척도	SYSMIS=., 모름/무응답=9
p0103_8		가족관계 만족도	5점 척도	SYSMIS=., 모름/무응답=9
p0103_9		직업 만족도	5점 척도	SYSMIS=., 모름/무응답=9
p0103_10		사회적 친분관계 만족도	5점 척도	SYSMIS=., 모름/무응답=9
p0103_11		여가생활 만족도	5점 척도	SYSMIS=., 모름/무응답=9
p0103_12		전반적 만족도	5점 척도	SYSMIS=., 모름/무응답=9
p0103_13		미래에 목표로 하는 사회	5점 척도	SYSMIS=(미완가구원만), 모름/무응답=9

변수명	정의	비 고
h01_hc	가구균등화에 따른 가구구분	1. 일반가구 2. 저소득층 가구
p01_ws	표본가중치(표본분석용)	소수점 10자리
p01_wg	일반가중치(모수추정용)	소수점 10자리

【기본 팁】

Koweps에서 생활실태·만족 및 의식 관련 문항은 “2005년 1년간('05.01.01~12.31) 가구원이 느끼는 경제적 생활수준에 대한 만족도, 미래사회에 대한 인식실태”이다.

【변수 활용시 유의점】

- 경제적 생활수준(p0103_3)부터 전반적 만족도(p0103_12)까지는 5점 척도로 구성되어 있고, “매우 만족”(5점)부터 “매우 불만족”(1점) 순으로 점수가 부여됨. 단, 미래에 목표로 하는 사회(p0103_13)의 경우 “높은 세금수준, 높은 복지수준의 사회”(1점)부터 “낮은 세금수준, 낮은 복지수준의 사회”(5점) 순으로 점수가 부여된 점을 주의해야 함.
- 기술통계치를 산출할 경우, 소득계층 구분(일반가구/저소득가구) 변수는 가구균등화에 따른 가구구분(p01_hc)을 사용하고, 가중치는 p01_ws를 적용해야 함.

【사회적 환경에 대한 의식 관련 변수 : 가구원용 조사표】

변수명	구 분	정 의	단 위	비 고
p0104_1	사회적 환경에 대한 의식	대부분 사람들을 믿을만한지에 대한 견해	·	SYSMIS=(미완가구원만), 모름/무응답=9
p0104_2		위급한 사람을 도와줄 용의	·	SYSMIS=(미완가구원만), 모름/무응답=9
p0104_3		비선호시설 입지를 받아들이는 용의	·	SYSMIS=(미완가구원만), 모름/무응답=9
p0104_4		자원봉사활동 여부	·	SYSMIS=(미완가구원만), 모름/무응답=9
p0104_5		연간 기부 총액	만원/년	SYSMIS=., 모름/무응답=99999
p0104_6		자원봉사활동 연간 횟수	회/년	SYSMIS=., 모름/무응답=999
p0104_7		비동거 부모님이 계신지 여부	·	SYSMIS=(미완가구원만), 모름/무응답=9
p0104_8		비동거부모님과 왕래정도 (주)	회/주	SYSMIS=., 모름/무응답=9
p0104_9		비동거부모님과 왕래정도 (월)	회/월	SYSMIS=., 모름/무응답=999
p0104_10		비동거부모님과 왕래정도 (년)	회/년	SYSMIS=., 모름/무응답=999
p0104_11		전화통화 횟수 (주)	회/주	SYSMIS=., 모름/무응답=9
p0104_12		전화통화 횟수 (월)	회/월	SYSMIS=., 모름/무응답=999
p0104_13		전화통화 횟수 (년)	회/년	SYSMIS=., 모름/무응답=999
p0104_14		도움준 사람수(생계를 달리하는 부모, 자녀, 형제자매)	명	SYSMIS=., 없음=0, 모름/무응답=99
p0104_15		도움의 종류(생계를 달리하는 부모, 자녀, 형제자매)	·	SYSMIS=., 모름/무응답=9
p0104_16		도움정도(생계를 달리하는 부모, 자녀, 형제자매)	5점 척도	SYSMIS=., 모름/무응답=9
p0104_17		도움준 사람수(3촌이상의 친척)	명	SYSMIS=., 없음=0, 모름/무응답=99
p0104_18		도움의 종류(3촌이상의 친척)	·	SYSMIS=., 모름/무응답=9
p0104_19		도움정도(3촌이상의 친척)	5점 척도	SYSMIS=., 모름/무응답=9
p0104_20		도움준 사람수(친구 및 동료)	명	SYSMIS=., 없음=0, 모름/무응답=99
p0104_21		도움의 종류(친구 및 동료)	·	SYSMIS=., 모름/무응답=9
p0104_22		도움정도(친구 및 동료)	5점 척도	SYSMIS=., 모름/무응답=9

변수명	구 분	정 의	단 위	비 고
p0104_23	사회적 환경에 대한 의식	도움준 사람수(이웃)	명	SYSMIS=., 없음=0, 모름/무응답=99
p0104_24		도움의 종류(이웃)	·	SYSMIS=., 모름/무응답=9
p0104_25		도움정도(이웃)	5점 척도	SYSMIS=., 모름/무응답=9
p0104_26		도움준 사람수(교회, 성당, 절 등의 신자)	명	SYSMIS=., 없음=0, 모름/무응답=99
p0104_27		도움의 종류(교회, 성당, 절 등의 신자)	·	SYSMIS=., 모름/무응답=9
p0104_28		도움정도(교회, 성당, 절 등의 신자)	5점 척도	SYSMIS=., 모름/무응답=9
p0104_29		도움준 사람수(복지관의 사회복지사나 직원)	명	SYSMIS=., 없음=0, 모름/무응답=99
p0104_30		도움의 종류(복지관의 사회복지사나 직원)	·	SYSMIS=., 모름/무응답=9
p0104_31		도움정도(복지관의 사회복지사나 직원)	5점 척도	SYSMIS=., 모름/무응답=9
p0104_32		도움준 사람수(읍면동사무소의 사회복지공무원)	명	SYSMIS=., 없음=0, 모름/무응답=99
p0104_33		도움의 종류(읍면동사무소의 사회복지공무원)	·	SYSMIS=., 모름/무응답=9
p0104_34		도움정도(읍면동사무소의 사회복지공무원)	5점 척도	SYSMIS=., 모름/무응답=9
p0104_35		도움준 사람수(시민, 사회단체, 종교단체의 직원)	명	SYSMIS=., 없음=0, 모름/무응답=99
p0104_36		도움의 종류(시민, 사회단체, 종교단체의 직원)	·	SYSMIS=., 모름/무응답=9
p0104_37		도움정도(시민, 사회단체, 종교단체의 직원)	5점 척도	SYSMIS=., 모름/무응답=9
p0104_38		도움준 사람수(학교)	명	SYSMIS=., 없음=0, 모름/무응답=99
p0104_39		도움의 종류(학교)	·	SYSMIS=., 모름/무응답=9
p0104_40		도움정도(학교)	5점 척도	SYSMIS=., 모름/무응답=9
p0104_41		기타 도움 받은 곳	·	SYSMIS=., 모름/무응답=999
p0104_42		도움준 사람수(기타)	명	SYSMIS=., 모름/무응답=99
p0104_43		도움의 종류(기타)	·	SYSMIS=., 모름/무응답=9
p0104_44		도움정도(기타)	5점 척도	SYSMIS=., 모름/무응답=9

변수명	구 분	정 의	단 위	비 고
p0104_45	사회적 환경에 대한 의식	주된 취업활동, 부업 시간(평일)	시간	SYSMIS=. (미완가구원만), 없음/비해당=0 모름/무응답=99
p0104_46		주된 취업활동, 부업 시간(토요일)	시간	SYSMIS=. (미완가구원만), 없음/비해당=0 모름/무응답=99
p0104_47		주된 취업활동, 부업 시간(일요일)	시간	SYSMIS=. (미완가구원만), 없음/비해당=0 모름/무응답=99
p0104_48		집안일(평일)	시간	SYSMIS=. (미완가구원만), 없음/비해당=0 모름/무응답=99 , 한시간미만=98
p0104_49		집안일(토요일)	시간	SYSMIS=. (미완가구원만), 없음/비해당=0 모름/무응답=99 , 한시간미만=98
p0104_50		집안일(일요일)	시간	SYSMIS=. (미완가구원만), 없음/비해당=0 모름/무응답=99 , 한시간미만=98
p0104_51		자녀 돌보기(평일)	시간	SYSMIS=. (미완가구원만), 없음/비해당=0 모름/무응답=99 , 한시간미만=98
p0104_52		자녀 돌보기(토요일)	시간	SYSMIS=. (미완가구원만), 없음/비해당=0 모름/무응답=99 , 한시간미만=98
p0104_53		자녀 돌보기(일요일)	시간	SYSMIS=. (미완가구원만), 없음/비해당=0 모름/무응답=99 , 한시간미만=98
p0104_54		자녀 이외의 보호를 필요로 하는 가족 돌보기(평일)	시간	SYSMIS=. (미완가구원만), 없음/비해당=0 모름/무응답=99
p0104_55		자녀 이외의 보호를 필요로 하는 가족 돌보기(토요일)	시간	SYSMIS=. (미완가구원만), 없음/비해당=0 모름/무응답=99
p0104_56		자녀 이외의 보호를 필요로 하는 가족 돌보기(평일)	시간	SYSMIS=. (미완가구원만), 없음/비해당=0 모름/무응답=99
p0104_57		교육과 훈련(평일)	시간	SYSMIS=. (미완가구원만), 없음/비해당=0 모름/무응답=99
p0104_58		교육과 훈련(토요일)	시간	SYSMIS=. (미완가구원만), 없음/비해당=0 모름/무응답=99
p0104_59		교육과 훈련(일요일)	시간	SYSMIS=. (미완가구원만), 없음/비해당=0 모름/무응답=99
p0104_60		취미나 다른 여가 활동(평일)	시간	SYSMIS=. (미완가구원만), 없음/비해당=0 모름/무응답=99
p0104_61		취미나 다른 여가 활동(토요일)	시간	SYSMIS=. (미완가구원만), 없음/비해당=0 모름/무응답=99
p0104_62		취미나 다른 여가 활동(일요일)	시간	SYSMIS=. (미완가구원만), 없음/비해당=0 모름/무응답=99

【기본 팁】

Koweps에서 사회적 환경에 대한 의식 관련 항목은 “2005년 1년간('05.01.01~12.31) 사회적 환경(가족, 이웃 등)에 대한 가구의 인식실태” 이다.

【변수 활용시 유의점】

- 위급한 상황을 도와줄 용의(p0104_2), 비선호시설 입지를 받아들일 용의(p0104_3)의 경우 5점 척도로 구성되어 있고, “매우 그렇다”가 5점임. 그런데 경제적·정서적 도움정도(p0104_19, p0104_22, p0104_25, p0104_28, p0104_31, p0104_34, p0104_37, p0104_41)는 5점 척도이지만, “매우 도움이 된다”가 1점임에 유의해야 함.
- 연간 기부액(p0104_5)은 만원 단위임.
- 기술통계치를 산출할 경우 비동거 부모와의 왕래 정도(p0104_8~p0104_10), 통화 정도(p0104_11~p0104_13)는 주, 월, 년 중 하나로만 대답하도록 했기 때문에 해당횟수가 주, 월, 년 중 어떤 기준에 따른 것인지 확인해야 함.

파. 가족의 생활습관, 부부관계 및 정신건강

□ 생활습관

【생활습관 관련 변수】

변수명	구 분	정 의	문항내용	비 고
p0105_1	흡연량	1년간 평균 흡연량	1.하루에 반갑 이내 2.하루에 한갑 이내 3.하루에 두갑 이내 4.하루에 두갑 이상 5.전혀 흡연하지 않는다	모름/무응답=9
p0105_2	평균음주 회수	1년간 평균 음주량	1.주 1회 이하 2.주 2~3회 3.주 4회이상 4.전혀 마시지 않는다	모름/무응답=9
p0105_3	평균 음주량	음주시 마시는 술잔 횟수	1.1~2잔 정도 2.3~4잔 정도 3.5~6잔 정도 4.7~9잔 정도 5.10잔 이상	모름/무응답=9
p0105_4	음주로 인한 일상생활 지장 여부	음주 때문에 일을 하지 못한 횟수	1.전혀 없다 2.년 1~2회 3.월 1~2회 4.주 1~2회	모름/무응답=9
p0105_5	음주에 대한 인식	술을 줄여야 한다고 느낀 경험	1.예 2.아니오	모름/무응답=9
p0105_6		술로 인해 비난받는 것을 귀찮아 하는 느낌		모름/무응답=9
p0105_7		술 마시는 것에 대한 죄책감		모름/무응답=9
p0105_8		숙취 제거를 위해 아침에 술을 마신경험		모름/무응답=9

【기본 팁】

Koweps에서 생활습관 관련 항목은 “2005년 1년간(’05.01.01~12.31)간을 기준으로 조사하였다”. 생활습관에서는 1년간의 흡연량, 음주량 및 음주로 인한 일상생활 지장 여부 및 음주에 대한 인식을 조사하였다. 음주에 대한 인식은 척도가 아니므로 개별 문항별로 분석해야 한다.

□ 부부관계

【부부관계 관련 변수】

변수명	구 분	정 의	문항내용	비 고
p0105_30	배우자에게 폭력을 경험한 내용	배우자가 모욕적 이야기를 하였다	1. 전혀 없음 2. 1~2번 3. 3~5번 4. 6~ 10번 5. 11번 이상 0. 비해당	모름/무응답=9
p0105_31		배우자가 악의적 이야기를 하였다		모름/무응답=9
p0105_32		배우자가 나를 때리려고 위협		모름/무응답=9
p0105_33		배우자가 나에게 물건을 던졌다		모름/무응답=9
p0105_34		배우자가 나를 세게 밀쳤다		모름/무응답=9
p0105_35		배우자가 손바닥으로 뺨을 때렸다		모름/무응답=9
p0105_36		배우자가 나를 발로 차거나 주먹으로 때림		모름/무응답=9
p0105_37		배우자가 물건으로 때림		모름/무응답=9
p0105_38		배우자가 사정없이 마구 때림		모름/무응답=9
p0105_39		배우자가 칼이나 흉기로 위협		모름/무응답=9
p0105_40		배우자가 어깨, 목을 꼭 움켜잡		모름/무응답=9
p0105_41		내가 빠거나 명이 들었다		모름/무응답=9
p0105_42		내가 다쳐서 병원에 갔다		모름/무응답=9
p0105_43	배우자에게 폭력을 행사한 내용	상대방에게 모욕적 이야기를 하였다	1. 전혀 없음 2. 1~2번 3. 3~5번 4. 6~ 10번 5. 11번 이상 0. 비해당	모름/무응답=9
p0105_44		상대방에게 악의적 이야기를 하였다		모름/무응답=9
p0105_45		상대방을 때리려고 위협		모름/무응답=9
p0105_46		상대방에게 물건을 던졌다		모름/무응답=9
p0105_47		상대방을 세게 밀쳤다		모름/무응답=9
p0105_48		상대방을 손바닥으로 뺨을 때렸다		모름/무응답=9
p0105_49		상대방을 발로 차거나 주먹으로 때림		모름/무응답=9
p0105_50		상대방을 물건으로 때림		모름/무응답=9
p0105_51		상대방을 사정없이 마구 때림		모름/무응답=9
p0105_52		상대방을 칼이나 흉기로 위협		모름/무응답=9
p0105_53		상대방의 어깨, 목을 꼭 움켜잡		모름/무응답=9
p0105_54		상대방이 빠거나 명이 들었다		모름/무응답=9
p0105_55		상대방이 다쳐서 병원에 갔다		모름/무응답=9

【기본팁】

Koweps에서 부부관계 관련 항목은 “2005년 1년간(05.01.01 ~ 12.31)”을 기준으로 조사하였다. 부부관계에서는 1년간의 부부갈등 유형에 대해 조사가구원과 배우자를 따로 조사하였다.

□ 정신건강

【정신건강 관련 변수】

변수명	구 분	정 의	문항내용	비 고
p0105_9	우울에 대한 인식	식욕이 없음	1.극히 드물다 (일주일예 1일 이하)	모름/무응답=9
p0105_10		비교적 잘 지냈다		모름/무응답=9
p0105_11		상당히 우울		모름/무응답=9
p0105_12		모든일이 힘들게 느껴짐		모름/무응답=9
p0105_13		잠을 설침	2.가끔 있었다 (일주일예 2-3일간)	모름/무응답=9
p0105_14		외로움		모름/무응답=9
p0105_15		불만없이 생활	3.종종 있었다 (일주일예 4-5일간)	모름/무응답=9
p0105_16		사람들이 차갑게 대하는 것 같은 느낌		모름/무응답=9
p0105_17		마음이 슬펐다	4.대부분 그랬다 (일주일예 6일 이상)	모름/무응답=9
p0105_18		사람들이 나를 싫어하는 것 같은 느낌		모름/무응답=9
p0105_19		뭐 해 나갈 엄두가 나지 않음		모름/무응답=9
p0105_20	자아존중감에 대한 인식	나는 가치있는 사람이다	1.대체로 그렇지 않다 2.보통이다 3.대체로 그렇다 4.항상 그렇다	모름/무응답=9
p0105_21		나는 좋은 성품을 지녔다		모름/무응답=9
p0105_22		나는 실패한 사람이라는 느낌이든다		모름/무응답=9
p0105_23		다른 사람들과 같이 일을 잘할수 있다		모름/무응답=9
p0105_24		자랑할 것이 별로 없다		모름/무응답=9
p0105_25		긍정적인 태도를 가졌다		모름/무응답=9
p0105_26		대체로 만족		모름/무응답=9
p0105_27		내 자신을 존경할수 있으면 좋겠다		모름/무응답=9
p0105_28		내 자신이 쓸모없는 사람이라는 느낌		모름/무응답=9
p0105_29		내가 좋지 않은 사람이라고 생각한다.		모름/무응답=9

【기본 팁】

Koweps에서 정신건강 관련 항목은 우울척도와 자아존중감 척도로 구성되어 있다. 우울척도는 CESD-11를 활용하였다. 자아존중감은 Rosenberg Self Esteem Scales을 활용하였다. 우울척도와 자아존중감은 조사시점에 차이가 있다. 우울척도는 조사시점에서 지난 1주일간의 심리상태에 대해 질문을 하였으며, 자아존중감 척도의 경우 조사시점 현재일을 기준으로 하였음을 밝혀둔다. 우울척도는 1,2,3,4로 되어 있는 변수 값을 0,1,2,3으로 코딩 변경한다, 이때 p0105_10,p0105_15번은 역코딩한다. 이 값들을 모두 더한 후 20/11을 곱하여 사용한다. 자아존중감 척도는 p0105_22, p0105_24, p0105_27, p0105_28, p0105_29번을 역코딩 후 분석한다.

【변수 활용】

- 우울에 대한 인식 변수의 활용(1,2,3,4로 되어 있는 변수 값을 0,1,2,3으로 코딩 변경함, 이때_p0105_10,p0105_15번은 역코딩함. 다시 말해 p0105_9, p0105_11, p0105_12, p0105_13, p0105_14 ,p0105_16 ,p0105_17,p0105_18,p0105_19는 1→0, 2→1,3→2, 4→3으로 변경하고, p0105_10, p0105_15 은 4→0, 3→1, 2→2, 1→3으로 함)
- 우울에 대한 인식 = [식욕이 없음(p0105_9) + 비교적 잘 지냈다(p0105_10) + 상당히 우울(p0105_11) + 모든 일이 힘들게 느껴짐(p0105_12) + 잠을 설침(p0105_13) + 외로움(p0105_14) + 불만없이 생활(p0105_15) + 사람들이 차갑게 대하는 것 같은 느낌(p0105_16) +마음이 슬펐다(p0105_17) + 사람들이 나를 싫어하는 것 같은 느낌(p0105_18) + 뭐 해 나갈 엄두가 나지 않음(p0105_19)]×(20/11)
 - 총점을 사용하는 경우 20/11로 곱하지 않는다.
 - 계산된 값이 높을수록 우울감이 증가한다고 평가할 수 있다.
 - 우울증여부 진단: 계산된 값이 16보다 높으면 우울증을 의심할 수 있다.
- 자아존중감에 대한 인식 변수의 활용(_p0105_22, p0105_24, p0105_27, p0105_28, p0105_29번은 역코딩)
- 자아존중감에 대한 인식 = [나는 가치있는 사람이다(p0105_20) + 나는 좋은 성품을 지녔다(p0105_21) + 나는 실패한 사람이라는 느낌이든다(p0105_22) + 다른 사람들과 같이 일을 잘할수 있다(p0105_23) + 자랑할 것이 별로 없다(p0105_24) + 긍정적인 태도를 가졌다(p0105_25) + 대체로 만족(p0105_26) + 내 자신을 존경할수 있으면 좋겠다(p0105_27) + 내 자신이 쓸모없는 사람이라는 느낌(p0105_28) + 내가 좋지 않은 사람이라고 생각한다.(p0105_29)]/10
 - 총점을 사용하는 경우 10으로 나누지 않는다.
 - 점수가 높을수록 자아존중감이 높다.

하. 개인사

【개인사 변수】

변수명	구 분	정 의	단 위	비 고
p0106_1	F.개인사	아동기에 가장 오래 성장한 곳	·	SYSMIS=.(미완가구원만),모름/무응답=9
p0106_2		아동기에 경제적 생활상태	·	SYSMIS=.(미완가구원만),모름/무응답=9
p0106_3		15세 이후 직장 경험	·	SYSMIS=.(미완가구원만),모름/무응답=9
p0106_4		첫 직장 근무기간(시작)	년	SYSMIS=., 모름/무응답=9999
p0106_5		첫 직장 근무기간(마지막)	년	SYSMIS=., 모름/무응답=9999
p0106_6		첫 직장 고용형태	·	SYSMIS=., 모름/무응답=9
p0106_7		최근 일자리 근무기간(시작)	년	SYSMIS=., 모름/무응답=9999
p0106_8		최근 일자리 근무기간(마지막)	년	SYSMIS=., 모름/무응답=9999
p0106_9		최근 일자리 고용형태	·	SYSMIS=., 모름/무응답=9
p0106_10		일자리A 근무기간(시작)	년	SYSMIS=., 모름/무응답=9999
p0106_11		일자리A 근무기간(마지막)	년	SYSMIS=., 모름/무응답=9999
p0106_12		일자리A 고용형태	·	SYSMIS=., 모름/무응답=9
p0106_13		일자리B 근무기간(시작)	년	SYSMIS=., 모름/무응답=9999
p0106_14		일자리B 근무기간(마지막)	년	SYSMIS=., 모름/무응답=9999
p0106_15		일자리B 고용형태	·	SYSMIS=., 모름/무응답=9
p0106_16		일자리C 근무기간(시작)	년	SYSMIS=., 모름/무응답=9999
p0106_17		일자리C 근무기간(마지막)	년	SYSMIS=., 모름/무응답=9999
p0106_18		일자리C 고용형태	·	SYSMIS=., 모름/무응답=9
p0106_19		일자리D 근무기간(시작)	년	SYSMIS=., 모름/무응답=9999
p0106_20		일자리D 근무기간(마지막)	년	SYSMIS=., 모름/무응답=9999
p0106_21		일자리D 고용형태	·	SYSMIS=., 모름/무응답=9
p0106_22		일자리E 근무기간(시작)	년	SYSMIS=., 모름/무응답=9999
p0106_23		일자리E 근무기간(마지막)	년	SYSMIS=., 모름/무응답=9999
p0106_24		일자리E 고용형태	·	SYSMIS=., 모름/무응답=9
p0106_25		주요직업기술(1순위)	·	SYSMIS=.(미완가구원만),모름/무응답=9
p0106_26		주요직업기술(2순위)	·	SYSMIS=., 모름/무응답=9
p0106_27		주요직업기술(3순위)	·	SYSMIS=., 모름/무응답=9
p0106_28		직업기술 보유 직종(1순위)	·	SYSMIS=., 모름/무응답=99
p0106_29		직업기술 보유 직종(2순위)	·	SYSMIS=., 모름/무응답=99
p0106_30		직업기술 보유 직종(3순위)	·	SYSMIS=., 모름/무응답=99
p0106_31		부모님이 일찍 돌아가심 경험	·	SYSMIS=.(미완가구원만),모름/무응답=9
p0106_32		부모님이 돌아가신 당시 나이	연령	SYSMIS=., 비해당=0,모름/무응답=99
p0106_33		부모님이 이혼 경험	·	SYSMIS=.(미완가구원만),모름/무응답=9
p0106_34		부모님이 이혼하신 당시 나이	연령	SYSMIS=., 비해당=0,모름/무응답=99
p0106_35		생계가 곤란하여 학업중단 경험	·	SYSMIS=.(미완가구원만),모름/무응답=9
p0106_36		생계 곤란으로 학업 중단한 당시 나이	연령	SYSMIS=., 비해당=0,모름/무응답=99

p0106_37		경제적 이유로 친척집에서 성장 경험	·	SYSMIS=.(미완가구원만),모름/무응답=9
p0106_38		경제적 이유로 친척집에서 자란 당시 나이	연령	SYSMIS=.,비해당=0,모름/무응답=99
p0106_39		부모님 교육수준(부)	·	SYSMIS=.(미완가구원만),모름/무응답=9
p0106_40		부모님 교육수준(모)	·	SYSMIS=.(미완가구원만),모름/무응답=9
p0106_41		부모님 직업(부)	·	SYSMIS=.(미완가구원만),모름/무응답=99
p0106_42		부모님 직업(모)	·	SYSMIS=.(미완가구원만),모름/무응답=99
p0106_43		부모의 상속이나 증여 여부	·	SYSMIS=.(미완가구원만),모름/무응답=9
p0106_44		부모의 경제적 도움정도	·	SYSMIS=., 모름/무응답=9

【기본 팁】

Koweps에서 개인사는 매년 조사되는 패널형 질문이 아닌, 1차 년도에만 포함되는 문항이다. 단, 2차년도 이후에도 신규가구원의 경우에는 해당 문항을 조사해야 한다.

【변수 활용 시 유의점】

- ☐ 직장경력(p0106_4 ~ p0106_24)에서, 같은 업종에서 고용형태가 바뀐 경우는 분리하여 기재하지 않음. 예를 들어 한 직장에서 비정규직으로 시작해서 정규직이 되었다면 취업기간은 분리하지 않고 고용형태는 마지막 형태인 정규직으로 기재함
- ☐ 직장변동이 없었던 경우는 첫직장(p0106_4 ~ p0106_9)과 최근직장(p0106_7 ~ p0106_9)을 중복하여 기재함. 단, 직장변동이 있었던 경우, 첫직장은 p0106_4 ~ p0106_9에 한번만 기재함
- ☐ 2005년 10월 이후 취업해서 12월까지 계속해서 일을 한 경우는 직장경력이 3개월 미만이라도 최근일자리(p0106_7 ~ p0106_9)에 기록함
- ☐ 아동기 부모님이 일찍 돌아가신 경험의 나이(p0106_32)에서 부모님 두 분 다 돌아가신 경우 먼저 돌아가신 분을 기준으로 작성함
- ☐ 부모로부터의 증여(p0106_43, p0106_44)에는 결혼할 때 받은 부동산(주택마련자금 또는 전세보증금 등), 자동차, 사업자금 등이 포함됨. 재산증식에 도움이 될 만한 비정기적 증여를 말하며, 정기적으로 받는 사적이전소득은 포함되지 않음

A. 아동용 부가조사

【아동용 부가조사 Key 변수】

- ☐ Koweps 아동용 부가조사 자료를 사용하기 위해서는 Key 변수에 대한 이해가 필요하다. 아동용 부가조사 자료의 key 변수는 가구식별 변수와 가구원 식별변수로 나누어 설명한다.

1. 아동용 부가조사의 가구 식별변수

- ☐ Koweps 아동용 부가조사 자료의 가구식별변수는 가구 패널 ID(h01_id), 가구생성차수(h01_ind), 가구분리일련번호(h01_sn)로 구성되어 있다. 이는 응답자가 속한 가구의 고유번호로 가구용, 가구원용, 복지인식 부가조사 자료에 공통으로 적용된다.
- ☐ 패널간 가구머지 키변수는 가구패널 ID, 가구생성차수, 가구분리일련번호로 구성된 h01_merkey 이다. 가구머지 키변수(h01_merkey)를 이용해서 가구용 자료와 아동용 부가조사 자료를 머지할 수 있다.

변수명	구 분	정 의	단 위	비 고
h01_id	가구 패널 ID	1차년도에 조사대상가구에 부여된 패널 ID	-	가구용의 가구패널 ID, 가구원용의 가구패널 ID와 일치함
h01_ind	가구생성차수	1차 생성가구: 1, 2차 생성가구: 2,...	1차년도 부가조사이므로 모두1로 되어 있음.	가구용의 가구생성차수, 가구원용의 가구생성차수와 일치함
h01_sn	가구분리일련번호	첫 번째 신규가구:1, 두 번째 신규가구:2,...	1차년도 부가조사이므로 모두1로 되어 있음.	가구용의 가구분리일련번호, 가구원용의 가구분리일련번호와 일치함
h01_merkey	패널간가구머지 키변수	가구패널 ID+가구생성차수+가구분리 일련번호	-	가구용의 패널간가구머지키변수, 가구원용의 패널간가구머지키변수와 일치함

2. 아동용 부가조사의 가구원 식별변수

- ☐ Koweps 아동용 부가조사 자료의 가구원 식별변수는 가구원 가구 진입차수(h01_pind), 개인 패널 ID(h01_pid)로 구성되어 있다. 이는 아동의 고유번호로 가구용, 가구원용, 아동용 부가조사 자료에 공통으로 적용된다.
- ☐ 가구원인 아동의 머지 키변수는 개인 패널 ID(h01_pid)이다. 그러나, 가구원 조사는 만 15세 이상(중, 고등학생 제외)을 대상으로 하며, 1차년도 아동부가조사는 2006년 조사 시점 기준 초등학교 4,5,6학년을 대상으로 하였으므로, 가구원 조사의 개인 패널 ID와 아동용 부가조사의 개인 패널 ID간에 일치하는 ID는 없다.

변수명	구 분	정 의	단 위	비 고
h01_pind	가구원 가구진입차수	1차 진입 가구원: 1, 2차 진입 가구원: 2,...	1차년도 부가조사이므로 모두1로 되어 있음	가구용의 가구원 가구진입차수, 가구원용의 가구원 가구진입차수와 일치함
h01_pid	개인 패널 ID	1차년도 조사대상에 부여된 개인 패널 ID	-	가구용의 개인패널 ID, 가구원용의 개인패널 ID와 일치함.

3. 활용변수

- ☐ c01_ws와 c01_wg는 아동에게 부여된 가중치
- ☐ h01_hc는 가구균등화된 경상소득을 기준으로 중위소득 60%미만이면 저소득층 가구로 2, 그렇지 않으면 일반가구로 1임.

변수명	구 분	정 의	단 위	비 고
c01_ws	표준가중치	아동가구원 가중치(표본분석)	-	소수점 10자리
c01_wg	일반가중치	아동가구원 가중치(모수추정)	-	소수점 10자리
h01_hc	가구구분	균등화소득에 따른 가구 구분	1. 일반가구 2. 저소득층 가구	-

4. 아동의 특성

- ☐ 아동의 가구원 번호(c01_fnum)은 조사대상 아동의 가구원 번호로 가구용 조사의 해당 아동의 가구원 번호와 일치한다.
- ☐ 아동의 학년(c01_grade)는 2006년 조사시점 기준 아동의 초등학교 학년으로 아동용 조사는 초등학교 4,5,6학년을 조사대상으로 하였다.
- ☐ 최종조사결과 확인(c01_cp)은 아동용 부가조사의 조사결과에 대한 변수이다. 완료되었으면 1, 표지만 작성한 미완인 경우에는 2로 코딩하였다. 따라서, 조사가 완료된 아동만 추출하여 분석하고자 하는 경우 이 변수(c01_cp)값이 2인 사례는 제외하고 분석한다.

변수명	구 분	정 의	단 위	비 고
c01_fnum	가구원번호	조사대상 아동의 가구원 번호	-	-
c01_grade	학년	초등학교 학년	학년	모름/무응답=99
c01_cp	최종조사결과	최종조사결과 확인	1. 완료 2. 미완(표지만 작성)	-

5. 주요 특성 변수

가. 학교생활

【학교생활 관련 변수】

변수명	구 분	정 의	단 위	비 고
c0101_1 ~ c0101_9	사회심리적 학교생활	사회심리적 학교환경 (혹은 학교적응)	1. 전혀 그렇지 않다 2. 거의 그렇지 않다 3. 그런편이다 4. 항상 그렇다	모름/무응답=9
c0101_10	학교성적	전체 학교성적	1. 아주 못함 2. 중간이하 3. 중간 4. 중간이상 5. 아주 잘함	모름/무응답=9
c0101_11		국어 학교성적		
c0101_12		수학 학교성적		
c0101_13		영어 학교성적		

【기본 팁】

Koweps에서 학교생활관련 변수는 조사시점을 기준으로 지난 1년 동안의 경험을 조사하였다.

【변수 활용】

□ 사회심리적 학교환경(혹은 학교 적응)

- 변수값 리코딩 : 1 ~ 4 → 0 ~ 3
- c0101_7 c0101_8 c0101_9 : 역점수 처리
- 사회심리적 학교환경 = c0101_1 + c0101_2 + c0101_3 + c0101_4 + c0101_5 + c0101_6 + c0101_7 + c0101_8 + c0101_9

나. 아동의 생각과 행동

【자아존중감 관련 변수】

변수명	구 분	정 의	단 위	비 고
c0102_1 ~ c0102_13	자아존중감	아동의 자아존중감	1. 전혀 그렇지 않다 2. 거의 그렇지 않다 3. 그런 편이다 4. 항상 그렇다	모름/무응답=9

【기본 팁】

Koweps에서 아동의 자아존중감은 조사시점을 기준으로 지난 1년간의 경험을 조사하였다. 자아존중감 측정은 Rogenberge의 자아존중감 척도를 이용하였다.

【변수 활용】

□ 자아존중감

- 변수값 리코딩 : 1 ~ 4 → 0 ~ 3
- c0102_9 c0102_10 c0102_11 c0102_12 c0102_13 : 역점수 처리
- 자아존중감 = c0102_1 + c0102_2 + c0102_3 + c0102_4 + c0102_5 + c0102_6 + c0102_7 + c0102_8 + c0102_9 + c0102_10 + c0102_11 + c0102_12 + c0102_13
- 총점이 높을수록 자아존중감이 높다.

【K-CBCL 관련 변수】

변수명	구 분	정 의	단 위	비 고
c0102_14 ~ c0102_26	우울 및 불안	아동의 우울 및 불안	1.전혀 아니다 2.그런 편이다 3.자주 그렇다	모름/무응답=9
c0102_27 ~ c0102_37	주의집중	아동의 주의집중	1.전혀 아니다 2.그런 편이다 3.자주 그렇다	모름/무응답=9
c0102_38 ~ c0102_46	위축	아동의 위축감	1.전혀 아니다 2.그런 편이다 3.자주 그렇다	모름/무응답=9
c0102_47 ~ c0102_58	비행	아동의 비행	1.전혀 아니다 2.그런 편이다 3.자주 그렇다	모름/무응답=9
c0102_59 ~ c0102_77	공격성	아동의 공격성	1.전혀 아니다 2.그런 편이다 3.자주 그렇다	모름/무응답=9

【기본 팁】

Koweps에서 아동의 우울 및 불안, 주의집중, 위축, 비행, 공격성 등은 조사시점을 기준으로 지난 6개월간의 경험을 조사하였다. 척도는 K-CBCL(Achenbach가 개발한 아동, 청소년 행동평가 척도를 오경자 등(1998)이 번안한 척도) 중 해당되는 문항을 추출하고 이를 합산하여 사용하였다.

* 참조 : 오경자, 이해련, 홍강의, 하은혜(1998). K-CBCL 아동청소년 행동평가 척도. 서울: 중앙적성연구소

【변수 활용】

□ 우울 및 불안

- 변수값 리코딩 : 1 ~ 3 → 0 ~ 2
- 우울 및 불안 = c0102_14 + c0102_15 + c0102_16 + c0102_17 + c0102_18 +
c0102_19 + c0102_20 + c0102_21 + c0102_22 + c0102_23 +
c0102_24 + c0102_25 + c0102_26
- 총점이 높을수록 우울 및 불안도 높다.

□ 주의집중

- 변수값 리코딩 : 1 ~ 3 → 0 ~ 2
- 주의집중 = $c0102_27 + c0102_28 + c0102_29 + c0102_30 + c0102_31 + c0102_32 + c0102_33 + c0102_34 + c0102_35 + c0102_36 + c0102_37$
- 총점이 높을수록 주의집중 수준이 낮다.

□ 위축

- 변수값 리코딩 : 1 ~ 3 → 0 ~ 2
- 위축 = $c0102_38 + c0102_39 + c0102_40 + c0102_41 + c0102_42 + c0102_43 + c0102_44 + c0102_45 + c0102_46$
- 총점이 높을수록 위축감 정도가 높다.

□ 비행

- 변수값 리코딩 : 1 ~ 3 → 0 ~ 2
- 비행 = $c0102_47 + c0102_48 + c0102_49 + c0102_50 + c0102_51 + c0102_52 + c0102_53 + c0102_54 + c0102_55 + c0102_56 + c0102_57 + c0102_58$
- 총점이 높을수록 비행정도가 심하다.

□ 공격성

- 변수값 리코딩 : 1 ~ 3 → 0 ~ 2
- 공격성 = $c0102_59 + c0102_60 + c0102_61 + c0102_62 + c0102_63 + c0102_64 + c0102_65 + c0102_66 + c0102_67 + c0102_68 + c0102_69 + c0102_70 + c0102_71 + c0102_72 + c0102_73 + c0102_74 + c0102_75 + c0102_76 + c0102_77$
- 총점이 높을수록 공격성이 강하다.

다. 비행

【음주, 흡연 경험 관련 변수】

변수명	구 분	정 의	단 위	비 고
c0102_78	음주횟수 1	지난 1년간 음주횟수	회/년	모름/무응답=999
c0102_79	음주횟수 2	지난 1달간 음주횟수	회/월	모름/무응답=99
c0102_80	흡연횟수 1	지난 1년간 흡연횟수	회/년	모름/무응답=999
c0102_81	흡연횟수 2	지난 1달간 흡연횟수	회/월	모름/무응답=99
c0102_82	흡연횟수 3	1일간 흡연횟수	회/일	모름/무응답=99

【기본 팁】

Koweps에서 아동의 음주와 흡연 경험은 조사시점은 기준으로 지난 1년간의 경험을 조사하였다.

【변수 활용】

□ 음주 횟수

- － 음주 횟수는 지난 1년 또는 지난 1달간 중 대답이 용이한 것에 응답하도록 하였다.
- － 지난 1년간 음주 경험이 없는 경우 c0102_78과 c0102_79에 모두 “0”으로 코딩되어 있으며, 음주 횟수가 1회 이상인 경우 그 기준에 따라 c0102_78와 c0102_79 중 하나의 변수에만 그 횟수가 기입되어 있으므로, 두 변수의 값을 한 단위로 통합한 후 사용해야 한다.

□ 흡연 횟수

- － 흡연 횟수는 지난 1년 또는 지난 1달간, 1일간 중 대답이 용이한 것에 응답하도록 하였다.
- － 지난 1년간 흡연 경험이 없는 경우 c0102_80, c0102_81, c0102_82에 모두 “0”으로 코딩되어 있으며, 흡연 횟수가 1회 이상인 경우 그 기준에 따라 c0102_80, c0102_81, c0102_82 중 하나의 변수에만 그 횟수가 기입되어 있으므로, 세 변수의 값을 한 단위로 통합한 후 사용해야 한다.

【비행경험, 성추행 피해경험 및 학교폭력 피해 경험 관련 변수】

변수명	구 분	정 의	단 위	비 고
c0102_83	비행경험	훔치기	1. 그린적 없다 2. 1번 3. 2번 4. 3번 5. 4번 6. 5번 이상	모름/무응답=9
c0102_84		다른 사람 구타		모름/무응답=9
c0102_85		뺨뜯기		모름/무응답=9
c0102_86		성인사이트 본 경험		모름/무응답=9
c0102_87		가출경험		모름/무응답=9
c0102_88		무단결석		모름/무응답=9
c0102_89		폭력써클 가입		모름/무응답=9
c0102_90		패싸움		모름/무응답=9
c0102_91	성추행	성추행 피해경험1	1. 전혀 없다 2. 1번 3. 2~3번 4. 4번 이상	모름/무응답=9
c0102_92	피해경험	성추행 피해경험2		모름/무응답=9
c0102_93	학교폭력 피해경험	놀림이나 조롱		모름/무응답=9
c0102_94		따돌림, 왕따		모름/무응답=9
c0102_95		비방이나 헐뜯음		모름/무응답=9
c0102_96		협박이나 위협		모름/무응답=9
c0102_97		놀림이나 조롱		모름/무응답=9
c0102_98		폭행		모름/무응답=9

【기본 팁】

Koweps에서 아동의 비행, 성추행 피해, 학교폭력 피해경험은 지난 1년 동안의 경험을 조사하였다.

아동의 비행경험은 음주, 흡연 무단가출, 훔치기, 패싸움 등 8가지에 대해 비행정도를 파악하였으며, 아동의 성추행 피해경험은 2가지 문항으로 구성하였다. 아동의 비행경험, 성추행 피해경험은 서울아동패널(2005)를 참조하였다.

* 참조 : 서울아동패널(2005). ‘서울아동발달 및 복지실태조사’ 설문지, 서울대학교 사회과학연구원, www.childpanel.com.

아동의 학교폭력 피해경험은 따돌림, 뺨뜯기, 폭행 피해경험 등 6문항으로 측정하였으며, 학교폭력 피해경험은 이상균(1999)을 참조하였다

* 참조 : 이상균(1999). 학교에서의 또래 폭력에 영향을 미치는 요인, 서울대학교 박사학위 논문

【변수 활용】

☐ 비행경험

- 변수값 리코딩 : 1 ~ 6 → 0 ~ 5
- 비행경험 = c0102_83 + c0102_84 + c0102_85 + c0102_86 + c0102_87 + c0102_88 + c0102_89 + c0102_90
- 점수가 높을수록 비행정도가 높다.

☐ 성추행 피해경험

- 변수값 리코딩 : 1 ~ 6 → 0 ~ 5
- 성추행 피해경험 = c0102_91 + c0102_92
- 점수가 높을수록 피해수준이 높다.

☐ 학교폭력 피해경험

- 변수값 리코딩 : 1 ~ 4 → 0 ~ 3
- 학교폭력 피해경험 = c0102_93 + c0102_94 + c0102_95 + c0102_96 + c0102_97 + c0102_98
- 점수가 높을수록 피해경험이 많다.

라. 학대

【학대 관련 변수】

변수명	구 분	정 의	단 위	비 고
c0103_1 ~ c0103_5	신체적 학대	아동에 대한 부모의 신체적 학대	1. 전혀 없었다 2. 1년에 1~2번 정도	모름/무응답=9
c0103_6 ~ c0103_8	정서적 학대	아동에 대한 부모의 정서적 학대	3. 2~3개월에 1~2번 정도 4. 한달에 1~2번 정도	
c0103_9 ~ c0103_15	방임	아동에 대한 부모의 방임	5. 일주일에 1~2번 정도	모름/무응답=9

【기본 팁】

Koweps에서 아동에 대한 부모의 학대는 조사시점을 기준으로 지난 1년간의 경험을 조사하였다. 아동학대는 총 15문항으로 측정하였으며, 신체적 학대(5문항), 정서적 학대(3문항), 방임(7문항)으로 나누어진다. 아동학대 문항은 총점을 이용하거나 신체적 학대, 정서적 학대, 방임으로 구분하여 사용할 수 있다.

* 참조 : 서울아동패널(2005). “서울 아동발달 및 복지실태조사” 설문지. 서울대학교 사회과학연구원, www.childpanel.com.

【변수 활용】

☐ 아동학대

- 변수값 리코딩 : 1 ~ 5 → 0 ~ 4
- 총 신체적 학대 = $c0103_1 + c0103_2 + c0103_3 + c0103_4 + c0103_5 + c0103_6 + c0103_7 + c0103_8 + c0103_9 + c0103_10 + c0103_11 + c0103_12 + c0103_13 + c0103_14 + c0103_15$
- 총점이 높을수록 아동학대가 심하다.

☐ 신체적 학대

- 변수값 리코딩 : 1 ~ 5 → 0 ~ 4
- 총 신체적 학대 = $c0103_1 + c0103_2 + c0103_3 + c0103_4 + c0103_5$
- 총점이 높을수록 신체적 학대 심하다.

☐ 정서적 학대

- 변수값 리코딩 : 1 ~ 5 → 0 ~ 4
- 총 정서적 학대 = $c0103_6 + c0103_7 + c0103_8$
- 총점이 높을수록 정서적 학대 심하다.

☐ 방임

- 변수값 리코딩 : 1 ~ 5 → 0 ~ 4

- 총 방임 = c0103_9 + c0103_10 + c0103_11 + c0103_12 + c0103_13 + c0103_14 + c0103_15
- 총점이 높을수록 방임정도가 심하다.

마. 친구관계

【친구관계 관련 변수】

변수명	구 분	정 의	단 위	비 고
c0104_1 c0104_2 c0104_9 c0104_10	친구관계	또래애착	1. 전혀그렇지않다 2. 거의그렇지않다 3. 그런편이다 4. 항상그렇다	모름/무응답=9
c0104_3 c0104_4 c0104_5 c0104_6 c0104_7 c0104_8	친구관계	친구의 비행경험	1. 전혀그렇지않다 2. 거의그렇지않다 3. 그런편이다 4. 항상그렇다	모름/무응답=9

【기본 팁】

Koweps에서 아동의 친구관계는 조사시점을 기준을 지난 1년간의 경험을 조사하였다. 아동의 친구관계는 아동의 또래애착과 친구의 비행경험으로 구분하여 사용할 수 있다.
 * 참조 : 서울아동패널(2005). “서울 아동발달 및 복지실태조사” 설문지. 서울대학교 사회과학연구원, www.childpanel.com.

【변수 활용】

☐ 또래애착

- 변수값 리코딩 : 1 ~ 4 → 0 ~ 3
- 총 또래애착 = c0104_1 + c0104_2 + c0104_9 + c0104_10
- 총점이 높을수록 또래애착 정도가 높다.

□ 친구의 비행경험

- 변수값 리코딩 : 1 ~ 4 → 0 ~ 3
- c0104_3 : 역점수 처리
- 총 친구의 비행경험 = c0104_3 + c0104_4 + c0104_5 + c0104_6 + c0104_7 + c0104_8
- 총점이 높을수록 친구의 비행경험 정도가 높다.

바. 가족특성

【가족특성 관련 변수】

변수명	구 분	정 의	단 위	비 고
c0105_1	동거 가족 수	아동본인을 제외한 동거 가족 수	명	모름/무응답=99
c0105_2 c0105_3 c0105_4 c0105_6 c0105_8 c0105_10	가족 동거여부	해당 가족의 동거여부	1. 같이 살지않는다 2. 같이 산다	모름/무응답=9
c0105_5 c0105_7 c0105_9 c0105_11	동거가족 수	동거 해당 가족의 수	명	모름/무응답=9

【기본 팁】

아동용 부가조사에서 전체 가족수는 조사시점을 기준으로 작성되었다. 동거가족수는 아동이 생각하는 것으로 기준으로 작성하여, 가구용 자료의 가구원 수나 가구 구성과 약간의 차이가 있을 수 있다.

【변수 활용】

□ 전체 가구원수 수

- 전체 가구원 수 = c0501_1 + 1(아동 본인)

사. 아동특성

【아동의 TV 시청시간 및 인터넷 사용시간 관련 변수】

변수명	구 분	정 의	단 위	비 고
c0105_18	TV 시청시간	1일 평균 TV 시청시간	시간/분	모름/무응답 =9999
c0105_19	인터넷사용시간	1일 평균 인터넷 사용시간	시간/분	모름/무응답 =9999

【기본 팁】

Koweps에서 아동의 TV 시청시간과 인터넷 사용시간은 조사시점을 기준으로 작성하였다.

【변수 활용】

□ 1일 평균 TV 시청시간

- c0105_18은 총 네 자리 값으로 앞의 2자리는 시간, 뒤의 2 자리는 분을 의미한다.
(○○시간 ○○분)
- 따라서 1일 평균 TV 시청시간을 계산할 경우 시간 단위와 분 단위를 구분하여 사용
하여야한다.

SPSS 이용할 경우

* 시간 변수(c0105_18a)와 분 변수(c0105_18b) 만들기
compute c0105_18a = trunc(c0105_18/100).
exec.

compute c0105_18b = c0105_18 - c0105_18a*100.
exec.

* 1일 평균 TV 시청시간(c0105_18c : 시간단위로)
compute c0105_18c = c0105_18a + c0105_18b/60.
exec.

* 1일 평균 TV 시청시간(c0105_18d : 분단위로)
compute c0105_18c = c0105_18a*60 + c0105_18b.
exec.

□ 1일 평균 인터넷 사용시간

- c0105_19는 총 네 자리 값으로 앞의 2자리는 시간, 뒤의 2 자리는 분을 의미한다.
(○○시간 ○○분)
- 따라서 1일 평균 인터넷 사용시간을 계산할 경우 시간 단위와 분 단위를 구분하여 사용하여야 한다.
- 앞의 1일 평균 TV 시청시간과 같은 방식으로 변수를 생성하여 사용한다.

아. 참여 활동 및 서비스 이용 경험

【참여활동 및 서비스 이용경험 관련 변수】

변수명	구 분	정 의	단 위	비 고
c0105_36 c0105_38 c0105_40 c0105_42 c0105_44 c0105_46 c0105_48	참여 및 이용경험	참여활동 및 서비스 이 용경험	1. 있다 2. 없다	모름/무응답=9
c0105_37 c0105_39 c0105_41 c0105_43 c0105_45 c0105_47 c0105_49	만족도	참여활동 및 서비스 이 용 만족도	1. 매우불만족 2. 불만족 3. 만족 4. 매우만족	모름/무응답=9

【기본 팁】

아동의 참여활동 및 서비스 이용경험에서 만족도는 이용경험이 있는 경우에 응답하도록 하였으며, 응답은 조사시점을 기준으로 지난 1년간을 기준으로 하였다.

[부 록]

1. 산업분류코드

대분류	중분류	소분류
0. 비해당	만 15세 미만이거나 군복무자(방산체 제외), 미취업자인 경우	
A 농업 및 임업	01 농업	011 작물 재배업 012 축산업 013 작물재배 및 축산 복합농업 014 조경수 식재 및 농업관련 서비스업 015 수렵 및 관련 서비스업
	02 임업	020 임업
B 어업	05 어업	051 어로 어업 052 양식 어업 및 어업관련 서비스업
C 광업	10 석탄, 원유 및 우라늄 광업	101 석탄 광업 102 원유, 천연가스 채굴 및 관련서비스업 103 우라늄 및 토륨 광업
	11 금속광업	111 철광업 112 비철금속광업
	12 비금속 광물 광업; 연료용 제외	121 토사석 광업 122 기타 비금속광물 광업
D 제조업	15 음·식료품 제조업	151 고기, 과일, 채소 및 유지 가공업 152 낙농제품 및 아이스크림 제조업 153 곡물가공품, 전분 및 사료제조업 154 기타 식품 제조업 155 음료 제조업
	16 담배 제조업	160 담배 제조업
	17 섬유제품 제조업; 봉제의복 제외	171 제사 및 방적업 172 직물 직조업 173 편조업 174 섬유 염색 및 가공업 179 기타 섬유제품 제조업
	18 봉제의복 및 모피제품 제조업	181 봉제의복 제조업 182 모피가공 및 모피제품 제조업
	19 가죽, 가방 및 신발 제조업	191 가죽 제조업 192 가방, 핸드백 및 기타 가죽제품 제조업 193 신발 제조업
	20 목재 및 나무제품 제조업; 가구 제외	201 제재 및 목재 가공업 202 나무, 코르크 및 조물제품 제조업
	21 펄프, 종이 및 종이제품 제조업	211 펄프, 종이 및 판지 제조업 212 골판지, 종이용기 및 기타 종이제품 제조업
	22 출판, 인쇄 및 기록매체 복제업	221 출판업 222 인쇄 및 인쇄관련 산업 223 기록매체 복제업

대분류	중분류	소분류
D 제조업	23 코크스, 석유정제품 및 핵연료 제조업	231 코크스 및 관련제품 제조업 232 석유정제품 제조업 233 핵연료 가공업
	24 화합물 및 화학제품 제조업	241 기초화합물 제조업 242 의약품 제조업 243 기타 화학제품 제조업 244 화학섬유 제조업
	25 고무 및 플라스틱제품 제조업	251 고무제품 제조업 252 플라스틱제품 제조업
	26 비금속광물제품 제조업	261 유리 및 유리제품 제조업 262 도자기 및 기타 요업제품 제조업 263 시멘트, 석회, 플라스터 및 그 제품 제조업 269 기타 비금속광물제품 제조업
	27 제1차 금속산업	271 제1차 철강산업 272 제1차 비철금속산업 273 금속 주조업
	28 조립금속제품 제조업 (기계 및 가구 제외)	281 구조용 금속제품, 탱크 및 증기발생기 제조업 289 기타 조립금속제품 제조 및 금속처리업
	29 기타 기계 및 장비제조업	291 일반목적용 기계 제조업 292 가공공작기계 제조업 293 기타 특수목적용 기계 제조업 294 무기 및 총포탄 제조업 295 기타 가정용 기구제조업
	30 컴퓨터 및 사무용 기기 제조업	300 컴퓨터 및 사무용 기기 제조업
	31 기타 전기기계 및 전기변환장치 제조업	311 전동기, 발전기 및 전기변환장치 제조업 312 전기공급 및 전기제어장치 제조업 313 절연선 및 케이블 제조업 314 축전지 및 일차전지 제조업 315 전구 및 조명장치 제조업 319 기타 전기장비 제조업
	32 전자부품, 영상, 음향 및 통신장비 제조업	321 반도체 및 기타 전자부품 제조업 322 통신기기 및 방송장비 제조업 323 방송수신기 및 기타 영상, 음향기기 제조업
	33 의료, 정밀, 광학기기 및 시계제조업	331 의료용 기기 제조업 332 측정, 시험, 항해 및 기타 정밀기기 제조업 (광학기기 제외) 333 안경, 사진기 및 기타 광학기기 제조업 334 시계 및 시계부품 제조업
	34 자동차 및 트레일러 제조업	341 자동차용 엔진 및 자동차 제조업 342 자동차 차체 및 트레일러 제조업 343 자동차부품 제조업

대분류	중분류	소분류
제조업 (계속)	35 기타 운송장비 제조업	351 선박 및 보트 건조업 352 철도장비 제조업 353 항공기, 우주선 및 부품 제조업 359 그외 기타 운송장비 제조업
	36 가구 및 기타 제품 제조업	361 가구 제조업 369 기타 제품 제조업
	37 재생용 가공원료 생산업	371 재생용 금속가공원료 생산업 372 재생용 비금속가공원료 생산업
E 전기, 가스 및 수도사업	40 전기, 가스 및 증기업	401 전기업 402 가스제조 및 배관 공급업 403 증기 및 온수 공급업
	41 수도사업	410 수도사업
F 건설업	45 종합 건설업	451 토목 건설업 452 건물 건설업
	46 전문직별 공사업	461 토목시설물 및 건물 축조관련 전문 공사업 462 건물설비 설치 공사업 463 전기 및 통신 공사업 464 건축사무리 공사업 465 건설장비 운영업
G 도매 및 소 매업	50 자동차 판매 및 차량연료 소매업	501 자동차 판매업 502 자동차 부품 및 부속품 판매업 503 이륜자동차 및 부품 판매업 504 차량용 연료 소매업
	51 도매 및 상품 중개업	511 상품 중개업 512 산업용 농축산물 및 산동물 도매업 513 음·식료품 및 담배 도매업 514 가정용품 도매업 515 건축자재 및 철물 도매업 516 금속광물 및 1차 금속제품 도매업 517 기타 산업용중간재 및 재생재료 도매업 518 기계장비 및 관련용품 도매업 519 기타 도매업
	52 소매업 (자동차 제외)	521 종합 소매업 522 음·식료품 및 담배 소매업 523 의약품, 의료용 기구 및 화장품 소매업 524 섬유, 의복, 신발 및 가죽제품 소매업 525 가전제품, 가구 및 가정용품 소매업 526 기타 상품 전문 소매업 527 중고품 소매업 528 무점포 소매업

대분류	중분류	소분류
H 숙박 및 음식점업	55 숙박 및 음식점업	551 숙박업
		552 음식점업
I 운수업	60 육상운송 및 파이프라인 운송업	601 철도 운송업
		602 육상 여객 운송업
		603 도로화물 운송업
		604 파이프라인 운송업
	61 수상 운송업	611 해상 운송업
		612 내륙 수상 운송업
	62 항공 운송업	621 정기 항공 운송업
		622 부정기 항공 운송업
	63 여행알선, 창고 및 운송관련 서비스업	631 화물 취급업
		632 창고업
		633 여행사 및 기타 여행 보조업
		639 기타 운송관련 서비스업
J 통신업	64 통신업	641 우편 및 소포 송달업
		642 전기 통신업
K 금융 및 보험업	65 금융업	651 통화 금융기관
		659 비통화 금융기관
	66 보험 및 연금업	660 보험 및 연금업
		67 금융 및 보험관련 서비스업
L 부동산 및 임대업	70 부동산업	701 부동산 임대 및 공급업
		702 부동산관련 서비스업
	71 기계장비 및 소비용품 임대업	711 운송장비 임대업
		712 산업용 기계장비 임대업
		713 개인 및 가정용품 임대업
M 사업 서비스업	72 정보처리 및 기타 컴퓨터 운영 관련업	721 컴퓨터시스템 설계 및 자문업
		722 소프트웨어 자문, 개발 및 공급업
		723 자료처리 및 컴퓨터시설 관리업
		724 데이터베이스 및 온라인 정보제공업
		729 기타 컴퓨터 운영 관련업
	73 연구 및 개발업	731 자연과학 연구 개발업
		732 인문 및 사회과학 연구 개발업
	74 전문, 과학 및 기술 서비스업	741 법무 및 회계관련 서비스업
		742 시장조사 및 경영상담업
		743 건축기술 및 엔지니어링 서비스업
		744 과학 및 기술 서비스업
		745 광고업
		746 전문 디자인업
	75 사업지원 서비스업	749 기타 전문, 과학 및 기술 서비스업
		751 사업시설유지관리 및 고용 서비스업
		759 기타 사업지원 서비스업

대분류	중분류	소분류
N 공공행정, 국방 및 사회보장 행정	76 공공행정, 국방 및 사회보장 행정	761 입법 및 일반 정부 행정
		762 사회 및 산업정책 행정
		763 외무 및 국방 행정
		764 사법 및 공공질서 행정
		765 사회보장 행정
O 교육 서비스업	80 교육 서비스업	801 초등 교육기관
		802 중등 교육기관
		803 고등 교육기관
		804 특수학교 및 외국인 학교
		809 기타 교육기관
P 보건 및 사회복지 사업	85 보건업	851 의료업
	86 사회복지사업	852 수의업
		861 수용 복지시설 862 비수용 복지시설
Q 오락, 문화 및 운동관련 서비스업	87 영화, 방송 및 공연산업	871 영화산업
		872 방송업
		873 공연산업
	88 기타 오락, 문화 및 운동관련 산업	881 뉴스제공업
		882 도서관, 기록보존소, 박물관 및 기타 문화관련 산업 883 경기 및 오락스포츠업 889 기타 오락관련 사업
R 기타 공공, 수리 및 개인 서비스업	90 하수처리, 폐기물처리 및 청소관련 서비스업	901 하수, 분뇨 및 축산폐기물 처리업
		902 폐기물 수집운반 및 처리업
		903 공공장소 청소 및 유사 서비스업
	91 회원단체	911 산업 및 전문가 단체 912 노동조합 919 기타 회원 단체
	92 수리업	921 기계장비 수리업 922 자동차 및 이륜자동차 수리업 923 개인 및 가정용품 수리업
S 가사 서비스업	93 기타 서비스업	931 미용, 욕탕 및 유사 서비스업
		939 그외 기타 서비스업
T 국제 및 외국기관	99 국제 및 외국기관	950 가사 서비스업 990 국제 및 외국기관

2. 직업분류코드

대분류	중분류	소분류
0. 비해당	만 15세 미만이거나 군복무자(방산체 제외), 미취업자인 경우	
A 의회의원, 고 위임직원 및 관 리자	01 의회의원 및 고위임원	0011 의회의원 0012 정부 고위공무원, 의회의원 제외 0013 특수이익단체 고위임원
	02 행정 및 경영관리자	0021 기업 고위임원 0022 정부행정부서 관리자 0023 생산 및 운영부서 관리자 0024 기타부서 관리자
	03 일반관리자	0030 일반관리자
B 전문가	11 과학 전문가	0111 자연과학 전문가 0112 생명과학 전문가 0113 사회과학 전문가
	12 컴퓨터관련 전문가	0120 컴퓨터관련 전문가
	13 공학 전문가	0131 건축 및 토목공학 전문가 0132 전기·전자 및 기계공학 전문가 0133 화학 및 금속공학 전문가 0134 측량 전문가 0135 기타 공학 전문가
	14 보건의료 전문가	0141 의료진료 전문가, 간호 제외 0142 약사 0143 간호 및 조산 전문가 0144 치료 전문가 0145 영양 전문가
	15 교육 전문가	0151 대학교수 0152 중등학교 교사 0153 초등학교 교사 0154 유치원 교사 0155 특수학교 교사 0156 정규학교 이외 교육기관 전문가 0157 기타 교육 전문가
	16 행정, 경영 및 재정 전문가	0161 행정 전문가 0162 회계관련 전문가 0163 인사 및 노사관계 전문가 0164 금융·보험 전문가 0165 사업서비스 관련 전문가
	17 법률, 사회서비스 및 종교 전문가	0171 법률 전문가 0172 사회서비스 전문가 0173 종교 전문가

대분류	중분류	소분류
전문가(계속)	18 문화, 예술 및 방송관련 전문가	0181 기록보관원, 사서 및 관련 전문가 0182 작가 및 관련 전문가 0183 창작 및 공연예술가 0184 영화, 연극 및 방송관련 전문가
C 기술공 및 준전문가	21 과학관련 기술종사자	0211 자연과학관련 기술종사자 0212 생명과학관련 기술종사자 0213 사회과학관련 종사자
	22 컴퓨터관련 준전문가	0220 컴퓨터관련 준전문가
	23 공학관련 기술종사자	0231 건축 및 토목공학 기술종사자 0232 전기·전자 및 기계공학 기술종사자 0233 화학 및 금속공학 기술종사자 0234 제도 기술종사자, 캐드 포함 0235 광학 및 전자장비 기술종사자 0236 선박·항공기조종사 및 기술종사자 0237 안전 및 품질검사 종사자 0238 기타 공학관련 기술종사자
	24 보건의료 준전문가	0241 의료진료 준전문가 0242 의료기술 종사자 0243 안마사 및 전통의료 치료사
	25 교육 준전문가	0251 대학교육 조교 및 초·중등학교 보조교사 0252 정규교육이외 교육 준전문가 0253 기타 교육 준전문가
	26 경영 및 재정 준전문가	0261 금융·보험 준전문가 0262 판매 준전문가 0263 상품중개 및 사업서비스대리 종사자
	27 사회서비스 및 종교 준전문가	0271 사회서비스 준전문가 0272 종교 준전문가
	28 예술, 연예 및 경기 준전문가	0281 예술 및 연예관련 준전문가 0282 운동, 경기 및 체력관련 준전문가 0283 기타 예술, 연예 및 경기 준전문가
	29 기타 준전문가	0291 관리 준전문가 0292 법률, 의료 및 관련 사업 준전문가 0293 관세, 조세 및 관련 정부 준전문가
D 사무 종사자	31 일반사무 관련 종사자	0311 일반사무 종사자 0312 기획 및 홍보사무 종사자 0313 정부행정 사무 종사자 0314 판매관련 사무 종사자 0315 계수 사무 종사자 0316 자재, 생산 및 운송관련 사무 종사자 0317 사무지원 종사자 0318 도서, 우편 및 관련 사무 종사자

대분류	중분류	소분류
사무 종사자 (계속)	32 고객센터 사무 종사자	0321 대금수납 및 금전출납 사무 종사자 0322 안내 및 접수 사무 종사자 0323 고객관련 사무 종사자
E 서비스 종사자	41 대인서비스 관련 종사자	0411 개인보호 및 관련 종사자 0412 이·미용 및 관련 서비스 종사자 0413 시중서비스 종사자 0414 장의 및 관련 서비스 종사자 0415 오락 및 여가서비스 종사자 0416 기타 대인서비스 관련 종사자
	42 조리 및 음식서비스 종사자	0421 음식조리 종사자 0422 음식서비스 관련 종사자
	43 여행 및 운송관련 종사자	0431 운송수행 종사자 0432 여행안내 종사자
	44 보안서비스 종사자	0441 경찰 종사자 0442 소방 및 응급구조 종사자 0443 교도 및 보도 종사자 0444 기타 보안서비스 종사자
F 판매 종사자	51 도소매 판매 종사자	0511 도매판매 종사자 0512 소매업체 판매 종사자 0513 소매 방문판매 및 이동판매 종사자
	52 통신 판매 종사자	0521 전화통신 판매 종사자 0522 통신서비스 및 통신 재판매 종사자
	53 모델 및 홍보 종사자	0530 모델 및 홍보 종사자
G 농업, 임업 및 어업관련 근로자	61 농업숙련 종사자	0611 전답작물 재배 종사자 0612 과수작물 재배 종사자 0613 정원사, 육묘 및 버섯 재배 종사자 0614 복합 및 시설작물 재배 종사자 0615 동물사육 및 관련 종사자 0616 작물 및 동물복합 생산자 0617 자급농업 종사자 0618 수렵업 종사자
	62 임업 숙련 종사자	0620 임업숙련 종사자
	63 어업 숙련 종사자	0630 어업 숙련 종사자
H 기능원 및 관련 기능 종사자	71 추출 및 건축 기능 종사자	0711 광원, 발파원, 석재 절단 및 조각 종사자 0712 건물골조 및 관련 기능 종사자 0713 건물완성 및 관련 기능 종사자 0714 건물도장, 청결 및 관련 기능 종사자
	72 금속, 기계 및 관련 기능 종사자	0721 금속주형 및 모형제조 종사자 0722 대장원, 공구제조원 및 관련 기능 종사자
	73 기계설치 및 정비 기능 종사자	0731 운송기계 정비 종사자 0732 농·공업용 기계설치 및 정비 종사자 0733 전기, 전자장비 설치 및 정비 종사자

대분류	중분류	소분류
기능원 및 관련 기능 종사자 (계속)	74 정밀기구, 세공 및 수공예 기능 종사자	0741 금속 및 관련재료 세공 종사자 0742 도공, 유리가공 및 관련 기능 종사자 0743 목재, 섬유, 가죽 및 관련재료 수공예 종사자 0744 인쇄 및 관련 기능 종사자
	75 기타 기능원 및 관련 기능 종사자	0751 식품가공 및 관련 기능 종사자 0752 목재처리, 가구제조 및 관련 기능 종사자 0753 섬유, 의복제조 및 관련 기능 종사자 0754 펠트, 가죽신발 제조관련 기능 종사자
I 장치, 기계조작 및 조립 종사자	81 고정기계장치 및 시스템조작 종 사자	0811 채광 및 광물가공장치 조작 종사자 0812 금속가공장치 조작 종사자 0813 유리가공장치, 도기로 및 관련장치 조작 종사자 0814 목재가공 및 제지장치 조작 종사자 0815 화학물가공장치 조작 종사자 0816 동력생산 및 관련장치 조작 종사자 0817 자동조립라인 및 산업용 로봇 조작 종사자
	82 기계조작원 및 관련 종사자	0821 금속 및 광물제품용 기계조작 종사자 0822 화학제품용 기계조작 종사자 0823 고무 및 플라스틱제품용 기계조작 종사자 0824 나무제품용 기계조작 종사자 0825 인쇄, 제책 및 종이제품용 기계조작 종사자 0826 섬유, 의복제품용 기계조작 종사자 0827 식품 및 관련제품용 기계조작 종사자 0828 기호식품 및 음료제조 기계조작 종사자 0829 기타 기계조작 종사자
	83 조립 종사자	0831 일반기계 조립 종사자 0832 전기 및 전자장비 조립 종사자 0833 금속, 목재 및 기타제품 조립 종사자 0839 기타 기계조작원 및 조립원
	84 운전원 및 관련 종사자	0841 철도기관사 및 관련 종사자 0842 자동차 운전 종사자 0843 건설 및 기타 이동장치 운전 종사자 0844 선박갑판 승무원 및 관련 종사자
	91 서비스 관련 단순노무 종사자	0911 가사 및 관련 보조원, 청소 및 세탁 종사자 0912 건물관리, 경비 및 관련 종사자 0913 배달, 운반 및 검침관련 종사자 0914 환경미화 및 관련 종사자 0915 기타 서비스관련 단순노무 종사자
J 단순노무 종사자	92 농림어업 관련 단순노무 종사자	0920 농림어업 관련 단순노무 종사자
	93 제조관련 단순노무 종사자	0930 제조관련 단순노무 종사자
	94 광업, 건설 및 운송관련 단순노무 종사자	0941 광업 및 건설관련 단순노무 종사자 0942 운수관련 단순노무 종사자
K 군인	1011 군인	1011 장교 1012 기타 군인