

Análise de Gasto Público de Medicamentos e Insumos Hospitalares por Região do Brasil - 2023 a 2024

Selecione por Estado

Todos

Município

Todos

Fornecedor

Todos

Substância

Todos

Classe Terapêutica

Todos

Total de Gastos

9.50 Bi

Média de Gastos

152,85 Mil

Quantidade

13 Bi

Total de Medicamentos

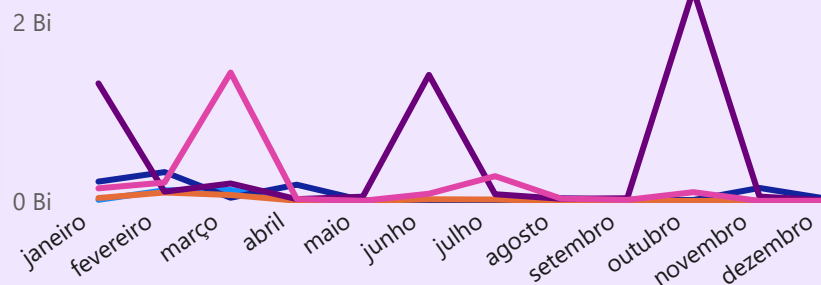
8.41 Bi

Total de Insumos hospitala...

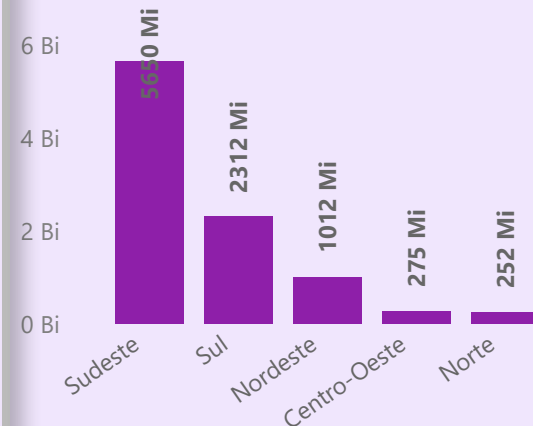
1.09 Bi

Mês

Região Centro-Oeste Nordeste Norte Sudeste Sul



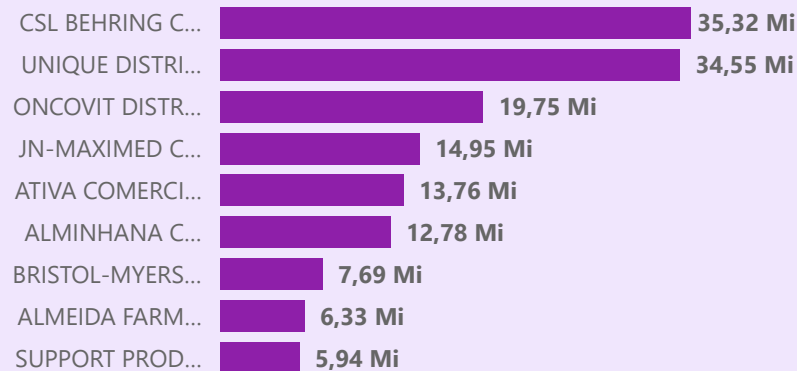
Gasto Por Região



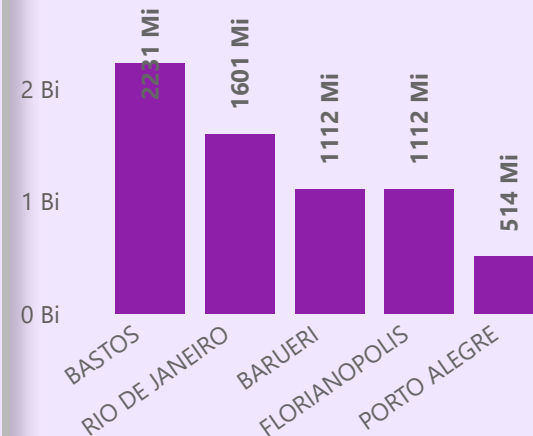
Top 5 Produtos de Maior Procura



Média por Fornecedor



Top 5 Municípios com Maior Gasto



Taxa de Medicamentos Genéricos

