

## Ujian Capaian Pembelajaran

Mata Kuliah : Pengembangan Konten Web

Materi : Html, Css, Bootstrap dan Cpanel.

Waktu : 45 Menit

Dosen : Asroni, S.T., M.Eng

Instruktur : Lazuardi Fatahilah Hamdi

Asisten :

- Adiatsa Putra
- Hafizh Pratama

Tujuan : Melakukan Proses Identifikasi Requirement dan Duplikasi Website

Penilaian :

- Basic HTML (10)
- Header
  - Layout / Responsiveness (5)
  - Navigation (5)
  - Dark Mode (10)
- Content
  - Tentang Kami (10)
  - Services (10)
  - Menu (10)
  - Section Aplikasi (10)
  - Kontak Kami (5)
- Footer (5)
- Upload Cpanel (20)
  - Folder Upload diberi nama **3 digit NIM terakhir di dalam folder UCP**. Contoh : **kontenweb2021.praktikum-aplikasi-web.net/UCP/090/**
- Aturan :
  - Beberapa Asset Gambar akan disediakan. Silahkan download di link berikut :  
**<https://github.com/lazuardifath/bahanUCP>**
  - Apabila melebihi batas waktu yang telah ditentukan, maka project tidak akan bisa di upload di learning. Dengan kata lain, nilai UCP Praktikum = 0.
  - Apabila diketahui menduplikasi website/project punya orang lain maka kedua pihak, atau lebih (**yang diketahui code dan baris sama persis**), akan diberi nilai UCP Praktikum = 0.
  - Kesalahan dalam mengerjakan project. Semisal salah mengupload di Cpanel tidak akan dinilai.

### *Once upon a time*

Terdapat perusahaan yang berkecimpung di bisnis makanan fastfood bernama “KlikPizza” Ingin mempunyai website **Landing Page** untuk memberikan informasi bahwa mereka mempunyai aplikasi mobile. Website dibuat agar masyarakat umum tahu tentang KlikPizza. Perusahaan tersebut ingin dibuatkan *similar* dengan gambar gambar berikut beserta semua kontennya.

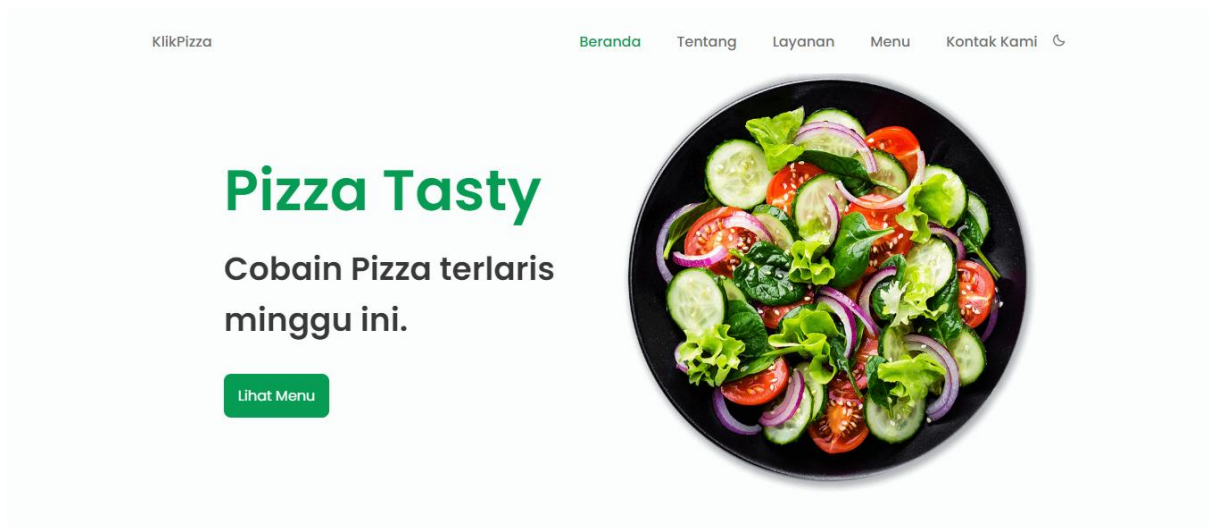


Figure 1. Header

Pada point header. Terdapat option **Dark Mode**. Ketika option **Dark Mode** di aktifkan, maka tampilan akan menjadi seperti dibawah ini.

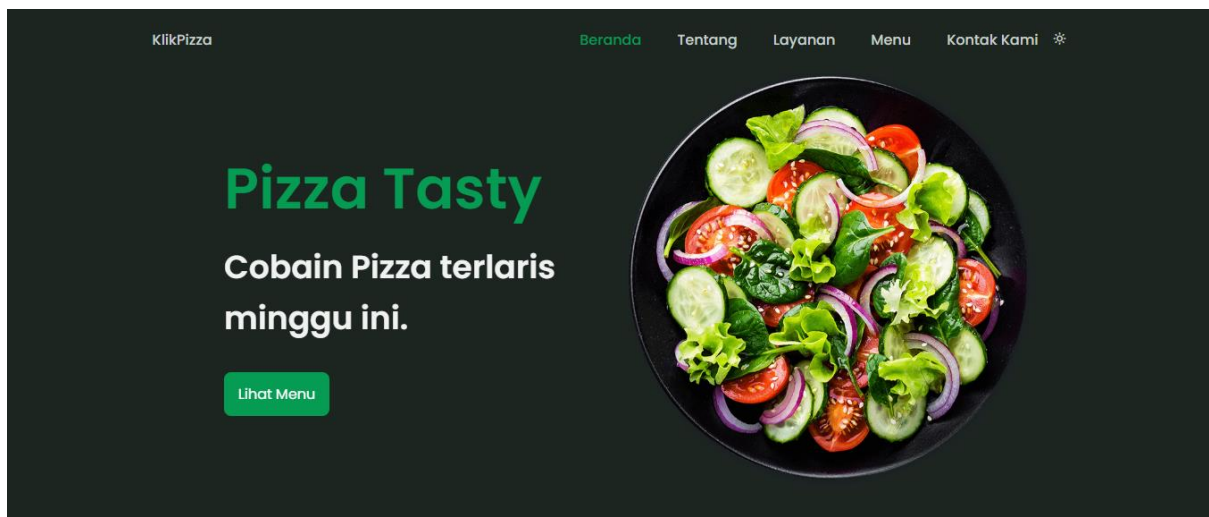


Figure 2. Dark Mode

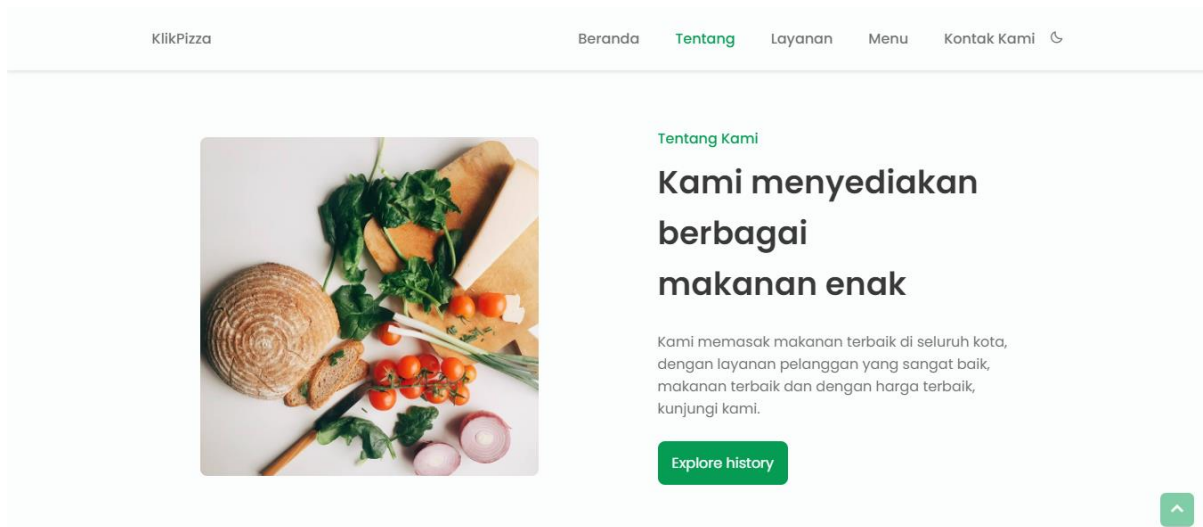


Figure 3. Tentang Kami

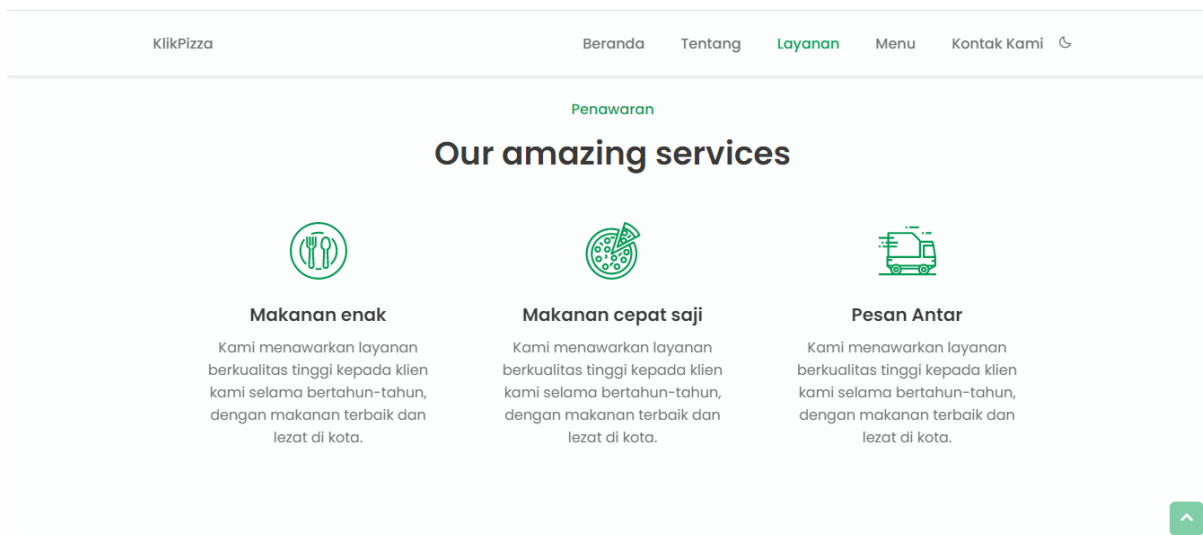


Figure 4. Services

Pada point Services, silahkan gunakan icon apapun sesuai yang diinginkan.

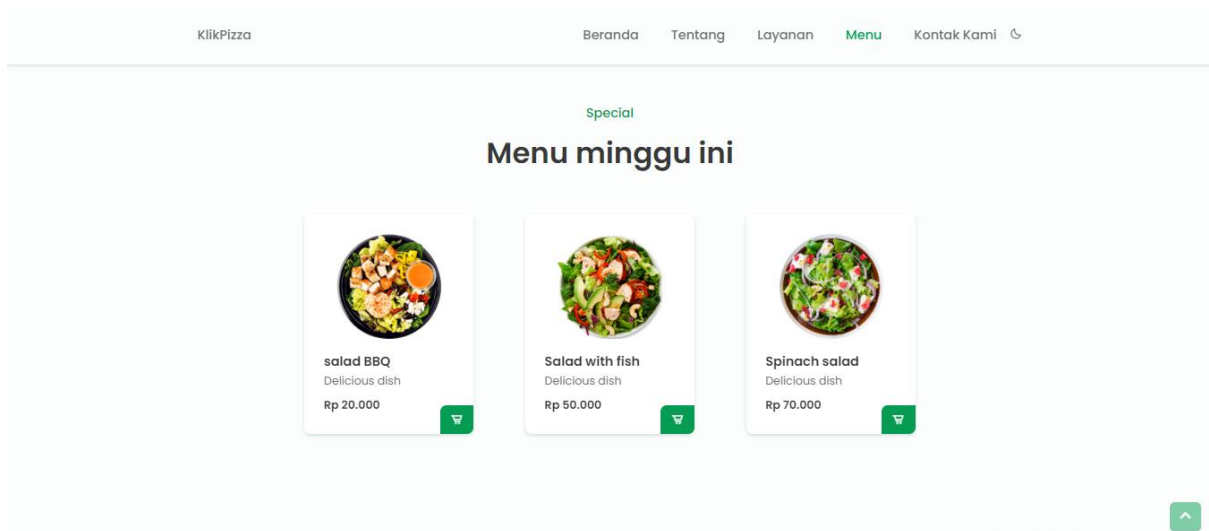


Figure 5. Menu

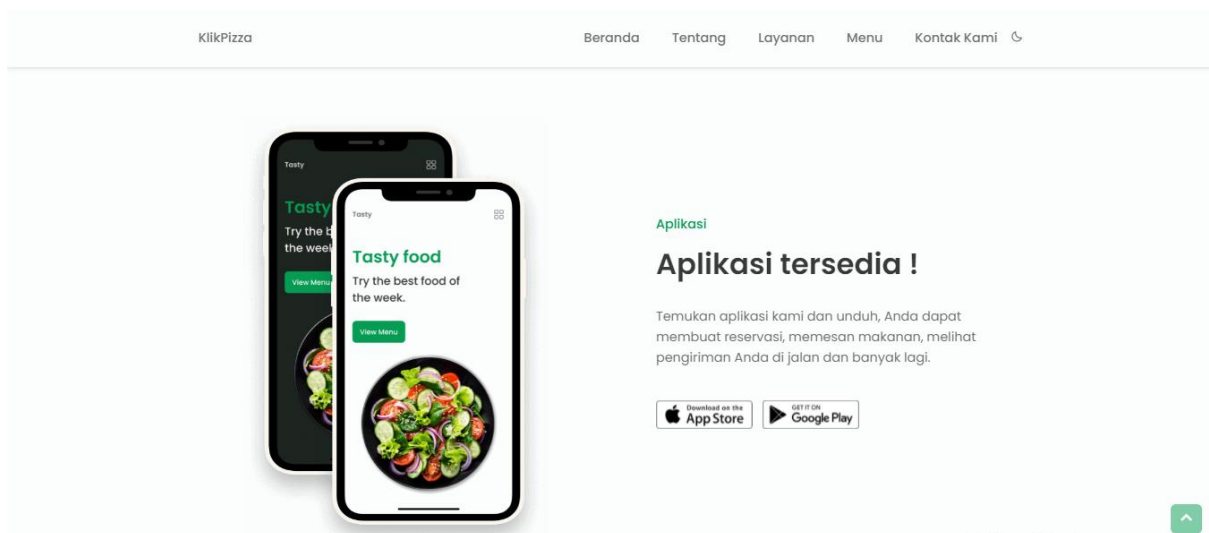
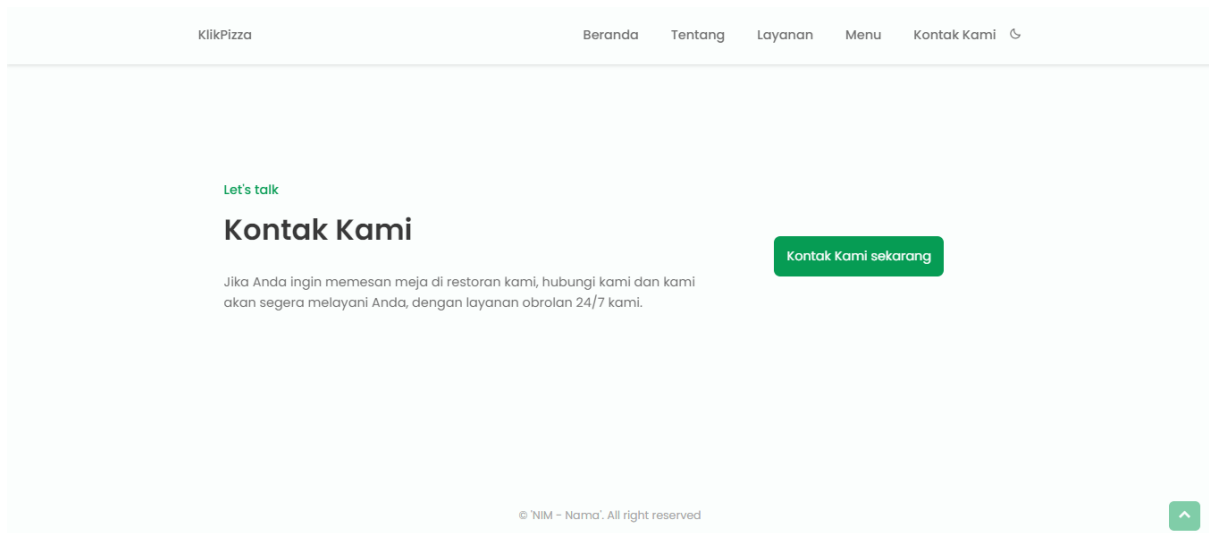


Figure 6. Section Aplikasi



*Figure 7. Kontak Kami dan Footer*

Pada footer, silahkan cantumkan Nama dan NIM  
dengan format **(© “NIM – NAMA”. All Right Reserved)**