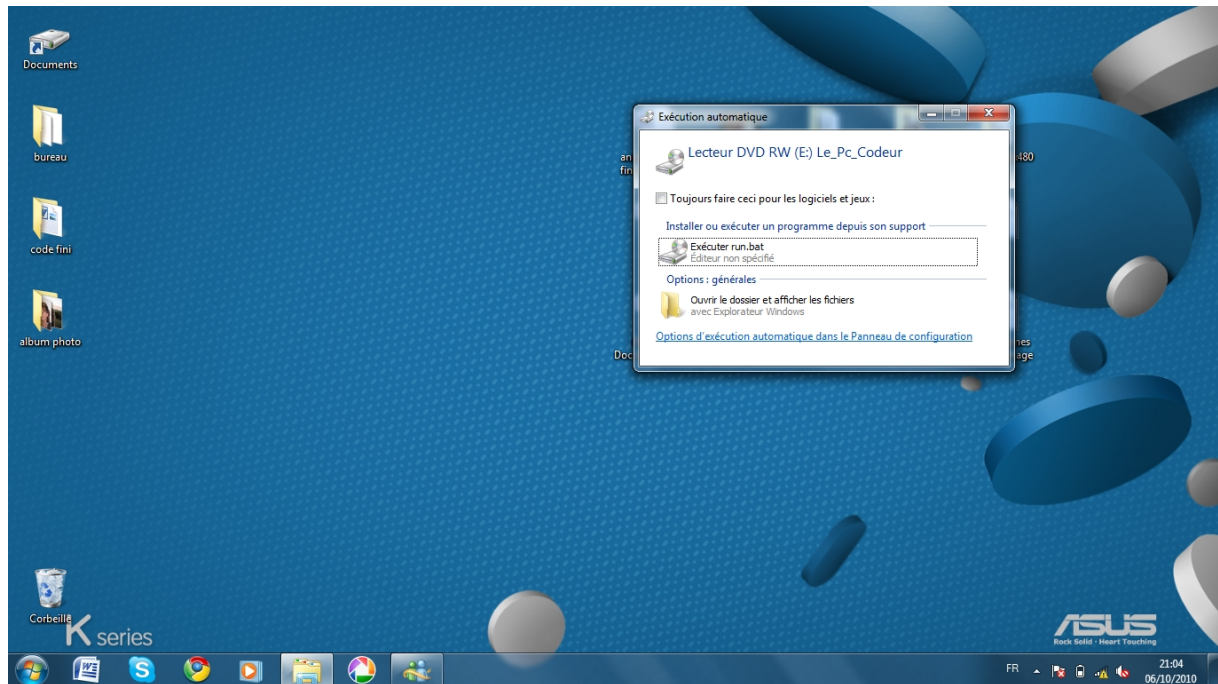


PRISE EN MAIN DU LOGICIEL

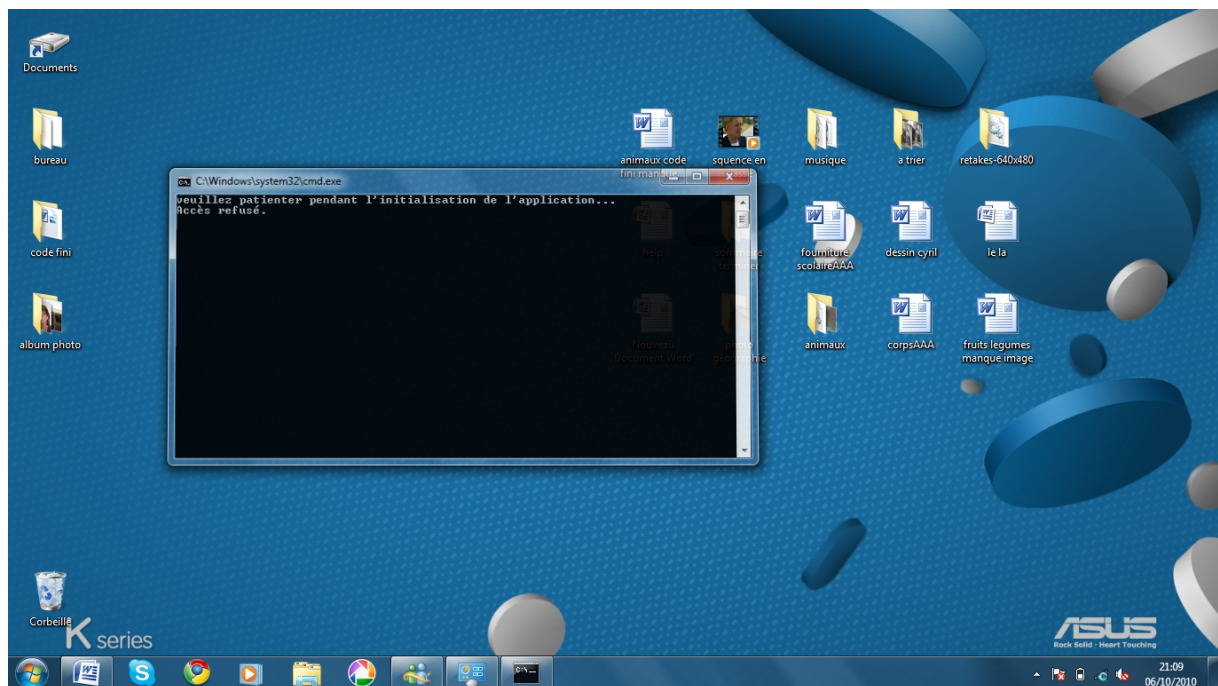


Quand vous lancez le CD, cette page s'ouvre "exécution automatique"

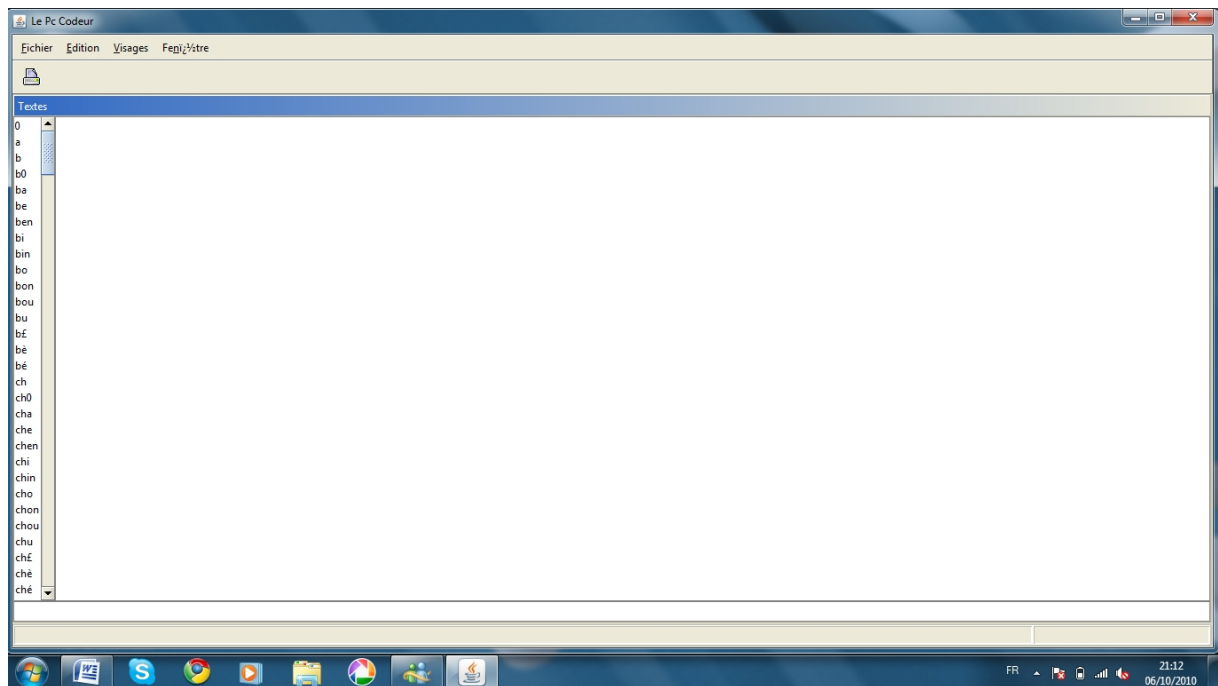
appuyer sur exécuter LePcCodeur.bat

Note : Si la fenêtre ne s'ouvre pas aller sur le CD et double-cliquer sur LePCCodeur_Windows.jnlp pour les utilisateur Windows ou LePcCodeur_Mac.jnlp pour les utilisateur de Mac.

une page s'ouvre:



Attendez 30 secondes et le logiciel se lance



Vous n'avez plus qu'à taper les mots dans la barre de tache

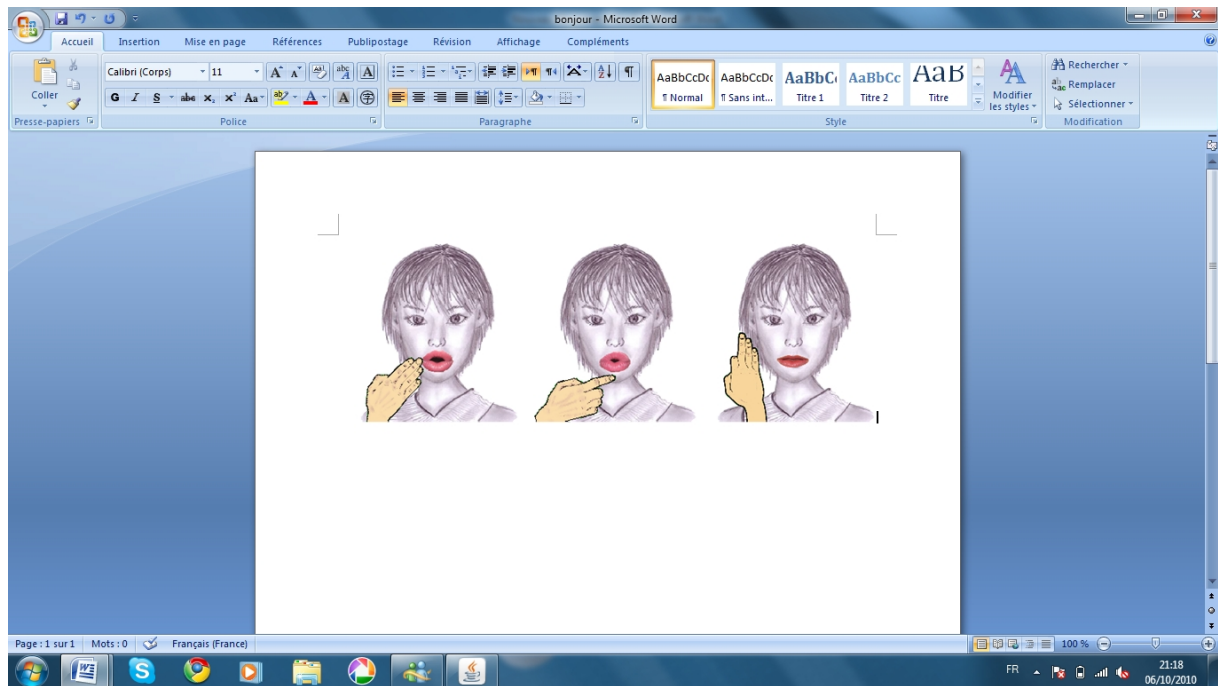
voici un exemple:

Vous tapez:	Bon	jou	r
-------------	-----	-----	---

Apparaît



Lorsque vous tapez "bon jou r" ces têtes apparaissent. Il suffit ensuite de faire "édition copier" situé en haut à gauche de l'écran et vous pouvez copier les têtes dans un document:



vous pouvez ensuite redimensionner les têtes selon votre utilisation....

Quelques exemples de manipulation (cf la grille de correspondances clavier)

1- Rentrer les mots par clef, en laissant un espace entre chaque clef
2- Tous les "e" fin de mots et les sons muets ne doivent pas être tapés
3- Les doubles consonnes ne doivent pas être tapées deux fois

Graphie :

ei/ai/è/ê

Correspondance
clavier:

/è/

Père



A taper

pè

r

maire



A taper

mè

r

baleine



A taper

Ba

lè

n

Graphie :

am/em/an/en

Correspondance
clavier:

/en/

chambre

A taper



chen

b

r

temps

A taper



ten

paon

A taper



pen

Graphie :

o/au/eau

Correspondance
clavier:

/o/

chaud

A taper



cho

bateau

A taper



ba

to

pot

A taper



po

Graphie :

c/k/q

Correspondance
clavier:

/o/

canard

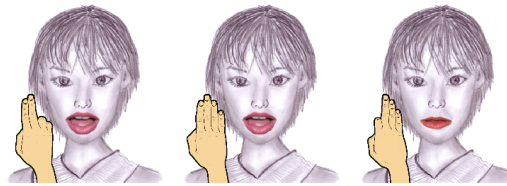
A taper

karaté

A taper

coq


A taper



ka

na

r



ka

ra

té



k0

k

Graphie :

z/s

Correspondance
clavier:

/z/

zèbre

A taper

présent

A taper



zè

b

r



p

ré

zen

Graphie :

c/s

Correspondance
clavier:

/s/

Cerise

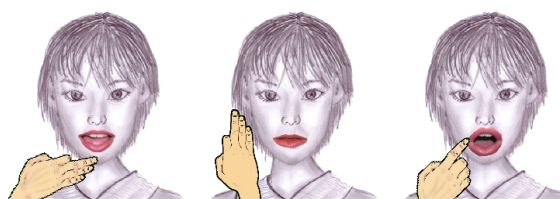
A taper
serpent



se

ri

z



Graphie :

Oi/ouè

Correspondance
clavier:

/w/


A taper

sè

r

pen

poivre



A taper

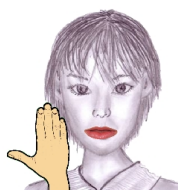
p

wa

v

r

fouet



A taper

f

wè

Graphie :

Il/ie/y

Correspondance
clavier:

/o/

fille




A taper

fi

y

ciel




A taper

s

yè

l

voyage



A taper

v

wa

ya

j

Graphie :

f/ph

fou



A taper

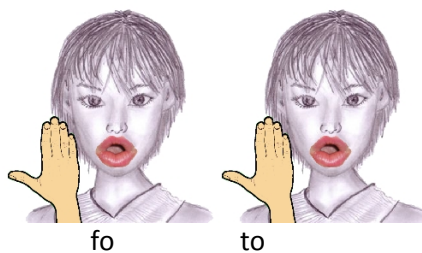
fou

Correspondance
clavier:

/f/

photo

A taper



fo

to


Graphie:
ui

Correspondance
clavier:

ui

pluie

A taper



P

l

ui

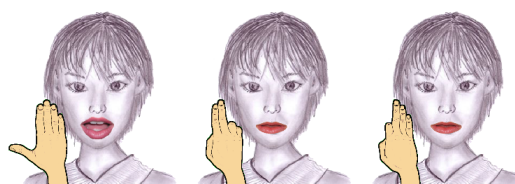
Graphie:
x

Correspondance
clavier:

ks

fax

A taper



fa

k

s

Graphie:
x

Correspondance
clavier:

gZ

exercice

A taper



è

g

zè

r

si

s

Graphie:
t

Correspondance
clavier:

s

récréation

A taper



ré

k

ré

a

s

yon

Attention il faut absolument faire un espace entre chaque clé:

"tonnerre" il faut taper "to nè r" et non "tonèr" le logiciel lira ton èr



tonèr

to nè r

CORRESPONDANCES CLAVIER

Alphabet phonétique	Correspondance clavier	Mots référents
[a]	a	chat, à, pâte
[e]	é	bébé, chanter, nez
[ɛ]	è	règle, baleine, fête, balai, jouet, mer, est
[i]	i	bille, stylo, île, maïs
[ɔ]	o (zéro)	porte, Paul
[o]	o	vélo, taureau, drôle
[u]	ou	boule, goût, où
[y]	u	bulle, mûre, il eut
[œ]	œ	beurre, cœur, accueil
[ø]	e	feu, vœux, renard
[ə]	e	premier, je, me, de
[ɛ̃]	in	intrus, timbre, ceinture, main, thym, moyen
[ɑ̃]	en	enfant, jambe, tempête, paon
[ɔ̃]	on	rond, ombre
[œ̃]	un	un, parfum, à jeun
[j]	y	fille, yeux, soleil, pied, pion
[ɥ]	ui ué ua uɛ uin	huit, buée, nuage, lueur, ennuyeux, juin
[w]	wa wè wi woin	poisson, ouest, oui, loin
[p]	p	papa, apporter
[b]	b	bateau
[d]	d	dent, addition
[t]	t	train, datte
[k]	k	canard, képi, quatre, accrocher, choral, coq
[g]	g	garçon, bague, toboggan
[f]	f	fourmi, photo, buffet
[v]	v	voiture, wagon
[s]	s	savon, cerise, poisson, maçon, scie, six, récréation
[z]	z	zèbre, oiseau, deuxième
[ʒ]	j	jupe, giraffe
[ʃ]	ch	chat, schéma, fascisme
[l]	l	lapin, intelligence
[r]	r	rat, arracher
[m]	m	maman, grammaire
[n]	n	nid, anniversaire
[ɲ]	gn	champagne
[ŋ]	ng	parking

1- Rentrer les mots par clef, en laissant un espace entre chaque clef
2- Tous les "e" fin de mots et les sons muets ne doivent pas être tapés
3- Les doubles consonnes ne doivent pas être tapées deux fois