

PAINEL CORONAVÍRUS // BRASIL

Atualizado em: 23/abr

Casos Confirmados

125.218

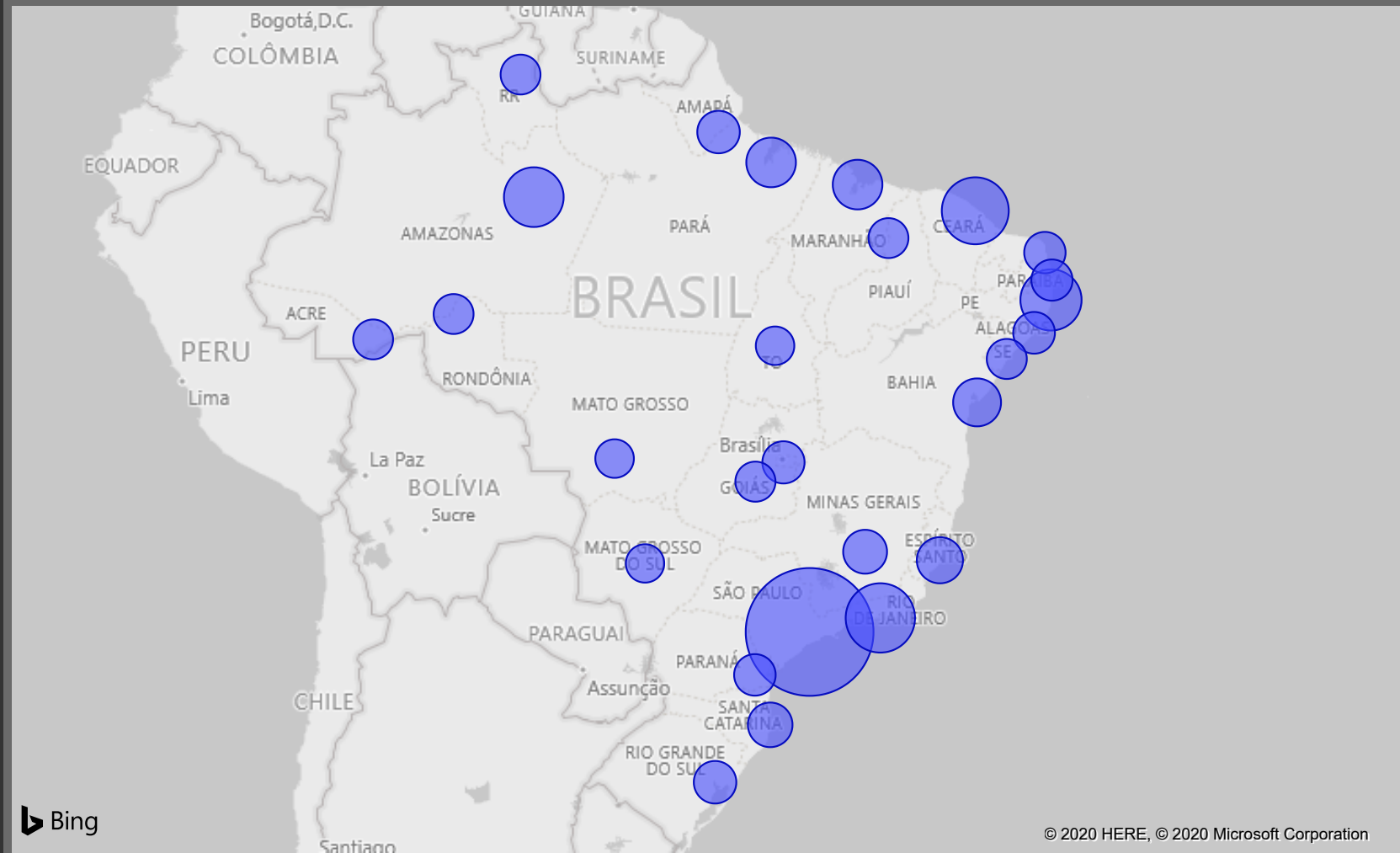
Óbitos

8.536

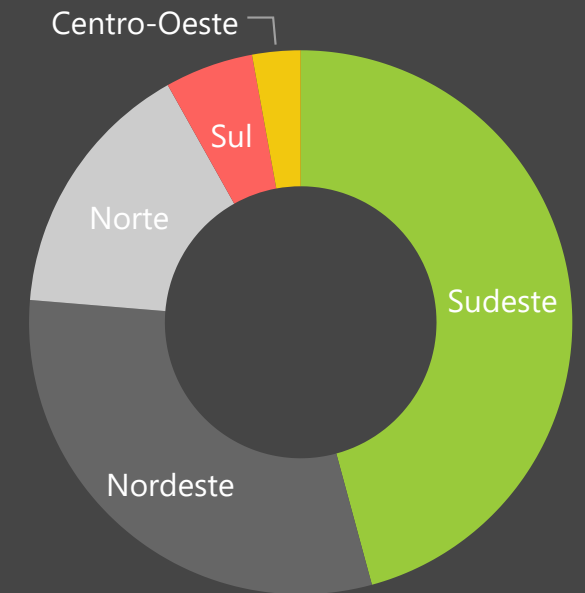
Letalidade

6,8%

Casos no Brasil

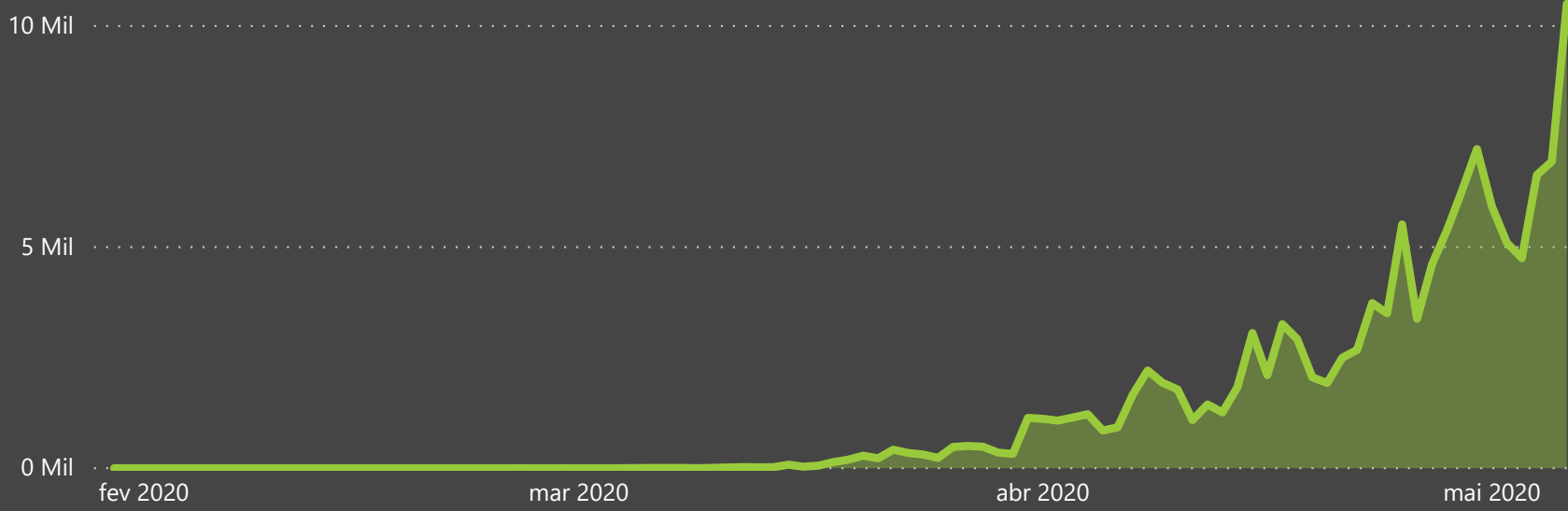


Casos por região

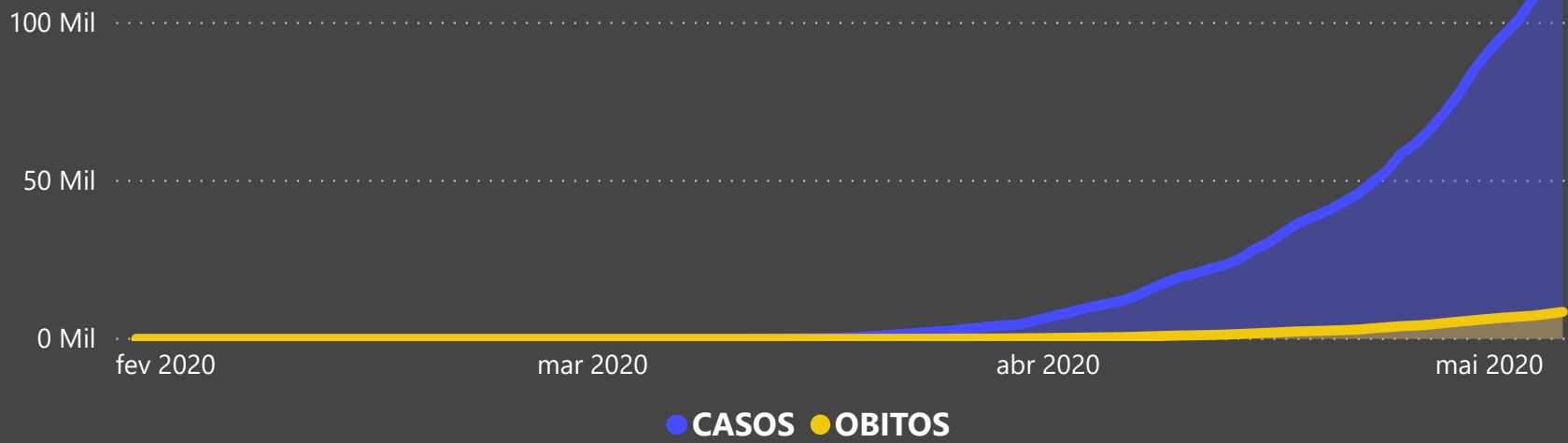


Sudeste	57.321	45,78%
Nordeste	38.231	30,53%
Norte	19.475	15,55%
Sul	6.594	5,27%
Centro-Oeste	3.597	2,87%

Casos novos por dia



Casos acumulados



Estados	Confirmados	Óbitos	Letalidade
Acre	943	33	3,5%
Alagoas	1.703	89	5,2%
Amapá	2.046	56	2,7%
Amazonas	9.243	751	8,1%
Bahia	4.301	160	3,7%
Ceará	12.304	848	6,9%
Distrito Federal	1.906	34	1,8%
Espirito Santo	3.568	145	4,1%
Goiás	1.024	45	4,4%
Maranhão	5.028	291	5,8%
Mato Grosso	379	13	3,4%
Mato Grosso do Sul	288	10	3,5%
Minas Gerais	2.605	97	3,7%
Pará	5.017	392	7,8%
Paraíba	1.493	92	6,2%
Paraná	1.627	101	6,2%
Pernambuco	9.881	803	8,1%
Piauí	949	30	3,2%
Rio de janeiro	13.295	1.205	9,1%
Rio Grande do Norte	1.574	72	4,6%
Rio Grande do Sul	2.050	87	4,2%
Rondônia	943	33	3,5%
Roraima	932	13	1,4%
Santa Catarina	2.917	59	2,0%
São Paulo	37.853	3.045	8,0%
Sergipe	998	23	2,3%
Tocantins	351	9	2,6%