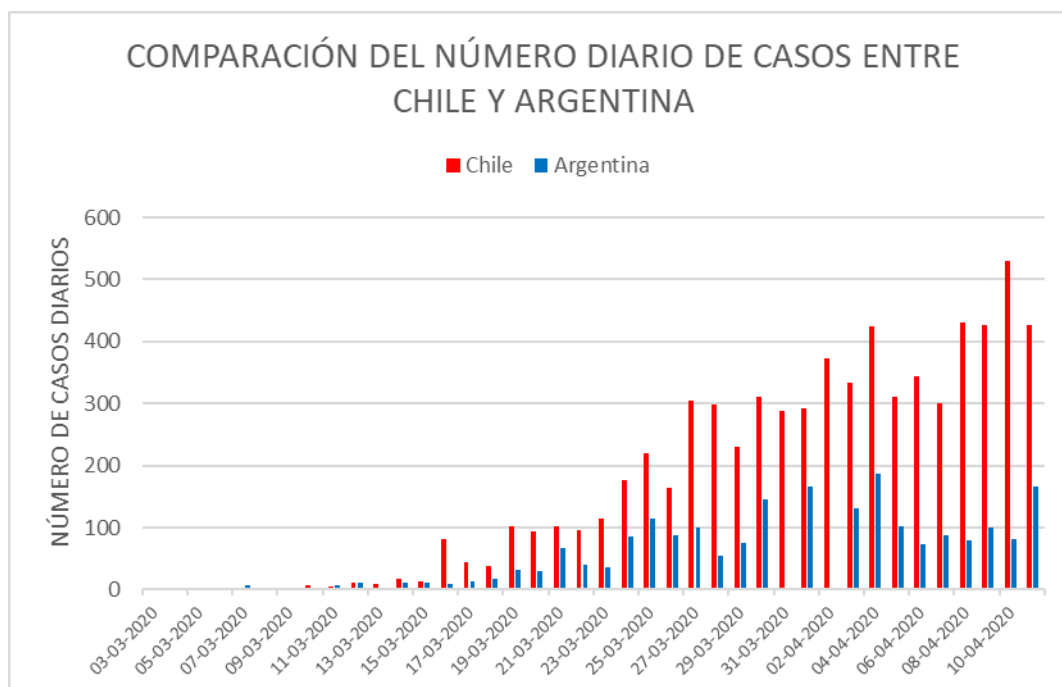


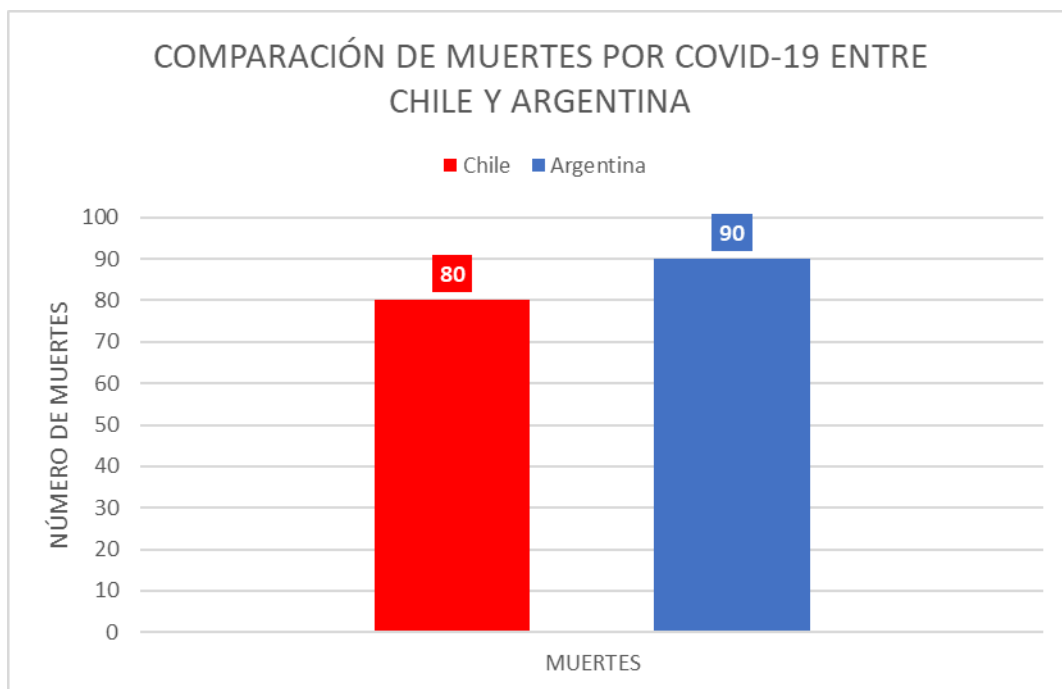
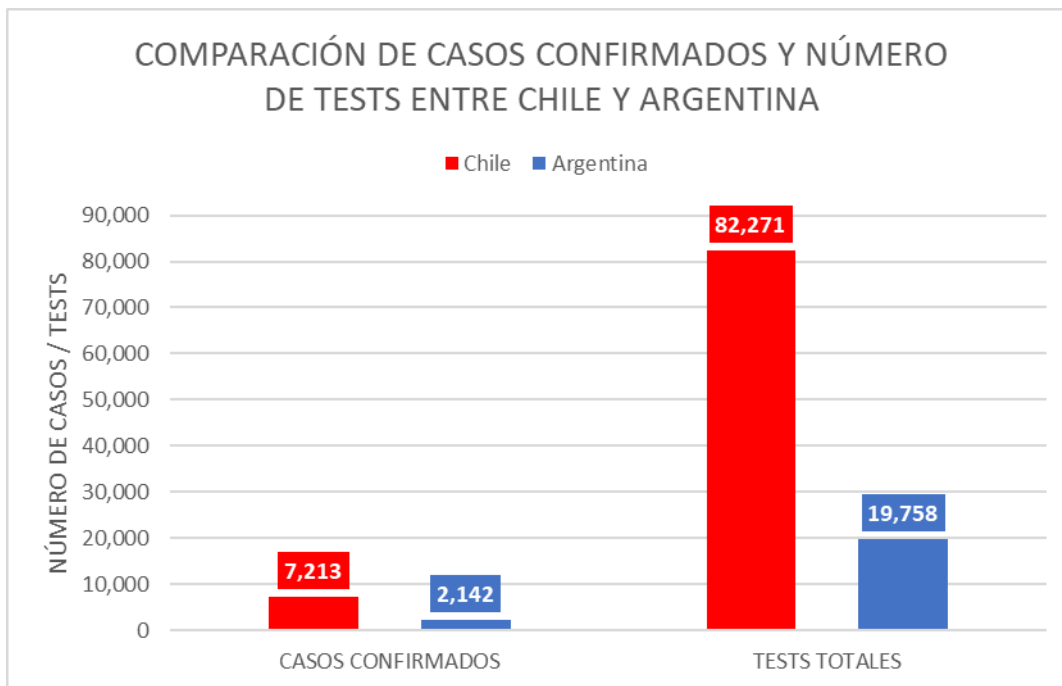
CORONAVIRUS – CHILE VS ARGENTINA

I. Tabla resumen (actualizado al 12/04)ⁱ

País	Chile	Argentina
Población (2020) ⁱⁱ	19,458,310	45,376,763
Casos totales	7,213	2,142
Casos últimas 24 hrs	286	167
Casos por MM de habitantes	371	47
Muertes totales	80	90
Muertes últimas 24 hrs	7	6
Muertes por MM de habitantes	4.1	2.0
Tasa de letalidad	1.11%	4.20%
Recuperados totales	2,059	468
Casos activos	5,074	1,613
Tests totales	82,271	19,758
Tests últimas 24 hrs	5,897	1,648
Tests por MM de habitantes	4,228	435
Tasa de positividad	8.77%	10.84%

II. Comparación del número de casos confirmados, tests realizados y número de muertes





III. Informes internacionales

Según un estudio de **London School of Hygiene & Tropical Medicine**, Chile estaría reportando el 50% de los casos sintomáticos del país, siendo el 7° mejor país del mundo en este indicador. Por su parte, Argentina estaría reportando el 13% de los casos sintomáticos, ubicándolo en el 38° lugar entre 79 países. Esto significa que:

- Chile tendría el doble de contagiados sintomáticos, o sea, 14.426 casos.
- Argentina tendría 7.7 veces la cantidad de contagios sintomáticos, es decir, 16.477.
- Por lo tanto, **Argentina tendría más contagios sintomáticos que Chile, pero solo está logrando reportar a un 13% de ellos**. Esto es una muestra de la baja cantidad de tests que realiza el país.

El 27 de marzo, **The Economist Intelligence Unit** publicó un artículo sobre América Latina, donde evalúa los países en distintas áreas (de 1 a 5, donde 1 es la mejor evaluación). Chile aparece mejor evaluado que Argentina en Containment response, Informality, Forecast fiscal stimulus y Public indebtedness.

País	Containment response	Health security	Disruption to domestic activity	Commodity dependence	Informality	Forecast fiscal stimulus	Public indebtedness
Chile	1	3	4	5	2	1	2
Argentina	2	3	4	3	4	2	5

En el mismo informe, **The Economist** muestra que el **gasto per cápita en salud de Chile es superior al de Argentina** (ver figura 1 en Anexo).

IV. Comentarios adicionales

Argentina presenta un grave problema de subreporte de casos por COVID-19. Esto se puede observar en la baja cantidad de tests que realizan: mientras Argentina lleva 397 tests por millón de habitantes, Chile alcanza un total de 4,228 tests por millón de personas. Es decir, Chile realiza 10 veces la cantidad de tests que hace Argentina. Por lo tanto, las cifras de casos de contagio reportadas por Argentina no son comparables con las cifras de Chile.

Las conclusiones de **London School of Hygiene & Tropical Medicine** son coherentes con lo anterior. **Mientras Chile reporta el 50% de sus casos reportados, y por lo tanto tiene el doble de contagios (es decir, 14,426 casos), Argentina reportaría tan solo el 13% de los casos sintomáticos.** Esto implica que Argentina tendría más de 16,477 casos de contagios, de los cuales estaría reportando una pequeña parte. Por lo tanto, tendrían más casos de contagio que Chile. En línea con lo anterior, **Argentina muestra más casos fallecidos que Chile: 90 vs 80**, en un mismo período de tiempo. Como consecuencia de esto, Chile cuenta con la tasa de letalidad más baja de Sudamérica (1.11%), mientras que

¹ Descripción de las áreas evaluadas

Containment response: A qualitative assessment by EIU analysts of the strictness of social distancing protocols, enforcement of border controls and measures taken to increase the testing rate.

Health security: Considers countries' capabilities to respond to epidemics and pandemics, as measured by the Global Health Security Index.

Disruption to domestic activity: Uses the contribution of services to GDP to assess the extent to which quarantine measures affect aggregate output.

Informality: Uses proportion of informal employment to assess labour markets vulnerability to economic shocks.

Forecast fiscal stimulus: Considers the magnitude of fiscal stimulus, as a percentage of GDP, deployed to minimise economic damage.

Public indebtedness: Uses the public debt/GDP ratio as a proxy for available fiscal space.

Commodity dependence: Uses the commodity exports/GDP ratio to assess countries' exposure to external demand shocks.

Argentina cuenta con la 6ta tasa más alta (4.20%), tras Bolivia, Brasil, Venezuela, Paraguay y Ecuador. La tasa de letalidad en Argentina es casi 4 veces la tasa de Chile.

Con respecto a medidas tomadas por el gobierno, vemos que **Chile suspendió clases y cerró fronteras cuando aún no lamentaba fallecimientos asociados al coronavirus**. Argentina, por su parte, tomó estas medidas cuando ya llevaban 2 personas fallecidas.

Con respecto al impacto económico del coronavirus, tanto JP Morgan como The Economist anticipa **que el crecimiento del PIB en Argentina se verá más resentido que el de Chile**.

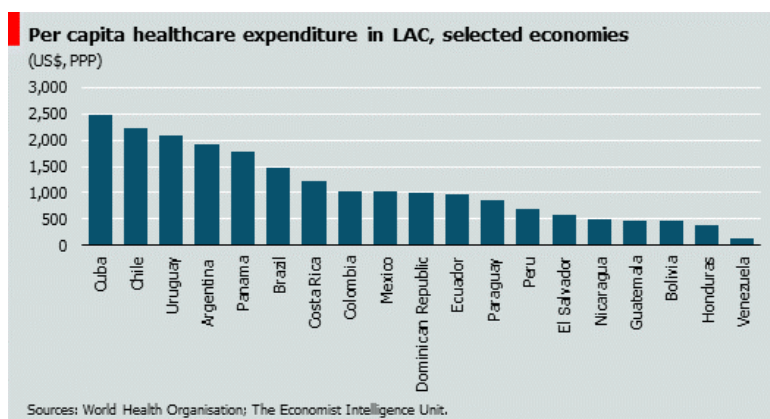
- JP Morgan anticipa que el crecimiento del PIB 2020 en Chile será de 2%, mientras que el de Argentina será -4.5%.
- Por su parte, The Economist Intelligence Unit estima que el crecimiento 2020 de Chile será de 4.8%, mientras que el de Argentina sería de 6.7%ⁱⁱⁱ.

Finalmente, el gobierno de Chile ha anunciado una serie de medidas económicas por más de US\$16,750 millones, lo que equivale al 6.7% del PIB. Dentro de este paquete de medidas se incluye un Plan de Garantías Estatales por US\$1,000, el cual permitirá facilitar créditos por US\$24,000. Esto equivale a casi el 10% del PIB de Chile. Además, estos créditos tendrán una tasa de interés máxima real, que en las actuales circunstancias será 0.

Por su parte, el gobierno de Argentina anunció el 17 de marzo un paquete de estímulo fiscal por \$700.000 millones de pesos argentinos (US\$11.000). Esto equivaldría a poco más del 2% del PIB de Argentina^{iv}.

ANEXO

Figura 1: Gasto per cápita en salud en América Latina (US\$, PPP)



ⁱ Se utiliza la información de Johns Hopkins University (JHU), actualizada al 4/11/2020.

ⁱⁱ Para la población de ambos países se utiliza:

Argentina: población estimada al 1 de julio año 2020, INDEC.

Chile: población estimada para 2020, INE.

ⁱⁱⁱ EIU: A pandemic-induced recession bears down on Latin America.

<http://country.eiu.com/article.aspx?articleid=1369281720&Country=Chile&topic=Economy&subtopic=Forecast&subsubtopic=Economic+outlook&oid=929265676&aid=1>

^{iv} La Nación: En medio de la crisis por el coronavirus y la recesión, el Gobierno inyecta \$700.000 millones y abandona las metas fiscales. <https://www.lanacion.com.ar/politica/en-medio-crisis-coronavirus-recesion-gobierno-inyecta-nid2344508>