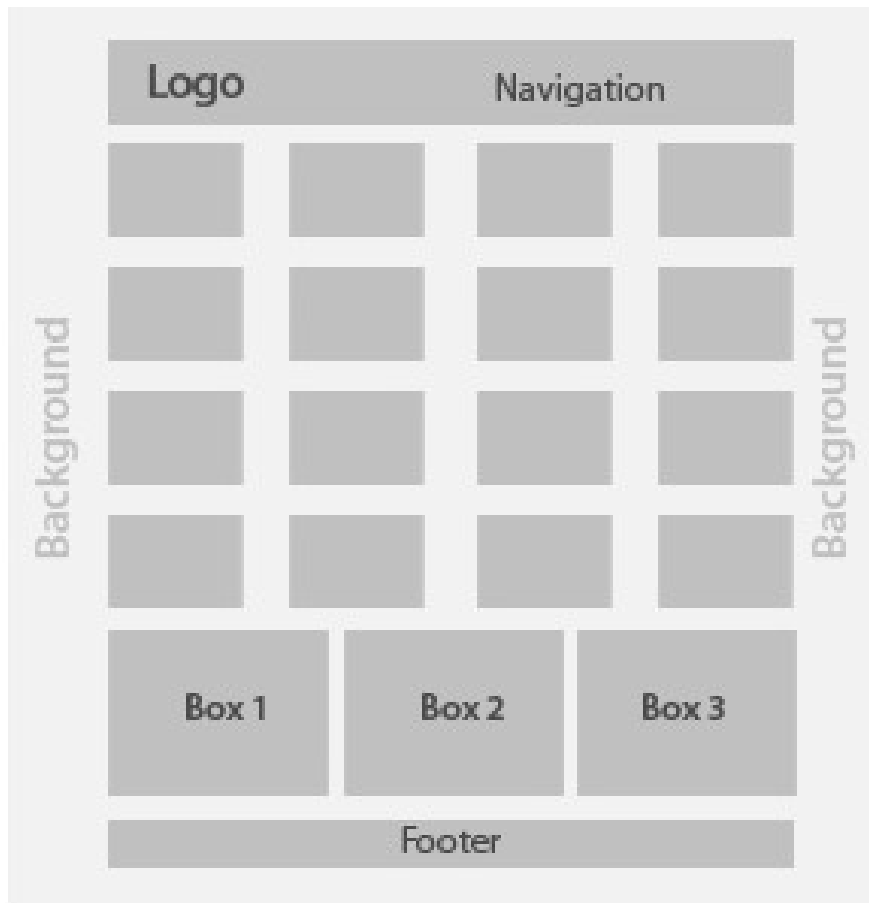


**1) (1 ponto)** Reproduza o layout abaixo usando HTML/CSS/Bootstrap.



**2) (1 ponto)** Crie uma função chamada “mostrarPremio(posicao)”, que recebe um número como parâmetro e mostra os resultados no console. Usando apenas um “if” no **máximo**, você tem que devolver os prêmios que corresponde às primeiras posições de uma competição:

O código deve atender os seguintes testes:

mostrarPremio(1) “1000,00” mostrarPremio(2) “800,00” mostrarPremio(3) “500,00” mostrarPremio(4) “sem Prêmio”	mostrarPremio(5) “sem Prêmio” mostrarPremio(0) “sem Prêmio” mostrarPremio(-1) “sem Prêmio” mostrarPremio(-2) “sem Prêmio”
---	--

**Dica:** em um array, você pode checar se uma posição é igual ou maior que o tamanho do array, usando uma comparação com *undefined*.

**Conhecimentos Necessários:** JavaScript e Lógica de Programação

**3)(2 pontos)** Dado o projeto na pasta exercicio\_3, veja que o layout foi desenvolvido com base na DrogaRaia. Use esse mesmo projeto para fazer os itens “a” e “b” descritos abaixo:

**a)** Transforme o layout para a identidade visual de Drograsil. Dentro da pasta “imagens\_drograsil”, existem 3 imagens que podem agilizar o seu processo.

**b)** Obtenha todos os elementos do Menu(<li>) e mude o texto de todos para “Item nav **N**”. **N** é a posição do elemento, nesse caso deverá imprimir a partir de 1 e assim sucessivamente. Será obrigatório o uso de um laço de repetição.

**4)(3 pontos)** A RD quer liberar a venda de medicamentos controlados no e-commerce. Para isso, a equipe de desenvolvimento precisa elaborar um formulário com os seguintes campos: **CRM do Médico, Nome do médico, data da receita, quantidade de caixas, Nome do Paciente, Cpf do paciente, Data de nascimento, Sexo e tipo de envio.**

**Tipo de envio possui 3 opções:** Anexar Arquivo, WhatsApp e E-mail.

Crie uma página com o formulário descrito acima e valide os campos(**2 campos no mínimo com Javascript**).

Todos os itens são obrigatórios.

**Dica:** lembre que além de validarmos com JavaScript, existem validações prontas com HTML.

**5)(3 pontos)** A RD aprovou o novo layout do painel administrativo do e-commerce. Sua equipe recebeu e pontuou o desenvolvimento. Neste projeto você fará apenas o HTML e CSS, JavaScript outro profissional da equipe ficará responsável. A equipe decidiu fazer sem nenhum framework, pois para futuras contratações, frameworks e bibliotecas não serão exigidas.

Sabendo que o projeto será entregue em **várias entregas**, a equipe definiu o que será entregue em cada entrega.

**Primeira entrega:** layout do menu lateral e a barra superior.

**Segunda entrega:** layout dos componentes de gráficos.

**Terceira entrega:** layout dos submenus.

**Quarta entrega:** layout da versão mobile.

...

Implemente a **primeira entrega**.



YOUR NAME  
LOREM IPSUM

LOREM IPSUM



LOREM IPSUM

### LOREM IPSUM

LOREM IPSUM

2.4586

### LOREM IPSUM

LOREM IPSUM



### LOREM IPSUM

LOREM IPSUM

2,453\$

LOREM IPSUM

LOREM IPSUM

LOREM IPSUM

LOREM IPSUM

LOREM IPSUM

LOREM IPSUM

LOREM IPSUM

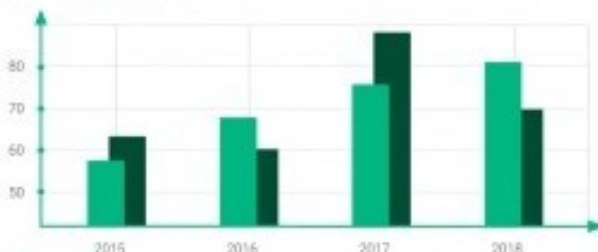
LOREM IPSUM

LOREM IPSUM

LOREM IPSUM

LOREM IPSUM

### LOREM IPSUM



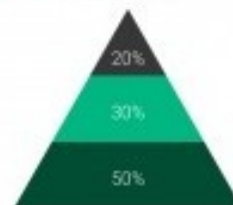
LOREM IPSUM dolor sit amet, lorem consectetur adipiscing elit, sed diam nonum.

LOREM IPSUM dolor sit amet, lorem consectetur adipiscing elit, sed diam nonum.

LOREM IPSUM 3,1612

LOREM IPSUM 8,1312

### LOREM IPSUM



LOREM IPSUM dolor sit amet, consectetur diam nonum.

LOREM IPSUM dolor sit amet, consectetur diam nonum.

LOREM IPSUM dolor sit amet, consectetur diam nonum.

### LOREM IPSUM




1 LOREM IPSUM on the time

2 LOREM IPSUM on the time

3 LOREM IPSUM on the time

### LOREM IPSUM



### LOREM IPSUM

LOREM IPSUM dolor sit amet, lorem consectetur adipiscing elit, sed diam nonum.

LOREM IPSUM dolor sit amet, lorem consectetur adipiscing elit, sed diam nonum.



LOREM IPSUM



LOREM IPSUM



LOREM IPSUM



LOREM IPSUM



LOREM IPSUM