



# Hướng dẫn người dùng làm khảo sát BRI

**Bước 1:** Chọn icon  trong thanh công cụ dưới cùng màn hình để mở khảo sát.



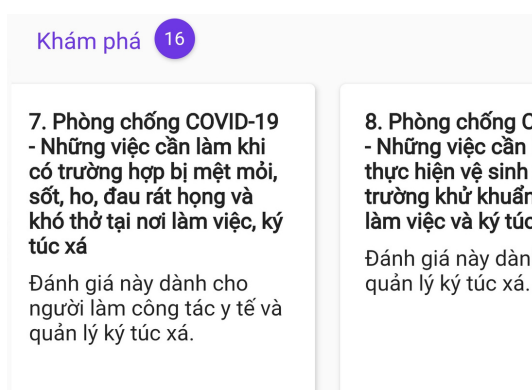
**Bước 2:** Trong màn hình khảo sát, tìm các bài khảo sát số 7, 8, 9 và 10 (bộ Phòng chống COVID-19) trong **Khám phá**.

7. Những việc cần làm khi có trường hợp bị mệt mỏi, sốt, ho, đau rất họng và khó thở tại nơi làm việc

8. Những việc cần làm khi thực hiện vệ sinh môi trường khử khuẩn tại nơi làm việc và ký túc xá.

9. Những việc người sử dụng lao động, ban quản lý ký túc xá cần làm.

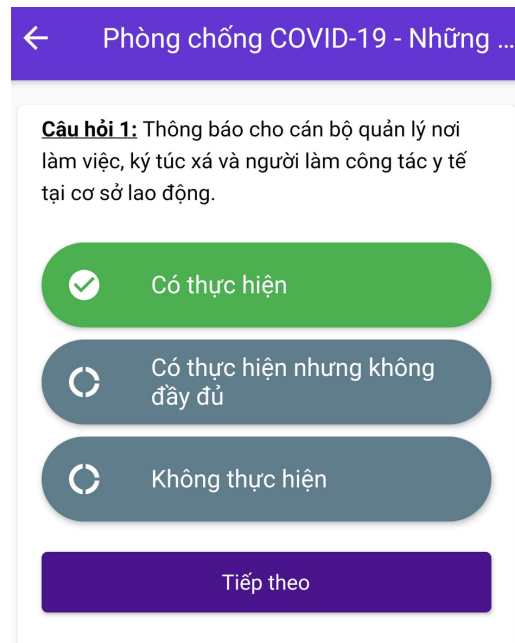
10. Những việc người làm công tác y tế tại cơ sở lao động cần làm.



**Bước 3:** Nhấn vào bài khảo sát để bắt đầu thực hiện.

**Bước 4:** Đọc câu hỏi và chọn câu trả lời phù hợp.

**Bước 5:** Khi đã chọn xong câu trả lời, nhấn nút tiếp theo để **Tiếp tục** trả lời các câu hỏi còn lại.



**Bước 6:** Nhấn nút **Đã làm** ở câu hỏi cuối cùng để kết thúc bài khảo sát.



**Bước 7:** Đọc kết quả khảo sát về nguy cơ lây nhiễm của doanh nghiệp.

