


PARMI NOS PRODUITS

# Nos capteurs d'affluence au service de votre transformation digitale !

Mesurez et analysez l'affluence dans votre établissement, améliorez la fluidité et l'expérience de vos clients ! En retail ou restauration, un outil au service de vos décisions stratégiques.






# Une solution de comptage et d'analyse de vos flux.

Mesurez le nombre de personnes entrantes et/ou sortantes de tout type d'espace tout en protégeant l'anonymat des passants avec une précision sans pareil grâce à l'utilisation de la technologie Time-of-flight.




# Améliorez vos process et la satisfaction client !

Ces données sont retraitées via notre infrastructure Cloud et vous sont accessibles au travers d'une API ou d'une interface dédiée (orientée clients et/ou opérationnels). Elles vous permettront ainsi d'adapter votre stratégie selon la fréquentation et vos objectifs commerciaux au sein de votre établissement.



**Améliorez l'expérience utilisateur**

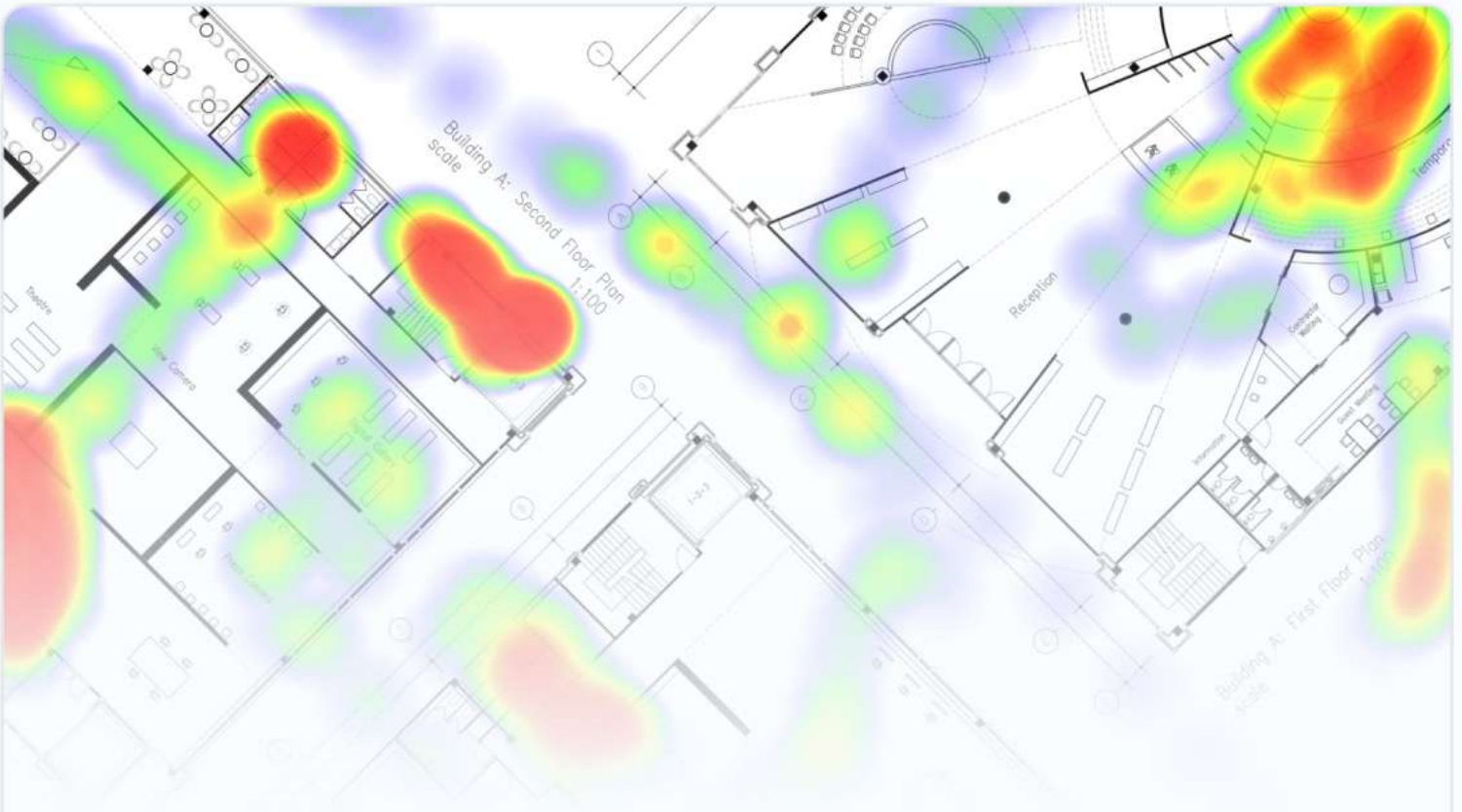
Fluidifiez l'affluence de votre point de vente, vecteur de satisfaction client.





**Métriques consultables multi-supports**

Notre solution est livrée avec un back-office simple et intuitif qui vous donne un état des lieux en temps réel de l'affluence de votre point de vente ainsi qu'une API à votre disposition.





**Analysez le flux**


Véritable outil de performance, nos capteurs vous permettront d'avoir une meilleure connaissance de vos clients et de leur parcours. Adaptez votre offre/merchandising en conséquence !






**Graphiques temps réel**

Vos clients disposent d'un accès aux données d'affluence, consultable via un simple lien web ou intégré sur votre site/application native client.



**De nombreuses applications**


Nos capteurs permettent non seulement de mesurer l'affluence de vos clients mais peuvent s'appliquer à d'autres cas d'usage (mesure de stocks avec réapprovisionnement automatique,...).






**Limiter le nombre de visiteurs**

Vous pouvez, sur la base des données remontées en temps réel, limiter l'accès à votre point de vente en fonction du flux de clients.



**Plug and Play**

Nos capteurs partent configurés pour votre environnement, vous n'avez plus qu'à les brancher aux prérequis techniques indiqués en amont.





## A chaque usage, une solution IoT sur mesure.

Parce que vos besoins métier sont uniques, nous déployons des solutions de gestion d'affluence orientées expérience utilisateur et excellence opérationnelle.



## Reconnus par des acteurs majeurs dans leur domaine.

Plus d'un million de convives utilisent déjà nos solutions au quotidien.  
Comme eux, poursuivez votre développement en adoptant nos solutions.

elior 



CBRE

L'ORÉAL

sodexo 



constructa



*Relais d'Or*  
*Chaque jour plus proche de vous*



INRAE

DUPONT  
RESTAURATION 



## Votre expérience commence ici !

Pour simplement échanger sur votre projet ou convenir d'une démonstration de nos solutions, nos équipes se tiennent à votre disposition.

Venez échanger avec nos experts

