


## 탐's ROOM

유머 (3)   정보 (7)   후기 (1)   맛집 (0)   TIP (4)   프로그래밍 (2)   일기 (3)   홈   티스토리

### TIP/티스토리

# html 에서 자주 쓰는 특수문자 출력하기 ( < , > , & , 공백 , 큰따옴표 )

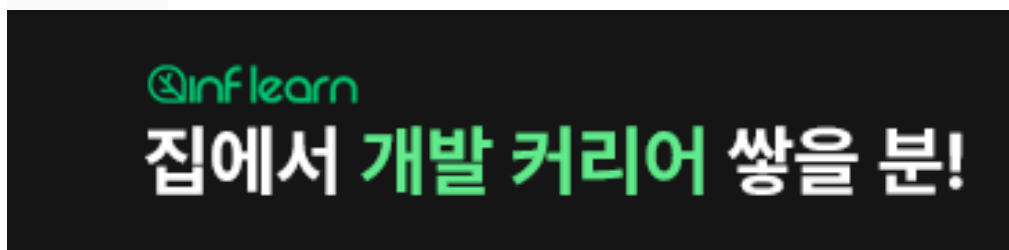
탐쓰   2020. 5. 9. 16:41



안녕하세요. 오늘은 html 에서 특수문자 출력하는 법을 알아보려고 글을 작성합니다.

유튜브 주소 코드라던지, html 코드들을 그대로 텍스트로 출력하고자 할 때,

html에서 <>를 그대로 쓰면 출력이 안되더라구요. 그래서 그 때 사용할 수 있는 특수문자 코드들을



코드	표현 문자	용도
&lt;	<	왼쪽
&gt;	>	오른쪽
&nbsp;	공백 ' ' (1칸 space)	공백
&amp;	&	앰퍼센드
&quot;	"	큰따옴표

저는 이 5개를 자주 사용해서 일단 정리 해놨습니다.

그리고 밑에 총 정리 된 표도 첨부하겠습니다.



표현문 자	숫자표현	문자표현	설명
-	&#00;-&#08;	-	사용하지 않음
space	&#09;	-	수평탭
▼			

space	&#32;	-	여백
!	&#33;	-	느낌표
"	&#34;	&quot;	따옴표
#	&#35;	-	숫자기호
\$	&#36;	-	달러
%	&#37;	-	백분율 기호
&	&#38;	&amp;	Ampersand
'	&#39;	-	작은 따옴표
(	&#40;	-	왼쪽 괄호
)	&#41;	-	오른쪽 괄호
▽			

,	&#44;	-	쉼표
-	&#45;	-	Hyphen
.	&#46;	-	마침표
/	&#47;	-	Solidus (slash)
0 - 9	&#48;-&#57;	-	0부터 9까지
:	&#58;	-	콜론
;	&#59;	-	세미콜론
<	&#60;	&lt;	보다 작은
=	&#61;	-	등호
>	&#62;	&gt;	보다 큰
▽?	&#63;	-	물음표

A - Z	&#65;-&#90;	-	A부터 Z까지
[	&#91;	-	왼쪽 대괄호
\	&#92;	-	역슬래쉬
]	&#93;	-	오른쪽 대괄호
^	&#94;	-	탈자부호
_	&#95;	-	수평선
`	&#96;	-	Acute accent
a - z	&#97;-&#122;	-	a부터 z까지
{	&#123;	-	왼쪽 중괄호
	&#124;	-	수직선
✓}	&#125;	-	오른쪽 중괄호

-	&#127;-&#159;	-	사용하지 않음
	&#160;	&nbsp;	Non-breaking space
¡	&#161;	&iexcl;	거꾸로된 느낌표
¢	&#162;	&cent;	센트 기호
£	&#163;	&pound;	파운드
¤	&#164;	&current;	현재 환율
¥	&#165;	&yen;	엔
	&#166;	&brvbar;	끊어진 수직선
§	&#167;	&sect;	섹션 기호
¨	&#168;	&uml;	움라우트
©	&#169;	&copy;	저작권

⏪	&#171;	&laquo;	왼쪽 꺾인 괄호
¬	&#172;	&not;	부정
-	&#173;	&shy;	Soft hyphen
?	&#174;	&reg;	등록상표
&#175;	&#175;	&macr;	Macron accent
°	&#176;	&deg;	Degree sign
±	&#177;	&plusmn;	Plus or minus
²	&#178;	&sup2;	Superscript two
³	&#179;	&sup3;	Superscript three
´	&#180;	&acute;	Acute accent
μ	&#181;	&micro;	Micro sign (Mu)

·	&#183;	&middot;	Middle dot
,	&#184;	&cedil;	Cedilla
<sup>1</sup>	&#185;	&sup1;	Superscript one
º	&#186;	&ordm;	Masculine ordinal
»	&#187;	&raquo;	오른쪽 꺾인 괄호
¼	&#188;	&frac14;	4분의 1
½	&#189;	&frac12;	2분의 1
¾	&#190;	&frac34;	4분의 3
¿	&#191;	&iquest;	거꾸로된 물음표
À	&#192;	&Agrave;	Capital A, grave accent
Ả	&#193;	&Aacute;	Capital A, acute accent



A	&#195;	&Atilde;	Capital A, tilde
A	&#196;	&Auml;	Capital A, dieresis or umlaut mark
A	&#197;	&Aring;	Capital A, ring (Angstrom)
Æ	&#198;	&AElig;	Capital AE diphthong (ligature)
C	&#199;	&Ccedil;	Capital C, cedilla
E	&#200;	&Egrave;	Capital E, grave accent
E	&#201;	&Eacute;	Capital E, acute accent
E	&#202;	&Ecirc;	Capital E, circumflex accent
E	&#203;	&Euml;	Capital E, dieresis or umlaut mark
I	&#204;	&Igrave;	Capital I, grave accent
▼			

I	&#206;	&Icirc;	Capital I, circumflex accent
İ	&#207;	&Iuml;	Capital I, dieresis or umlaut mark
Ð	&#208;	&ETH;	Capital Eth, Icelandic
Ñ	&#209;	&Ntilde;	Capital N, tilde
Ó	&#210;	&Ograve;	Capital O, grave accent
Ô	&#211;	&Oacute;	Capital O, acute accent
Ö	&#212;	&Ocirc;	Capital O, circumflex accent
Ø	&#213;	&Otilde;	Capital O, tilde
Ö	&#214;	&Ouml;	Capital O, dieresis or umlaut mark
×	&#215;	&times;	Multiply sign
Œ	&#216;	&Oslas	width="130"Capital O, sl

U	&#218;	&Uacut e;	Capital U, acute accent
U	&#219;	&Ucirc;	Capital U, circumflex acce nt
U	&#220;	&Uuml;	Capital U, dieresis or uml aut mark
Y	&#221;	&Yacut e;	Capital Y, acute accent
Þ	&#222;	&THOR N;	Capital Thorn, Icelandic
ß	&#223;	&szlig;	Small sharp s, German (sz ligature)
a	&#224;	&agrav e;	Small a, grave accent
a	&#225;	&aacut e;	Small a, acute accent
a	&#226;	&acirc;	Small a, circumflex accen t
a	&#227;	&atilde;	Small a, tilde
▼			

æ	&#230;	&aelig;	Small ae diphthong (ligature)
c	&#231;	&ccedil;	Small c, cedilla
e	&#232;	&egrav e;	Small e, grave accent
e	&#233;	&eacut e;	Small e, acute accent
e	&#234;	&ecirc;	Small e, circumflex accent
e	&#235;	&euml;	Small e, dieresis or umlaut mark
i	&#236;	&igrav e;	Small i, grave accent
i	&#237;	&iacut e;	Small i, acute accent
i	&#238;	&icirc;	Small i, circumflex accent
i	&#239;	&iuml;	Small i, dieresis or umlaut mark
▼			


o	&#242;	&ograve;	Small o, grave accent
o	&#243;	&oacute;	Small o, acute accent
o	&#244;	&ocirc;	Small o, circumflex accent
o	&#245;	&otilde;	Small o, tilde
o	&#246;	&ouml;	Small o, dieresis or umlaut mark
÷	&#247;	&divide;	Division sign
ø	&#248;	&oslash;	Small o, slash
u	&#249;	&ugrave;	Small u, grave accent
u	&#250;	&uacute;	Small u, acute accent
u ✓	&#251;	&ucirc;	Small u, circumflex accent

y	&#253;	&yacut e;	Small y, acute accent
p	&#254;	&thorn;	Small thorn, Icelandic
y	&#255;	&yuml;	Small y, dieresis or umlau t mark

큰 표 출처 : <http://egloos.zum.com/keep/v/1030642>



봐주셔서 감사합니다. 오늘도 좋은 하루 되세요! :)





## LCK 공식 디지털 콜라

너만의 레전드 로스터를 만들어!

LCK 레전더리스

5

구독하기

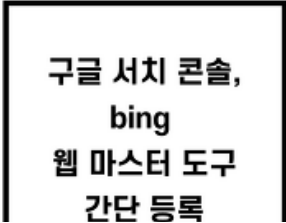
'**TIP > 티스토리**' 카테고리의 다른 글

구글 서치 콘솔 (Search Console) , 빙(bing) 웹마스터도구 등록하기 (간단)(블로그 최적화) (0)

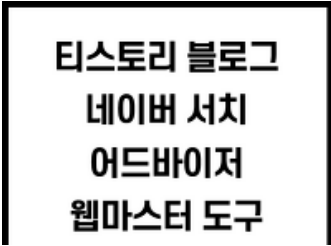
2020.05.12

#HTML, #HTML코드, #html특수문자, #HTML특수문자표, #특수문자, #특수문자코드, #특수문자표

'TIP/티스토리' Related Articles



구글 서치 콘솔 (Se...



티스토리 블로그 네...



티스토리 블로그 유...

이름

암호

☐ Secret

여러분의 소중한 댓글을 입력해주세요.

댓글달기





검색

검색내용을 입력

고흔강

"기미, 잡티  
저없이 '이  
간단히 지

Learni

공지사항

최근 포스트

아이패드 점프 데스크...

제조업 중견기업 전산...

Edge IE 모드 설정 방법

중견기업 vs 중소기업(...

안드로이드 플랫폼

