



PETROLIMEX SAIGON

**TÀI LIỆU HƯỚNG DẪN SỬ DỤNG CHƯƠNG
TRÌNH ĐẶT HÀNG TRỰC TUYẾN - SMO**

**CÔNG TY XĂNG DẦU KHU VỰC II – TNHH MTV
Số 15 Lê Duẩn, Quận 1, TPCHM**

Những đối tượng Khách hàng tham gia sử dụng chương trình “Đặt hàng trực tuyến – SMO”:

- 1. Khách hàng Thương nhân đầu môi**
- 2. Khách hàng Thương nhân phân phối**
- 3. Khách hàng Bán buôn công nghiệp**
- 4. Khách hàng Nhượng quyền bán lẻ/Thương mại**
- 5. Khách hàng Bán tái xuất**
- 6. Khách hàng Nội bộ ngành**
- 7. Các Cửa hàng Xăng dầu trực thuộc**

Các Kịch bản sử dụng:

- 1. Kịch bản 1: ĐẶT ĐƠN HÀNG NỘI ĐỊA - MUA LẤY NGAY**
- 2. Kịch bản 2: XEM, TÌM KIẾM ĐƠN HÀNG VÀ CHI TIẾT ĐƠN HÀNG**
- 3. Kịch bản 3: HỦY ĐƠN HÀNG**
- 4. Kịch bản 4: ĐẶT ĐƠN HÀNG – MUA HÀNG GỬI LẠI**
- 5. Kịch bản 5: SỬA THÔNG TIN ĐƠN HÀNG**
- 6. Kịch bản 6: ĐẶT ĐƠN HÀNG TỔNG, TRƯỜNG HỢP LỆNH 1 MẶT HÀNG**
- 7. Kịch bản 7: DANH SÁCH ĐƠN HÀNG TỔNG, XEM CHI TIẾT ĐƠN HÀNG TỔNG**
- 8. Kịch bản 8: TÌM ĐƠN HÀNG, GÁN THÔNG TIN VẬN TẢI**
- 9. Kịch bản 9: ĐẶT ĐƠN HÀNG TỔNG, TRƯỜNG HỢP LỆNH NHIỀU MẶT HÀNG**
- 10. Kịch bản 10: ỦY QUYỀN NHẬN HÀNG**
- 11. Kịch bản 11: XEM DANH SÁCH CÁC GIAO DỊCH ỦY QUYỀN NHẬN HÀNG**

KỊCH BẢN 1:

ĐẶT ĐƠN HÀNG NỘI ĐỊA - MUA LẤY NGAY

Bước 1:

- Truy cập trang <https://smo.petrolimexsg.com.vn>
- Nhập thông tin đăng nhập.

Bước 2:

- Vào menu “**Đơn hàng xuất bán nội địa -> Tạo mới đơn hàng**”
- Nhập các thông tin về đơn hàng (Tại bước 2 Hình 1)
- Chọn mặt hàng (Tại bước 3 Hình 1)
- Cập nhật về số lượng hàng (Tại bước 4 Hình 1)
- Tick chọn “Tạo đơn hàng” (Tại bước 5 Hình 1)

The screenshot displays the SMO PetroVietnam web application. The left sidebar contains navigation links: 'Kế hoạch lấy hàng', 'Đơn hàng mua hàng gửi lại', 'Đơn hàng xuất trả hàng gửi', and 'Đơn hàng xuất bán nội địa'. The 'Đơn hàng xuất bán nội địa' section is expanded, showing 'Tạo mới đơn hàng' (Step 1) and 'Danh sách đơn hàng'. The main area is titled 'ĐĂNG KÝ ĐƠN HÀNG MỚI' and includes a 'Tạo đơn hàng' button (Step 5). Below this is a selection of goods: 'Xăng RON 92-II', 'Xăng E5 RON 92-II', 'Xăng RON95-II', 'Xăng RON95-IV', 'Dầu hỏa', 'DO 0,05S-II', 'DO 0,001S-V', and 'FO 3,5 S'. A 'ĐẶT TẤT CẢ MẶT HÀNG' button is also present (Step 3). The 'MẶT HÀNG' table lists items with their quantities and units (Step 4):

MẶT HÀNG	SỐ LƯỢNG	ĐƠN VỊ TÍNH	#
Xăng RON95-IV	1000	Liter	
Dầu hỏa	1000	Liter	
DO 0,05S-II	1000	Liter	

The right-hand panel, 'THÔNG TIN ĐƠN HÀNG', contains fields for 'Ngày đặt hàng' (Step 2), 'Ngày giao hàng', 'Phương tiện', 'Người lái xe', 'Loại hình vận tải', 'Đơn vị vận tải', 'Điểm trả hàng', 'Nơi nhận lệnh', 'Người đại diện', and 'Email'. A 'Tick chọn nếu muốn xóa mặt hàng' instruction points to a minus icon in the table (Step 4). The bottom of the page shows a copyright notice '© 2018 d2s.com.vn' and a Windows activation watermark.

Hình 1

Bước 3:

- Trạng thái đơn hàng lúc này là “**Khởi tạo**”
- Kiểm tra lại các thông tin về đơn hàng trước khi gửi

- Tick chọn “Gửi đơn hàng” (Theo hướng dẫn trong Hình 2) để gửi cho Công ty KV2 hoặc XNBL

CHỈNH SỬA THÔNG TIN ĐƠN HÀNG

← Quay lại ✓ Lưu thông tin ➤ **Gửi đơn hàng** 🗑️ Hủy đơn hàng 📄 Copy 1 đơn 📄 Copy nhiều đơn

THÔNG TIN ĐƠN HÀNG

Mã đơn hàng
3190307011

Ngày đặt hàng
07/03/2019

Ngày giao hàng
11/03/2019

Phương tiện
-

Người lái xe
Họ Tên

Loại hình vận tải
-

Đơn vị vận tải
-

Điểm trả hàng
-

Nơi nhận lệnh
Văn phòng

Người đại diện

Email
ABC@Petrolimex.com.vn

Số điện thoại

© 2018 d2s.com.vn

MẶT HÀNG	SỐ LƯỢNG	ĐƠN VỊ TÍNH	#
Xăng RON95-IV	1000	Liter	⊖
Dầu hỏa	1000	Liter	⊖
DO 0,05S-II	1000	Liter	⊖

THÔNG TIN TRAO ĐỔI

Type a comment ➤

Hình 2

Bước 4:

- Hệ thống gửi mã OTP về số điện thoại đăng ký giao dịch
- Nhập mã OTP để xác nhận đặt hàng

≡ NHẬP MÃ OTP ĐỂ XÁC THỰC

Hệ thống SMO đã gửi tới số điện thoại **0934835503** một mã xác thực 6 chữ số.
Mã OTP có hiệu lực trong vòng **2 phút**.

Vui lòng kiểm tra tin nhắn, và nhập vào ô dưới để xác thực việc gửi đơn hàng.

MÃ OTP

✓ XÁC THỰC

🔄 GỬI LẠI MÃ

Đóng

Bước 5:

- Sau khi thực hiện Bước 4 thành công. Trạng thái đơn hàng sẽ là **“Chờ phê duyệt”**.
- Quá trình đặt đơn hàng thành công.

The screenshot displays the SMO (Supply Management System) interface. The left sidebar contains navigation options: 'Kế hoạch lấy hàng', 'Đơn hàng mua hàng gửi lại', 'Đơn hàng xuất trả hàng gửi', and 'Đơn hàng xuất bán nội địa'. The main content area is divided into three sections: 'THÔNG TIN CHI TIẾT' (Detailed Information), 'THÔNG TIN TRAO ĐỔI' (Exchange Information), and 'THÔNG TIN ĐƠN HÀNG' (Order Information).

THÔNG TIN CHI TIẾT section includes a table of items:

MẶT HÀNG	LƯỢNG ĐẶT	LƯỢNG PHÉ DUYỆT	ĐƠN VỊ TÍNH
Xăng RON95-IV	1,000	0	L
Dầu hỏa	1,000	0	L
DO Q,05S-II	1,000	0	L

The table is highlighted with an orange border, and a red circle with the number '2' is placed over the 'Dầu hỏa' row.

THÔNG TIN ĐƠN HÀNG section displays order details:

- Đơn hàng: CN Cty CPĐT XD&DV kho bãi Phú Tài
- Mã đơn hàng: 3190307011
- Ngày đặt hàng: 07/03/2019
- Ngày giao hàng: 11/03/2019
- Số lệnh xuất: [empty]
- Số phiếu xuất kho: [empty]
- Số hóa đơn: [empty]
- Mã tra cứu HĐĐT: [empty]
- Phương tiện: [empty]
- Người vận tải: [empty]
- Đơn vị vận tải: [empty]
- Nơi nhận lệnh: Văn phòng
- Người đại diện: [empty]
- Email: ABC@Petroilmex.com.vn
- Số điện thoại: 0903809124

The 'Trạng thái' (Status) field is highlighted with an orange border and a red circle with the number '1'. The status is 'Chờ phê duyệt' (Waiting for approval).

At the bottom of the interface, there is a watermark '© 2018 d2s.com.vn' and a Windows activation notice.

Hình 3

KỊCH BẢN 2:

XEM, TÌM KIẾM ĐƠN HÀNG VÀ CHI TIẾT ĐƠN HÀNG

Bước 1:

- Truy cập trang <https://smo.petrolimexsg.com.vn>
- Nhập thông tin đăng nhập.

Bước 2:

- Vào menu “**Đơn hàng xuất bán nội địa -> Danh sách đơn hàng**”
- Làm theo mục 4 (Hình 4) để ẩn/hiện tìm kiếm mở rộng
- Chọn các điều kiện tìm kiếm (Nếu để trống thì giao diện sẽ hiển thị hết tất cả các đơn hàng)
- Làm theo mục 3 (Hình 4), tick chọn hình kính lúp để hiển thị danh sách đơn hàng đã lọc
- Làm theo mục 5 (Hình 4), tick chọn mã đơn hàng để vào thông tin chi tiết đơn hàng

SMO

DANH SÁCH ĐƠN HÀNG

+ Tạo đơn hàng mới > Gửi đơn hàng

Tìm kiếm theo mã đơn hàng

Ngày đặt hàng Phương tiện

Trạng thái

<input type="checkbox"/>	MÃ ĐƠN HÀNG	NGÀY ĐẶT HÀNG	KHÁCH HÀNG	MẶT HÀNG	TT.VẬN TẢI	TRẠNG THÁI	NGÀY TẠO	NGƯỜI TẠO
<input type="checkbox"/>	3190307011	07/03/2019	CN Cty CPĐT XD&DV kho bãi Phú Tài	Xăng RON95-IV - 1,000 - 0 - L Dầu hỏa - 1,000 - 0 - L DO 0,05S-II - 1,000 - 0 - L		Chờ phê duyệt	07/03/2019 13:36	phutai

Σ 1 < 1 > > 50


Activate Windows
Go to Settings to activate Windows.


© 2018 dzs.com.vn

Hình 4

Bước 3:

- Màn hình chi tiết đơn hàng




CN Cty CPĐT xây dựng và DV...
Khách hàng

Kế hoạch lấy hàng +

Đơn hàng mua hàng gửi lại +

Đơn hàng xuất trả hàng gửi +

Đơn hàng xuất bán nội địa -

Tạo mới đơn hàng

Danh sách đơn hàng

THÔNG TIN CHI TIẾT

← Quay lại

Sửa thông tin vận tải

Hủy đơn hàng

Copy 1 đơn

Copy nhiều đơn

MẶT HÀNG	LƯỢNG ĐẶT	LƯỢNG PHÉ DUYỆT	ĐƠN VỊ TÍNH
Xăng RON95-IV	1,000	0	L
Dầu hỏa	1,000	0	L
DO 0,05S-II	1,000	0	L

THÔNG TIN TRAO ĐỔI

Type a comment

THÔNG TIN ĐƠN HÀNG

CN Cty CPĐT XD&DV kho bãi Phú Tài

↔ Mã đơn hàng

3190307011

Ngày đặt hàng

07/03/2019

Ngày giao hàng

11/03/2019

↔ Số lệnh xuất

↔ Số phiếu xuất kho

↔ Số hóa đơn

↔ Mã tra cứu HĐĐT

Phương tiện

Người vận tải

Đơn vị vận tải

Nơi nhận lệnh

Văn phòng

Người đại diện

Email

ABC@Petrolimex.com.vn

Số điện thoại

0903809124

Trạng thái

Chờ phê duyệt

Activate Windows
Go to Settings to activate Windows.

LỊCH SỬ ĐƠN HÀNG

Hình 5

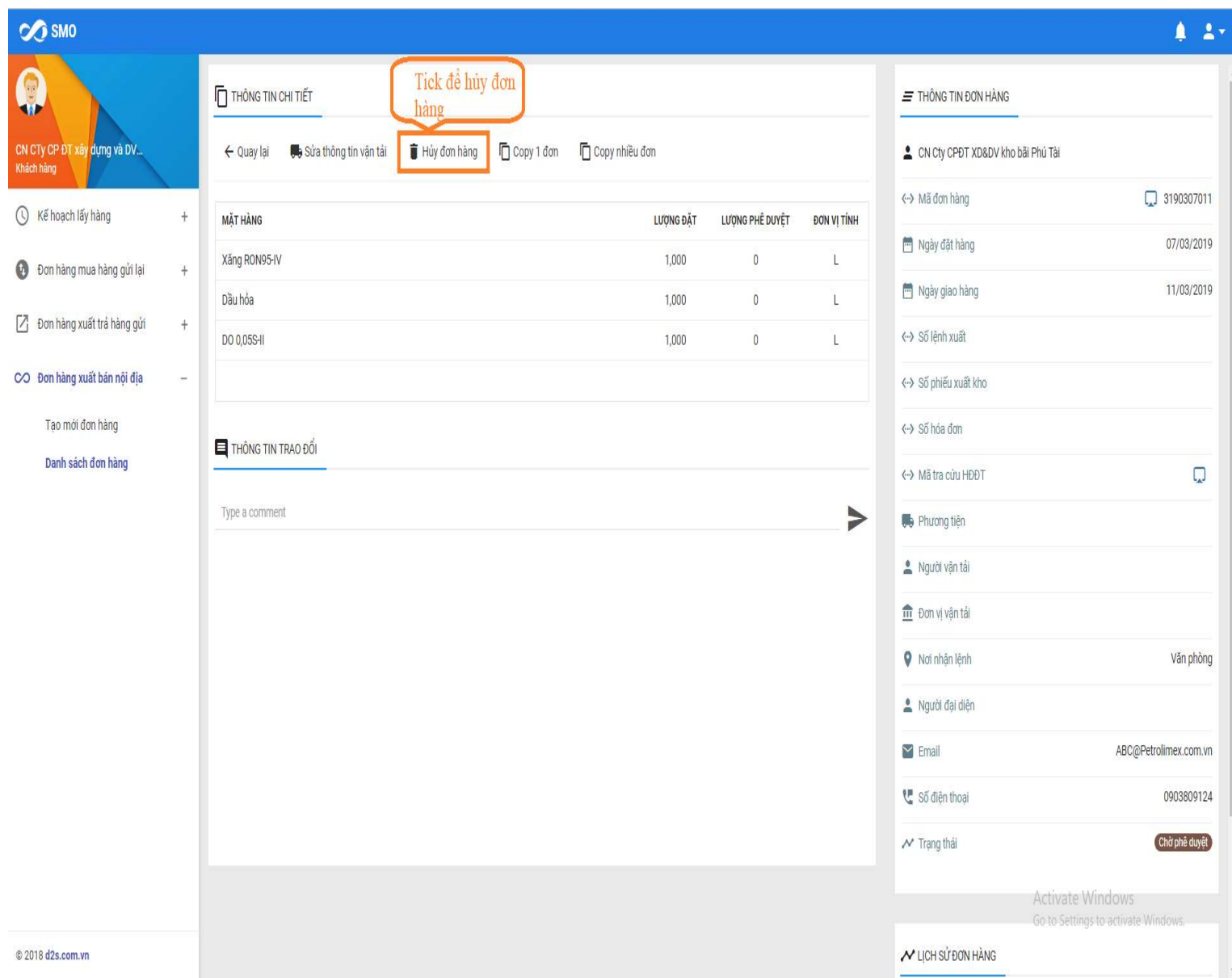
KỊCH BẢN 3: HỦY ĐƠN HÀNG

Bước 1:

- Truy cập trang <https://smo.petrolimexsg.com.vn>
- Nhập thông tin đăng nhập.

Bước 2:

- Làm theo **Bước 3 – Tại Kịch bản 2**, để vào màn hình chi tiết đơn hàng
- Làm theo hướng dẫn trong Hình 6
- Đơn hàng sau khi hủy sẽ cập nhật lại trạng thái là **“Hủy đơn hàng”**



Hình 6

KỊCH BẢN 4:

ĐẶT ĐƠN HÀNG – MUA HÀNG GỬI LẠI

Bước 1:

- Truy cập trang <https://smo.petrolimexsg.com.vn>
- Nhập thông tin đăng nhập.

Bước 2:

- Vào menu “**Đơn hàng mua hàng gửi lại -> Tạo mới đơn hàng**”
- Nhập các thông tin về đơn hàng (Tại bước 2 Hình 7)
- Chọn mặt hàng (Tại bước 3 Hình 7)
- Cập nhật về số lượng hàng (Tại bước 4 Hình 7)
- Tick chọn “Tạo đơn hàng” (Hình 7)

The screenshot displays the SMO PetrolimexSG web application interface for creating a new order. The layout includes a sidebar on the left with navigation options, a main content area for product selection and order details, and a right sidebar for order information.

Key elements and callouts:

- Callout 1:** Points to the "Tạo mới đơn hàng" (Create new order) button in the sidebar.
- Callout 2:** Points to the "Ngày đặt hàng" (Order date) field in the right sidebar.
- Callout 3:** Points to the product selection area, which includes buttons for various fuel types (e.g., Xăng RON 92-II, Xăng E5 RON 92-II, Xăng RON95-III, Xăng RON95-IV, Dầu hỏa, DO 0,05S-II, DO 0,001S-V, FO 3,5 S, FO 3,0S, FO 380) and a "ĐẶT TẤT CẢ MẶT HÀNG" (Place all items) button.
- Callout 4:** Points to the quantity and unit selection for a specific product (DO 0,05S-II) in the main table.

Table Data (Main Content Area):

MẶT HÀNG	SỐ LƯỢNG	ĐƠN VỊ TÍNH	#
DO 0,05S-II	1000	Liter	-
DO 0,001S-V	1000	Liter	-

Right Sidebar (THÔNG TIN ĐƠN HÀNG):

- Ngày đặt hàng: 07/03/2019
- Email: ABC@Petrolimex.com.vn
- Số điện thoại: 0903809124
- Thông tin trao đổi:

Footer: © 2018 d2s.com.vn

Hình 7

Bước 3:

- Kiểm tra lại các thông tin về đơn hàng trước khi gửi
- Tick chọn “Gửi đơn hàng” (Theo hướng dẫn trong Hình 8) để gửi cho Công ty KV2 hoặc XNBL

The screenshot displays the SMO (System Management Online) interface for managing orders. The main area shows the 'CHỈNH SỬA THÔNG TIN ĐƠN HÀNG' (Edit Order Information) screen. A callout bubble points to the 'Gửi đơn hàng' (Submit Order) button, with the text 'Tick chọn để gửi cho KV2' (Tick to submit for KV2). The interface includes a sidebar with navigation options like 'Kế hoạch lấy hàng' (Inventory Plan), 'Đơn hàng mua hàng gửi lại' (Return Purchase Order), and 'Tạo mới đơn hàng' (Create New Order). The main content area shows a list of items with columns for 'MẶT HÀNG' (Item), 'SỐ LƯỢNG' (Quantity), 'ĐƠN VỊ TÍNH' (Unit), and '#'. The right sidebar, titled 'THÔNG TIN ĐƠN HÀNG' (Order Information), contains fields for 'Mã đơn hàng' (Order Code), 'Ngày đặt hàng' (Order Date), 'Email', and 'Số điện thoại' (Phone Number). The bottom of the screen shows a comment box and a copyright notice '© 2018 d2s.com.vn'.

CHỈNH SỬA THÔNG TIN ĐƠN HÀNG

Tick chọn để gửi cho KV2

← Quay lại ✓ Lưu thông tin ➤ **Gửi đơn hàng** 🗑️ Hủy đơn hàng 📄 Copy 1 đơn 📄 Copy nhiều đơn

Xăng RON 92-II Xăng E5 RON 92-II Xăng RON95-II Xăng RON95-IV Dầu hỏa DO 0,05S-II DO 0,001S-V FO 3,5 S

FO 3,0S FO 380

ĐẶT TẤT CẢ MẶT HÀNG

MẶT HÀNG	SỐ LƯỢNG	ĐƠN VỊ TÍNH	#
DO 0,05S-II	1000	Liter	⊖
DO 0,001S-V	1000	Liter	⊖

THÔNG TIN TRAO ĐỔI

Type a comment ➤

THÔNG TIN ĐƠN HÀNG

Mã đơn hàng
7190307003

Ngày đặt hàng
07/03/2019

Email
ABC@Petrolimex.com.vn

Số điện thoại
0903809124

Activate Windows
Go to Settings to activate Windows.

© 2018 d2s.com.vn

Hình 8

Bước 4:

- Màn hình sau khi thực hiện **Bước 3 (Hình 9)**, Trạng thái đơn hàng sẽ là **“Chờ phê duyệt”**.
- Quá trình đặt đơn hàng thành công.

The screenshot displays the SMO (Supply Management Online) interface. On the left is a sidebar with navigation options: 'Kế hoạch lấy hàng' (Plan to take goods), 'Đơn hàng mua hàng gửi lại' (Return purchase order), 'Tạo mới đơn hàng' (Create new order), 'Danh sách đơn hàng' (Order list), 'Đơn hàng xuất trả hàng gửi' (Return goods shipping order), and 'Đơn hàng xuất bán nội địa' (Domestic sales shipping order). The main area is divided into two panels. The top panel, titled 'THÔNG TIN CHI TIẾT' (Detailed Information), contains a table of orders. The bottom panel, titled 'THÔNG TIN TRAO ĐỔI' (Exchange Information), has a comment box. On the right, a sidebar titled 'THÔNG TIN ĐƠN HÀNG' (Order Information) shows customer details and a list of recent orders. The 'Trạng thái' (Status) field in the top right is highlighted with an orange box and contains the text 'Chờ phê duyệt' (Waiting for approval). The 'LỊCH SỬ ĐƠN HÀNG' (Order History) section shows two recent orders, both with a 'Chờ phê duyệt' status.

MẶT HÀNG	LƯỢNG ĐẶT	LƯỢNG PHÊ DUYỆT	ĐƠN VỊ TÍNH
DO 0,05S-II	1,000	0	L
DO 0,001S-V	1,000	0	L

Mã đơn hàng	Ngày đặt hàng	Email	Số điện thoại	Trạng thái
7190307003	07/03/2019	ABC@Petroilmex.com.vn	0903809124	Chờ phê duyệt

Mã đơn hàng	Ngày đặt hàng	Trạng thái
CN CTy CPĐT xây dựng và DV kho bãi Phú Tài	07/03/2019 14:50	Chờ phê duyệt
CN CTy CPĐT xây dựng và DV kho bãi Phú Tài	07/03/2019 14:46	Khởi tạo

Hình 9

KỊCH BẢN 5: **SỬA THÔNG TIN ĐƠN HÀNG**

LƯU Ý: CHỈ SỬA ĐƯỢC THÔNG TIN ĐƠN HÀNG, KHI TRẠNG THÁI ĐƠN HÀNG LÀ KHỞI TẠO

Bước 1:

- Làm theo “**Kịch bản 2**” để vào màn hình “Thông tin chi tiết đơn hàng”
- **Lưu ý:** Tùy đơn hàng mà người dùng cần vào menu cho phù hợp
- Kiểm tra / Sửa các thông tin đơn hàng trong mục 1, mục 2 (Hình 10)

The screenshot shows the SMO system interface for editing order information. The interface is divided into three main sections: "CHỈNH SỬA THÔNG TIN ĐƠN HÀNG" (Edit Order Information), "THÔNG TIN NGÂN HÀNG" (Bank Information), and "THÔNG TIN TRAO ĐỔI" (Exchange Information).

CHỈNH SỬA THÔNG TIN ĐƠN HÀNG:

- Top Bar:** Contains navigation buttons: "Quay lại" (Back), "Lưu thông tin" (Save information) - highlighted with a red circle 3, "Gửi đơn hàng" (Send order), "Hủy đơn hàng" (Cancel order), "Copy 1 đơn" (Copy 1 order), and "Copy nhiều đơn" (Copy multiple orders).
- Item Selection:** A row of buttons for selecting items: "JET A1", "Xăng RON 92-II", "Xăng E5 RON 92-II", "Xăng RON95-III", "Xăng RON95-IV", "Dầu hỏa", "DO 0,05S-II", and "DO 0,001S-V". Below these are buttons for "FO 3,5 S", "FO 3,0 S", and "FO 380", and a button "ĐẶT TẤT CẢ MẶT HÀNG" (Set all items).
- Table:** A table with columns: "MẶT HÀNG" (Item), "GIÁ ĐỀ XUẤT" (Suggested price), "SỐ LƯỢNG" (Quantity), "ĐƠN VỊ TÍNH" (Unit), and "#". The table contains one row: "Xăng RON95-IV" with a quantity of "1000" and unit "Liter". A red circle 1 highlights the table area.
- THÔNG TIN NGÂN HÀNG:** A section on the right containing various fields and dropdown menus: "Mã đơn hàng" (Order code), "Ngày đặt hàng" (Order date), "Ngày giao hàng" (Delivery date), "Phương tiện" (Vehicle) - highlighted with a red circle 2, "Người lái xe" (Driver), "Loại hình vận tải" (Transport type), "Đơn vị vận tải" (Transport unit), "Điểm trả hàng" (Return point), "Nơi nhận lệnh" (Order location), "Văn phòng" (Office), and "Người đại diện" (Representative).
- THÔNG TIN TRAO ĐỔI:** A section at the bottom with a "Type a comment" field and a "Send" button.

Footer: The bottom of the screen shows the SMO logo, a copyright notice "© 2018 d2s.com.vn", and a Windows watermark.

Hình 10

- Nhấn nút “**Lưu thông tin**” trong mục 3 (Hình 10) để cập nhật thông tin đơn hàng đã thay đổi

KỊCH BẢN 6:

ĐẶT ĐƠN HÀNG TỔNG, TRƯỜNG HỢP LỆNH 1 MẶT HÀNG

Bước 1:

- Truy cập trang <https://smo.petrolimexsg.com.vn> để thực hiện
- Nhập thông tin đăng nhập.

Bước 2:

- Vào menu “Đơn hàng xuất xuất trả hàng gửi -> đơn hàng tổng”
- Nhấp chọn “Tạo đơn hàng mới”

DANH SÁCH ĐƠN HÀNG TỔNG

+ Tạo đơn hàng mới

Tìm kiếm theo mã đơn hàng

Σ 1

K

< 1

>

> 50

TT	MÃ ĐƠN HÀNG	KHÁCH HÀNG	NGÀY ĐẶT HÀNG	MẶT HÀNG	TRẠNG THÁI	NGÀY TẠO
1	S220000023	CTY CỔ PHẦN TẬP ĐOÀN THIÊN MINH ĐỨC	22/02/2021	Đơn một mặt hàng Xăng RON95-III Xăng RON95-III	<div>2 3.000 L</div> <div>1 2.000 L</div> <div>Đã tạo đơn chi tiết</div> <div>Tổng cộng: 3</div> <div>Đã phê duyệt: 3</div>	anhthv 22/02/2021 14:14

Σ 1

K

< 1

>

> 50

- Màn hình “Đăng kí đơn hàng tổng”

ĐĂNG KÝ ĐƠN HÀNG TỔNG

← Quay lại

📄 Tạo đơn hàng tổng

THÔNG TIN HÀNG TỒN KHO


MẶT HÀNG	LƯỢNG TỒN KHO	LƯỢNG CHƯA PHÉ DUYỆT	NGUỒN HÀNG	#
Xăng E5 RON 92-II	18.883 L	0 L	N45	<div>Đặt hàng</div>
Xăng RON95-III	503.018 L	0 L	N40	<div>Đặt hàng</div>
Xăng RON95-III	3.984 L	0 L	N45	<div>Đặt hàng</div>
DO 0,05S-II	16.357.650 L	0 L	N40	<div>Đặt hàng</div>

MẶT HÀNG ĐÃ CHỌN

#	MẶT HÀNG	SỐ PHIẾU	LƯỢNG ĐẶT	TỔNG LƯỢNG	ĐVT	LHVT	NGUỒN
---	----------	----------	-----------	------------	-----	------	-------

Bước 3:

- Trong màn hình “**Đăng kí đơn hàng tổng**”, sẽ hiển thị thông tin về tồn kho N40, N45. Căn cứ nhu cầu lấy hàng từ nguồn nào, Khách hàng chọn nút “**Đặt hàng**”, mỗi lần nhấn nút “Đặt hàng” là một dòng mặt hàng sẽ được thêm mới trong vùng “**Mặt hàng đã chọn**” (làm theo hình bên dưới)

 ĐĂNG KÝ ĐƠN HÀNG TỔNG

[← Quay lại](#) [Tạo đơn hàng tổng](#)

THÔNG TIN HÀNG TỒN KHO

MẶT HÀNG	LƯỢNG TỒN KHO	LƯỢNG CHƯA PHÉ DUYỆT	NGUỒN HÀNG	<div>Bấm chọn "Đặt hàng" để đặt hàng</div>
Xăng E5 RON 92-II	18.883 L	0 L	N45	Đặt hàng
Xăng RON95-III	503.018 L	0 L	N40	Đặt hàng
Xăng RON95-III	3.984 L	0 L	N45	Đặt hàng
DO 0,05S-II	16.357.650 L	0 L	N40	Đặt hàng

MẶT HÀNG ĐÃ CHỌN

#	MẶT HÀNG	SỐ PHIẾU	LƯỢNG ĐẶT	TỔNG LƯỢNG	ĐVT	LHVT	NGUỒN
---	----------	----------	-----------	------------	-----	------	-------

- Màn hình hiển thị mặt hàng, nguồn hàng đã chọn. Căn cứ nhu cầu tạo phiếu (Ví dụ: Tạo 3 phiếu 2000L, 4 phiếu 3000L, 5 phiếu 8000L) Khách hàng nhập vào cột “Số phiếu” và cột “Lượng đặt” (Làm theo hình bên dưới)

ĐĂNG KÝ ĐƠN HÀNG TỔNG

← Quay lại ☐ Tạo đơn hàng tổng

THÔNG TIN HÀNG TỒN KHO

MẶT HÀNG	LƯỢNG TỒN KHO	LƯỢNG CHƯA PHÊ DUYỆT	NGUỒN HÀNG	#
Xăng E5 RON 92-II	18.883 L	0 L	N45	Đặt hàng
Xăng RON95-III	503.018 L	0 L	N40	Đặt hàng
Xăng RON95-III	3.984 L	0 L	N45	Đặt hàng
DO 0,05S-II	16.357.650 L	0 L	N40	Đặt hàng

MẶT HÀNG ĐÃ CHỌN

#	MẶT HÀNG	SỐ PHIẾU	LƯỢNG ĐẶT	TỔNG LƯỢNG	ĐVT	LHVT	NGUỒN
⊖	Xăng RON95-III	3 <small>Nhập số lượng phiếu</small>	2000 <small>Nhập lượng trên 1 phiếu</small>	6000	Liter	Đường bộ ZT	N40
⊖	Xăng RON95-III	4	3000	12000	Liter	Đường bộ ZT	N40
⊖	Xăng RON95-III	5	8000	40000	Liter	Đường bộ ZT	N40

Bước 4:

- Nhấp chọn “Tạo đơn hàng tổng”

ĐĂNG KÝ ĐƠN HÀNG TỔNG

← Quay lại ☒ Tạo đơn hàng tổng

THÔNG TIN HÀNG TỒN KHO

MẶT HÀNG	LƯỢNG TỒN KHO	LƯỢNG CHƯA PHÊ DUYỆT	NGUỒN HÀNG	#
Xăng E5 RON 92-II	18.883 L	0 L	N45	Đặt hàng
Xăng RON95-III	503.018 L	0 L	N40	Đặt hàng
Xăng RON95-III	3.984 L	0 L	N45	Đặt hàng
DO 0,05S-II	16.357.650 L	0 L	N40	Đặt hàng

MẶT HÀNG ĐÃ CHỌN

#	MẶT HÀNG	SỐ PHIẾU	LƯỢNG ĐẶT	TỔNG LƯỢNG	ĐVT	LHVT	NGUỒN
⊖	Xăng RON95-III	3	2000	6000	Liter	Đường bộ ZT	N40
⊖	Xăng RON95-III	4	3000	12000	Liter	Đường bộ ZT	N40
⊖	Xăng RON95-III	5	8000	40000	Liter	Đường bộ ZT	N40

- Khách hàng kiểm tra lại lần nữa tất cả các nội dung về đơn hàng tổng trước khi tạo đơn chi tiết. Bấm chọn “Tạo đơn hàng chi tiết”

← Quay lại ✓ Lưu thông tin 🗑️ Hủy đơn hàng **☰ Tạo đơn hàng chi tiết**

THÔNG TIN HÀNG TỒN KHO

MẶT HÀNG	LƯỢNG TỒN KHO	LƯỢNG CHƯA PHÊ DUYỆT	NGUỒN HÀNG	#
Xăng E5 RON 92-II	18.883 L	0 L	N45	Đặt hàng
Xăng RON95-III	503.018 L	0 L	N40	Đặt hàng
Xăng RON95-III	3.984 L	0 L	N45	Đặt hàng
DO 0,05S-II	16.357.650 L	0 L	N40	Đặt hàng

MẶT HÀNG ĐÃ CHỌN

#	MẶT HÀNG	SỐ PHIẾU	LƯỢNG ĐẶT	TỔNG LƯỢNG	ĐVT	LHVT	NGUỒN
⊖	Xăng RON95-III	5	8000	40000	Liter ▼	Đường bộ ZT ▼	N40 ▼
⊖	Xăng RON95-III	3	2000	6000	Liter ▼	Đường bộ ZT ▼	N40 ▼
⊖	Xăng RON95-III	4	3000	12000	Liter ▼	Đường bộ ZT ▼	N40 ▼

- Thực hiện theo hình bên dưới, chọn tất cả các đơn hàng chi tiết, bấm chọn **“Gửi đơn hàng”**

THÔNG TIN CHI TIẾT

Quay lại

Thông tin về cơ cấu phiếu

MẬT HÀNG	SỐ PHIẾU	LƯỢNG ĐẶT	TỔNG LƯỢNG	ĐVT	LHVT	NGUỒN
Xăng RON95-III	5	8.000	40.000	L	Đường bộ ZT	N40
Xăng RON95-III	3	2.000	6.000	L	Đường bộ ZT	N40
Xăng RON95-III	4	3.000	12.000	L	Đường bộ ZT	N40

THÔNG TIN TRAO ĐỔI

Type a comment

THÔNG TIN ĐƠN HÀNG

CTY CỔ PHẦN TẬP ĐOÀN THIÊN MINH ĐỨC

Mã đơn hàng

S220000064

Ngày đặt hàng

09/04/2021

Email

maiqt@piacom@petrolimex.com.vn

Số điện thoại

0934835503

Trạng thái

Đã tạo đơn chi tiết

DANH SÁCH ĐƠN HÀNG CHI TIẾT

Gửi đơn hàng

Bấm chọn, để gửi đơn hàng

Tick để chọn tất cả

CHÚ Ý: CÓ 12 ĐƠN CHƯA ĐƯỢC GỬI ĐI!

TT	<input type="checkbox"/>	MÃ ĐƠN HÀNG	TT. NGÀY	MẬT HÀNG	TT. VẬN TẢI	TRẠNG THÁI	NGÀY TẠO
1	<input type="checkbox"/>	6220000396	Đặt hàng : 09/04/2021 Hết hạn : 14/04/2021 Giao hàng : 14/04/2021	Xăng RON95-III 8.000 0 L		<div>Khởi tạo</div>	anhttv 09/04/2021 13:47
	<input type="checkbox"/>		Đặt hàng : 09/04/2021				

- Nhập mã OTP và nhấn “Xác thực”

NHẬP MÃ OTP ĐỂ XÁC THỰC

Hệ thống SMO đã gửi tới số điện thoại 0934835503 một mã xác thực 6 chữ số. Mã OTP có hiệu lực trong vòng 2 phút.

Vui lòng kiểm tra tin nhắn, và nhập vào ô dưới để xác thực việc gửi đơn hàng.

MÃ OTP

XÁC THỰC

GỬI LẠI MÃ

Đóng

- Sau khi các đơn hàng chi tiết được gửi đi, trạng thái các đơn hàng chi tiết sẽ thay đổi trạng thái sang “Chờ phê duyệt”

KỊCH BẢN 7:

DANH SÁCH ĐƠN HÀNG TỔNG, XEM CHI TIẾT ĐƠN HÀNG TỔNG:

Bước 1:

- Vào menu “Đơn xuất trả hàng gửi -> Đơn hàng tổng” để xem danh sách các đơn hàng tổng đã tạo.

DANH SÁCH ĐƠN HÀNG TỔNG

+ Tạo đơn hàng mới

Tìm kiếm theo mã đơn hàng

Q v C

Σ 2

|<

< 1

>

>| 50

TT	MÃ ĐƠN HÀNG	KHÁCH HÀNG	NGÀY ĐẶT HÀNG	MẶT HÀNG	TRẠNG THÁI	NGÀY TẠO
1	S220000064	CTY CỔ PHẦN TẬP ĐOÀN THIÊN MINH ĐỨC	09/04/2021	Đơn một mặt hàng Xăng RON95-III 5 8.000 L Xăng RON95-III 3 2.000 L Xăng RON95-III 4 3.000 L	<div>Đã tạo đơn chi tiết</div> <div>Tổng cộng: 12</div> <div>Chờ phê duyệt: 12</div>	anhhtt 09/04/2021 13:39
2	S220000023	CTY CỔ PHẦN TẬP ĐOÀN THIÊN MINH ĐỨC	22/02/2021	Đơn một mặt hàng Xăng RON95-III 2 3.000 L Xăng RON95-III 1 2.000 L	<div>Đã tạo đơn chi tiết</div> <div>Tổng cộng: 3</div> <div>Đã phê duyệt: 3</div>	anhhtt 22/02/2021 14:14

Σ 2

|<

< 1

>

>| 50

- Cột “Mặt hàng” hiển thị chi tiết về cơ cấu phiếu của đơn hàng tổng, cột “Trạng thái” hiển thị chi tiết số lượng đơn hàng đã được duyệt hoặc từ chối.

DANH SÁCH ĐƠN HÀNG TỔNG

+ Tạo đơn hàng mới

Tìm kiếm theo mã đơn hàng

Q v C

Σ 2

|<

< 1

>

>| 50

TT	MÃ ĐƠN HÀNG	KHÁCH HÀNG	NGÀY ĐẶT HÀNG	MẶT HÀNG	TRẠNG THÁI	NGÀY TẠO
1	S220000064	CTY CỔ PHẦN TẬP ĐOÀN THIÊN MINH ĐỨC	09/04/2021	Đơn một mặt hàng Xăng RON95-III 5 8.000 L Xăng RON95-III 3 2.000 L Xăng RON95-III 4 3.000 L	<div>Đã tạo đơn chi tiết</div> <div>Tổng cộng: 12</div> <div>Chờ phê duyệt: 12</div>	anhhtt 09/04/2021 13:39
2	S220000023	CTY CỔ PHẦN TẬP ĐOÀN THIÊN MINH ĐỨC	22/02/2021	Đơn một mặt hàng Xăng RON95-III 2 3.000 L Xăng RON95-III 1 2.000 L	<div>Đã tạo đơn chi tiết</div> <div>Tổng cộng: 3</div> <div>Đã phê duyệt: 3</div>	anhhtt 22/02/2021 14:14

Σ 2

|<

< 1

>

>| 50

Bước 2:

- Để vào danh sách các đơn hàng thuộc đơn hàng tổng, chọn cột “**Mã đơn hàng**” để vào màn hình chi tiết.

DANH SÁCH ĐƠN HÀNG CHI TIẾT							
TẤT CẢ CÁC ĐƠN HÀNG ĐÃ ĐƯỢC GỬI ĐI							
TT	<input type="checkbox"/>	MÃ ĐƠN HÀNG	TT.NGÀY	MẶT HÀNG	TT.VẤN TẢI	TRẠNG THÁI	NGÀY TẠO
1		6220000396	Đặt hàng : 09/04/2021 Hết hạn : 14/04/2021 Giao hàng : 14/04/2021	Xăng RON95-III 8.000 0 L		Chờ phê duyệt	anhttv 09/04/2021 13:47
2		6220000397	Đặt hàng : 09/04/2021 Hết hạn : 14/04/2021 Giao hàng : 14/04/2021	Xăng RON95-III 8.000 0 L		Chờ phê duyệt	anhttv 09/04/2021 13:47
3		6220000398	Đặt hàng : 09/04/2021 Hết hạn : 14/04/2021 Giao hàng : 14/04/2021	Xăng RON95-III 8.000 0 L		Chờ phê duyệt	anhttv 09/04/2021 13:47
4		6220000399	Đặt hàng : 09/04/2021 Hết hạn : 14/04/2021 Giao hàng : 14/04/2021	Xăng RON95-III 8.000 0 L		Chờ phê duyệt	anhttv 09/04/2021 13:47
5		6220000400	Đặt hàng : 09/04/2021 Hết hạn : 14/04/2021 Giao hàng : 14/04/2021	Xăng RON95-III 8.000 0 L		Chờ phê duyệt	anhttv 09/04/2021 13:47
6		6220000401	Đặt hàng : 09/04/2021 Hết hạn : 14/04/2021 Giao hàng : 14/04/2021	Xăng RON95-III 2.000 0 L		Chờ phê duyệt	anhttv 09/04/2021 13:47
7		6220000402	Đặt hàng : 09/04/2021 Hết hạn : 14/04/2021 Giao hàng : 14/04/2021	Xăng RON95-III 2.000 0 L		Chờ phê duyệt	anhttv 09/04/2021 13:47
8		6220000403	Đặt hàng : 09/04/2021 Hết hạn : 14/04/2021 Giao hàng : 14/04/2021	Xăng RON95-III 2.000 0 L		Chờ phê duyệt	anhttv 09/04/2021 13:47

KỊCH BẢN 8: TÌM ĐƠN HÀNG, GÁN THÔNG TIN VẬN TẢI:

Bước 1:

- Làm theo **“Kịch bản 3”**, xem nội dung Cơ cấu phiếu ở cột **“Mặt hàng”** để xác định cụ thể đơn hàng. Hoặc có thể vào menu **“Đơn xuất trả hàng gửi -> Danh sách đơn hàng”** để tìm đơn hàng cần gán thông tin vận tải.

Bước 2:

- Chọn cụ thể đơn hàng cần gán thông tin vận tải

DANH SÁCH ĐƠN HÀNG CHI TIẾT							
TẤT CẢ CÁC ĐƠN HÀNG ĐÃ ĐƯỢC GỬI ĐI							
TT	<input type="checkbox"/>	MÃ ĐƠN HÀNG	TT.NGÀY	MẶT HÀNG	TT.VẬN TẢI	TRẠNG THÁI	NGÀY TẠO
1	<div>Chọn mã đơn hàng, để gán thông tin vận tải</div>	6220000396 2023769047	Đặt hàng : 09/04/2021 Hết hạn : 12/04/2021 Giao hàng : 14/04/2021	Xăng RON95-III 8.000 8.000 L		<div>Đã phê duyệt</div>	anhstv 09/04/2021 13:47
2		6220000397 2023769048	Đặt hàng : 09/04/2021 Hết hạn : 12/04/2021 Giao hàng : 14/04/2021	Xăng RON95-III 8.000 8.000 L		<div>Đã phê duyệt</div>	anhstv 09/04/2021 13:47
3		6220000398 2023769049	Đặt hàng : 09/04/2021 Hết hạn : 12/04/2021 Giao hàng : 14/04/2021	Xăng RON95-III 8.000 8.000 L		<div>Đã phê duyệt</div>	anhstv 09/04/2021 13:47
4		6220000399 2023769050	Đặt hàng : 09/04/2021 Hết hạn : 12/04/2021 Giao hàng : 14/04/2021	Xăng RON95-III 8.000 8.000 L		<div>Đã phê duyệt</div>	anhstv 09/04/2021 13:47
5		6220000400 2023769051	Đặt hàng : 09/04/2021 Hết hạn : 12/04/2021 Giao hàng : 14/04/2021	Xăng RON95-III 8.000 8.000 L		<div>Đã phê duyệt</div>	anhstv 09/04/2021 13:47
6		6220000401 2023769052	Đặt hàng : 09/04/2021 Hết hạn : 12/04/2021 Giao hàng : 14/04/2021	Xăng RON95-III 2.000 2.000 L		<div>Đã phê duyệt</div>	anhstv 09/04/2021 13:47

- Thực hiện chức năng **“Sửa thông tin vận tải”** như thông thường

THÔNG TIN CHI TIẾT

Chọn "Sửa thông tin vận tải"

← Quay lại

Sửa thông tin vận tải

Hủy đơn hàng

Tạm ngưng đơn hàng

➤ Ủy quyền nhận hàng

In lệnh xuất

Copy 1 đơn

Copy nhiều đơn

MẶT HÀNG	LƯỢNG ĐẶT	LƯỢNG PHÉ DUYỆT	ĐƠN VỊ TÍNH
Xăng RON95-III	8.000	8.000	L

THÔNG TIN TRAO ĐỔI

Type a comment

➤

THÔNG TIN ĐƠN HÀNG

CTY CỔ PHẦN TẬP ĐOÀN THIÊN MINH ĐỨC

↔ Mã đơn hàng

6220000397

📅 Ngày đặt hàng

09/04/2021

📅 Ngày hết hạn LX

12/04/2021

📅 Ngày giao hàng

14/04/2021

↔ Nguồn hàng

N40

↔ Số lệnh xuất

2023769048

↔ Số phiếu xuất

🚚 Phương tiện


🚚 Loại hình vận tải


ZT

👤 Người vận tải

🏠 Đơn vị vận tải

- Chọn phương tiện, tên người vận chuyển và bấm chọn "**Lưu thông tin**"

 THAY ĐỔI THÔNG TIN VẬN TẢI

 Lưu thông tin

Phương tiện	Người vận tải	
-	Họ	Tên
Loại hình vận tải	Đơn vị vận tải	
Đường bộ ZT	-	

Đóng

KỊCH BẢN 9:

ĐẶT ĐƠN HÀNG TỔNG, TRƯỜNG HỢP LỆNH NHIỀU MẶT HÀNG:

Bước 1:

- Làm theo "[Bước 1](#)", "[Bước 2](#)" trong "[Kịch bản 2](#)" để vào màn hình đăng kí đơn hàng tổng

ĐĂNG KÝ ĐƠN HÀNG TỔNG

[← Quay lại](#) [Tạo đơn hàng tổng](#)

THÔNG TIN HÀNG TỒN KHO

MẶT HÀNG	LƯỢNG TỒN KHO	LƯỢNG CHƯA PHÊ DUYỆT	NGUỒN HÀNG	#
Xăng E5 RON 92-II	18.883 L	0 L	N45	Đặt hàng
Xăng RON95-III	445.830 L	0 L	N40	Đặt hàng
Xăng RON95-III	3.984 L	0 L	N45	Đặt hàng
DO 0,05S-II	16.357.650 L	0 L	N40	Đặt hàng

MẶT HÀNG ĐÃ CHỌN

#	MẶT HÀNG	LƯỢNG ĐẶT	TỔNG LƯỢNG	ĐVT
---	----------	-----------	------------	-----

THÔNG TIN ĐƠN HÀNG

☒ LỆNH CÓ NHIỀU MẶT HÀNG

Số lượng phiếu *

1

Ngày đặt hàng *

10/04/2021

Loại hình vận tải *

Đường sông ZB

Nguồn hàng *

N40

Email *

maiqtn.piacom@petrolimex.com.vn

Số điện thoại *

0934835503

Thông tin trao đổi

Bước 2:

- Làm theo hướng dẫn hình bên dưới:
 - + Tick chọn "**Lệnh có nhiều mặt hàng**"
 - + Nhập số lượng phiếu có nhiều mặt hàng vào vùng "**Số lượng phiếu**"
 - + Chọn "**Loại hình vận tải**"
 - + Chọn "**Nguồn hàng**"

ĐĂNG KÝ ĐƠN HÀNG TỔNG

[← Quay lại](#) [Tạo đơn hàng tổng](#)

THÔNG TIN HÀNG TỒN KHO

MẶT HÀNG	LƯỢNG TỒN KHO	LƯỢNG CHƯA PHÊ DUYỆT	NGUỒN HÀNG	#
Xăng E5 RON 92-II	18.883 L	0 L	N45	Đặt hàng
Xăng RON95-III	445.830 L	0 L	N40	Đặt hàng
Xăng RON95-III	3.984 L	0 L	N45	Đặt hàng
DO 0,05S-II	16.357.650 L	0 L	N40	Đặt hàng

MẶT HÀNG ĐÃ CHỌN

#	MẶT HÀNG	LƯỢNG ĐẶT	TỔNG LƯỢNG	ĐVT
---	----------	-----------	------------	-----

THÔNG TIN ĐƠN HÀNG

☒ LỆNH CÓ NHIỀU MẶT HÀNG

Số lượng phiếu *

1

Ngày đặt hàng *

10/04/2021

Loại hình vận tải *

Đường sông ZB

Nguồn hàng *

N40

Email *

maiqtn.piacom@petrolimex.com.vn

Số điện thoại *

0934835503

Bước 3:

- Chọn các mặt hàng cần đặt

ĐĂNG KÝ ĐƠN HÀNG TỔNG

[← Quay lại](#) [Tạo đơn hàng tổng](#)

THÔNG TIN HÀNG TỒN KHO

MẶT HÀNG	LƯỢNG TỒN KHO	LƯỢNG CHƯA PHÊ DUYỆT	NGUỒN HÀNG	Chọn mặt hàng cần đặt #
Xăng E5 RON 92-II	18.883 L	0 L	N45	Đặt hàng
Xăng RON95-III	445.830 L	0 L	N40	Đặt hàng
Xăng RON95-III	3.984 L	0 L	N45	Đặt hàng
DO 0,05S-II	16.357.650 L	0 L	N40	Đặt hàng

MẶT HÀNG ĐÃ CHỌN

#	MẶT HÀNG	LƯỢNG ĐẶT	TỔNG LƯỢNG	ĐVT
---	----------	-----------	------------	-----

THÔNG TIN ĐƠN HÀNG

☒ LỆNH CÓ NHIỀU MẶT HÀNG

Số lượng phiếu *

1

Ngày đặt hàng *

10/04/2021

Loại hình vận tải *

Đường sông ZB

Nguồn hàng *

N40

Email *

maiqt@piacom@petrolimex.com.vn

Số điện thoại *

0934835503

Thông tin trao đổi

- Làm theo "[Bước 4](#)" trong "[Kịch bản 6](#)" để gửi đơn hàng.

KỊCH BẢN 10:

ỦY QUYỀN NHẬN HÀNG:

ĐIỀU KIỆN ĐỂ THỰC HIỆN ỦY QUYỀN NHẬN HÀNG:

- 1. ĐƠN HÀNG CÒN HIỆU LỰC**
- 2. ĐƠN HÀNG CHƯA ĐƯỢC GÁN THÔNG TIN VẬN TẢI**
- 3. TRẠNG THÁI ĐƠN HÀNG "ĐÃ PHÊ DUYỆT"**
- 4. ĐƠN VỊ NHẬN ỦY QUYỀN PHẢI CÓ TRONG HỆ THỐNG SMO**
- 5. ĐƠN HÀNG CHƯA ĐƯỢC XUẤT HÀNG TẠI TKNB**

Bước 1:

- Vào menu "**Đơn hàng xuất trả hàng gửi -> Danh sách đơn hàng**"
- Tìm đơn hàng muốn "**Ủy quyền nhận hàng**"

Bước 2:

- Tick chọn một hoặc nhiều đơn hàng muốn thực hiện "**Ủy quyền**"
- Nhấn nút "**Ủy quyền nhận hàng**"

DANH SÁCH ĐƠN HÀNG

+

Tạo đơn hàng mới

➤

Gửi đơn hàng

➡

Ủy quyền nhận hàng

🗑

Hủy đơn hàng

🖨

In lệnh xuất

🔍

Tìm kiếm theo mã đơn hàng

▼

↺

↻

↷

Σ 28

<

>

1

>

>|

50

TT	<input type="checkbox"/>	MÃ ĐƠN HÀNG	KHÁCH HÀNG	TT. NGÀY	MẶT HÀNG	TT. VẬN TẢI	TRẠNG THÁI	NGÀY TẠO
1	<input type="checkbox"/>	6220000419	CTY CỔ PHẦN TẬP ĐOÀN THIÊN MINH ĐỨC	Đặt hàng : 10/04/2021 Hết hạn : 15/04/2021 Giao hàng : 15/04/2021	Xăng RON95-III DO 0,05S-II 1.000 0 L 1.000 0 L		<div>Khởi tạo</div>	anhhtv 10/04/2021 11:00
2	<input type="checkbox"/>	6220000420	CTY CỔ PHẦN TẬP ĐOÀN THIÊN MINH ĐỨC	Đặt hàng : 10/04/2021 Hết hạn : 15/04/2021 Giao hàng : 15/04/2021	Xăng RON95-III DO 0,05S-II 1.000 0 L 1.000 0 L		<div>Khởi tạo</div>	anhhtv 10/04/2021 11:00
3	<input checked="" type="checkbox"/>	6220000396 2023769047	CTY CỔ PHẦN TẬP ĐOÀN THIÊN MINH ĐỨC	Đặt hàng : 09/04/2021 Hết hạn : 12/04/2021 Giao hàng : 14/04/2021	Xăng RON95-III 8.000 8.000 L		<div>Đã phê duyệt</div> <div>Đã ủy quyền nhận hàng</div>	anhhtv 09/04/2021 11:00
4	<input checked="" type="checkbox"/>	6220000397 2023769048	CTY CỔ PHẦN TẬP ĐOÀN THIÊN MINH ĐỨC	Đặt hàng : 09/04/2021 Hết hạn : 12/04/2021 Giao hàng : 14/04/2021	Xăng RON95-III 8.000 8.000 L		<div>Đã phê duyệt</div>	anhhtv 09/04/2021 11:00
5	<input checked="" type="checkbox"/>	6220000398 2023769049	CTY CỔ PHẦN TẬP ĐOÀN THIÊN MINH ĐỨC	Đặt hàng : 09/04/2021 Hết hạn : 12/04/2021 Giao hàng : 14/04/2021	Xăng RON95-III 8.000 8.000 L		<div>Đã phê duyệt</div>	anhhtv 09/04/2021 11:00
6	<input type="checkbox"/>	6220000399 2023769050	CTY CỔ PHẦN TẬP ĐOÀN THIÊN MINH ĐỨC	Đặt hàng : 09/04/2021 Hết hạn : 12/04/2021 Giao hàng : 14/04/2021	Xăng RON95-III 8.000 8.000 L		<div>Đã phê duyệt</div>	anhhtv 09/04/2021 11:00

Activate Windows

Go to Settings to activate Windows.

Bước 3:

- Trong màn hình "**Xác nhận thông tin ủy quyền nhận hàng**", nhấn "**Bấm chọn từ danh sách**" để tìm kiếm đơn vị nhận ủy quyền

Bước 6:

- Nhập mã OTP để kết thúc quá trình "Ủy quyền nhận hàng"

☰ NHẬP MÃ OTP ĐỂ XÁC THỰC

**Hệ thống SMO đã gửi tới số điện thoại 0934835503 một mã xác thực 6 chữ số.
Mã OTP có hiệu lực trong vòng 2 phút.**

Vui lòng kiểm tra tin nhắn, và nhập vào ô dưới để xác thực việc gửi đơn hàng.

MÃ OTP

✓ XÁC THỰC

🔄 GỬI LẠI MÃ

Đóng

KỊCH BẢN 11:

XEM DANH SÁCH CÁC GIAO DỊCH ỦY QUYỀN NHẬN HÀNG

Bước 1:

- Vào menu “Ủy quyền nhận hàng -> Danh sách giao dịch ủy quyền”
- Màn hình hiển thị tất cả các giao dịch ủy quyền nhận hàng

GIAO DỊCH ỦY QUYỀN

GIAO DỊCH NHẬN ỦY QUYỀN

Tìm kiếm theo mã giao dịch

Đơn vị nhận

-

Ngày giao dịch

Từ ngày

Đến ngày

Σ 2

|<

<

1

>

>|

50

TT	MÃ GIAO DỊCH	ĐƠN VỊ GIAO	ĐƠN VỊ NHẬN	CHI TIẾT	NGÀY GIAO DỊCH
1	T220000037	CTY CỔ PHẦN TẬP ĐOÀN THIÊN MINH ĐỨC	CTY XĂNG ĐAU QUAN DOI KHU VỰC 4	<div><div>ĐH: 6220000401</div><div>Mã lệnh: 2023769052</div><div>Trạng thái: Đã phê duyệt</div><div>Mặt hàng: Xăng RON95-III</div><div>2.000 L</div></div> <div><div>ĐH: 6220000400</div><div>Mã lệnh: 2023769051</div><div>Trạng thái: Đã phê duyệt</div><div>Mặt hàng: Xăng RON95-III</div><div>8.000 L</div></div>	<div>anhttv</div> <div>12/04/2021 08:20</div>
2	T220000035	CTY CỔ PHẦN TẬP ĐOÀN THIÊN MINH ĐỨC	CÔNG TY TNHH XĂNG ĐẦU BÌNH PHƯỚC	<div><div>ĐH: 6220000396</div><div>Mã lệnh: 2023769047</div><div>Trạng thái: Đã phê duyệt</div><div>Mặt hàng: Xăng RON95-III</div><div>8.000 L</div></div>	<div>anhttv</div> <div>10/04/2021 17:04</div>

Bước 2:

- Lọc theo các điều kiện, (theo hình):
 - Chọn cụ thể đơn vị nhận
 - Chọn thời điểm giao dịch

GIAO DỊCH ỦY QUYỀN

GIAO DỊCH NHẬN ỦY QUYỀN

Tìm kiếm theo mã giao dịch

Đơn vị nhận

-

Ngày giao dịch

Từ ngày

Đến ngày

Σ 2

|<

<

1

>

>|

50

TT	MÃ GIAO DỊCH	ĐƠN VỊ GIAO	ĐƠN VỊ NHẬN	CHI TIẾT	NGÀY GIAO DỊCH
1	T220000037	CTY CỔ PHẦN TẬP ĐOÀN THIÊN MINH ĐỨC	CTY XĂNG ĐAU QUAN DOI KHU VỰC 4	<div><div>ĐH: 6220000401</div><div>Mã lệnh: 2023769052</div><div>Trạng thái: Đã phê duyệt</div><div>Mặt hàng: Xăng RON95-III</div><div>2.000 L</div></div> <div><div>ĐH: 6220000400</div><div>Mã lệnh: 2023769051</div><div>Trạng thái: Đã phê duyệt</div><div>Mặt hàng: Xăng RON95-III</div><div>8.000 L</div></div>	<div>anhttv</div> <div>12/04/2021 08:20</div>
2	T220000035	CTY CỔ PHẦN TẬP ĐOÀN THIÊN MINH ĐỨC	CÔNG TY TNHH XĂNG ĐẦU BÌNH PHƯỚC	<div><div>ĐH: 6220000396</div><div>Mã lệnh: 2023769047</div><div>Trạng thái: Đã phê duyệt</div><div>Mặt hàng: Xăng RON95-III</div><div>8.000 L</div></div>	<div>anhttv</div> <div>10/04/2021 17:04</div>

Bước 3:

- Chọn tab “Giao dịch nhận ủy quyền” để xem các đơn hàng được đơn vị khác ủy quyền đi nhận hàng.

GIAO DỊCH ỦY QUYỀN

GIAO DỊCH NHẬN ỦY QUYỀN

Chọn để xem các đơn hàng, được đơn vị khác ủy quyền đi nhận hàng

Tìm kiếm theo mã giao dịch

Đơn vị nhận

Ngày giao dịch

Từ ngày

Đến ngày

Σ 2 |< < 1 > > 1 50

TT	MÃ GIAO DỊCH	ĐƠN VỊ GIAO	ĐƠN VỊ NHẬN	CHI TIẾT	NGÀY GIAO DỊCH
1	T220000037	CTY CỔ PHẦN TẬP ĐOÀN THIÊN MINH ĐỨC	CTY XĂNG ĐAU QUAN ĐOI KHU VUC 4	ĐH: 6220000401 Mã lệnh: 2023769052 Trạng thái: Đã phê duyệt Mặt hàng: Xăng RON95-III 2.000 L	anhntv 12/04/2021 08:20
				ĐH: 6220000400 Mã lệnh: 2023769051 Trạng thái: Đã phê duyệt Mặt hàng: Xăng RON95-III 8.000 L	
2	T220000035	CTY CỔ PHẦN TẬP ĐOÀN THIÊN MINH ĐỨC	CÔNG TY TNHH XĂNG ĐẦU BÌNH PHƯỚC	ĐH: 6220000396 Mã lệnh: 2023769047 Trạng thái: Đã phê duyệt Mặt hàng: Xăng RON95-III 8.000 L	anhntv 10/04/2021 17:04