

Hướng Dẫn Theo Dõi Phiếu Đặt Sách Dành Cho Giáo Viên

Bước 1: Tải Ứng Dụng

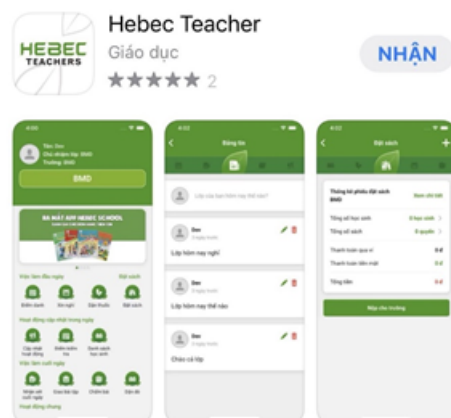
Đối với dòng máy iPhone



1. Truy cập ứng dụng App Store trên điện thoại



2. Nhấn chọn tìm kiếm và nhập từ khóa "hebec teacher"
3. Nhấn chọn vào ứng dụng và nhấn nút nhận rồi cài đặt



Đối với dòng máy khác (Android)



SAMSUNG

oppo

vivo

realme

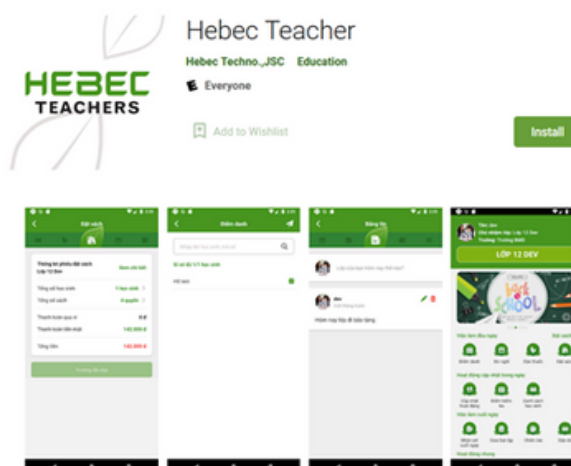
xiaomi

itel

1. Truy cập ứng dụng Google Play trên điện thoại

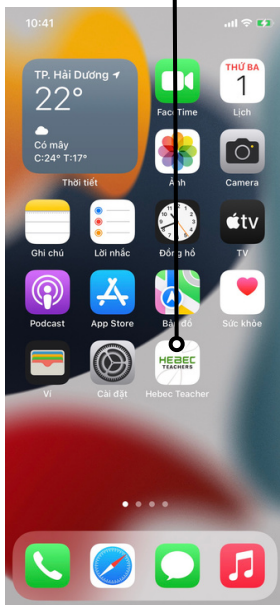


2. Nhấn chọn tìm kiếm và nhập từ khóa "hebec teacher"
3. Nhấn chọn vào ứng dụng và nhấn nút cài đặt



Bước 2: Theo Dõi Phiếu Đặt Sách

1. Vào ứng dụng Hebec Teacher



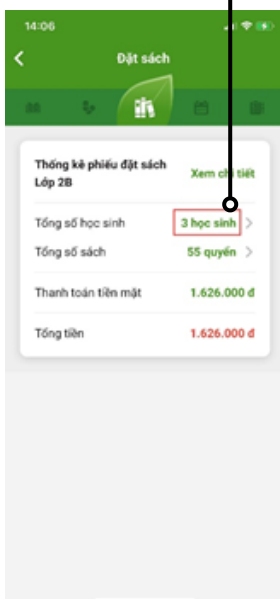
2. Đăng nhập



3. Nhấn chọn Đặt sách



Xem tổng số học sinh đã đặt



Xem chi tiết từng học sinh



Xem tổng số sách đã đặt

