

Anleitung für ZM1000 Nixi Uhr

June 27, 2020






1 Einleitung

Die Uhr hat einen **Power Button** und einen **Funktions Button** beide sind auf der rechten Seite (von vorne gesehen) auf der Uhr zu finden.



2 Funktion

Knopf	Funktion	Druckdauer	Kommentar
	standby	kurz	Beenden durch erneutes drücken
	Temp. und Luftf.	kurz	Automatisches beenden
	Stoppuhr	lang	Beenden durch drücken des Power Button

3 Internetverbindung

Ist die verbinfung zum INternet gegeben wird bei der Anzeige der Temperatur und Luftfeuchtigkeit bei den letzten beiden Ziffern die Aussentemperatur angezeigt.