

香食坊

107590010 洪平彥
107590031 康紘郡
107590038 鄒承軒
107590033 林琨閔

目錄

01

專案介紹

04

專題說明

02

設計概念

03

專案說明

The background is a light gray gradient. In the center is a large white circle with a blue border. Scattered around this circle are numerous blue dots of varying sizes, some of which are positioned on the blue border of the central circle.

01

專案介紹

我們的網頁在介紹各式香料,並描述各個香料的特色,介紹這些香料可以搭配甚麼料理,使他們更加美味,也在網頁中有各種料理的圖片,供大家參考



設計時遇到的問題與需求

合併網頁時的一致性:一人做一頁網頁時,最後要把它連結會有程式碼和排版的不一致,需要——去修正

網頁縮放時會影響可讀性:原本網頁的大小,在縮放時字的大小和圖片會失去遠本的版面

有浮水印的圖片影響我們貼上去的圖片:有浮水印的圖片拉到網頁上會使大家看到浮水印,影響美觀

合併網頁時的一致性:
合併網頁時會遇到路徑
命名不同的問題, 還需
——做修正

網頁縮放時會影響可讀性:
利用整個網頁的%數來設
定大小, 使得網頁框架不
會因為調整大小而改變

有浮水印的圖片影響我
們貼上去的圖片:有浮水
印的圖片需先拉到
photoshop並使用污點
修復筆刷,將浮水印去除.



02

設計概念

創作 發想

我們的主題是香料,及香料和料理的搭配,所以我們使用較為鮮豔,顯示香料的色彩繽紛.

香料是讓料理提味的必備品,我們希望能讓大家更加了解香料的特色,視料理去搭配需要的香料,使我們的料理味道能變得更美味




Icon設計:

我們的主題是
香料,所以我們
以小篆的“香”
字做我們的標
題.




設計 元素


- 字型:
微軟正黑體
- 色彩:以鮮豔的綠色和紅色和較為反差的黑色為主,為彰顯香料色彩繽紛的樣子,所以我們的顏色其實較多采多姿,但背景還是以綠紅黑為主.



#990000



#274e13



#0000 00



微軟正黑體

目標對象

家庭





餐廳



02

使用 情境



The background is a light gray gradient. In the center is a large white circle with a blue border. Scattered around this circle are numerous blue dots of varying sizes, some of which are positioned on the blue border of the central circle.

03

專案說明

首頁

關於我們

最新消息

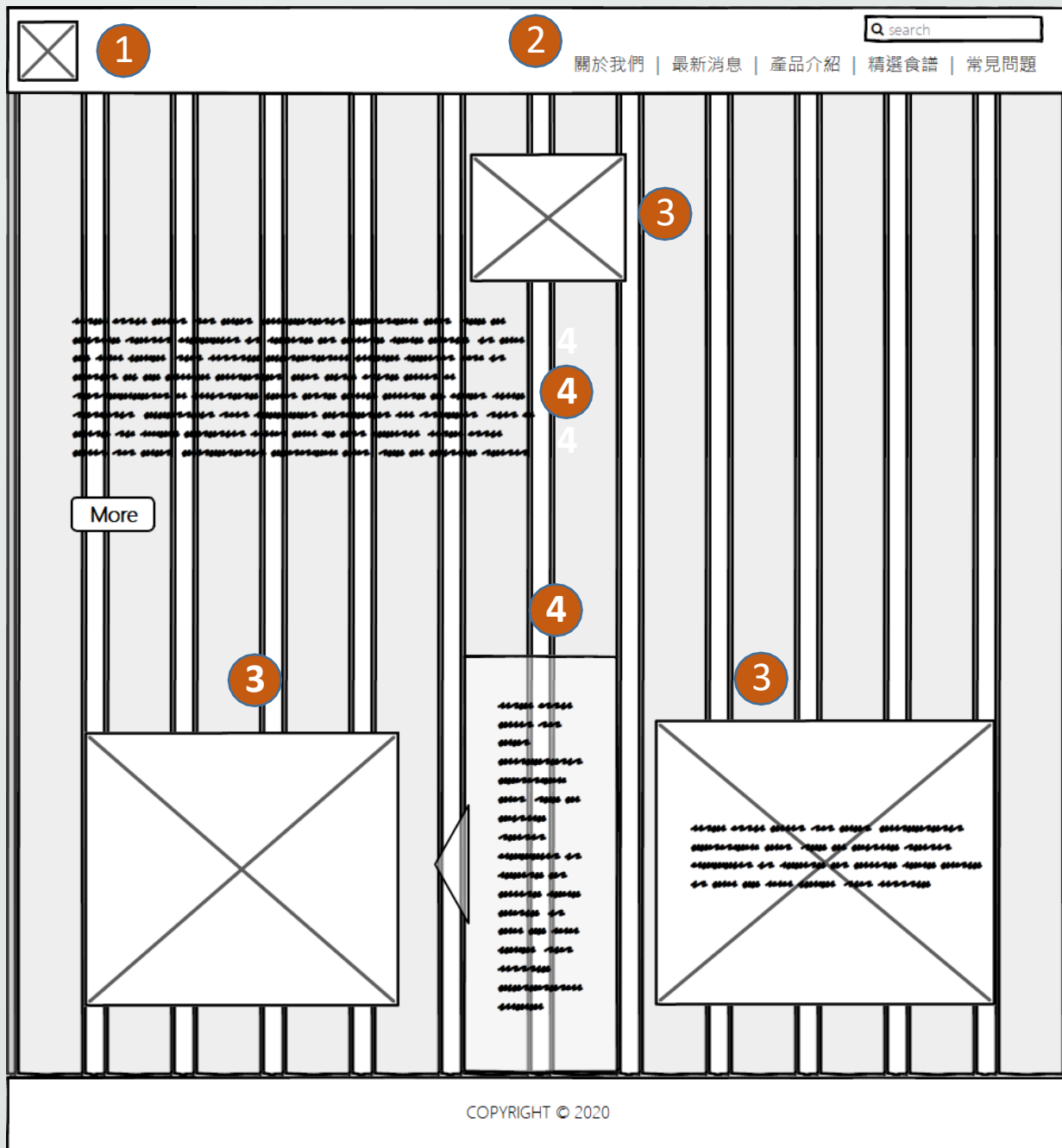
產品介紹

精選食譜

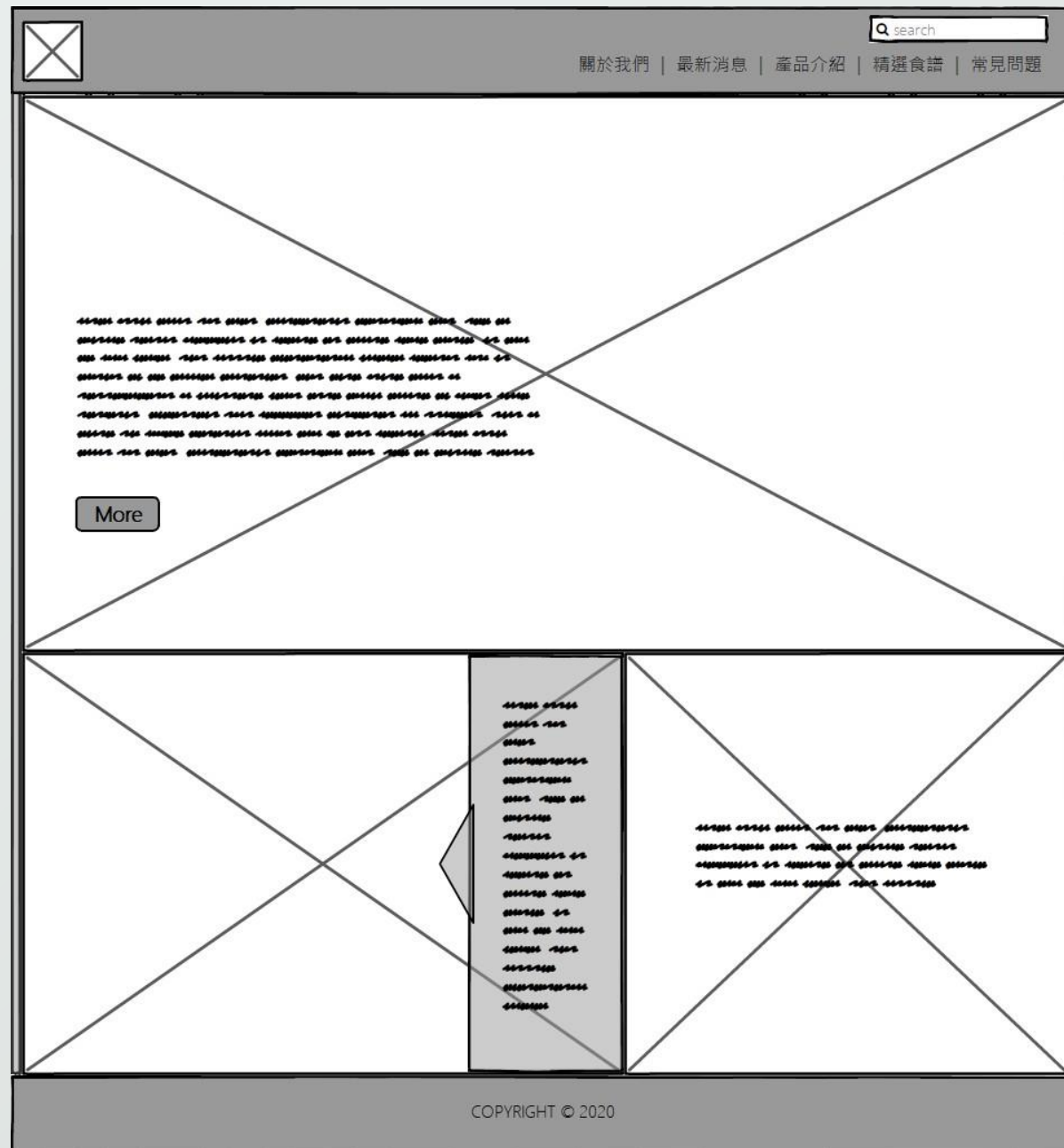
常見問題

首頁Wireframe

- 1 品牌橫LOGO
- 2 前往其他網頁按鈕
- 3 封面圖片
- 4 首頁概述



Wireframe灰階





問題：有些按鈕點選時未做到碰到按鈕時的視覺回饋。

解決方式：將所有按鈕統一做出視覺回饋。

問題：因為每頁皆為不同人所做，每個人的按鈕皆擁有自己的風格。

解決方式：大家討論好按鈕的形式，並且往後統一個格式。

。

問題：未在選擇分頁的按鈕清楚標示出目前位於哪一個分頁。

解決方式：將各個分頁的按鈕做出自己獨特的標誌。

問題：沒有快捷鍵能讓使用者到達自己想看的位置，也沒有回到頁面上方的按鈕。

解決方式：做出能快速到達某個區塊的按鈕，以及回到頁面上方的按鈕。

問題：做出的網頁佔滿整個版面，導致我們整體有些不美觀也不簡潔，且配色較為暗沉。

解決方式：將網頁左右盡量留白，並且重新配色，改為較明亮簡潔的顏色。

問題：沒有使用說明，可能會讓使用者在第一次使用時不知如何操作。

解決方式：做網頁時多做一頁來告訴使用者操作的流程。



04

未來規劃

- ✓ 將網頁內部做一些動畫
- ✓ 做出接收訂單後台

- ✓ 將網頁內部做一些動畫
- ✓ 做出接收訂單後台
- ✓ 使用GIT管理程式