

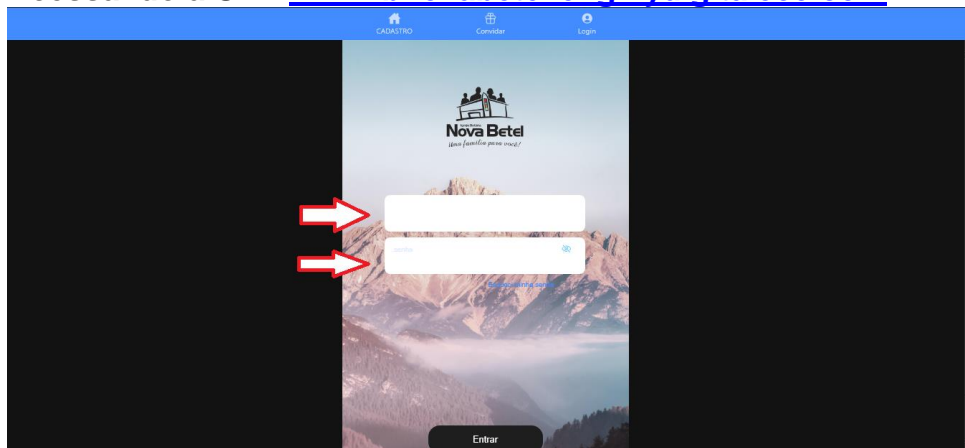
Relatório de evidências

Cadastro de um usuário – Leonardo Fiuza Souza

SUMÁRIO

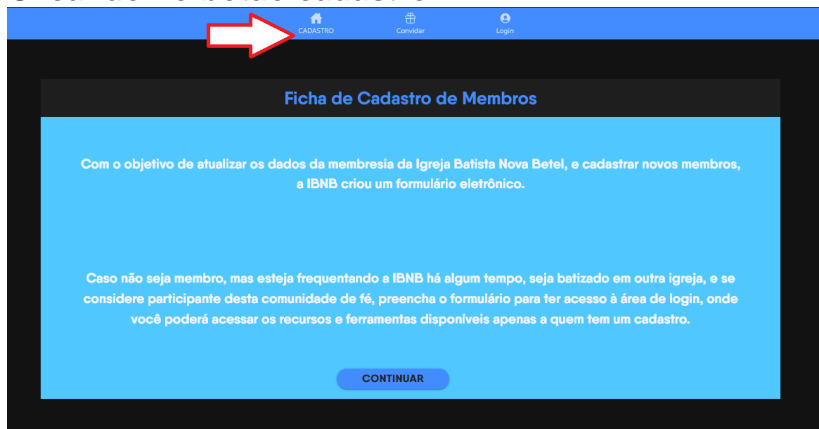
ACESSANDO A URL www.ibnovabetel.enginydigitaleco.com	2
Erro: nos campos: email e senha, as fontes estão na mesma cor do fundo (tudo branco), podendo dificultar o acesso a usuários com pouca habilidade com tecnologias	
CLICANDO NO BOTÃO CADASTRO	2
CLICANDO NO BOTÃO CONTINUAR	2
PREENCHENDO O NOME E SOBRENOME	3
PREENCHENDO O CAMPO CELULAR	3
PREENCHENDO O CAMPO DATA DE NASCIMENTO	3
PREENCHENDO O CAMPO JÁ É BATIZADO?	4
SELECIONANDO O CAMPO GÊNERO	4
Erro: é preciso clicar duas vezes para conseguir alterar a opção	
SELECIONANDO O ESTADO CIVIL	4
SELECIONANDO O CAMPO COMO VEIO PARA A IGREJA	5
SELECIONANDO O CAMPO ONDE FREQUENTA?	5
DEIXANDO A OPÇÃO PROFISSÃO EM BRANCO	5
ESCOLHENDO LOGIN E SENHA	6
Erro: não é possível voltar para editar o campo Profissão	
CADASTRO REALIZADO COM SUCESSO	6
Erro: após o cadastro, não voltou para a página inicial do Login	
Erro: após o cadastro, não consigo efetuar o login	
Erro: não fui informado no email sobre o cadastro	

Acessando a URL www.ibnovabetel.enginydigitaleco.com

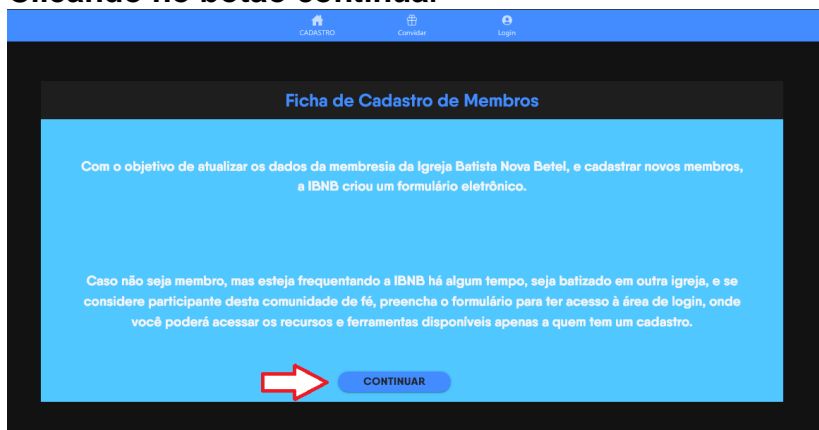


Erro: nos campos: email e senha, as fontes estão na mesma cor do fundo (tudo branco), podendo dificultar o acesso a usuários com pouca habilidade com tecnologias

Clicando no botão cadastro



Clicando no botão continuar



Preenchendo o nome e sobrenome

CADASTRO

Convidar

Login

*Nome Completo:
Leonardo Fiuza Souza

VOLTARPROXIMO

Preenchendo o campo Celular

CADASTRO

Convidar

Login

*Celular:
(75) 98184-2208

VOLTARPROXIMO

Preenchendo o campo data de Nascimento

CADASTRO

Convidar

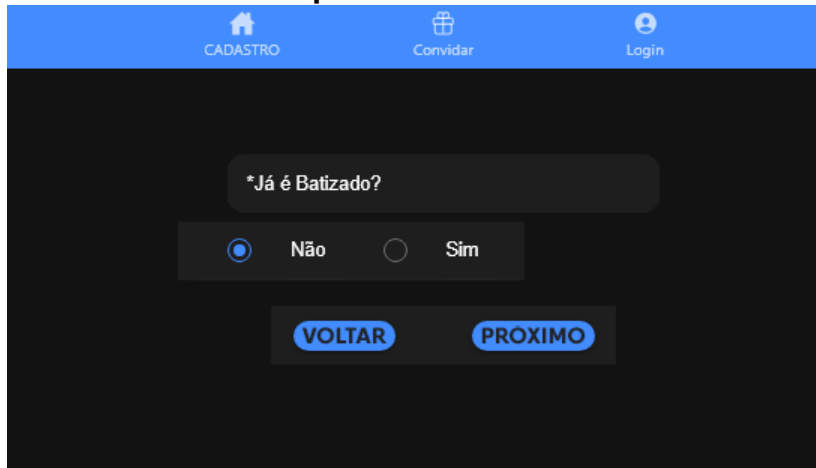
Login

Data de Nascimento:

16/06/1983

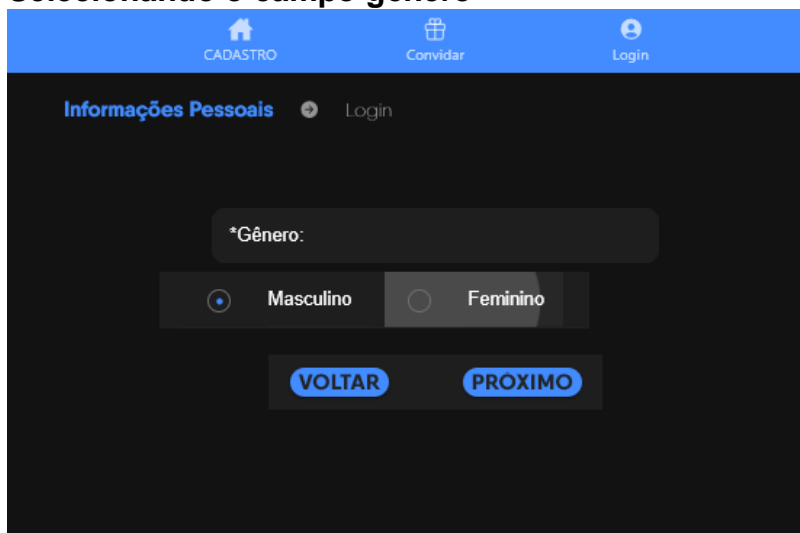
VOLTARPROXIMO

Preenchendo o campo Já é batizado?



A screenshot of a web form titled "Já é batizado?". The form is set against a dark background. At the top, there is a blue navigation bar with three icons and labels: a house icon for "CADASTRO", a gift icon for "Convidar", and a person icon for "Login". Below the navigation bar, the form contains a label "*Já é Batizado?" followed by two radio button options: "Não" (selected) and "Sim". At the bottom of the form, there are two blue buttons: "VOLTAR" and "PROXIMO".

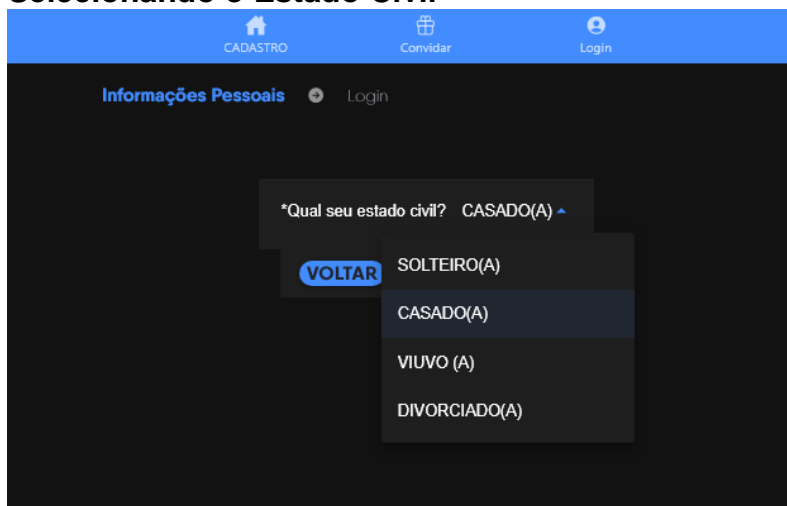
Selecionando o campo gênero



A screenshot of a web form titled "Gênero:". The form is set against a dark background. At the top, there is a blue navigation bar with three icons and labels: a house icon for "CADASTRO", a gift icon for "Convidar", and a person icon for "Login". Below the navigation bar, the form contains a label "*Gênero:" followed by two radio button options: "Masculino" (selected) and "Feminino". At the bottom of the form, there are two blue buttons: "VOLTAR" and "PROXIMO".

Erro: é preciso clicar duas vezes para conseguir alterar a opção

Selecionando o Estado Civil



A screenshot of a web form titled "Qual seu estado civil?". The form is set against a dark background. At the top, there is a blue navigation bar with three icons and labels: a house icon for "CADASTRO", a gift icon for "Convidar", and a person icon for "Login". Below the navigation bar, the form contains a label "*Qual seu estado civil?" followed by a dropdown menu currently showing "CASADO(A)". A blue button "VOLTAR" is positioned to the left of the dropdown. The dropdown menu is open, showing a list of options: "SOLTEIRO(A)", "CASADO(A)", "VIUVO (A)", and "DIVORCIADO(A)".

Selecionando o campo como veio para a igreja

The screenshot shows the 'Informações Pessoais' form with a dropdown menu open for the field '*Como veio para a igreja?'. The menu lists four options: SOLTEIRO(A), CASADO(A), VIUVO (A), and DIVORCIADO(A). A 'VOLTAR' button is visible to the left of the dropdown.

CADASTRO Convidar Login

Informações Pessoais Login

*Como veio para a igreja? SOLTEIRO(A) ▾

VOLTAR SOLTEIRO(A)

CASADO(A)

VIUVO (A)

DIVORCIADO(A)

Selecionando o campo onde frequenta?

The screenshot shows the 'Informações Pessoais' form with a dropdown menu open for the field '*Onde frequenta?'. The menu lists six options: SEDE, BOCA DA MATA, EDLA COSTA, BAIXA DA TOQUINHA, PUMBA, and ANDARAÍ. A 'VOLTAR' button is visible to the left of the dropdown.

CADASTRO Convidar Login

Informações Pessoais Login

*Onde frequenta? BAIXA DA T... ▾

VOLTAR SEDE

BOCA DA MATA

EDLA COSTA

BAIXA DA TOQUINHA

PUMBA

ANDARAÍ

Deixando a opção profissão em branco

The screenshot shows the 'Informações Pessoais' form with the 'Profissão' field highlighted. Below the field are two buttons: 'VOLTAR' and 'PROXIMO'. A 'Teste!' button is visible in the top right corner of the form.

CADASTRO Convidar Login Teste!

Informações Pessoais Login

Profissão

VOLTAR PROXIMO

Escolhendo Login e senha

The screenshot shows a web application interface with a blue header bar containing four icons: a house (CADASTRO), a gift (Convidar), a person (Login), and a gear (Teste!). Below the header, there's a navigation bar with 'Informações Pessoais' and 'Login'. The 'Login' section is active, showing a form with three input fields: 'email:' (containing 'leofiuza83@gmail.com'), 'Nova Senha' (with a toggle icon), and 'Confirmar Senha' (with a toggle icon). Below the fields, there are five checkboxes for password requirements, all of which are checked: '01 letra MAIÚSCULA.', '01 letra minúscula.', '01 número.', '01 caractere especial (@\$%&).', and 'Tamanho mínimo: Oito (08) caracteres.'. At the bottom of the form, there are two buttons: 'VOLTAR' and 'OK! ENVIAR'.

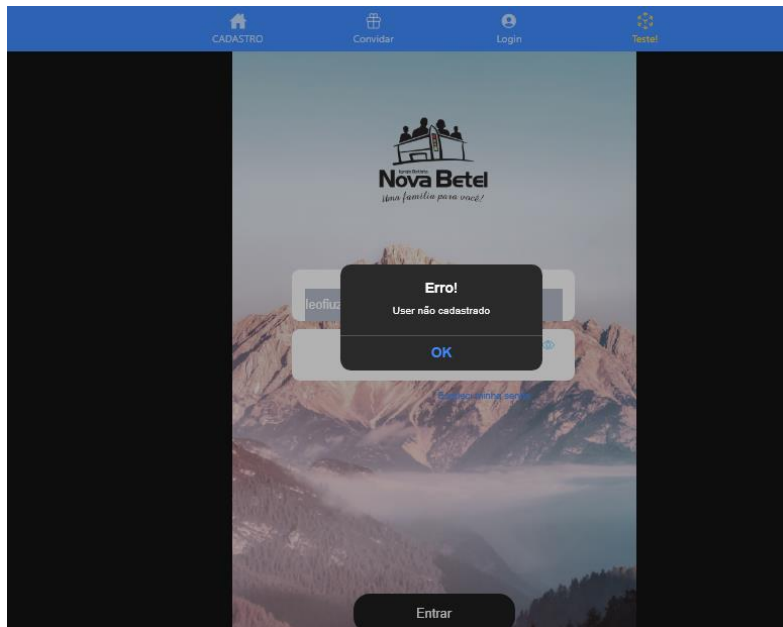
Erro: não é possível voltar para editar o campo Profissão

Cadastro Realizado com Sucesso

The screenshot shows a success message overlay on a dark background. The message reads: 'CADASTRO REALIZADO COM SUCESSO!' followed by a large checkmark icon. Below the icon, it says: 'Parabéns! Você realizou seu cadastro com sucesso! Agora você pode clicar no menu LOGIN e acessar sua conta usando seu email e senha.' There are two buttons: 'ENTENDE' and 'CONTINUAR'.

The screenshot shows a page titled 'Ficha de Cadastro de Membros'. The page has a blue header bar with the same icons as the previous screenshot. The main content area is light blue and contains the following text: 'Com o objetivo de atualizar os dados da membresia da Igreja Batista Nova Betel, e cadastrar novos membros, a IBNB criou um formulário eletrônico.' followed by 'Caso não seja membro, mas esteja frequentando a IBNB há algum tempo, seja batizado em outra igreja, e se considere participante desta comunidade de fé, preencha o formulário para ter acesso à área de login, onde você poderá acessar os recursos e ferramentas disponíveis apenas a quem tem um cadastro.' At the bottom, there is a 'CONTINUAR' button.

Erro: após o cadastro, não voltou para a página inicial do Login



Erro: após o cadastro, não consigo efetuar o login

Erro: não fui informado no email sobre o cadastro