

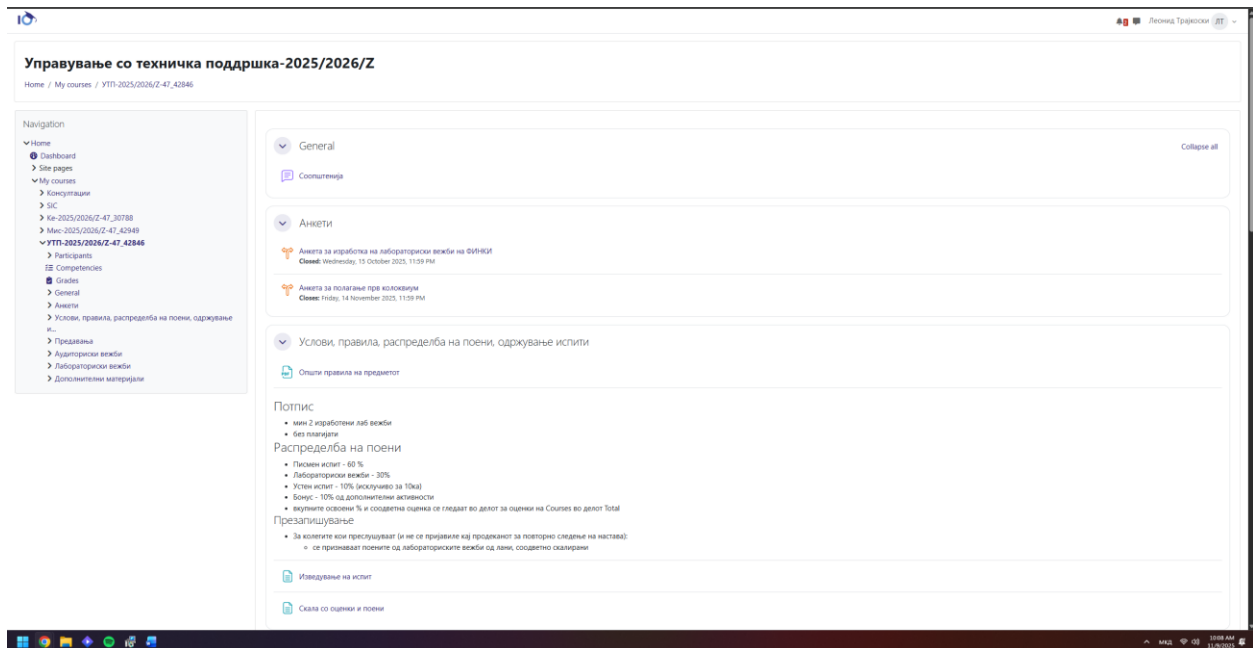
Лабораториска вежба 1 - Лична Kanban Табла	Име и презиме Леонид Трајкоски	Индекс 211169
---	-----------------------------------	------------------

Напомена: Сите одговори треба да бидат напишани со црвена боја. На секој screenshot што ќе го поставите во елаборатот, осигурајте се дека се гледа вашето најавено име на Courses и моменталното време.

Линк до табла: <https://trello.com/b/cz7VsfnR/kanban-template-labs>

Прашање 1: Кои сервиси ги одбравте за споредба?

Одговор 1: Trello, Jira и Click Up



Управување со техничка поддршка-2025/2026/Z

Home / My courses / УПТТ-2025/2026/2-47-42846

Navigation

- Home
- Dashboard
- Site pages
- My courses
 - Консултации
 - 500
 - Ке-2025/2026/2-47-30788
 - Мис-2025/2026/2-47-42949
 - УПТТ-2025/2026/2-47-42846
 - Резервации
 - Сопственици
 - Grades
 - General
 - Анализи
 - Услови, правила, распределба на поени, одржување испити
 - Предавања
 - Лабораториски вежби
 - Дополнителни материјали

General

Сопственици

Анализи

Анализа за изработка на лабораториски вежби на 09/10/21

Opened: Wednesday, 13 October 2025, 11:59 PM

Анализа за подготвување преку колоквиуми

Opened: Friday, 14 November 2025, 11:59 PM

Услови, правила, распределба на поени, одржување испити

Општи правила на предметот

Потпис

- минимум 2 изработени лав вежби
- без плагијат

Распределба на поени

- Писмен испит - 60 %
- Лабораториски вежби - 30%
- Устен испит - 10% (исклучиво за 10ка)
- Бонус - 10% од дополнителни активности
- вкупните освоени % и соодветна оценка се гледаат во делот за оценки на Courses во делот Total

Презапишување

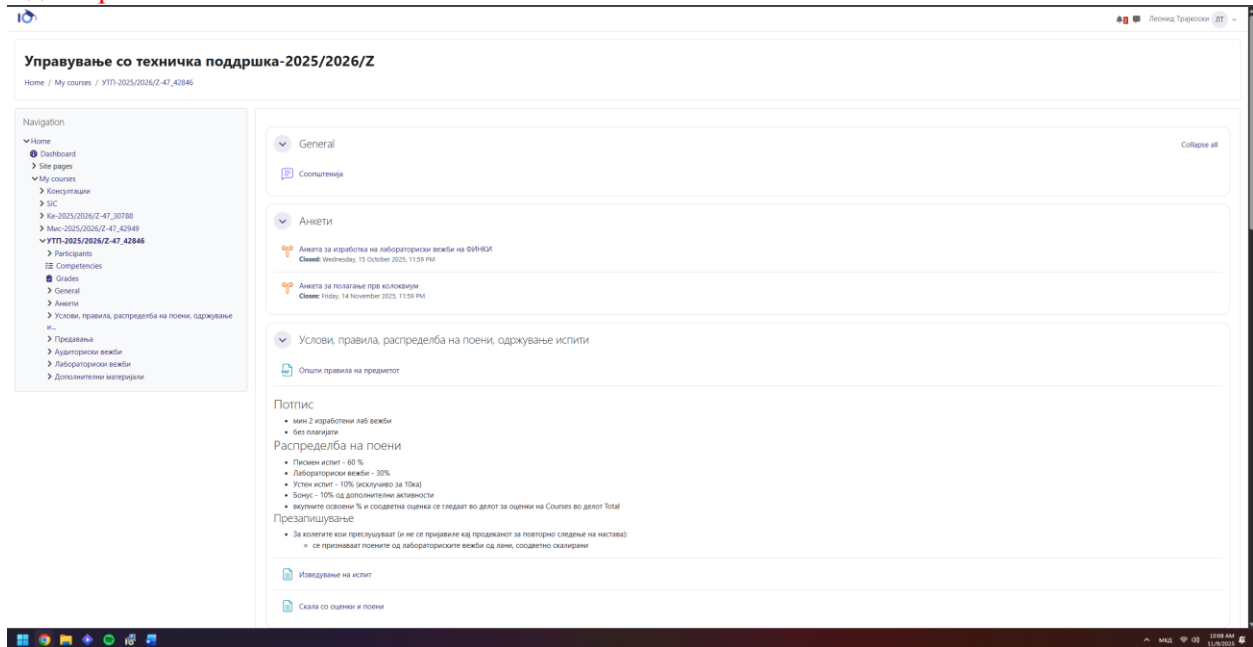
- За кога ќе се презапишувате (и не се пријавите кај предметот за повторно следење на наставата)
 - се пријавуваат поени од лабораториски вежби од лави, соодветно скалирани

Извештај на испит

Скала со оценки и поени

Прашање 2: Кратко опишете ги главните карактеристики на секој од сервисите, нивните силни и слаби страни.

Одговор 2:



Trello: Лесен за користење и едноставен setup за мали тимови или самостојно користење,

Jira: Потежок за користење но има повеќе можности, прикладен за поголеми тимови.

Click Up: Флежибилен со многу можности, исто како Jira потежок за користење, дури и некогаш водеќи до performance issues.

Прашање 3: Кој сервис го одбравте да го користите во рамките на предметот? Зошто? Како се разликува од останатите?

Одговор 3: Одбрав да го користам Trello, поради леснотијата на користење

Управување со техничка поддршка, 2025/2026 – зимски семестар

The image shows two side-by-side screenshots. The left screenshot is of a course page titled "Управување со техничка поддршка-2025/2026/Z". It features a navigation menu on the left with links to Home, Dashboard, Site pages, My courses, Конкутенции, SIC, and various course sections. The main content area is titled "Лабораториска вежба 01 - Лична Канбан табла" and includes a submission status table. The right screenshot is of a Trello article titled "The Pros and Cons of Using Trello". It lists eight points: 1. Insufficient Advanced Features, 2. Scalability Concerns, 3. Dependency on External Integrations, 4. Limited Customizability, 5. Data Security Concerns, 6. Challenging for Non-Technical Users, 7. Limited Offline Capabilities, and 8. Risk of Information Overload.

Управување со техничка поддршка-2025/2026/Z

Home / My courses / УПТ-2025/2026/Z-47,42846 / Лабораториски вежби / Лабораториска вежба 01 - Лична Канбан табла

Navigation

- Home
- Dashboard
- Site pages
- My courses
- Конкутенции
- SIC
- Ке-2025/2026/Z-47,30788
- Мес-2025/2026/Z-47,42949
- Participants
- Competencies
- Grades
- General
- 6 October - 12 October
- 13 October - 19 October
- 20 October - 26 October
- 27 October - 02 November
- 3 November - 9 November
- 10 November - 16 November
- 17 November - 23 November
- 24 November - 30 November
- 1 December - 7 December
- 8 December - 14 December
- 15 December - 21 December
- 22 December -

Лабораториска вежба 01 - Лична Канбан табла

Due: Sunday, 9 November 2025, 11:59 PM

Се предава пополнет шаблон со одговори во .pdf формат:

- 01 - Лична Канбан табла - шаблон.docx 25 October 2025, 11:46 AM
- 01 - Лична Канбан табла.pdf 25 October 2025, 11:46 AM

Add submission

Submission status

Attempt number	This is attempt 1.
Submission status	No submissions have been made yet
Grading status	Not graded
Time remaining	14 hours 9 mins remaining
Last modified	-
Submission comments	Comments (0)

03 - Ticketing и ticketing асистент

Лабораториска вежба 02 - Постапување ticketing асистент

bridge24

Integrations Pricing Blog More info Login FREE SIGNUP

If you need an advanced reporting and exporting platform to boost Trello's capabilities, consider our tool [Bridge24 for Trello](#).

Trello Cons and Disadvantages

- 1. Insufficient Advanced Features**
Trello lacks advanced project management tools. Essential features like time tracking, Gantt charts, and comprehensive reporting tools are conspicuously absent, posing significant challenges for complex project management.
- 2. Scalability Concerns**
Trello's simplistic approach can become a bottleneck for larger organizations or teams juggling multiple projects. Its structure may struggle to efficiently handle a high volume of tasks and team members, raising questions about its scalability.
- 3. Dependency on External Integrations**
Users seeking enhanced functionality are often compelled to depend on third-party integrations. This reliance can introduce compatibility issues and additional costs, complicating a straightforward process.
- 4. Limited Customizability**
The very simplicity that makes Trello appealing can also be its Achilles' heel. Teams requiring a higher degree of customization to suit specific workflows will find Trello's customization options lacking, restricting its adaptability.
- 5. Data Security Concerns**
Being a cloud-based solution, Trello's approach to data storage raises flags for data privacy and security. Trello's external server storage may not be ideal for organizations with stringent security requirements or those handling sensitive data.
- 6. Challenging for Non-Technical Users**
Trello's interface, heavily reliant on boards, lists, and cards, can be daunting for non-technical users or those new to Kanban-style management. This complexity can steepen the learning curve unnecessarily.
- 7. Limited Offline Capabilities**
As a predominantly web-based tool, Trello's functionality takes a hit when offline. This limitation is a significant drawback for users needing consistent access in areas with poor internet connectivity.
- 8. Risk of Information Overload**
Trello's ability to accommodate detailed card information can backfire, leading to a cluttered interface. This excess of information can obscure high-priority tasks, complicating project management rather than simplifying it.

Get Social

Recent posts

- Basecamp - All Tasks, One Place
- Top 10 Ways to Use Asana for Agile Project Management
- Asana: Search your Tasks by Custom Field
- Top 10 Best Advantages of Using WooCommerce
- 5 Ways How AI is Revolutionizing Trello for Project Management

Categories

- Article
- Asana
- Basecamp
- Books
- Bridge24
- Training
- Trello
- Uncategorized

Прашање 4: Според вас, кога вие би дизајнирале еден Канбан сервис, која е функционалноста која сметате дека е неопходна и би придонела за ваше издвојување во однос на конкуренцијата?

Одговор 4: Во однос на софтверско инженерство би рекол поврзување на одредена картичка со одреден task или feature што се работи на git.

Прашање 5: Креирајте ја вашата лична табла. Доколку постои можност да ја именувате, следете го форматот: [Индекс] Име Презиме, пр. [242005] Финки Финков.

Одговор 5:

The image shows two side-by-side screenshots. The left screenshot is of a course page titled "Управување со техничка поддршка-2025/2026/Z". It features a navigation menu on the left with links to Home, Dashboard, Site pages, My courses, Конкутенции, SIC, and various course sections. The main content area is titled "Лабораториска вежба 01 - Лична Канбан табла" and includes a submission status table. The right screenshot is of a Trello board titled "21189 Leonid Trajkovski". It shows a Kanban board with four columns: Backlog, Design, To Do, and Doing. Each column has a list of cards with tasks and a "Add a card" button.

Управување со техничка поддршка-2025/2026/Z

Home / My courses / УПТ-2025/2026/Z-47,42846 / Лабораториски вежби / Лабораториска вежба 01 - Лична Канбан табла

Navigation

- Home
- Dashboard
- Site pages
- My courses
- Конкутенции
- SIC
- Ке-2025/2026/Z-47,30788
- Мес-2025/2026/Z-47,42949
- Participants
- Competencies
- Grades
- General
- 6 October - 12 October
- 13 October - 19 October
- 20 October - 26 October
- 27 October - 02 November
- 3 November - 9 November
- 10 November - 16 November
- 17 November - 23 November
- 24 November - 30 November
- 1 December - 7 December
- 8 December - 14 December
- 15 December - 21 December
- 22 December -

Лабораториска вежба 01 - Лична Канбан табла

Due: Sunday, 9 November 2025, 11:59 PM

Се предава пополнет шаблон со одговори во .pdf формат:

- 01 - Лична Канбан табла - шаблон.docx 25 October 2025, 11:46 AM
- 01 - Лична Канбан табла.pdf 25 October 2025, 11:46 AM

Add submission

Submission status

Attempt number	This is attempt 1.
Submission status	No submissions have been made yet
Grading status	Not graded
Time remaining	14 hours 9 mins remaining
Last modified	-
Submission comments	Comments (0)

03 - Ticketing и ticketing асистент

Лабораториска вежба 02 - Постапување ticketing асистент

Trello

Inbox

Consolidate your to-dos

21189 Leonid Trajkovski

This board is set to public. You can change its visibility at any time. More about public boards

Backlog Design To Do Doing

Backlog

- Backlog
- [Example task]
- + Add a card

Design

- Design & Research
- [Example task with design]
- + Add a card

To Do

- To Do
- + Add a card

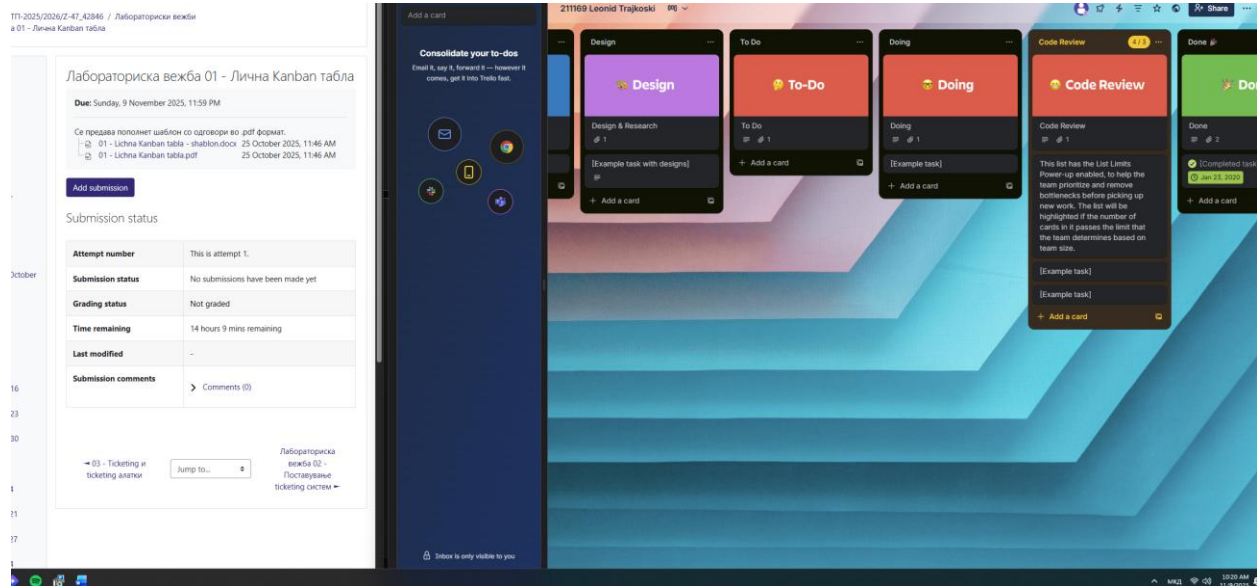
Doing

- Doing
- [Example task]
- + Add a card

Управување со техничка поддршка, 2025/2026 – зимски семестар

Прашање 6: Размислете за тоа колку колони ви се потребни и кој би бил почетниот лимит на работни задачи. Креирајте ги колоните и прикачете screenshot во елаборатот, заедно со кратко излагање во однос на лимитот и како сте дошле до него.

Одговор 6: За еден тим е потребно да се има design на проектот, следно што е, работи што треба да се направат но не се најбитни, работа што се одвива и code review за еден проект, како и кои задачи се готови.

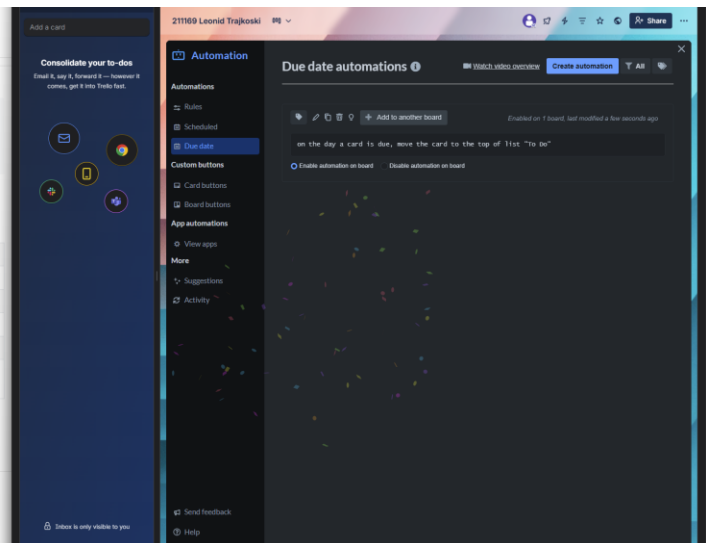
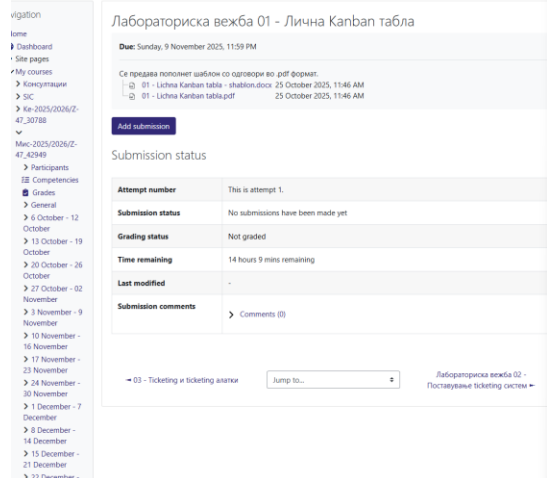


Прашање 7: Разгледајте и овозможете некоја од дополнителните интеграции на избраниот сервис, опишете ја и поставете screenshot во елаборатот.

Одговор 7:

Управување со техничка поддршка-2025/2026/Z

me / My courses / YTT-2025/2026/Z-47_A2846 / Лабораториски вежби / Лабораториска вежба 01 - Лична Kanban табла



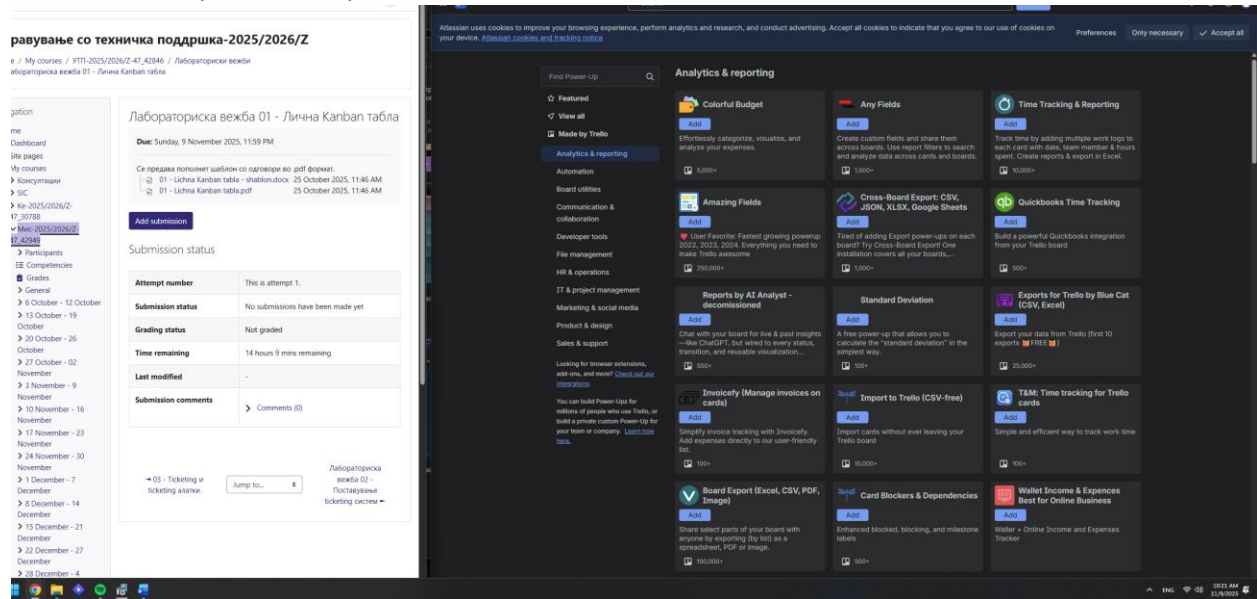
Прашање 8: Дали избраниот сервис нуди алатки за аналитика? Како овие би можеле да ви помогнат при распределбата на работните задачи?

Одговор 8:

Да нуди, ова би ни помогнало да видиме кај имаме помал performantance од очекувано и да ни

Управување со техничка поддршка, 2025/2026 – зимски семестар

овозвозможи да превземи мерки за тоа



Прашање 9: Креирајте неколку картички кои ќе ги отсликаат вашите работни задачи до сега за предметот и поставете screenshot во елаборатот.

Одговор 9:

