













































New Model

Bizagi Modeler

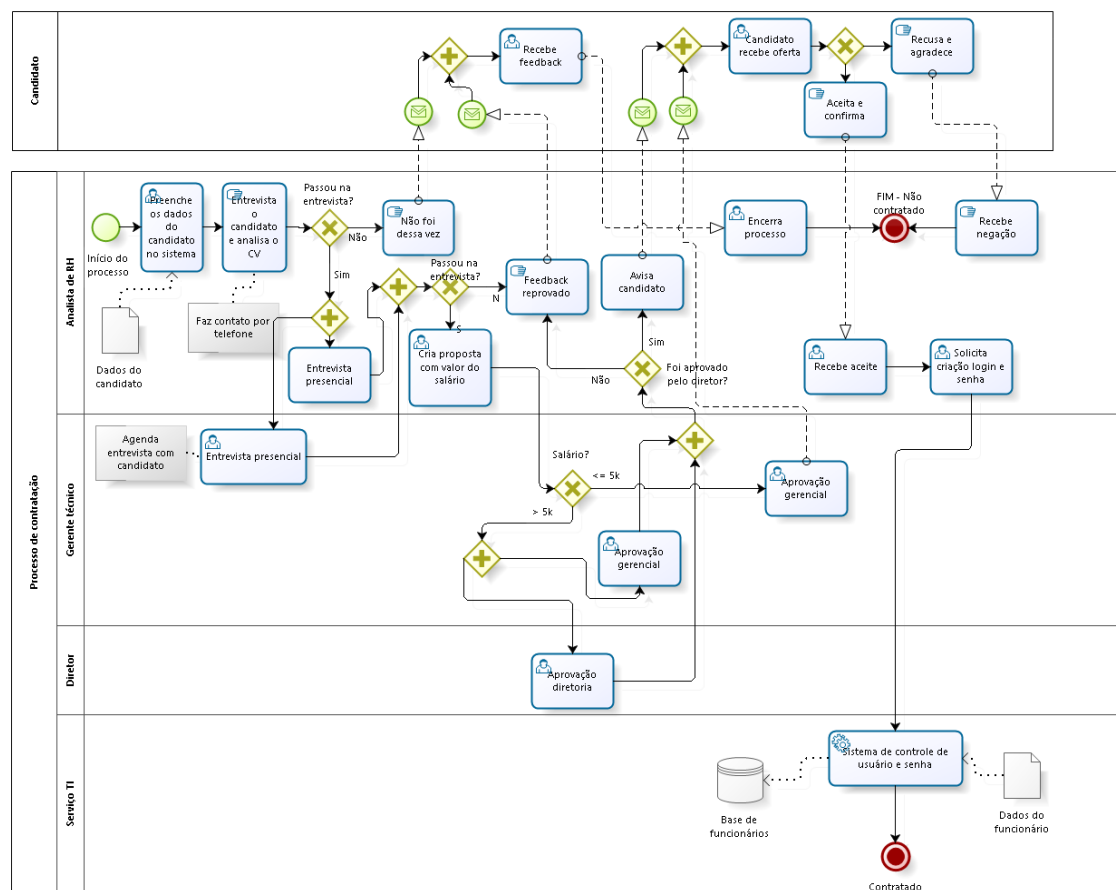
Table of Contents

NEW MODEL	1
BIZAGI MODELER	1
1 PROCESSO SELETIVO	6
1.1 PROCESSO DE CONTRATAÇÃO	7
1.1.1 Process Elements	7
1.1.1.1  Início do processo	7
1.1.1.2  Preenche os dados do candidato no sistema	7
1.1.1.3  Entrevista o candidato e analisa o CV	7
1.1.1.4  Passou na entrevista?	7
1.1.1.5  Não foi dessa vez	7
1.1.1.6  Gateway	7
1.1.1.7  Entrevista presencial	7
1.1.1.8  Passou na entrevista?	7
1.1.1.9  Gateway	7
1.1.1.10  Feedback reprovado	8
1.1.1.11  Cria proposta com valor do salário	8
1.1.1.12  Salário?	8
1.1.1.13  Aprovação gerencial	8
1.1.1.14  Gateway	8
1.1.1.15  Aprovação diretoria	8
1.1.1.16  Gateway	8
1.1.1.17  Foi aprovado pelo diretor?	8
1.1.1.18  Avisa candidato	8
1.1.1.19  Aprovação gerencial	8
1.1.1.20  Entrevista presencial	8
1.1.1.21  FIM - Não contratado	9

1.1.1.22		Sistema de controle de usuário e senha.....	9
1.1.1.23		Contratado	9
1.1.1.24		Solicita criação login e senha	9
1.1.1.25		Encerra processo.....	9
1.1.1.26		Recebe negação	9
1.1.1.27		Recebe aceite	9
1.1.1.28		Dados do candidato	9
1.1.1.29		DataStore.....	9
1.1.1.30		Dados do funcionário	9
1.1.1.31		Analista de RH	9
1.1.1.32		Gerente técnico.....	9
1.1.1.33		Diretor	9
1.1.1.34		Serviço TI.....	10
1.2		CANDIDATO	10
1.2.1		Process Elements	10
1.2.1.1		Event	10
1.2.1.2		Gateway	10
1.2.1.3		Candidato recebe oferta	10
1.2.1.4		Gateway	10
1.2.1.5		Aceita e confirma	10
1.2.1.6		Recusa e agradece	10
1.2.1.7		Gateway	10
1.2.1.8		Recebe feedback.....	10
1.2.1.9		Event	10
1.2.1.10		Event.....	11

1.2.1.11	 Event.....	11
----------	--	----

1 PROCESSO SELETIVO



Version: 1.0

Author: RM30687

1.1 PROCESSO DE CONTRATAÇÃO

1.1.1 PROCESS ELEMENTS

1.1.1.1  Início do processo

1.1.1.2  Preenche os dados do candidato no sistema

1.1.1.3  Entrevista o candidato e analisa o CV

1.1.1.4  Passou na entrevista?

Gates

Não

Sim

1.1.1.5  Não foi dessa vez

1.1.1.6  Gateway

1.1.1.7  Entrevista presencial

1.1.1.8  Passou na entrevista?

1.1.1.9  Gateway

Gates

N

S

1.1.1.10  Feedback reprovado

1.1.1.11  Cria proposta com valor do salário

1.1.1.12  Salário?

Gates

> 5k

Gate

1.1.1.13  Aprovação gerencial

1.1.1.14  Gateway

1.1.1.15  Aprovação diretoria

1.1.1.16  Gateway

1.1.1.17  Foi aprovado pelo diretor?

Gates

Sim

Não

1.1.1.18  Avisa candidato

1.1.1.19  Aprovação gerencial

1.1.1.20  Entrevista presencial

1.1.1.21  FIM - Não contratado

1.1.1.22  Sistema de controle de usuário e senha

Implementation

WebService

1.1.1.23  Contratado

1.1.1.24  Solicita criação login e senha

1.1.1.25  Encerra processo

1.1.1.26  Recebe negação

1.1.1.27  Recebe aceite

1.1.1.28  Dados do candidato

1.1.1.29  DataStore

1.1.1.30  Dados do funcionário

1.1.1.31  Analista de RH

1.1.1.32  Gerente técnico

1.1.1.33  Diretor

1.1.1.34  Serviço TI

1.2 C A N D I D A T O

1.2.1 PROCESS ELEMENTS

1.2.1.1  Event

1.2.1.2  Gateway

1.2.1.3  Candidato recebe oferta

1.2.1.4  Gateway

Gates

Aceita e confirma

Recusa e agradece

1.2.1.5  Aceita e confirma

1.2.1.6  Recusa e agradece

1.2.1.7  Gateway

1.2.1.8  Recebe feedback

1.2.1.9  Event

1.2.1.10  Event

1.2.1.11  Event