

# Hướng dẫn sử dụng game kukubi

## Mục lục

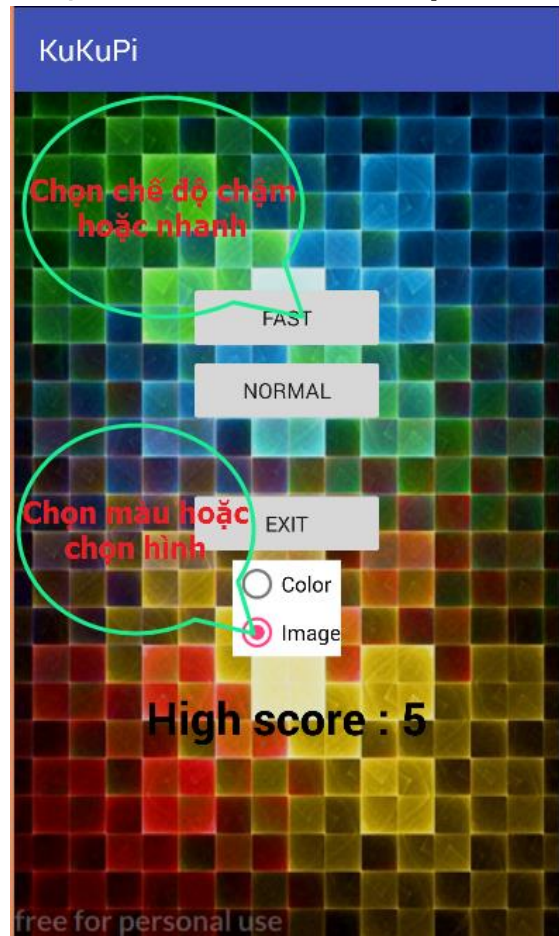
I. Giới thiệu về cách chơi chung của game.....	1
II. Hướng dẫn cụ thể:.....	1
1. Chế độ chọn màu:.....	2
2. Chế độ chọn hình: .....	4

### I. Giới thiệu về cách chơi chung của game

Cách chơi của game là **chọn 2 màu** khác nhau trong các màu còn lại, hoặc **2 hình** khác nhau trong các hình còn lại. Sau đây mình xin hướng dẫn cụ thể cách chơi


### II. Hướng dẫn cụ thể:

Vào game chúng ta sẽ chọn là chơi theo kiểu **chọn màu** hay **chọn hình**.

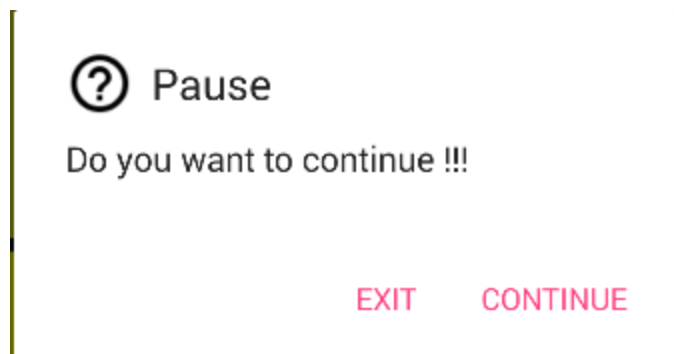


## 1. Chế độ chọn màu:

Nếu thích chọn màu thì ta tích vào **Color** và chọn chế độ thời gian trôi đi nhanh hay chậm nếu muốn chậm thì nhấn vào **NORMAL**, nếu muốn nhanh thì ta chọn **FAST** và bắt đầu màn chơi.



**Cách chơi:** chọn 2 màu khác nhau trong các hình còn lại. Ví dụ trong hình có 4 màu hồng và 2 màu đỏ thì ta chọn 2 màu đỏ. Và cứ như thế cho những lần tiếp theo, khi muốn dừng màn chơi ta nhấn nút **⏸** dừng để màn chơi khi đó nó sẽ hiện ra thông báo như phía dưới





Nếu muốn chơi tiếp thì chọn **Continue**, nếu muốn thoát thì chọn **Exit**.  
Sau một thời gian mà bạn không chọn được màu khác nhau hoặc là chọn sai thì nó sẽ hiển thị ra cửa sổ mới thông báo **GAME OVER** (là thua rồi đó)



Của số này nó sẽ hiển thị số điểm của màn chơi bạn vừa chơi cũng như là số điểm cao nhất mà bạn đạt được. Và 2 nút: **TRY AGAIN** và **HOME**. Nút **TRY AGAIN** để chơi lại, còn nút **HOME** thì trở về màn hình lúc đầu vào game

## 2. Chế độ chọn hình:

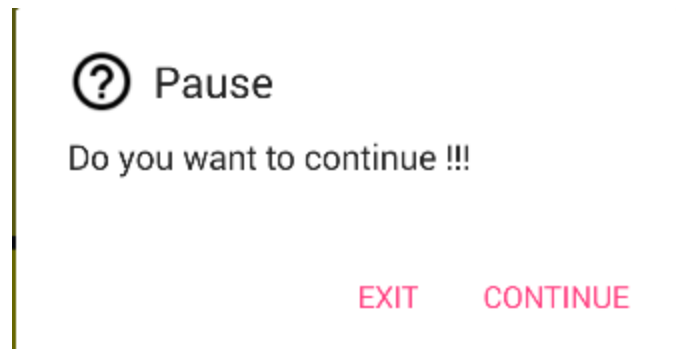
Nếu thích chọn hình thì ta tích vào **Image** và chọn chế độ thời gian trôi đi nhanh hay chậm nếu muốn chậm thì nhấn vào **NORMAL**, nếu muốn nhanh thì ta chọn **FAST** và bắt đầu màn chơi.





**Cách chơi:** cũng giống như chọn màu, ta **chọn 2 hình** khác nhau trong các hình còn lại. Ví dụ như hình có 4 hình có 2 chấm đen và 2 hình có 1 chấm màu đỏ thì ta chọn 2 ô có 1 chấm màu đỏ. Và cứ như thế cho những lần tiếp theo

Nếu muốn dừng màn chơi thì ta cũng nhấn nút  để dừng màn chơi khi đó nó sẽ hiện ra thông báo như phía dưới



Nếu muốn chơi tiếp thì chọn **Continue**, nếu muốn thoát thì chọn **Exit**.

Sau một thời gian mà bạn không chọn được hình khác nhau hoặc là chọn sai thì nó sẽ hiển thị ra cửa sổ mới thông báo **GAME OVER** (là thua rồi đó)



Cửa sổ này nó sẽ hiện thị số điểm của màn chơi bạn vừa chơi cũng như là số điểm cao nhất mà bạn đạt được. Và 2 nút: **TRY AGAIN** và **HOME**. Nút **TRY AGAIN** để chơi lại còn nút **HOME** thì trở về màn hình lúc đầu vào game

**\_HẾT\_**