



41176026H 黃裕實



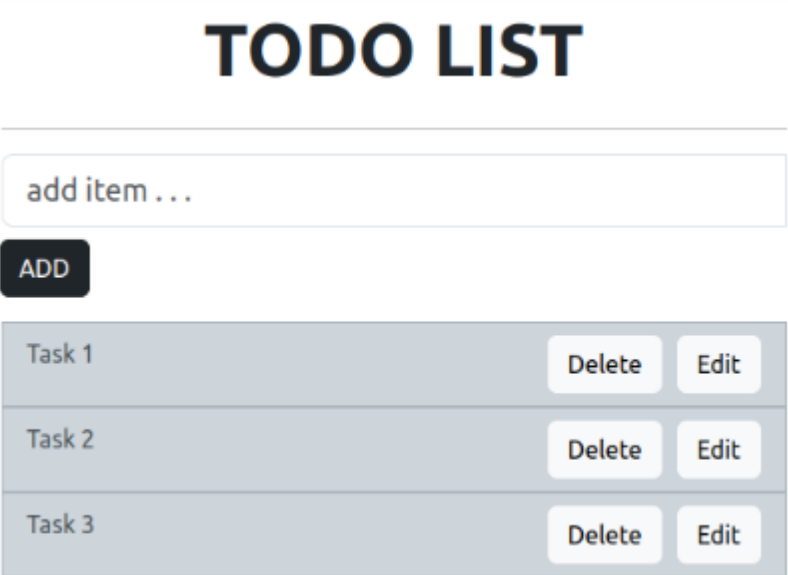
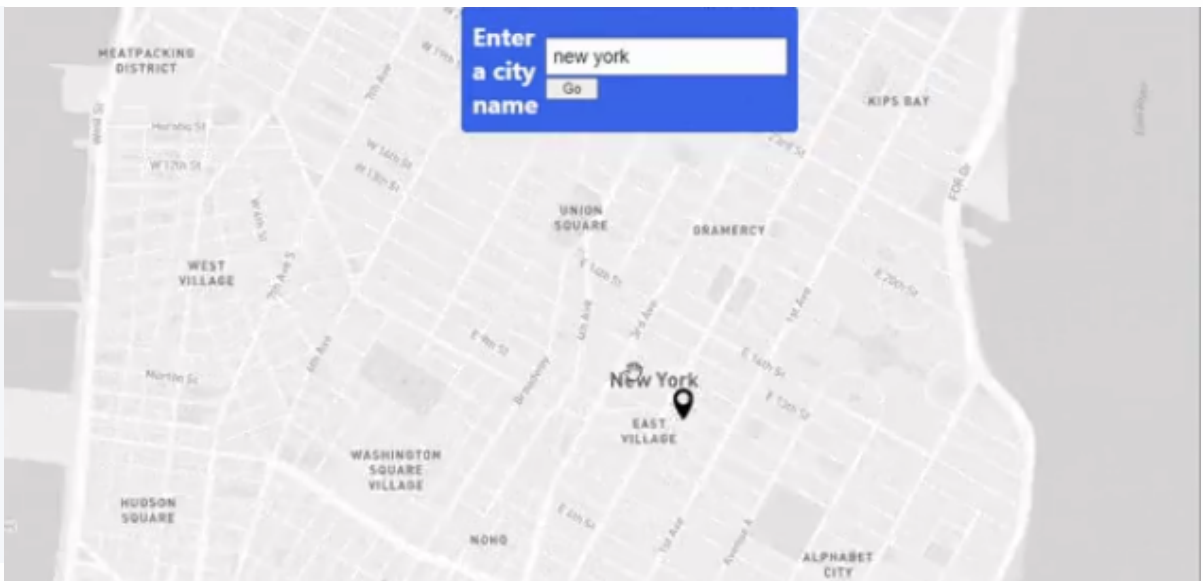
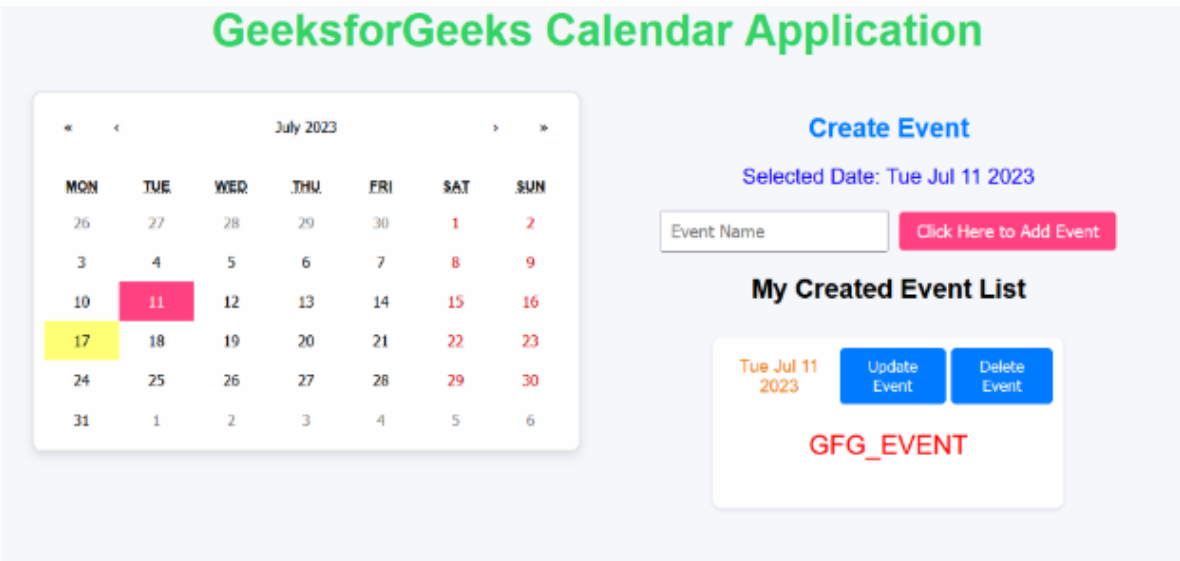
HW3

國際旅遊幫手程式

---



# 使用範例

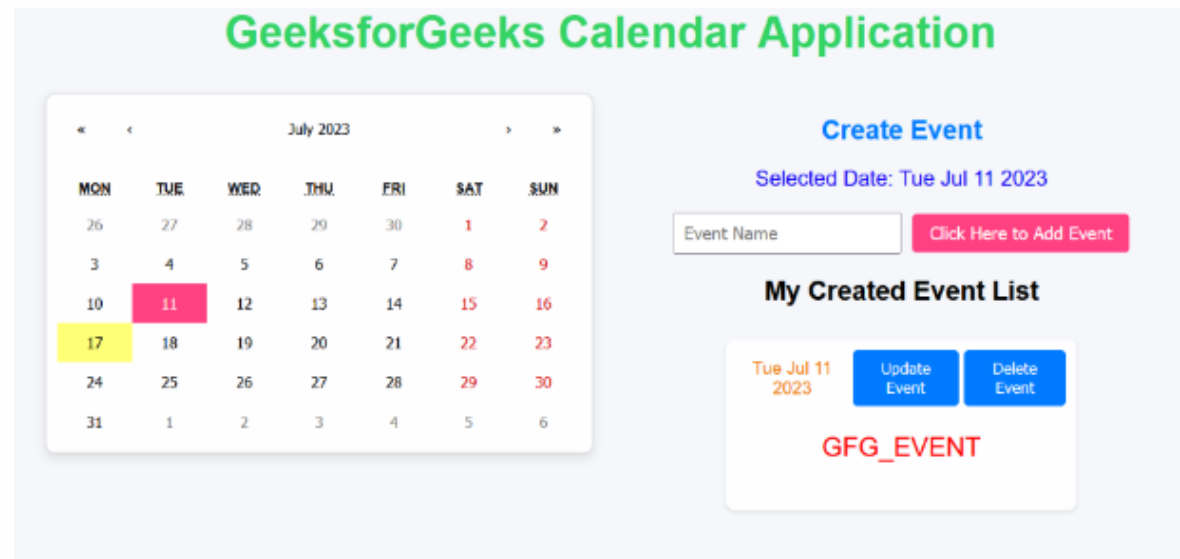


## EVENT CALENDAR

## LOCATION FINDER APP

## TODO APP

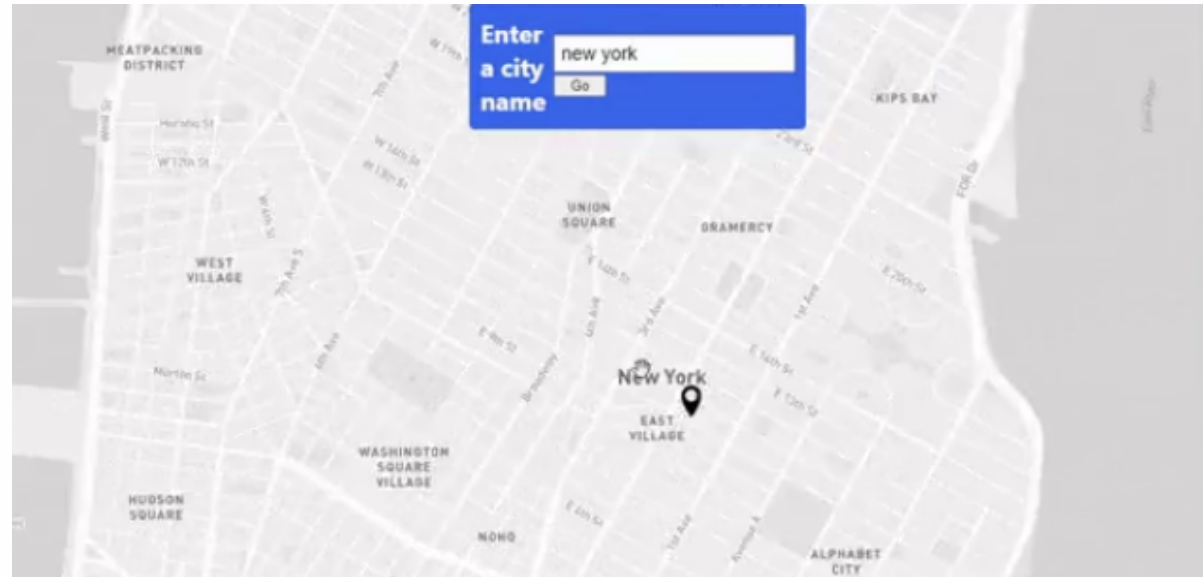
## 使用範例



## EVENT CALENDAR

使用 **REACT.JS**結合**JSX**建立事件日曆，  
使用 **CSS** 類別設定日曆  
使用者輸入事件名稱、事件日期以及顯示事件  
也可以根據自己的需求刪除事件

## 使用範例



## LOCATION FINDER APP

---

使用**REACT-MAP-GL**套件匯入地圖。  
在地圖內使用標記透過座標精確定位確切位置，  
並使用搜尋框，  
使用者可以在其中輸入任何城市/位置名稱。

## 使用範例

### TODO LIST

ADD

Task 1	Delete	Edit
Task 2	Delete	Edit
Task 3	Delete	Edit

使用 **REACT** 的事件日曆基本上顯示一個日曆，並具有透過選擇特定日期來添加事件的附加功能。如果使用者想刪除事件，也可以刪除該事件。所有這些事件創建和刪除的邏輯都是使用 **JSX** 實現的。

### TODO APP

---

如何結合

**EVENT  
CALENDAR**

**LOCATION  
FINDER APP**

**TODO APP**

這三種專案雖然看似單一,但我認為他們的功能卻是相輔相成  
先使用日歷來記錄每一天旅遊的行程,接下來導向代辦事項,  
在每個代辦事項可以使用導航**APP**來確認行程方向  
這樣三樣專案可以幫助確認行程的完整性和順序正確  
且達到相輔相成,互相擴充的功能

---