

Plano de Teste

Feature: Cadastrar Usuário

Cenário 1 Happy Path	STEP	DESCRIÇÃO
	1	Dado que eu estou acessando o site do Coco Bambu Restaurantes
	2	Quando eu clicar em "Cadastra-se"
	3	E preencher o campo "Nome completo" com "Levi Moraes dos Santos"
	4	E preencher o campo "E-mail" com levi.moraesds3@gmail.com
	5	E preencher o campo "Senha" com L&vi1234
	6	E preencher o campo "Confirmar Senha" com L&vi1234
	7	E selecionar Distrito Federal no campo "Selecione seu Estado"
	8	E marco o campo "Ao clicar em cadastrar você concorda com nossos termos e condições de uso"
	9	E clico no botão "Aceitar"
	10	E clico no botão Cadastrar
	10	Então deve ser enviado um email para o email cadastrado

Cenário 2 Nome com 1 letra	STEP	DESCRIÇÃO
	1	Dado que eu estou acessando o site do Coco Bambu Restaurantes
	2	Quando eu clicar em "Cadastra-se"
	3	E preencher o campo "Nome completo" com "L"
	4	Então deve aparecer a mensagem "Nome completo deve conter mais de 2 caracteres."

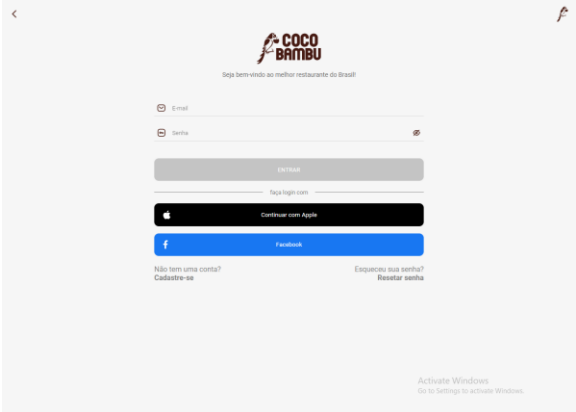
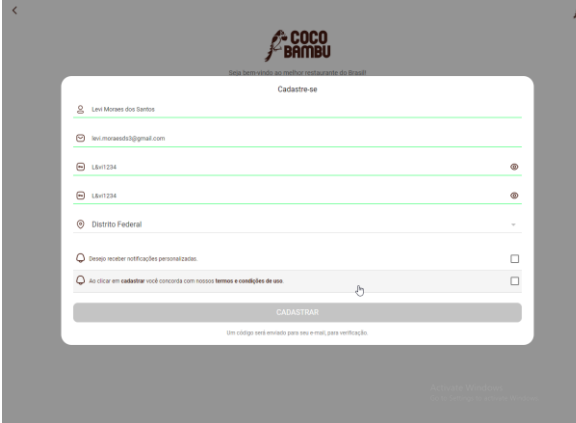

Cenário 3 Nome com Número	STEP	DESCRIÇÃO
	1	Dado que eu estou acessando o site do Coco Bambu Restaurantes
	2	Quando eu clicar em "Cadastra-se"
	3	E preencher o campo "Nome completo" com "Lev1 Moraes dos Santos"
	4	Então deve aparecer a mensagem "Nome completo possui caracteres inválidos."

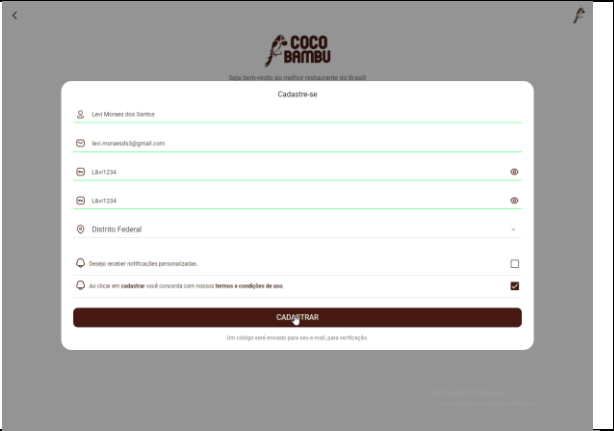
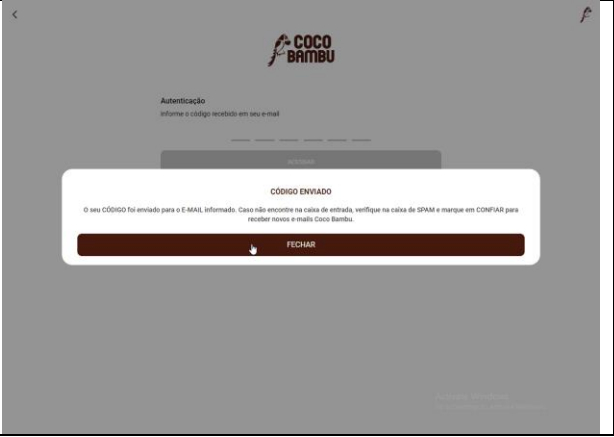
Cenário 4 Campos Obrigatórios	STEP	DESCRIÇÃO
	1	Dado que eu estou acessando o site do Coco Bambu Restaurantes
	2	Quando eu clicar em "Cadastra-se"
	3	E clico no botão "Aceitar"
	4	E tento clicar no botão Cadastrar
	5	Então devem aparecer as mensagens de validação nos campos "Nome completo", "E-mail", "Senha", "Confirmar Senha", "Estado é obrigatório"

Cenário 5 Confirmação de senha incorreta	STEP	DESCRIÇÃO
	1	Dado que eu estou acessando o site do Coco Bambu Restaurantes
	2	Quando eu clicar em "Cadastra-se"
	3	E preencher o campo "Senha" com L&vi1234
	4	E preencher o campo "Confirmar Senha" com Levi1234
	5	Então devem aparecer a mensagem de validação "As senhas inseridas são diferentes"

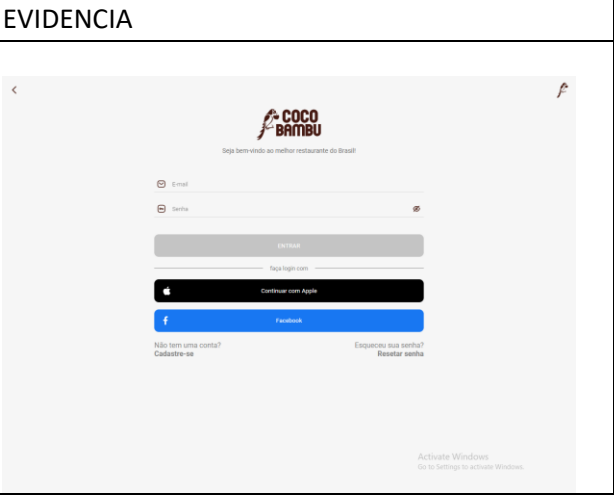
EVIDÊNCIAS

Cenário 1: Happy Path

STEP	EVIDENCIA
1 2	
3 4 5 6 7 8	
9	

10	
11	

Cenário 2: Nome com 1 letra

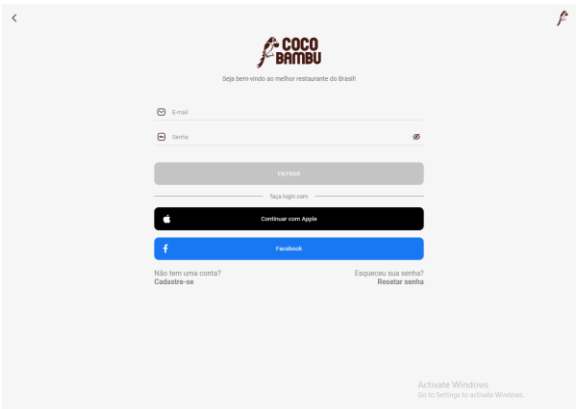
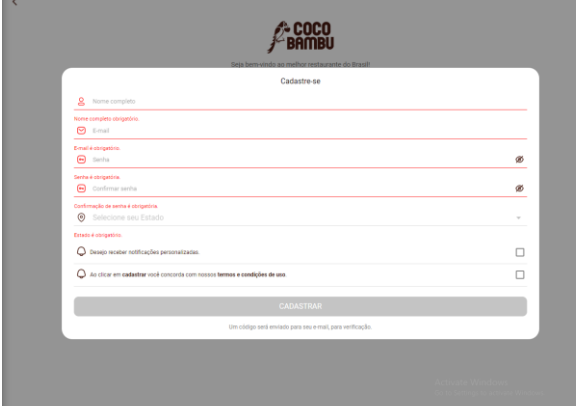
STEP	EVIDENCIA
1 2	

3		
4		

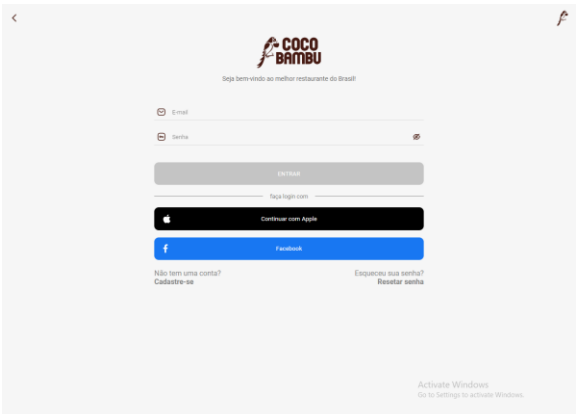
Cenário 3: Nome com Número

STEP	EVIDENCIA
1	
2	
3	
4	

Cenário 4: Campos Obrigatórios

STEP	EVIDENCIA
1 2	
3 4	

Cenário 4: Confirmação de Senha Incorreta

STEP	EVIDENCIA
1 2	
3 4	