

TODO



Команда:

Кобіневич Віталій

Сірик Левко

Лещух Роман

Бутрий Іван

Гиців Олексій

ЧОМУ САМЕ "TODO"?

- Корисно
- Сучасно
- Спланує твій день
- Нагадає про день народження бабусі
- Легке у використанні
- Багатофункціональний






ЯКІ ПРОБЛЕМИ ВИРІШУЄ ЦЕЙ ЗАСТОСУНОК?

- Планувати день буде простіше
- Не забудете про всі зустрічі
- Встигнете зробити більше справ

АНАЛІЗ СХОЖИХ ДОДАТКІВ


ANY.DO



Memorigi



Memorigi
start small



ANY.DO

Переваги:

- Легке у використання
- Синхронізація із телефоном
- Великий вибір часу на завдання
- Можливість програми нагадувати регулярно на протязі певного часу

Недоліки:

- Не можна зробити груповий календар
- Мінус завдання можна поставити тільки на тиждень
-
-
-

🔍 Пошук завдань, подій тощо ...



Всі Завдання



Наступні 7 Днів

Мій список

1

Особисте

Робота

Список
Продуктів



Всі Завдання



Сьогодні



Завтра



☐ Купити молоко

Незабаром



Колись



MEMORIGI



Переваги:

- Хороша інструкція після інсталяції
- Можна встановлювати нагадування дедлайну, і багато корисних файлів до завдання

Недоліки:

Обов'язкова авторизація
Маленькі віконця меню



СЬОГОДНІ

НЕМАЄ ОЧІКУЮЧИХ ЗАПИСІВ

...

↕ Сортування за замовчуванням ^

🏷️ Фільтр... ^

👁️ Показати виконані записи

🔄 Повтор 📌

🔗 Підзадачі 📌

📌 Шпилька 📌

📎 Вкладення 📌

🖼️ Піктограма 📌

🟡 ...

я збираюсь...

★ СЬОГОДНІ 🔔



теги

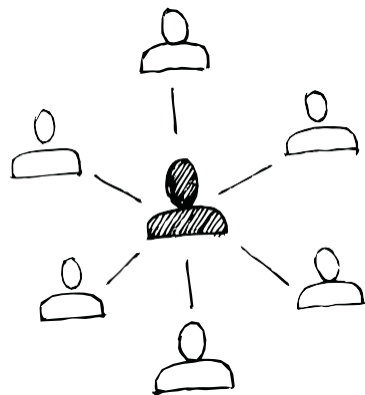
Види заміток

дедлайн

ОСНОВНІ ВИМОГИ

- Інтерфейс українською мовою
- Багатофункціональність
- Можливість авторизації
- Обмін даними з іншими користувачами
- Завчасне сповіщення
- Запис будь-яких подій які повторюються
- Можливість прикріпляти файли

ТИПИ КОРИСТУВАЧІВ ЗАСТОСУНКУ



- Авторизований користувач
- Не авторизований користувач

Мова:



**ТЕХНОЛОГІ
ї:**




Todo 0

In Progress 1

✓

TODO #4




2. Створити відкритий GitHub репозиторій з назвою проекту та учасниками - лінк додати в таблицю

ReadyForReview 1

✓

TODO #5




Створити дошку на гітхабі, для трекання тасок з стовпчиками Planned, InProgress, ReadyForReview, Done. Кожен студент повинен мати таску на кожне завдання, яку він буде представляти на занятті

Done 3

✓


TODO #3



1. Створити команди 3-4 студенти в кожній

✓


TODO #1



Провести аналіз подібних аплікацій, які є на ринку, їх переваги і недоліки та їх основний функціонал (2-3 аплікації) Оформити всі ці 3-5 пункти в презентацію і представити її на занятті. Залити презентацію на гітхаб в папку Документи - Іван.Віталія

✓

TODO #2



Обрати проект – десктопна аплікація, технології .Net: ADO.Net, Entity FW, WPF - Роман