

COMO FUNCIONA EL FRONTEND DE BSALE_TEST SHOP

Bsale_test Shop es una web app con el fin de ofrecer productos online de una E-commerce, que muestra los productos disponibles junto con una serie de atributos como lo son: Nombre, Precio, Categoría, Imagen, Descuento y Categoría a la que pertenecen.

ORGANIZACIÓN



Estructura de los archivos en el directorio raíz

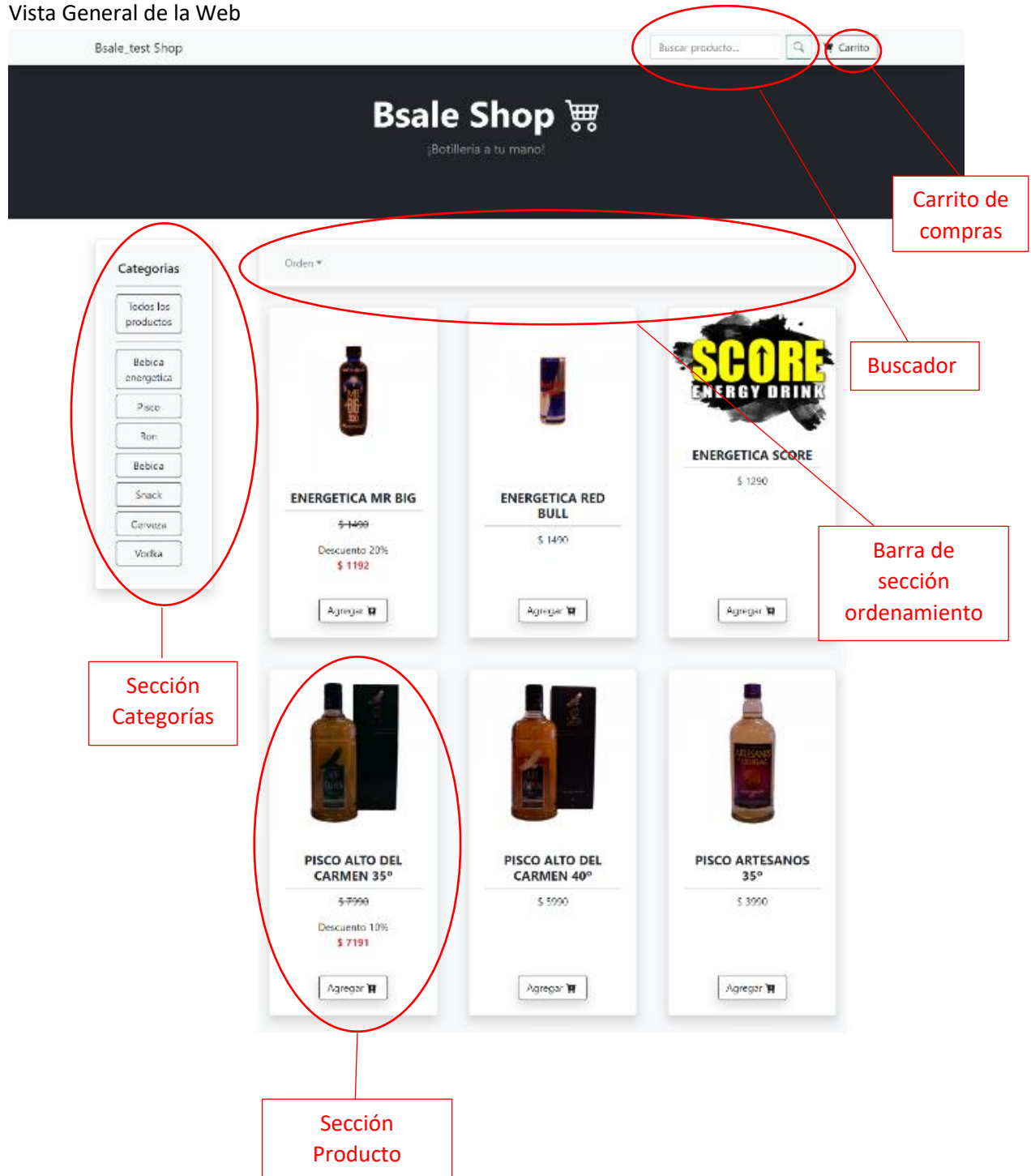
DETALLE DE FUNCIONAMIENTO DEL FRONTEND

En la siguiente página se mostrarán los layouts de la pagina web, junto con sus módulos o secciones y explicación de como usar cada uno en el sitio.

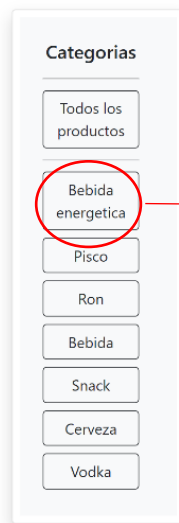
El fin de esta página es proporcionar una lista de productos para la compra, filtrando ya se por categoría, por palabra clave del nombre, por ordenamiento o por varios de estos al mismo tiempo, y mostrar en todo momento o al querer finalizar la compra, la lista de compras que vamos obteniendo o rellenando al agregar productos.

LAYOUT

- Vista General de la Web

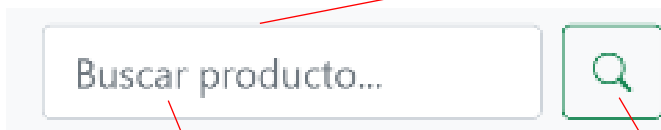



- Sección Categorías



Botones que permiten el filtrado de productos

- Sección Buscador



Input para colocar palabra clave por la que se desea buscar el nombre del producto

Botón que inicia la búsqueda según la palabra clave del input, también se puede usar la tecla "Enter" para iniciar la búsqueda.

Si el valor del input está vacío, la búsqueda devolverá todos los productos existentes o por categoría seleccionada.

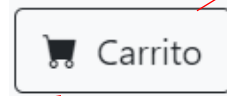

- Sección Barra de ordenamiento



- Sección Producto



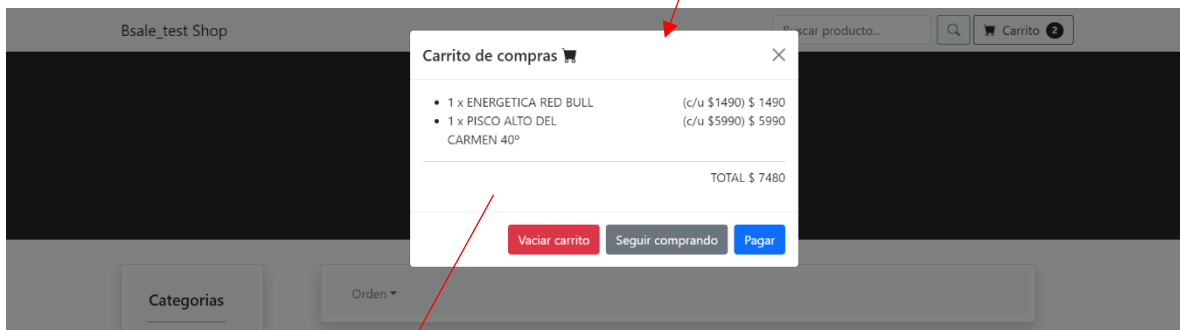
- Sección Carrito de Compras



Botón que muestra número de ítems agregados al carrito, se actualizará cada vez que se agregue un producto.



Al hacer "Clic" en el botón de desplegará la lista de compras.



Listado de productos seleccionados, con sus cantidades, precios unitarios y subtotal por producto

Precio Total de la compra a realizar

Botón que recargará la página con el carrito de compras vacío

Botón que minimiza la lista del carrito para poder buscar más productos y agregarlos al carrito

Botón para implementar posteriormente el proceso de pago