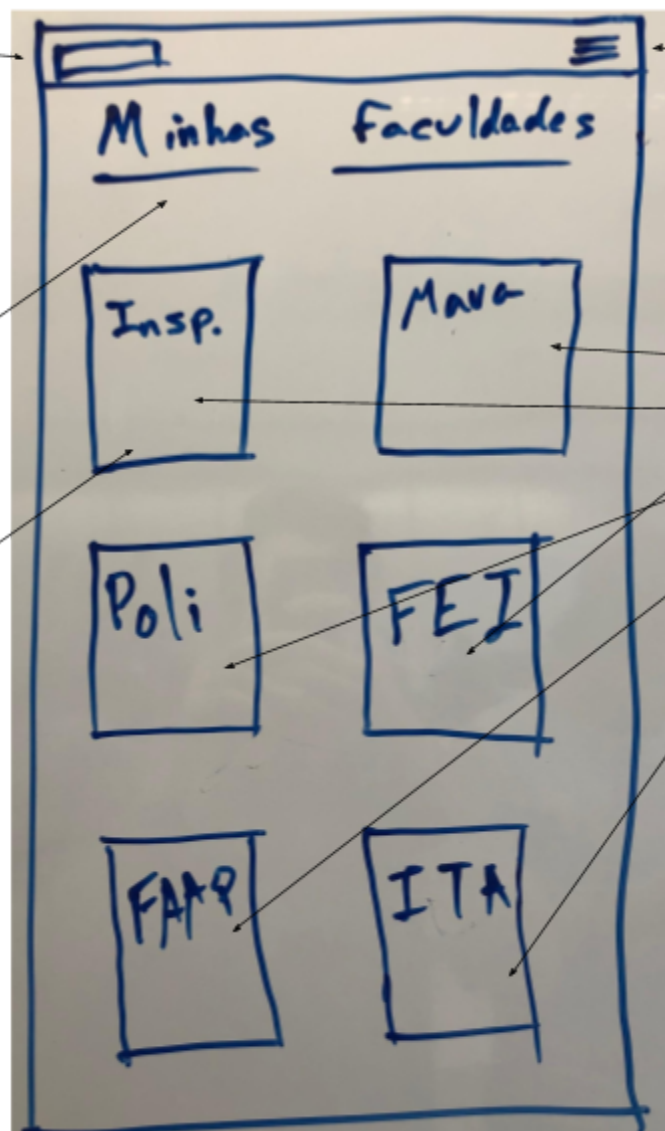


Alinhamento:
Logo no canto superior direito para ser a primeira coisa que os usuários leem.

Contraste e alinhamento:
título maior e no meio para destacar qual é a página.

Alinhamento:
Faculdades posicionadas no centro da página para impor importância.



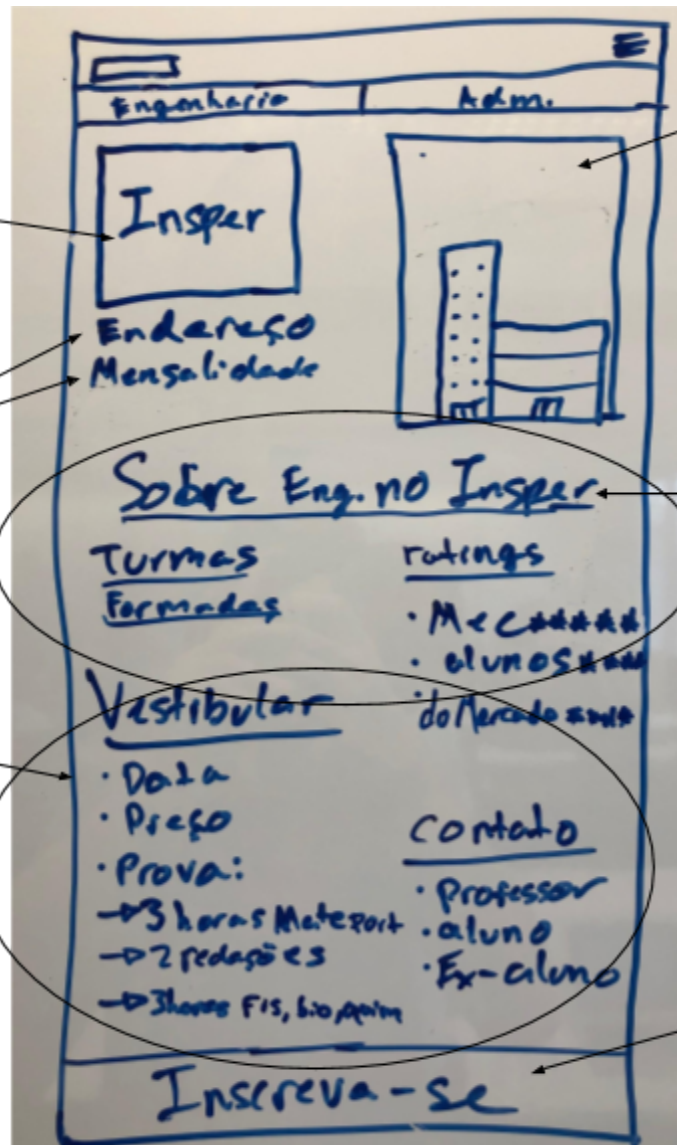
Repetição: Botão de menu parecido com vários outros sites.

Repetição: todas faculdades posicionadas dentro de caixas de mesmo tamanho para mostrar que são a mesma coisa.

Contraste: logo da faculdade grande e na parte de cima, identificando facilmente a faculdade em questão

Alinhamento e proximidade: informações sobre a faculdade alinhadas e próximas ao logo para fácil reconhecimento e associação à faculdade

Alinhamento, proximidade e contraste: Título do bloco em cima, fonte grande e sublinhado, subtítulo com fonte média e alinhados, informações alinhadas com subtítulos correspondentes e com fonte menor

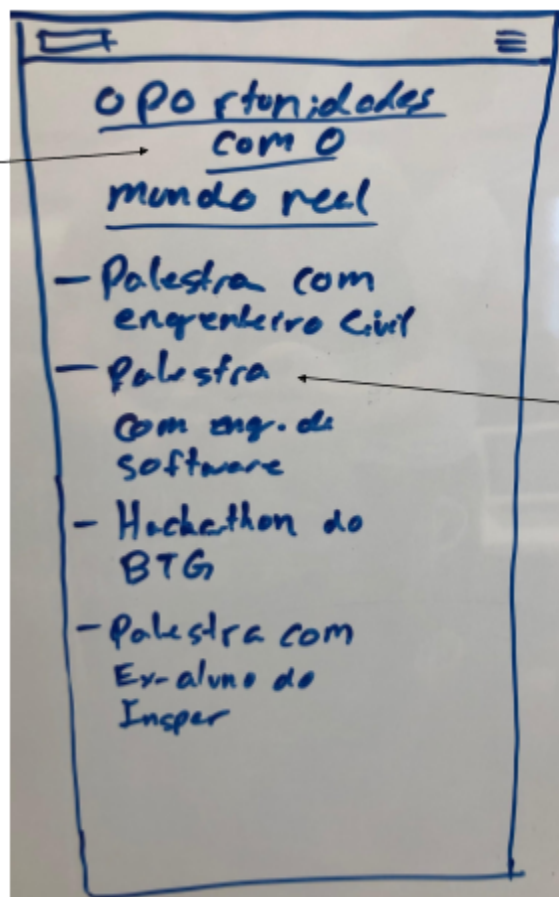


Alinhamento e proximidade: foto da facul alinhada e próxima aos outros conteúdos relacionados à mesma.

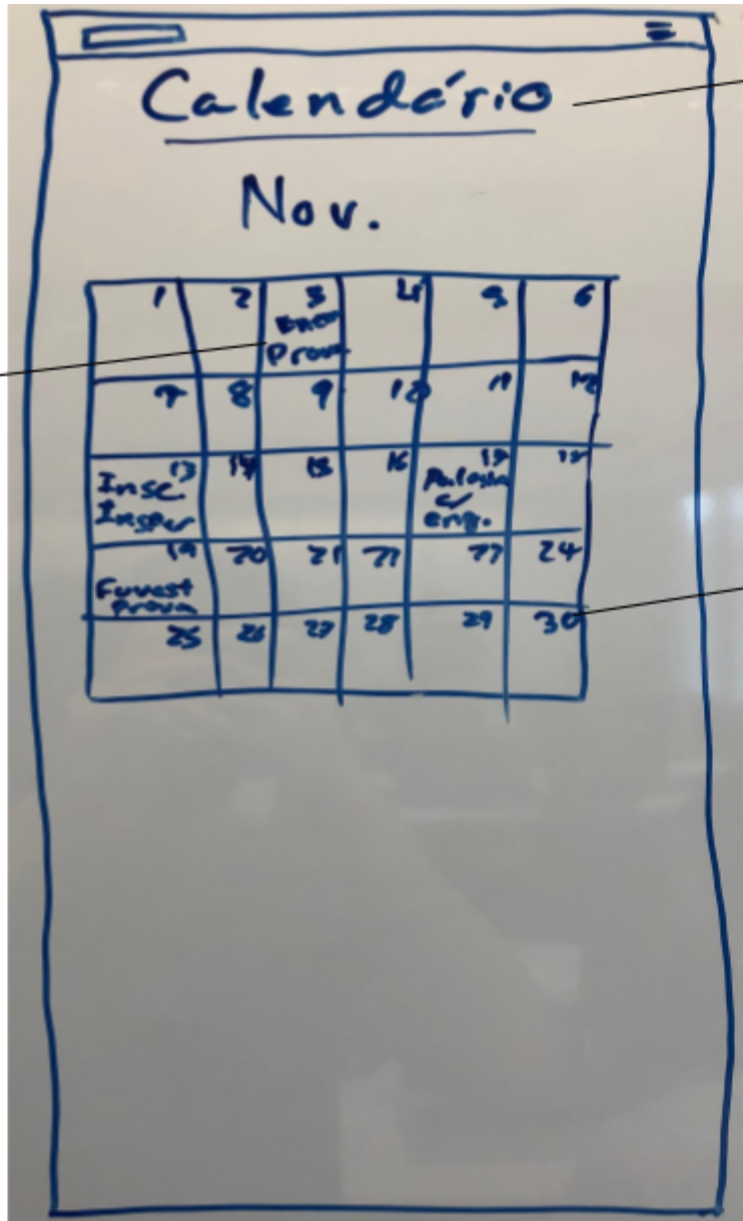
Alinhamento, proximidade e contraste: título do bloco centralizado, sublinhado e com uma fonte maior para destaque, todo o bloco de conteúdo sobre o curso está agrupado e alinhado em duas fileiras, subtítulos estão com uma fonte intermediária e sublinhados, textos e informações estão em fonte menor.

Alinhamento, contraste: local para se inscrever no vestibular, cor de fundo contrastada com o resto da página, com borda de separação visível, fonte grande e centralizada

Alinhamento e
Contraste: Título no
meio e com uma
fonte maior para
ficar destacado.



Repetição: Itens
com a mesma
fonte e mesmo
tamanho para
mostrar que todos
são parecidos.



Alinhamento:
"Calendário" no
meio e no topo da
página para
ênfatar o
propósito da
página.

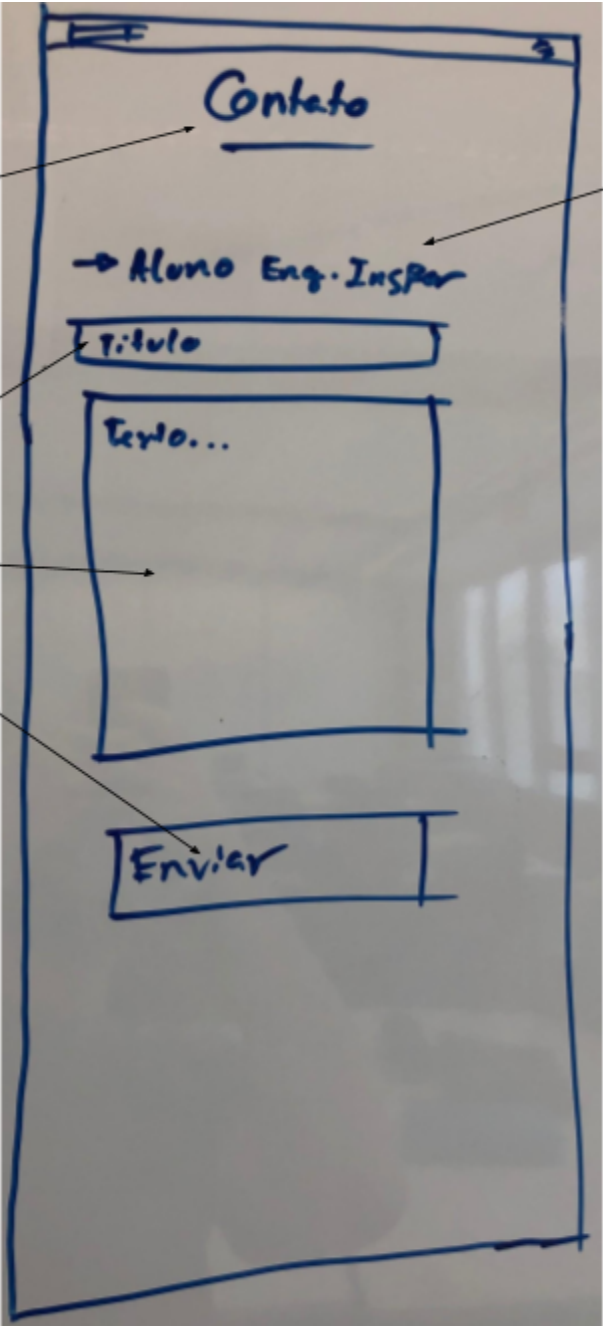
Repetição:
descrição dos
eventos do dia.
Repetem para
mostrar o que
cada dia tem.

Contraste: o
calendário é o
maior
elemento
exposto, pois é
o propósito da
página.

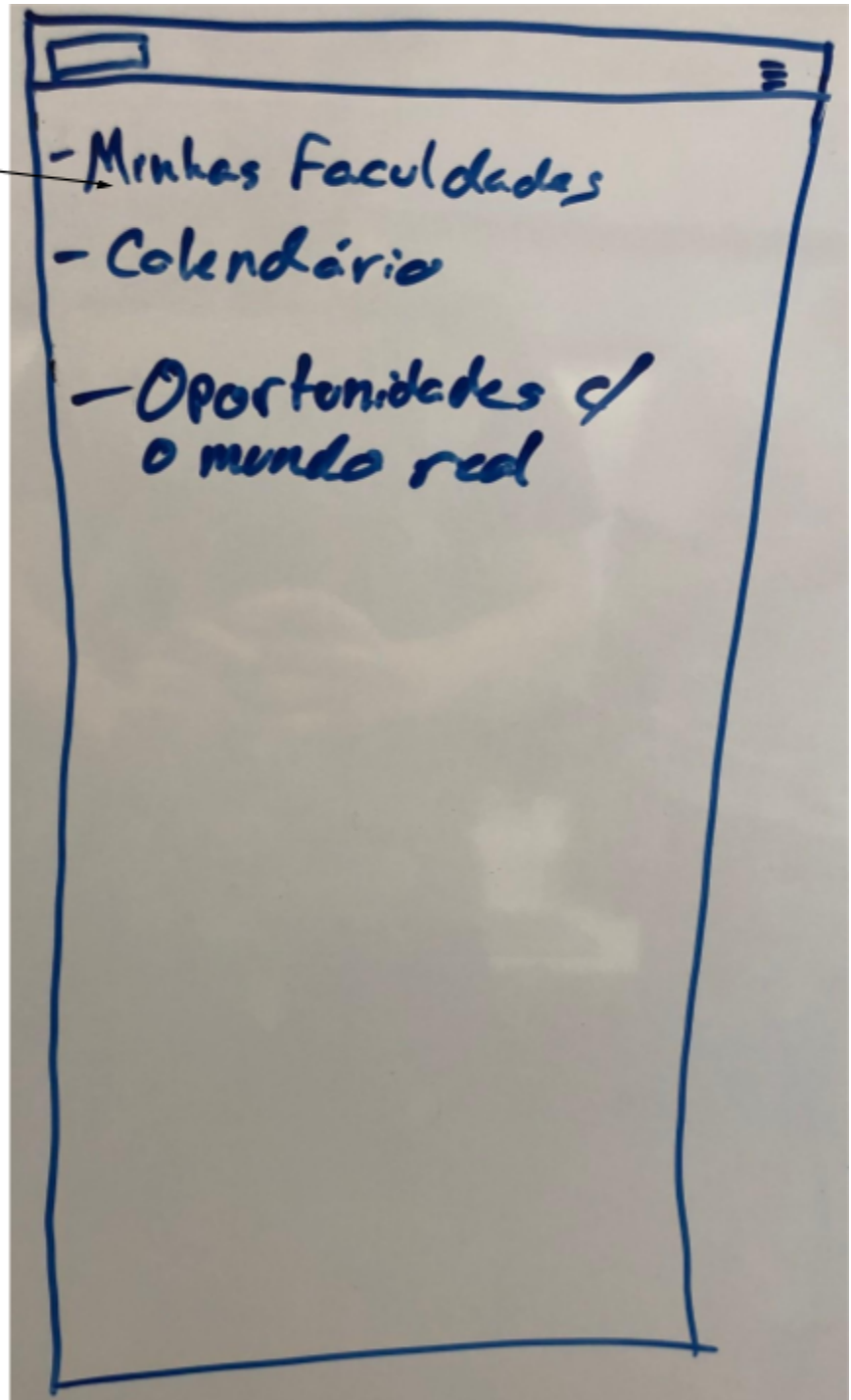
Alinhamento e Contraste: Título com uma fonte maior e centralizado para chamar a atenção

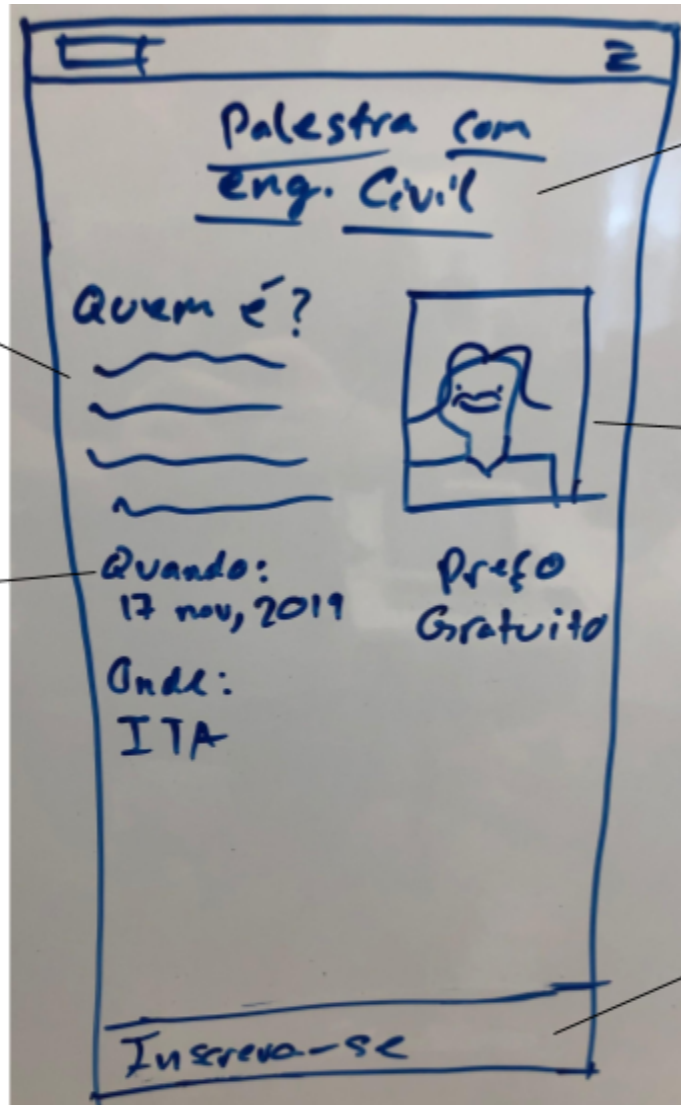
Alinhamento: Posicionado no centro para mostrar quem é o remetente.

Alinhamento: Posicionado no centro para mostrar que é o importante da pagina.



Repetição: lista com itens utilizando a mesma fonte para mostrar que todos levam o usuário a alguma página.





Contraste: A descrição do palestrante é o maior componente, para informar ao usuário de sua experiência.

Repetição: subtítulos para ajudar na descrição do evento.

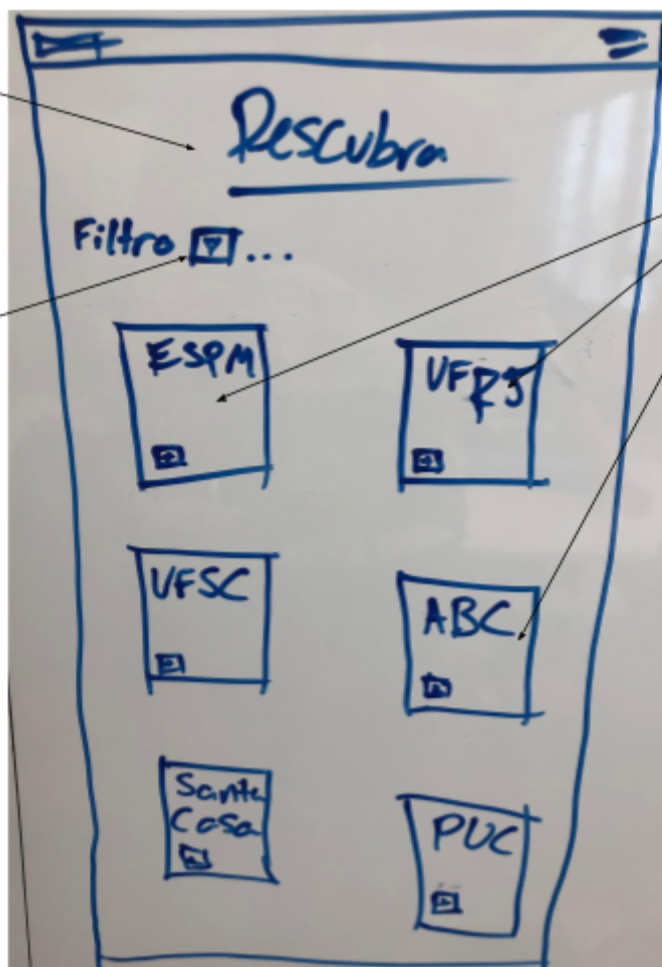
Alinhamento: título no meio e no topo da página para mostrar o propósito da página.

Contraste e alinhamento: Foto grande e do lado da biografia da pessoa, para legitimar a palestra e o palestrante.

Alinhamento: Botão para se inscrever no final da página, para a pessoa ler tudo antes de ter a opção de se inscrever

Contraste e Alinhamento: Título com uma fonte maior e posicionado no centro para demonstrar importância

Repetição:
Símbolo muito visto em outros sites.



Repetição:
Faculdades em caixas do mesmo tamanho para mostrar que são todas faculdades.