

ngrok内外网穿透

官方网址

<http://www.ngrok.cc/>

为什么使用Sunny-Ngrok?

- 提供免费内网穿透服务，免费服务器支持绑定自定义域名
- 管理内网服务器，内网web进行演示
- 快速开发微信程序和第三方支付平台调试
- 本地WEB外网访问、本地开发微信、TCP端口转发
- 本站新增FRP服务器，基于 [FRP](#) 实现https、udp转发
- 无需任何配置，下载客户端之后直接一条命令让外网访问您的内网不再是距离

注册登录购买

注册

下面我们自行注册账号登录即可。我自己的注册邮箱为823920315@qq.com

购买

登录进来后我们就去购买我们自己的专属隧道，当然时免费的啦

The screenshot shows the Sunny-Ngrok web interface. The sidebar on the left contains navigation links: 首页 (Home), 我的信息 (My Info), 订单管理 (Order Management), 隧道管理 (Tunnel Management), and 开通隧道 (Open Tunnel). The main content area displays a grid of server purchase options. Each option includes a cloud icon, a title, original price, discounted price, and a '立即购买' (Buy Now) button. The highlighted option is '美国Ngrok免费服务器' (US Ngrok Free Server) with a price of 0.00. Other options include '广州200M Ngrok二号服务器' and '香港200M Ngrok一号服务器'.

进来填写我们自己需要的信息即可

开通隧道

隧道协议:

☒ http ☐ https ☐ tcp

隧道名称:

youkfan

前置域名:

youkfan

❗购买后无法修改, 自定义域名请在开通之后编辑

本地端口:

127.0.0.1:8080

❗本地映射端口, 如需修改其他端口, 则实际端口, 例如: 127.0.0.1:8000

http验证用户名:

❗进行http映射的时候如需要授权访问请输入账号

http验证密码:

❗进行http映射的时候如需要授权访问请输入密码

价格:

免费

确定添加

返回选择服务器

完成后在隧道管理中就可以看到自己的隧道信息

隧道管理

注意: 未付款订单将在一个小时候自动取消

隧道id	隧道名称	隧道协议	本地端口	服务器类型	到期日期	赠送域名	状态	操作
	youkfan	http	127.0.0.1:8080	Ngrok (客户端下载)	免费不过期	http://youkfan.free.idcfengye.com	查看状态	编辑 删除

<

>

1

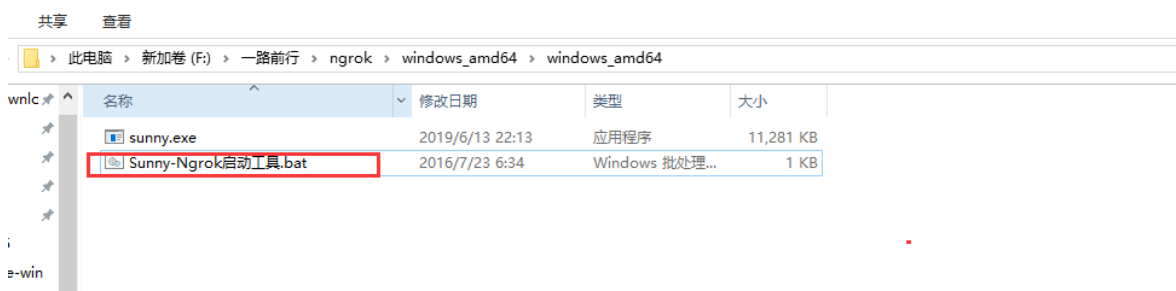
<

>

开始使用

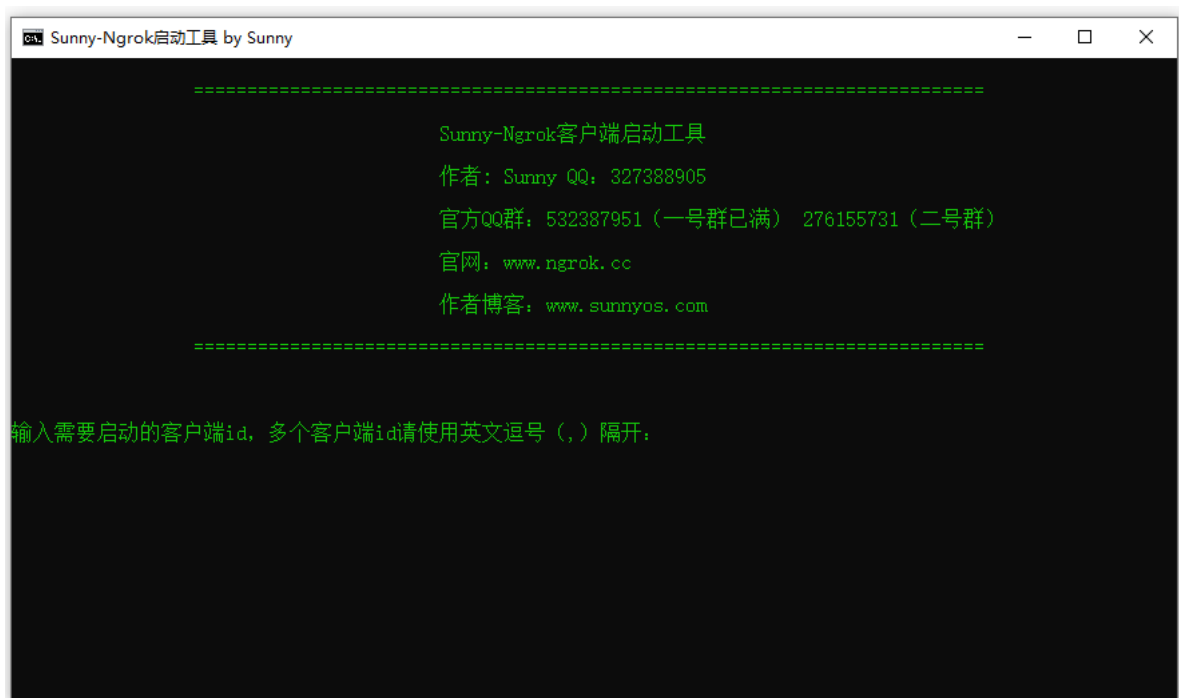
下载客户端

使用需要下载客户端, 隧道管理中, 服务器类型, 客户端下载, 我们根据自己的电脑类型, 来下载自己的客户端即可。

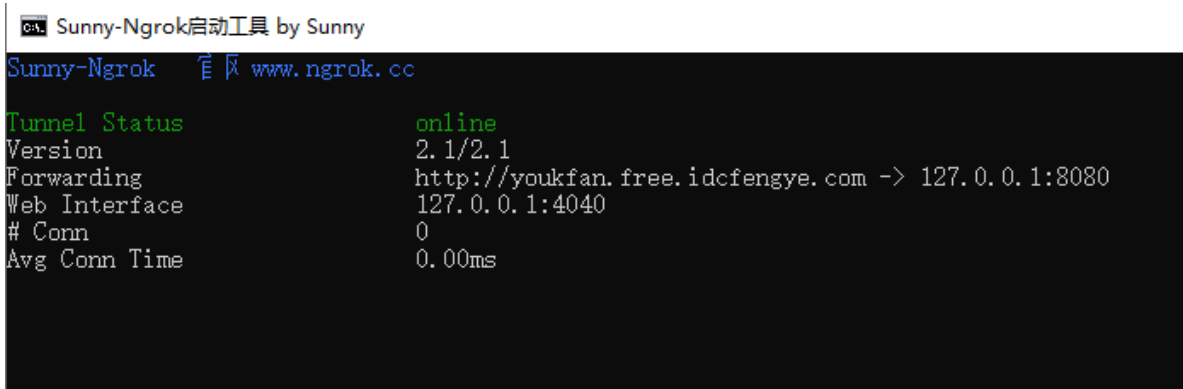


启动客户端

双击启动bat文件



这里的id号就是隧道管理中的隧道id。输入id回车即可！



验证外网访问

本地启动相对应的端口好服务，根据我们的域名直接访问，如下，成功搞定。

