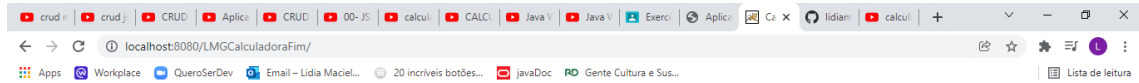


INICIO



CALCULADORA

VALOR 1

VALOR 2

+

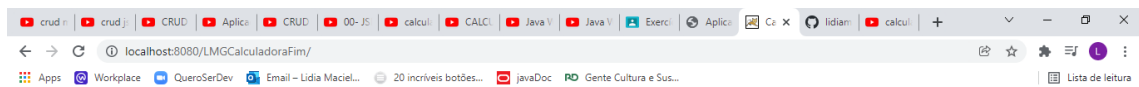
LIMPAR

CALCULAR

Resultado =



TESTANDO A SOMA DOS VALORES 120 E 30. O RESULTADO ESPERADO É 150



CALCULADORA

VALOR 1


VALOR 2

+

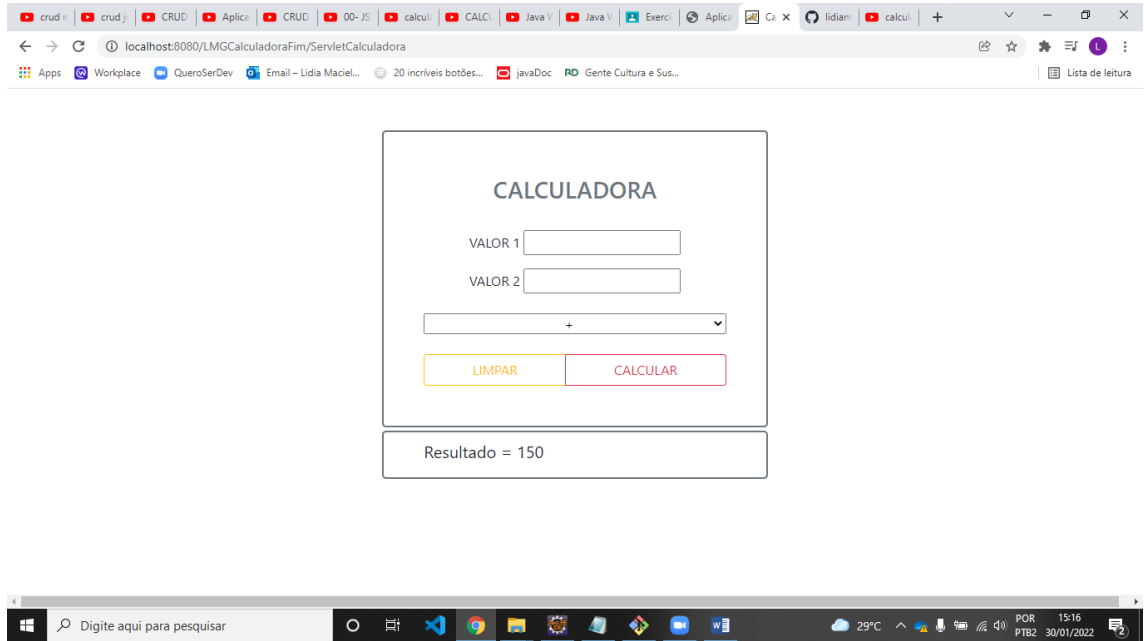
LIMPAR

CALCULAR

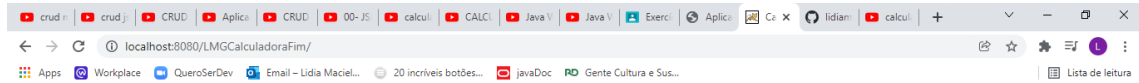
Resultado =



COMO ESPERADO, A SOMA RESULTOU EM 150



AGORA TOMANDO COMO BASE OS MESMOS VALORES, A SUBTRAÇÃO.

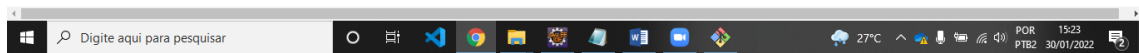


CALCULADORA

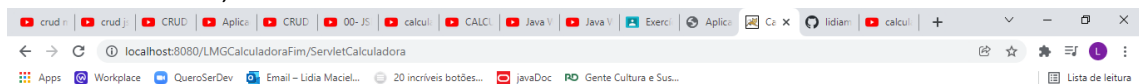
VALOR 1

VALOR 2

Resultado =



COMO ESPERADO, O RESULTADO É 90



CALCULADORA

VALOR 1

VALOR 2

Resultado = 90



TESTANDO AGORA A MULTIPLICAÇÃO

crud - crud j - CRUD - Aplica - CRUD - 00- JS - calcul - CALCI - Java V - Java V - Exerc - Aplica - Ce x - lidiam - calcul - + - - X

localhost:8080/LMGCcalculadoraFim/

Apps Workplace QueroSerDev Email - Lidia Maciel... 20 incrívelis botões... javaDoc Gente Cultura e Sus... Lista de leitura

CALCULADORA

VALOR 1120

VALOR 230

*

LIMPARCALCULAR

Resultado =



RESULTADO = 3600

crud - crud j - CRUD - Aplica - CRUD - 00- JS - calcul - CALCI - Java V - Java V - Exerc - Aplica - Ce x - lidiam - calcul - + - - X

localhost:8080/LMGCcalculadoraFim/ServletCalculadora

Apps Workplace QueroSerDev Email - Lidia Maciel... 20 incrívelis botões... javaDoc Gente Cultura e Sus... Lista de leitura

CALCULADORA

VALOR 1

VALOR 2

+

LIMPARCALCULAR

Resultado = 3600




AGORA COM A DIVISÃO

The screenshot shows a web browser window with the address bar displaying `localhost:8080/LMGCalculadoraFim/`. The browser's tab bar contains several tabs, including 'crud', 'Aplic', '00-JS', 'calcul', 'CALC', 'Java V', 'Exerc', and 'Aplic'. The calculator application is displayed in the center, titled 'CALCULADORA'. It features two input fields: 'VALOR 1' containing the number '120' and 'VALOR 2' containing the number '30'. Below these fields is a dropdown menu showing the division operator '/'. At the bottom of the calculator interface are two buttons: 'LIMPAR' (highlighted in yellow) and 'CALCULAR' (highlighted in pink). Below the calculator interface is a box labeled 'Resultado ='.



COMO ESPERADO, RESULTADO = 4

This screenshot shows the same calculator application after a change. The dropdown menu now displays the addition operator '+'. The 'LIMPAR' button remains highlighted in yellow, while the 'CALCULAR' button is no longer highlighted. The 'Resultado =' box now displays the value '4.0'.



TESTANDO AGORA VALOR DE DIVISÃO NÃO EXATA

crud crud j CRUD Aplic CRUD 00-JS calcul CALC Java V Java V Exerc Aplic Ce x lidiam calcul +

localhost:8080/LMGCalculadoraFim/

Apps Workplace QueroSerDev Email - Lidia Maciel... 20 incríveis botões... javaDoc Gente Cultura e Sus... Lista de leitura

CALCULADORA

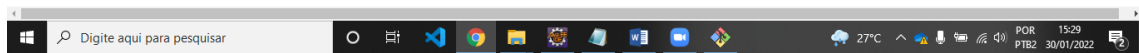
VALOR 1 120

VALOR 2 13

/

LIMPAR CALCULAR

Resultado =



RESULTADO DA DIVISÃO

crud crud j CRUD Aplic CRUD 00-JS calcul CALC Java V Java V Exerc Aplic Ce x lidiam calcul +

localhost:8080/LMGCalculadoraFim/ServletCalculadora

Apps Workplace QueroSerDev Email - Lidia Maciel... 20 incríveis botões... javaDoc Gente Cultura e Sus... Lista de leitura

CALCULADORA

VALOR 1

VALOR 2

+

LIMPAR CALCULAR

Resultado = 9.23076923076923

