

**LAPORAN PRAKTIKUM  
PEMROGRAMAN WEB I  
MODUL 9**



**CSS BOX MODEL**

**Oleh:**

**Lidya Rahmi**

**NIM. 2110817320001**

**PROGRAM STUDI TEKNOLOGI INFORMASI  
FAKULTAS TEKNIK  
UNIVERSITAS LAMBUNG MANGKURAT  
MEI 2022**

**LEMBAR PENGESAHAN**  
**LAPORAN PRAKTIKUM PEMROGRAMAN WEB I**  
**MODUL 9**

Laporan Praktikum Pemrograman Web I Modul 9: CSS Box Model ini disusun sebagai syarat lulus mata kuliah Praktikum Pemrograman Web I. Laporan Praktikum ini dikerjakan oleh:

Nama Praktikan : Lidya Rahmi  
NIM : 2110817320001

Menyetujui,  
Asisten Praktikum

Mengetahui,  
Dosen Penanggung Jawab Praktikum

Charles Phandurand  
NIM. 2010817110006

Arief Trisno Eko Suryo, S.T., M.T.

## DAFTAR ISI

LEMBAR PENGESAHAN .....	1
DAFTAR ISI .....	2
DAFTAR GAMBAR.....	3
LATIHAN 1 .....	4
A.    Screenshot Source Code .....	4
B.    Screenshoot Hasil Tampilan pada Browser .....	5
LATIHAN 2 .....	6
A.    Screenshot Source Code .....	6
B.    Screenshoot Hasil Tampilan pada Browser .....	8
LATIHAN 3 .....	9
A.    Screenshot Source Code .....	9
B.    Screenshoot Hasil Tampilan pada Browser .....	10
LATIHAN 4 .....	11
A.    Screenshot Source Code .....	11
B.    Screenshoot Hasil Tampilan pada Browser .....	11
LATIHAN 5 .....	12
A.    Screenshot Source Code .....	12
B.    Screenshoot Hasil Tampilan pada Browser .....	14
TAUTAN GIT .....	15

## DAFTAR GAMBAR

Gambar 1 Source code latihan 1 .....	4
Gambar 2 Hasil tampilan source code latihan 1 .....	5
Gambar 3 Source code latihan 2 .....	7
Gambar 4 Hasil tampilan source code latihan 2 .....	8
Gambar 5 Source code latihan 3 .....	10

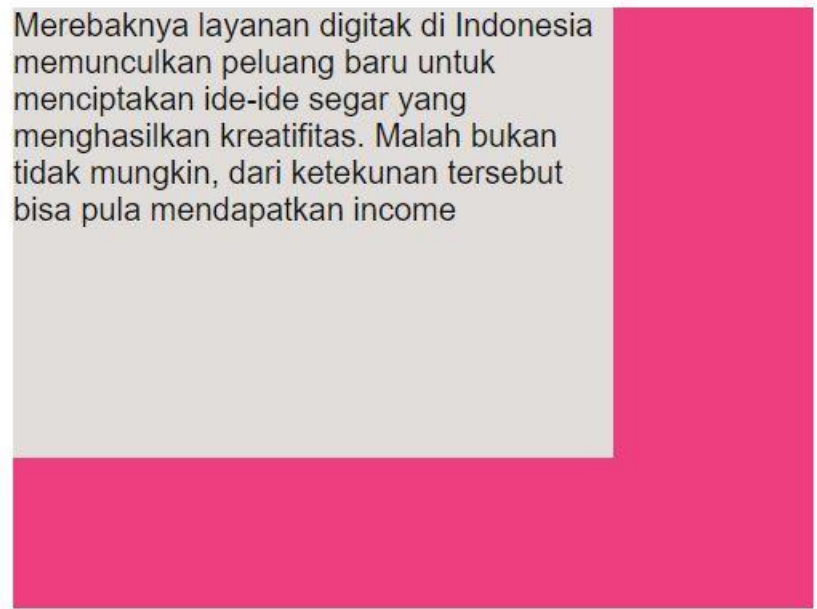
# LATIHAN 1

## A. Screenshot Source Code

```
1  <!DOCTYPE html>
2  <html>
3
4  <head>
5      <title>Width Height</title>
6      <style type="text/css">
7          body {
8              font-family: arial, Verdana, Geneva, Tahoma,
9  sans-serif;
10             color: #111111;
11         }
12
13         div {
14             width: 400px;
15             height: 300px;
16             background-color: #ee3e80;
17         }
18
19         p {
20             height: 75%;
21             width: 75%;
22             background-color: #e1ddda;
23         }
24     }
25 </style>
26 </head>
27
28 <body>
29     <div>
30         <p>Merebaknya layanan digitak di Indonesia
31 memunculkan peluang baru untuk
32             menciptakan ide-ide segar yang menghasilkan
33 kreatifitas. Malah bukan tidak mungkin, dari ketekunan
34             tersebut bisa pula mendapatkan income
35         </p>
36     </div>
37 </body>
38 </html>
```

Gambar 1 Source code latihan 1

## **B. Screenshoot Hasil Tampilan pada Browser**



Merebaknya layanan digitak di Indonesia memunculkan peluang baru untuk menciptakan ide-ide segar yang menghasilkan kreatifitas. Malah bukan tidak mungkin, dari ketekunan tersebut bisa pula mendapatkan income

*Gambar 2 Hasil tampilan source code latihan 1*

## LATIHAN 2

### A. Screenshot Source Code

```
1  <!DOCTYPE html>
2  <html>
3
4  <head>
5      <title>Min Widht Max Width</title>
6      <style type="text/css">
7          body {
8              font-family: arial, verdana, sans-serif;
9              color: #111111;
10         }
11
12         th {
13             border-bottom: 1px solid #0088dd;
14             text-align: left;
15             color: #0088dd;
16             font-weight: normal;
17         }
18
19         td {
20             min-width: 150px;
21             min-height: 200px;
22             vertical-align: top;
23             line-height: 1.4em;
24         }
25
26         td.description {
27             min-width: 450px;
28             max-width: 650px;
29             text-align: left;
30             padding: 5px;
31             margin: 0px;
32         }
33     }
34 </style>
35 </head>
36
37 <body>
38     <table>
39         <tr>
40             <th>Foto</th>
41             <th>Deskripsi</th>
42             <th>Harga</th>
43         </tr>
```

```




45
46         <tr>
47             <td>
48         </td>
49             <td class="description">Merebaknya Layanan
50 digital di Indonesia
51             memunculkan peluang baru untuk menciptakan
52 ide-ide segar yang
53             menghasilkan kreatifitas
54         </td>
55         <td>Rp. 1.500.000</td>
56     </tr>
57
58     <tr>
59         <td>
60     </td>
61         <td class="description">Merebaknya Layanan
62 digital di Indonesia
63         memunculkan peluang baru untuk menciptakan
64 ide-ide segar yang
65         menghasilkan kreatifitas
66     </td>
67     <td>$1600</td>
68 </tr>
69
70     <tr>
71         <td>
72     </td>
73         <td class="description">Merebaknya Layanan
74 digital di Indonesia
75         memunculkan peluang baru untuk menciptakan
76 ide-ide segar yang
77         menghasilkan kreatifitas
78     </td>
79     <td>$1200</td>
80 </tr>
81 </table>
82 </body>
83 </html>
84
85
86
87

```

Gambar 3 Source code latihan 2



## B. Screenshoot Hasil Tampilan pada Browser

Foto	Deskripsi	Harga
	Merebaknya Layanan digital di Indonesia memunculkan peluang baru untuk menciptakan ide-ide segar yang menghasilkan kreatifitas	Rp. 1.500.000
	Merebaknya Layanan digital di Indonesia memunculkan peluang baru untuk menciptakan ide-ide segar yang menghasilkan kreatifitas	\$1600
	Merebaknya Layanan digital di Indonesia memunculkan peluang baru untuk menciptakan ide-ide segar yang menghasilkan kreatifitas	\$1200

*Gambar 4 Hasil tampilan source code latihan 2*

## LATIHAN 3

### A. Screenshot Source Code

```
1 <!DOCTYPE html>
2 <html>
3
4 <head>
5   <title>Overflow</title>
6   <style type="text/css">
7     body {
8       font-family: arial, verdana, sans-serif;
9       color: #111111;
10      font-size: 90%;
11      line-height: 1.2em;
12      width: 200px;
13    }
14
15    h2 {
16      color: #0088dd;
17      border-bottom: 1px solid #0088dd;
18    }
19
20    p {
21      min-height: 30px;
22      max-height: 85px;
23    }
24
25    p.one {
26      overflow: hidden;
27    }
28
29    p.two {
30      overflow: scroll;
31    }
32  }
33 </style>
34 </head>
35
36 <body>
37   <h2>Server Pirate Bay Pindah ke 'Awan'</h2>
38   <p class="one">Siapa tak kenal Pirate Bay? Salah satu
39     situs penyedia konten yang selalu dikunjungi para
40     pemburu
41     torrent dan konten ilegal itu, harus mencari akal
42     agar bisa terus online. Salah satunya dengan
43     memindahkan server ke 'awan'
```

```

45     </p>
46     <h2>Lebih Aman</h2>
47     <p class="two">Selain lebih aman dari penggrebegan pihak
48     berwajib
49         menggunakan cloud computing dianggap lebih mudah
50     bagi Pirate Bay saat ingin meng-upgrade
51     kapasitas server
52     </p>
53 </body>
54
55 </html>
56

```

Gambar 5 Source code latihan 3

## B. Screenshoot Hasil Tampilan pada Browser



Gambar 6 Hasil tampilan source code latihan 3

## LATIHAN 4

### A. Screenshot Source Code

```
1  <!DOCTYPE html>
2  <html>
3
4  <head>
5      <title>Display</title>
6      <style type="text/css">
7          body {
8              font-family: arial, verdana, sans-serif;
9              color: #111111;
10         }
11
12         li {
13             display: inline;
14             margin-right: 10px;
15         }
16
17         li.comingsoon {
18             display: none;
19         }
20     </style>
21 </head>
22
23 <body>
24     <ul>
25         <li>Beranda</li>
26         <li>Produk</li>
27         <li class="comingsoon">Layanan</li>
28         <li>Tentang Kami</li>
29         <li>Kontak</li>
30     </ul>
31 </body>
32
33 </html>
```

Gambar 7 Source code latihan 4

### B. Screenshot Hasil Tampilan pada Browser

Beranda Produk Tentang Kami Kontak

Gambar 8 Hasil tampilan source code latihan 4

## LATIHAN 5

### A. Screenshot Source Code

```
1  <!DOCTYPE html>
2  <html>
3
4  <head>
5      <title>Latihan 5</title>
6      <style type="text/css">
7          body {
8              border-style: double;
9              padding: 1%;
10             width: 50%;
11         }
12
13         p.op {
14             font-family: broadway;
15             font-size: 20px;
16         }
17
18         h1 {
19             font-family: goudy stout;
20             font-size: 22px;
21         }
22
23         h1.bodoni {
24             font-family: Bodoni MT Black;
25         }
26
27         th {
28             min-width: 100px;
29             vertical-align: top;
30             line-height: 2.4em;
31             font-size: 10px;
32         }
33
34         hr {
35             width: 75%;
36             border: 1px solid black;
37         }
38
39         th.bum {
40             color: red;
41         }
42     </style>
43 </head>
44 <body>
```

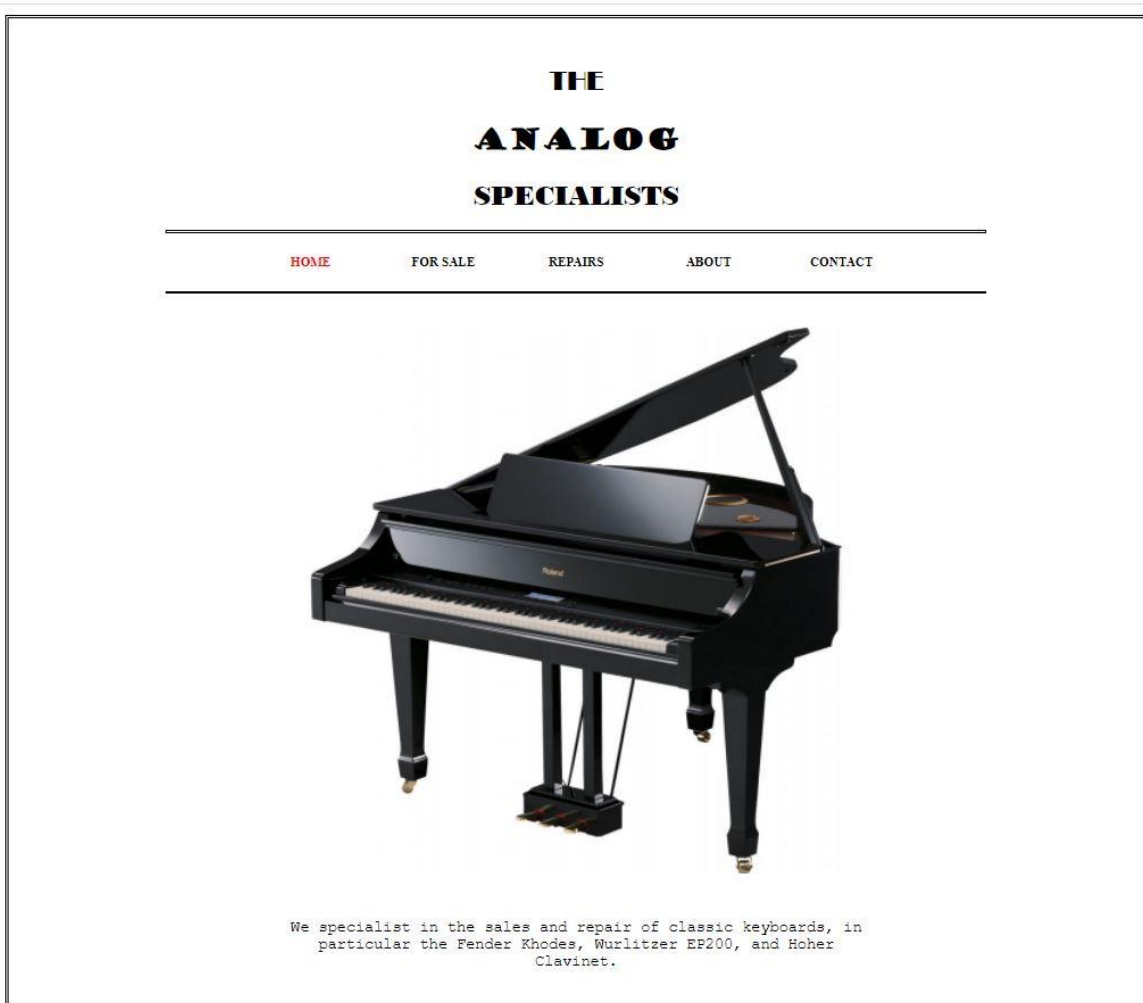
```

45
46     p {
47         font-family: 'Courier New', Courier, monospace;
48         font-size: 12px;
49         text-align: center;
50     }
51 </style>
52 </head>
53
54 <body>
55     <center>
56         <p class="op">THE</p>
57         <h1>ANALOG</h1>
58         <h1 class="bodoni">SPECIALISTS</h1>
59         <hr>
60         <table>
61             <tr>
62                 <th class="bum">HOME</th>
63                 <th>FOR SALE</th>
64                 <th>REPAIRS</th>
65                 <th>ABOUT</th>
66                 <th>CONTACT</th>
67             </tr>
68         </table>
69         <hr>
70         <br>
71         
72     </center>
73     <br>
74     <p>We specialist in the sales and repair of classic
75 keyboards,
76     in <br> particular the Fender Khodes, Wurlitzer
77 EP200, and Hoher <br>
78 Clavinet.
79     </p>
80
81 </body>
82
83 </html>
84
85

```

Gambar 9 Source code latihan 5

## B. Screenshoot Hasil Tampilan pada Browser



*Gambar 10 Hasil tampilan source code latihan 5*

## TAUTAN GIT

Berikut ini adalah link github

[https://github.com/lidyarahmi/Laprak\\_Modul9\\_CSS-BOX](https://github.com/lidyarahmi/Laprak_Modul9_CSS-BOX)  
[MODEL LIDYARAHMI 2110817320001](#)