

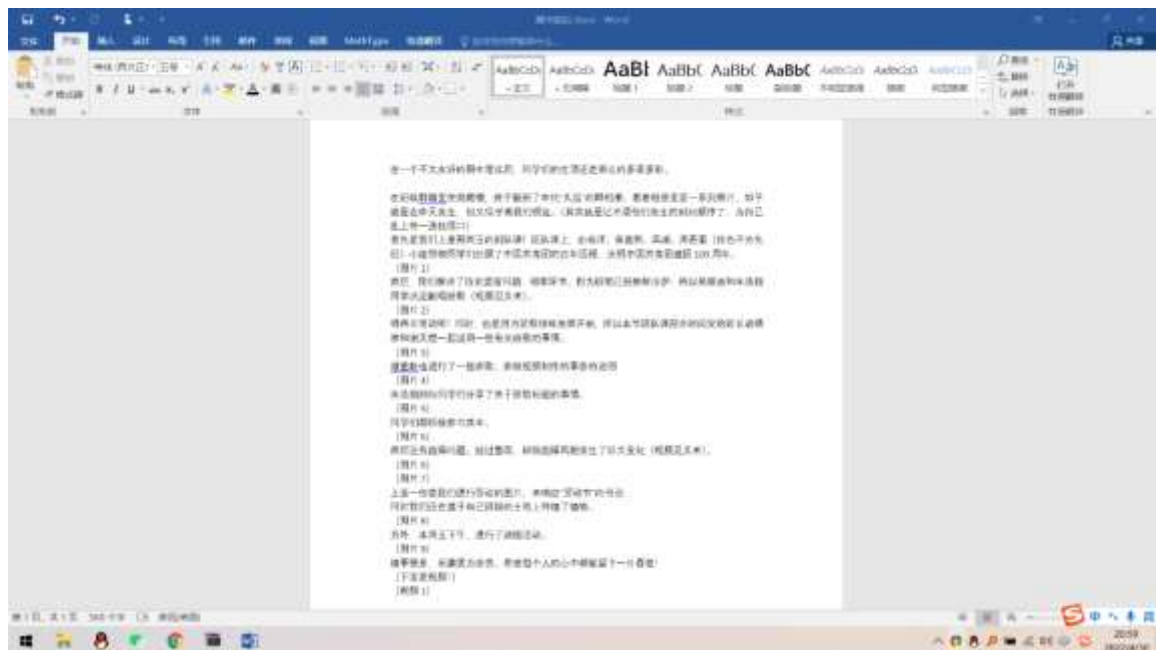
一、总论

对于每一个要发布到班级主页上的文章，都由以下三部分组成：

1. Word 文稿
2. Word 文稿中使用的图片
3. Word 文稿中使用的视频

二、文稿的要求

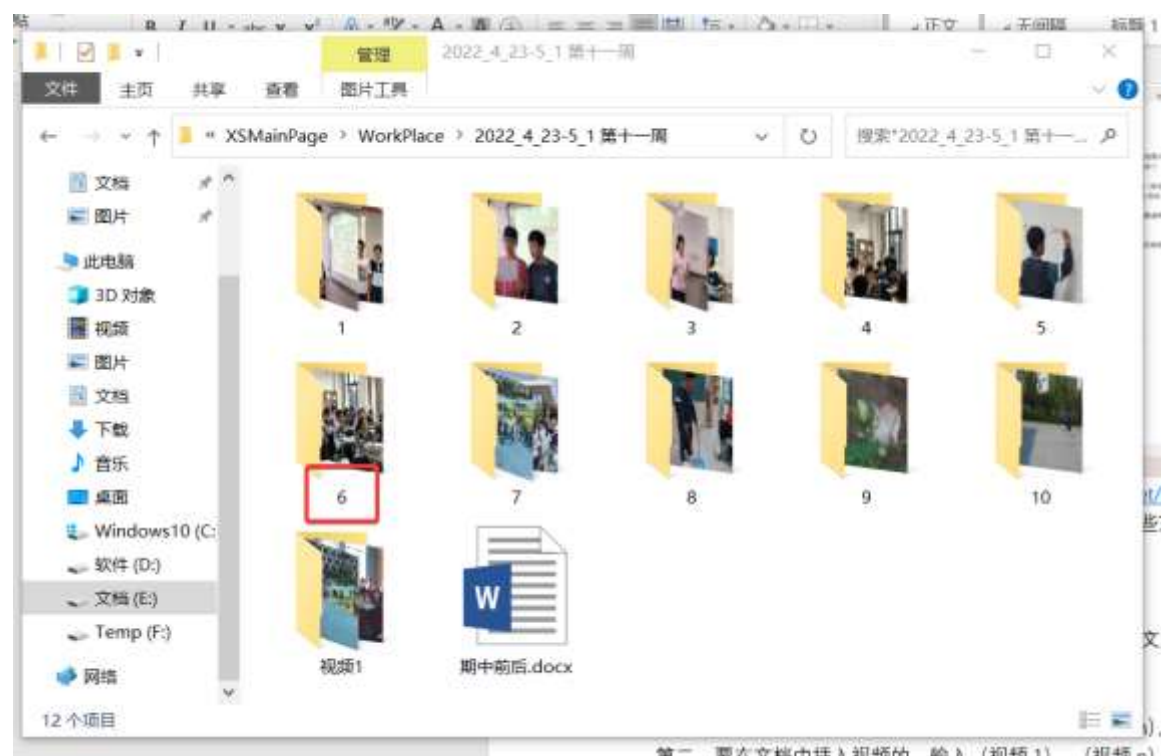
1. 文档的文件格式：docx 或者 doc
2. 文档的文件名：即为本篇稿件的网页标题，可以随意取，但尽量贴合班队课主题
3. 文档的内容：首先，大体的框架如图



如果要呈现在网页上，就是这样 (<https://www.nb Xiaoshi.net/ReadNews.asp?NewsID=20006>)

我们注意到，文章中出现了“ (图片 6) ”这样的东西。这些东西的作用是：告知我在此处将要插入一组图片，标号为 6。

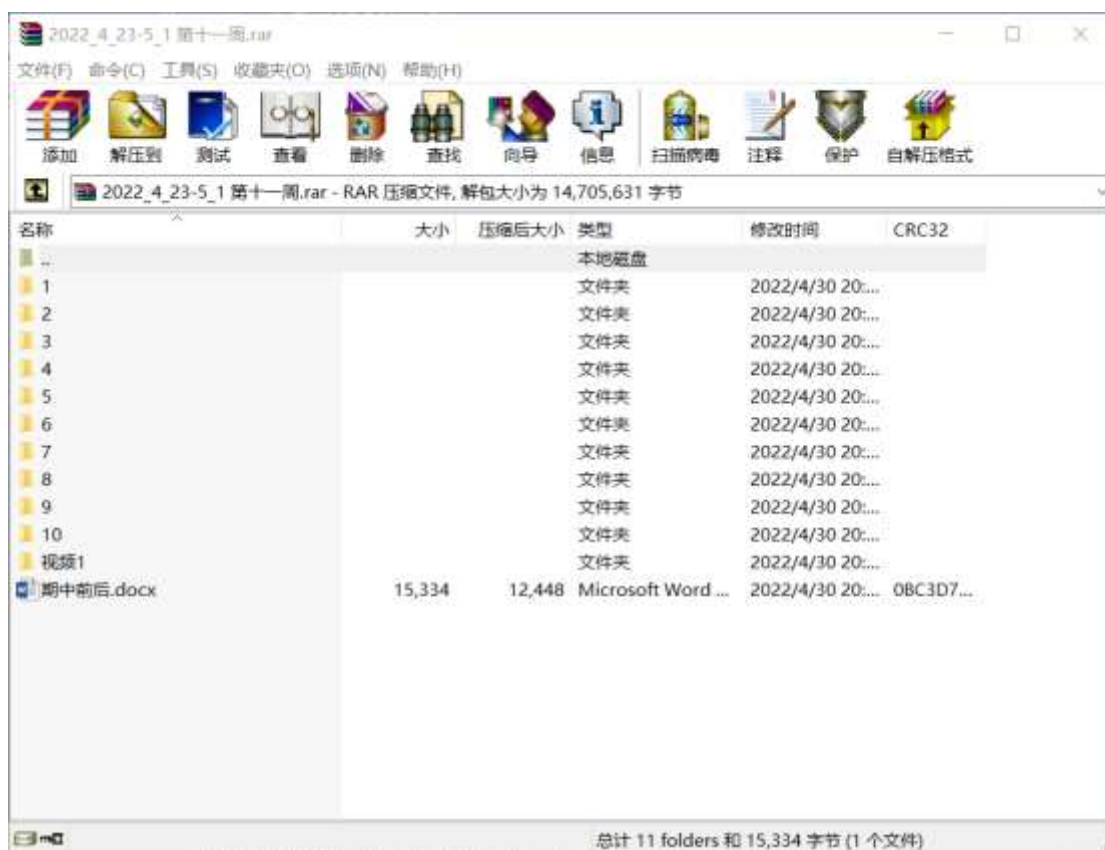
标号有什么用呢？请见下图：



“(图片 6)”对应着名字为“6”的文件夹，该文件夹内有一些图片（一张或多张），我会把本文件夹内的图片插入到文档中“(图片 6)”的位置（“(图片 6)”这几个字到时候是删掉的）对于视频也是一样，只不过“(视频 1)”对应着名字为“视频 1”的文件夹。

三、压缩包的要求

然后，需要把这些文件都一起打包为一个压缩包。压缩包的内容即为这些文件夹和一个 doc/docx 文件。



发给我（QQ1603903561）即可！

四、结语

谢谢配合!!! 良好的班级面貌需要所有人的配合！

P.S.

1. 本稿件的内容要求：班队课相关
2. 本稿件的字数要求：50 字以上，多多益善
3. 撰写本稿件的义务：所有班队课组织人员（一般是多人组）一视同仁，都必须做，对于组内谁写请自行协商，我会来找任意一个人，到时候就问你要稿件，别跟我说没有。请你们在刚开始准备班队课时就做好分工。撰写本稿件的权利：撰写稿件的人（请最终发我稿件的人说明是谁，否则默认是发我稿件的人）拥有本篇文章的所有权，校网上的作者名字将署你的名字。如果想匿名，也可以找我。另外，撰写稿件的人有夹带私货的权利，如果没有违反学校校纪校规或者法律，我都会放上去。
4. 图片如果你找不到？可以去班级 QQ 群里面看看，大多都在那里。
5. 如果你不会写文章，可以参考以前的一些文章。文字和图片和视频贵精不贵多。