


اكتب حرف الباء باللون الأحمر :

باب بيت بقرة براق بستان



اكتب حرف الباء في المربعات كما هو في المربع السابق:

ب	ب	ب	ب	ب	ب
ب	ب	ب	ب	ب	ب
ب	ب	ب	ب	ب	ب
ب	ب	ب	ب	ب	ب
ب	ب	ب	ب	ب	ب
ب	ب	ب	ب	ب	ب


لون حرف الباء :

بطقة

- ❖ يشرح المعلم من خلال المناقشة معاني الكلمات السابقة ليضيفها الطالب إلى معجمه اللغوي.
- ❖ يتابع المعلم الطلبة وهم يكتبون ليتأكد من كتابة الحرف وفق الاتجاه الصحيح حسب الأسهم .

اكتب حرف الألف باللون الأحمر :

أمي أخضر أسامة أمل أبريق



اكتب حرف الألف في المربعات كما هو في المربع السابق (١) :

أ	أ	أ	أ	أ	أ
أ	أ	أ	أ	أ	أ
أ	أ	أ	أ	أ	أ
أ	أ	أ	أ	أ	أ
أ	أ	أ	أ	أ	أ
أ	أ	أ	أ	أ	أ


لون حرف الألف :

أسد

- (١) يقوم المعلم بمتابعة الطلبة أثناء الكتابة ليتأكد من كتابة الحرف وفق الاتجاه الصحيح حسب الأسهم .

اكتب حرف الثاء باللون الأحمر :

ثور ثلج ثلاث ثوب ثاني



اكتب حرف الثاء في المربعات كما هو في المربع السابق :

ث	ث	ث	ث	ث	ث
ث	ث	ث	ث	ث	ث
ث	ث	ث	ث	ث	ث
ث	ث	ث	ث	ث	ث
ث	ث	ث	ث	ث	ث
ث	ث	ث	ث	ث	ث


لون حرف الثاء :

ثور

♦ يتابع المعلم الطلبة وهم يكتبون ليتأكد من التزامهم بكتابة الحرف وفق الاتجاه الصحيح المشار إليه بالأسهم.

اكتب حرف التاء باللون الأحمر :

تنور توفيق تلال تمساح تراب



اكتب حرف التاء في المربعات كما هو في المربع السابق :

ت	ت	ت	ت	ت	ت
ت	ت	ت	ت	ت	ت
ت	ت	ت	ت	ت	ت
ت	ت	ت	ت	ت	ت
ت	ت	ت	ت	ت	ت
ت	ت	ت	ت	ت	ت


لون حرف التاء :

تين

♦ يتابع المعلم الطلبة وهم يكتبون ليتأكد من التزامهم بكتابة الحرف وفق الاتجاه الصحيح المشار إليه بالأسهم.

اكتب حرف الحاء باللون الأحمر : ١٢٠ ن هلال جيمعاً بغيره بيتاً

حديقة حنان حمار حسان حناء



اكتب حرف الحاء في المربعات كما هو في المربع السابق : بيتاً

ح	ح	ح	ح	ح	ح
ح	ح	ح	ح	ح	ح
ح	ح	ح	ح	ح	ح
ح	ح	ح	ح	ح	ح
ح	ح	ح	ح	ح	ح
ح	ح	ح	ح	ح	ح


لون حرف الحاء :

حمامة

♦ يتابع المعلم الطلبة وهم يكتبون ليتأكد من التزامهم بكتابة الحرف وفق الاتجاه الصحيح المشار إليه بالأسهم.

اكتب حرف الجيم باللون الأحمر : ١٢٠ ن هلال جيمعاً بغيره بيتاً

جامعة جلال جمانة جدار جنة



اكتب حرف الجيم في المربعات كما هو في المربع السابق : بيتاً

ج	ج	ج	ج	ج	ج
ج	ج	ج	ج	ج	ج
ج	ج	ج	ج	ج	ج
ج	ج	ج	ج	ج	ج
ج	ج	ج	ج	ج	ج
ج	ج	ج	ج	ج	ج

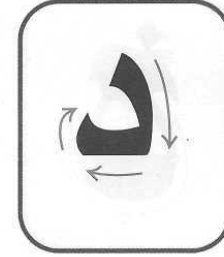
لون حرف الجيم :

جمل

♦ يتابع المعلم الطلبة وهم يكتبون ليتأكد من التزامهم بكتابة الحرف وفق الاتجاه الصحيح المشار إليه بالأسهم.

اكتب حرف الدال باللون الأحمر :

درج دواء دعاء دروس دينار



اكتب حرف الدال في المربعات كما هو في المربع السابق :

د	د	د	د	د	د
د	د	د	د	د	د
د	د	د	د	د	د
د	د	د	د	د	د
د	د	د	د	د	د
د	د	د	د	د	د

لون حرف الدال :

دراجة

♦ يتابع المعلم الطلبة وهم يكتبون ليتأكد من التزامهم بكتابة الحرف وفق الاتجاه الصحيح المشار إليه بالأسهم.

اكتب حرف الخاء باللون الأحمر :

خولة خادم خمسة خندق خليفة



اكتب حرف الخاء في المربعات كما هو في المربع :

خ	خ	خ	خ	خ	خ
خ	خ	خ	خ	خ	خ
خ	خ	خ	خ	خ	خ
خ	خ	خ	خ	خ	خ
خ	خ	خ	خ	خ	خ
خ	خ	خ	خ	خ	خ


لون حرف الخاء :

خاتم

♦ يتابع المعلم الطلبة وهم يكتبون ليتأكد من التزامهم بكتابة الحرف وفق الاتجاه الصحيح المشار إليه بالأسهم.

اكتب حرف الراء باللون الأحمر :

رمل روضة ربع رز رهام



اكتب حرف الراء في المربعات كما هو في المربع السابق :

ر	ر	ر	ر	ر	ر
	ر	ر	ر	ر	ر
		ر	ر	ر	ر
			ر	ر	ر
				ر	ر
					ر


لون حرف الراء :

رمان

♦ يتابع المعلم الطلبة وهم يكتبون ليتأكد من التزامهم بكتابة الحرف وفق الاتجاه الصحيح المشار إليه بالأسهم.

اكتب حرف الذال باللون الأحمر :

ذهب ذليل ذرة ذبابة ذئب



اكتب حرف الذال في المربعات كما هو في المربع السابق :

ذ	ذ	ذ	ذ	ذ	ذ
	ذ	ذ	ذ	ذ	ذ
			ذ	ذ	ذ
				ذ	ذ
					ذ
					ذ

لون حرف الذال :

ذرة

♦ يتابع المعلم الطلبة وهم يكتبون ليتأكد من التزامهم بكتابة الحرف وفق الاتجاه الصحيح المشار إليه بالأسهم.

اكتب حرف الزاي باللون الأحمر :

زمل زوار زلفى زند زحام



اكتب حرف الزاي في المربعات كما هو في المربع السابق :

ز	ز	ز	ز	ز	ز
	ز	ز	ز	ز	ز
		ز	ز	ز	ز
			ز	ز	ز
				ز	ز
					ز


لون حرف الزاي :

زرافة

♦ يتابع المعلم الطلبة وهم يكتبون ليتأكد من التزامهم بكتابة الحرف وفق الاتجاه الصحيح المشار إليه بالأسهم.

اكتب حرف السين باللون الأحمر :

سلوى سعاد سرير سلاح سمن



اكتب حرف السين في المربعات كما هو في المربع السابق :

س	س	س	س	س	س
	س	س	س	س	س
		س	س	س	س
			س	س	س
				س	س
					س

لون حرف السين :

ساعة

♦ يتابع المعلم الطلبة وهم يكتبون ليتأكد من التزامهم بكتابة الحرف وفق الاتجاه الصحيح المشار إليه بالأسهم.

اكتب حرف الصاد باللون الأحمر :

صياد صابر صقر صندوق صلاة



اكتب حرف الصاد في المربعات كما هو في المربع السابق :

ص	ص	ص	ص	ص	ص
ص	ص	ص	ص	ص	ص
ص	ص	ص	ص	ص	ص
ص	ص	ص	ص	ص	ص
ص	ص	ص	ص	ص	ص
ص	ص	ص	ص	ص	ص

لون حرف الصاد :

صقر

♦ يتابع المعلم الطلبة وهم يكتبون ليتأكد من التزامهم بكتابة الحرف وفق الاتجاه الصحيح المشار إليه بالأسهم.

اكتب حرف الشين باللون الأحمر :

شهيد شراب شهاب شهر شمام



اكتب حرف الشين في المربعات كما هو في المربع السابق :

ش	ش	ش	ش	ش	ش
ش	ش	ش	ش	ش	ش
ش	ش	ش	ش	ش	ش
ش	ش	ش	ش	ش	ش
ش	ش	ش	ش	ش	ش
ش	ش	ش	ش	ش	ش

لون حرف الشين :

شجرة

♦ يتابع المعلم الطلبة وهم يكتبون ليتأكد من التزامهم بكتابة الحرف وفق الاتجاه الصحيح المشار إليه بالأسهم.

اكتب حرف الضاد باللون الأحمر : ١٢ ان يلا بال المعما بقره بكتا

ضفدع ضلال ضاحي ضبع ضمان



اكتب حرف الضاد في المربعات كما هو في المربع السابق : ١٣

ض	ض	ض	ض	ض	ض
	ض	ض	ض	ض	ض
		ض	ض	ض	ض
			ض	ض	ض
				ض	ض
					ض


لون حرف الضاد :

ضبع

♦ يتابع المعلم الطلبة وهم يكتبون ليتأكد من التزامهم بكتابة الحرف وفق الاتجاه الصحيح المشار إليه بالأسهم.

اكتب حرف الطاء باللون الأحمر : ١٤ ان يلا بال المعما بقره بكتا

طعام طالب طراد طحين طماطم



اكتب حرف الطاء في المربعات كما هو في المربع السابق : ١٥

ط	ط	ط	ط	ط	ط
	ط	ط	ط	ط	ط
		ط	ط	ط	ط
			ط	ط	ط
				ط	ط
					ط


لون حرف الطاء :

طابق

♦ يتابع المعلم الطلبة وهم يكتبون ليتأكد من التزامهم بكتابة الحرف وفق الاتجاه الصحيح المشار إليه بالأسهم.

اكتب حرف العين باللون الأحمر :

عسل عربي علم عاتكة علامة



اكتب حرف العين في المربعات كما هو في المربع السابق :

ع	ع	ع	ع	ع	ع
ع	ع	ع	ع	ع	ع
ع	ع	ع	ع	ع	ع
ع	ع	ع	ع	ع	ع
ع	ع	ع	ع	ع	ع
ع	ع	ع	ع	ع	ع

لون حرف العين :

عين

♦ يتابع المعلم الطلبة وهم يكتبون ليتأكد من التزامهم بكتابة الحرف وفق الاتجاه الصحيح المشار إليه بالأسهم.

اكتب حرف الظاء باللون الأحمر :

ظاهر ظلام ظروف ظبي ظالم



اكتب حرف الظاء في المربعات كما هو في المربع السابق :

ظ	ظ	ظ	ظ	ظ	ظ
ظ	ظ	ظ	ظ	ظ	ظ
ظ	ظ	ظ	ظ	ظ	ظ
ظ	ظ	ظ	ظ	ظ	ظ
ظ	ظ	ظ	ظ	ظ	ظ
ظ	ظ	ظ	ظ	ظ	ظ


لون حرف الظاء :

ظرف

♦ يتابع المعلم الطلبة وهم يكتبون ليتأكد من التزامهم بكتابة الحرف وفق الاتجاه الصحيح المشار إليه بالأسهم.

اكتب حرف الكاف باللون الأحمر :

كمال مكان فاكهة إكرام سكة



اكتب حرف الكاف في المربعات كما هو في المربع السابق :

ك	ك	ك	ك	ك	ك
ك	ك	ك	ك	ك	ك
ك	ك	ك	ك	ك	ك
ك	ك	ك	ك	ك	ك
ك	ك	ك	ك	ك	ك
ك	ك	ك	ك	ك	ك


لون حرف الكاف :

كتكوت

♦ يتابع المعلم الطلبة وهم يكتبون ليتأكد من التزامهم بكتابة الحرف وفق الاتجاه الصحيح المشار إليه بالأسهم.

اكتب حرف القاف باللون الأحمر :

قلب أقلام قرية قسائم إبريق



اكتب حرف القاف في المربعات كما هو في المربع السابق :

ق	ق	ق	ق	ق	ق
ق	ق	ق	ق	ق	ق
ق	ق	ق	ق	ق	ق
ق	ق	ق	ق	ق	ق
ق	ق	ق	ق	ق	ق
ق	ق	ق	ق	ق	ق


لون حرف القاف :

قمر

♦ يتابع المعلم الطلبة وهم يكتبون ليتأكد من التزامهم بكتابة الحرف وفق الاتجاه الصحيح المشار إليه بالأسهم.

اكتب حرف الميم باللون الأحمر :

سماء شمس حمام إمام سمك



اكتب حرف الميم في المربعات كما هو في المربع السابق :

م	م	م	م	م	م
	م	م	م	م	م
		م	م	م	م
			م	م	م
				م	م
					م


لون حرف الميم :

موز

♦ يتابع المعلم الطلبة وهم يكتبون ليتأكد من التزامهم بكتابة الحرف وفق الاتجاه الصحيح المشار إليه بالأسهم.

اكتب حرف اللام باللون الأحمر :

شبل ألواح لوز سلوى سالم



اكتب حرف اللام في المربعات كما هو في المربع السابق :

ل	ل	ل	ل	ل	ل
	ل	ل	ل	ل	ل
		ل	ل	ل	ل
			ل	ل	ل
				ل	ل
					ل


لون حرف اللام :

ليمون

♦ يتابع المعلم الطلبة وهم يكتبون ليتأكد من التزامهم بكتابة الحرف وفق الاتجاه الصحيح المشار إليه بالأسهم.

اكتب حرف الهاء باللون الأحمر : ١٢ نملأ زينةا بقية بيتا

أهرام فاهم هلال هواء أهوال



اكتب حرف الهاء في المربعات كما هو في المربع السابق : بيتا

هـ	هـ	هـ	هـ	هـ	هـ
هـ	هـ	هـ	هـ	هـ	هـ
هـ	هـ	هـ	هـ	هـ	هـ
هـ	هـ	هـ	هـ	هـ	هـ
هـ	هـ	هـ	هـ	هـ	هـ
هـ	هـ	هـ	هـ	هـ	هـ

لون حرف الهاء :

هاتف

♦ يتابع المعلم الطلبة وهم يكتبون ليتأكد من التزامهم بكتابة الحرف وفق الاتجاه الصحيح المشار إليه بالأسهم.

اكتب حرف النون باللون الأحمر : ١٢ نملأ زينةا بقية بيتا

أسنان فنون حيوان سمن بنت



اكتب حرف النون في المربعات كما هو في المربع السابق : بيتا

ن	ن	ن	ن	ن	ن
ن	ن	ن	ن	ن	ن
ن	ن	ن	ن	ن	ن
ن	ن	ن	ن	ن	ن
ن	ن	ن	ن	ن	ن
ن	ن	ن	ن	ن	ن

لون حرف النون :

نجوم

♦ يتابع المعلم الطلبة وهم يكتبون ليتأكد من التزامهم بكتابة الحرف وفق الاتجاه الصحيح المشار إليه بالأسهم.

اكتب حرف الياء باللون الأحمر : 


جندي شاي أيدي كراسي برميل



اكتب حرف الياء في المربعات كما هو في المربع السابق :

ي	ي	ي	ي	ي	ي
ي	ي	ي	ي	ي	ي
ي	ي	ي	ي	ي	ي
ي	ي	ي	ي	ي	ي
ي	ي	ي	ي	ي	ي
ي	ي	ي	ي	ي	ي

لون حرف الياء :



♦ يتابع المعلم الطلبة وهم يكتبون ليتأكد من التزامهم بكتابة الحرف وفق الاتجاه الصحيح المشار إليه بالأسهم.

اكتب حرف الواو باللون الأحمر : 

ولد أسود دواء وادي وزه



اكتب حرف الواو في المربعات كما هو في المربع :

و	و	و	و	و	و
و	و	و	و	و	و
و	و	و	و	و	و
و	و	و	و	و	و
و	و	و	و	و	و
و	و	و	و	و	و

لون حرف الواو :



♦ يتابع المعلم الطلبة وهم يكتبون ليتأكد من التزامهم بكتابة الحرف وفق الاتجاه الصحيح المشار إليه بالأسهم.