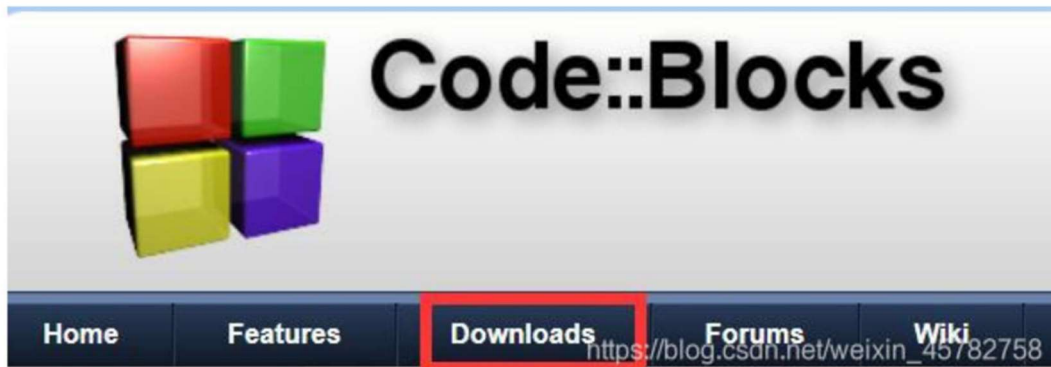


開啟遊戲方式

STEP 1: 在電腦上安裝 codeblocks

1、下载 进入[官网](http://www.codeblocks.org/) 点击Downloads



<http://www.codeblocks.org/>

2.

点击Download the binary release

Downloads

There are different ways to download and install Code::Blocks on your computer:

• Download the binary release

This is the easy way for installing Code::Blocks. Download the setup file, run it on your computer and Code::Blocks will be installed, ready for you to work with it. Can't get any easier than that!

- **Download a nightly build.** There are also more recent so-called *nightly builds* available in the **forums**. Please note that we consider nightly builds to be *stable*, usually, unless stated otherwise.
- Other distributions usually follow provided by the **community** (big "Thank you!" for that!). If you want to provide some, make sure to announce in the forums such that we can put it on the official C::B homepage.

https://blog.csdn.net/weixin_45782758

3.

点击后面链接下载codeblocks-20.03mingw-setup.exe

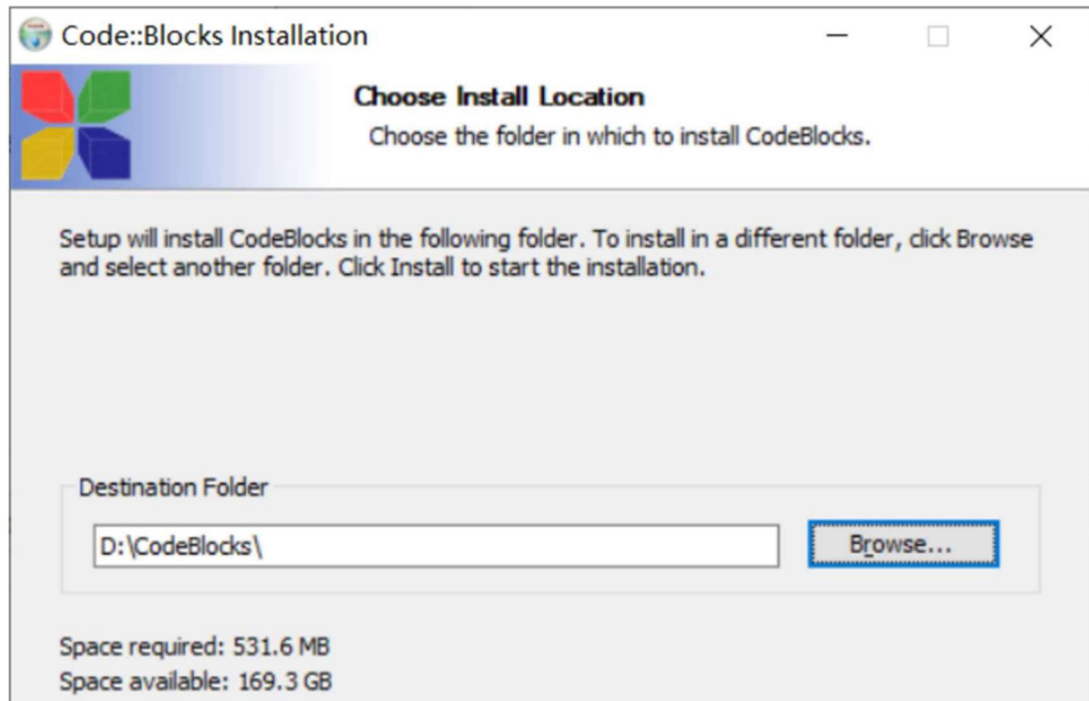
File	Date	Download from
codeblocks-20.03-setup.exe	29 Mar 2020	FossHUB or Sourceforge.net
codeblocks-20.03-setup-nonadmin.exe	29 Mar 2020	FossHUB or Sourceforge.net
codeblocks-20.03-nosetup.zip	29 Mar 2020	FossHUB or Sourceforge.net
codeblocks-20.03mingw-setup.exe	29 Mar 2020	FossHUB or Sourceforge.net
codeblocks-20.03mingw-nosetup.zip	29 Mar 2020	FossHUB or Sourceforge.net

https://blog.csdn.net/weixin_45782758

4.

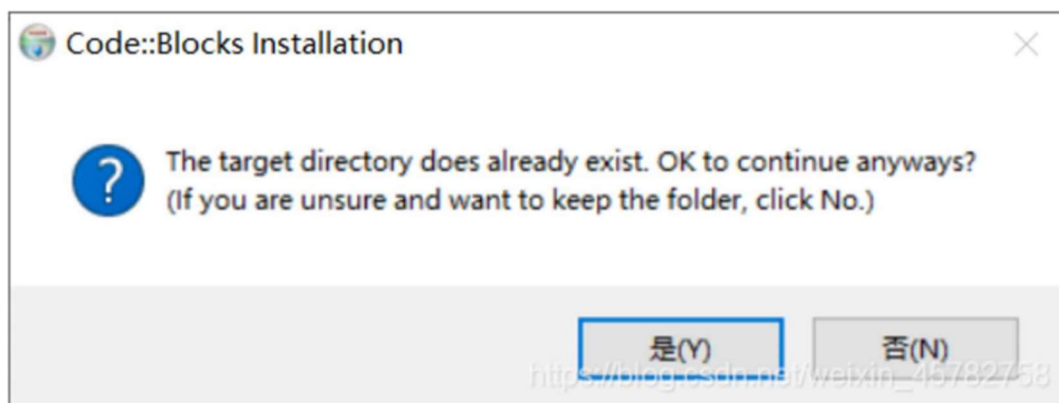
安装

注意选择安装位置，其他步骤一路下一步



5.

如果遇到这个对话框，选择是



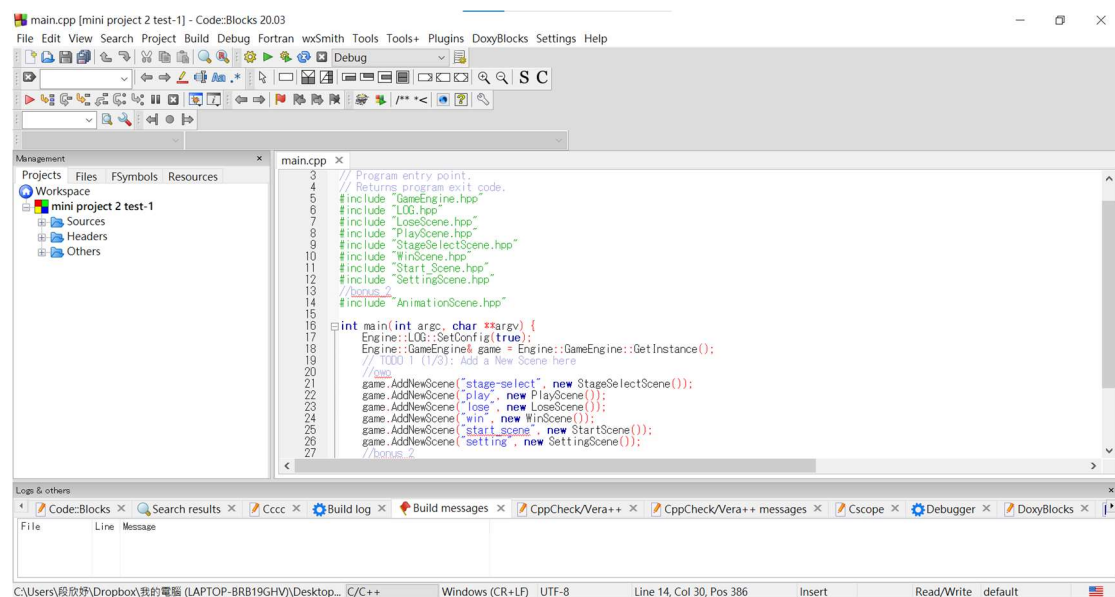
等待安装完成

更詳細教學:

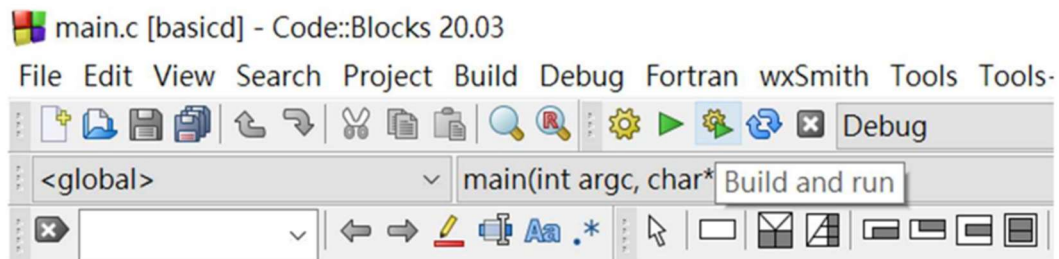
https://blog.csdn.net/weixin_45782758/article/details/105277036

STEP 2:用 codeblocks 開啟 mini project 2 test-1.cbp

開啟後畫面應呈現如下



STEP 3:點擊齒輪與綠三角(或只按綠三角也可)



成功開啟遊戲



操作說明:

以滑鼠點擊按鈕進行操作

遊玩過程中亦有鍵盤可協助加速操作，記得要**切換輸入法為英文模式！！**

數字鍵 0~9 可以調整遊戲速度



遊玩過程中如果遊戲直接 crush 掉了，不要懷疑，那真的是因為作者使用爛 IDE 所以 de 不出的 bug，抱歉啦，重開重玩ㄉ

啊如果你剛好是程式小高手就幫我 debug 吧><，成功了記得告訴我



角色功能介紹：

Q：血薄 攻擊力低 只能攻擊同一行的敵人 便宜

W：攻擊頻率高 能攻擊不同行的敵人 稍貴

E：攻擊力高 敵人被打到後能永久停止移動

R：血厚 不會攻擊 便宜城牆

A：被打死會炸死範圍內的敵人

S：拆除已建立的角色

D：攻擊力高 能攻擊不同行的敵人 被打死能炸死一整行的敵人

敵人：



普通敵人：血薄 攻擊力低弱 無特殊功能



沙發敵人：血稍厚 攻擊力稍強 速度稍快 無特殊技能



超肥敵人：血很厚 行動緩慢



可愛小肥倉鼠：血厚 攻擊力高 能跨行移動(但可能剛好卡到子彈打不到敵人的位置.....我不會處理這個 bug.....)



宅宅敵人：移動到一定距離後會直接衝刺到最底端

敵人只有在角色前一定距離之下才會停下開火