



# 昇腾万里技术认证操作指导书



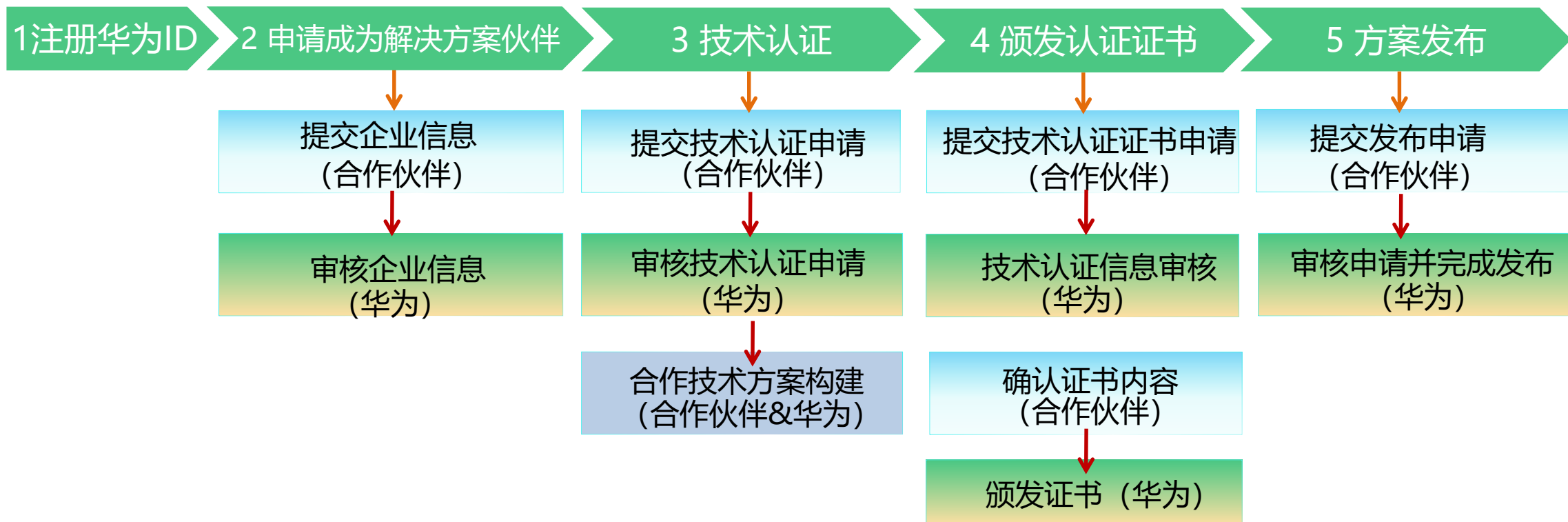
# 前言

- 本指导书主要介绍华为Atlas适配认证的流程。



# 伙伴参与合作步骤概览

注：在步骤3 完成后，步骤4 和5 会自动同时启动



- 1、如果你是新伙伴，请完成所有步骤；如果你已经是华为解决方案合作伙伴，请从步骤3开始操作
- 2、如已经是销售伙伴/服务伙伴，但是没有解决方案伙伴身份，请参考P8。
- 3、解决方案伙伴相关内容，请访问：<https://partner.huawei.com/web/china/solution-partner-new>
- 4、认证操作相关内容，请访问：[http://ic-openlabs.huawei.com/openlab/#/knowledgebasequery?task\\_id=R1S1584D0021871802019112211070220113156](http://ic-openlabs.huawei.com/openlab/#/knowledgebasequery?task_id=R1S1584D0021871802019112211070220113156)



# STEP 1: 注册华为ID（已有华为网站账号可跳过此环节）

STEP1-1 访问 <http://partner.huawei.com>，点击右上角“注册”按钮





# STEP 1: 注册华为ID (已有华为网站账号可跳过此环节)

STEP1-2 填写基本信息并提交后，您将收到一封来自华为系统的账号激活邮件，请根据邮件内容激活华为账号

邮箱注册

手机注册

帐号 \*

电子邮箱 \*

请尽量填写企业邮箱，避免使用公众邮箱造成联系的不便

密码 \*

姓 \*

名 \*

国家/地区 \*

中国大陆

联系电话

+86

请填写您的手机号码，方便后续合作事宜的联系

☐ 验证手机号(经过验证的手机号可以用于登录或重置密码、修改密码)





## STEP 2: 申请成为解决方案伙伴

STEP2-1 登录 <http://partner.huawei.com>, 按如下步骤进入解决方案伙伴申请页面



1、点击“成为合作伙伴”-》“解决方案伙伴”-》“查看详情”



2、查看解决方案伙伴伙伴计划内容后, 点击“成为伙伴”按钮。



3、输入用户名、密码后登录



## STEP 2: 申请成为解决方案伙伴

STEP2-2 按提示填写公司名称、区域信息，点击“注册”按钮。系统会自动检查公司名称是否已注册，如果已注册完成，可以选择关联公司；如没有注册，则按提示继续填写注册申请。



请确认您已获得贵司的授权，代表贵司在线签署并同意华为《合作伙伴行为准则》和《廉洁诚信承诺书》，遵守华为的伙伴政策，维护伙伴生态秩序。您的行为所产生的法律后果，将由贵司承担。

☒ 本人保证已获得公司的授权代表公司签署相关文件

检查该公司是否华为合作伙伴

\* 公司名称

test

\* 工商注册国家/地区

中国

提示:工商注册国家/地区指的是公司实际注册登记的地区, 授权国家/地区指的是得到华为审批授权, 可以在当地开展交易的国家/地区。例如: 一家美国公司, 其项目最终所在国为法国。那么这家公司需要在法国当地完成授权审批后, 才可以与华为在法国开展业务。这种情况下, 这家伙伴注册时工商注册国家/地区应该填写美国, 授权交易国家/地区应该填写法国。

注册

### 特别说明:

为了后续的解决方案认证流程方便，如经过查询发现贵公司已经注册完华为的合作伙伴，建议直接查询贵公司的管理员邮箱，通过贵公司的管理员账号来操作后续的环节。

如果不知道当前贵公司的管理员邮箱到底是哪一位，可以通过登录界面的找回管理员邮箱来查询和找回贵公司的管理员账号或者联系和您接口的华为合作经理，由他们在华为内部网址来查询贵公司的管理员账号名称：

<http://w3.huawei.com/ipap/#!iPAP/index.html>



## STEP 2: 申请成为解决方案伙伴

STEP2-3 最后检查填写的信息，确认无误后点击“提交”。提交后，华为将进行审核，审核结果以邮件形式告知申请人。

● 公司信息

● 联系人信息

● 解决方案资质信息

● 协议

● 预览&提交

▼ 公司基本信息

公司名称  
test03025

授权国家/地区  
中国

公司信息

联系人信息

文档

解决方案资质信息

协议签署记录

公司名称  
test03025

工商注册国家/地区  
中国

城市  
安庆

营业执照地址  
1111111

固定电话  
86 22222

母公司名称

省份/州  
安徽

区/县

公司邮箱  
xxx@163.com

第7页

版权所有© 2020 华为技术有限公司





## STEP 2: 申请成为解决方案伙伴

如果已经注册成为华为合作伙伴（包括销售伙伴、服务伙伴等），但是还没有解决方案伙伴身份，请按如下操作申请成为解决方案伙伴：



第一步：访问<http://partner.huawei.com>，点击右上角的登录按钮，输入账号信息登录。

第二步：进入“我的华为” -> “公司信息” -> “成为解决方案伙伴”，按提示提交申请后获得解决方案伙伴身份。（不需要审核）



结合贵司当前的合作身份和您当前角色权限，您可以选择下面您要处理的页面点击“下一步”，去了解所选业务的业务指引，选择点击“直接进入工作台”将直接进入业务处理界面。

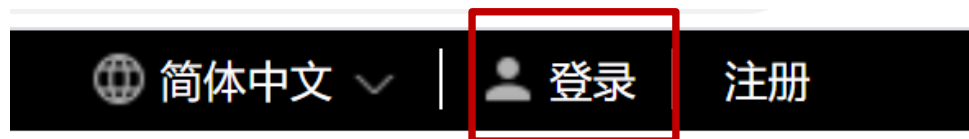
- ☐ 以销售伙伴身份，自主向华为下单，提交报备、申请商务或授权、提交草案给总代下单
- ☒ 以解决方案伙伴身份，访问华为的解决方案中心，构建和发布解决方案
- ☐ 其他身份建议继续访问首页



## STEP 3: 技术认证

STEP3-1 访问 <http://partner.huawei.com>,  
点击右上角“登录”按钮登录解决方案工作台

- **Atlas 认证**: 点击“昇腾万里伙伴计划”下面的“申请技术认证”







## STEP 3: 技术认证 - Atlas 认证

STEP3-2 选择“总部(仅限邀请)”-》“智能计算”，可以看到Atlas 的技术认证申请入口，提交Atlas 技术认证申请：

可合作业务领域

认证区域	<input checked="" type="radio"/> 总部(仅限邀请)	<input type="radio"/> 中国	<input type="radio"/> 东北欧	<input type="radio"/> 东南亚	<input type="radio"/> 中东
	<input type="radio"/> 西欧				
技术	<input type="checkbox"/> 全选	<input type="checkbox"/> 电信运营商	<input type="checkbox"/> IoT	<input type="checkbox"/> 云数据中心	<input type="checkbox"/> 云通信
	<input type="checkbox"/> Video	<input type="checkbox"/> SDN/NFV	<input type="checkbox"/> Digital Operation	<input type="checkbox"/> Networking	<input type="checkbox"/> Network Energy
	<input type="checkbox"/> 智能数据与存储	<input checked="" type="checkbox"/> 智能计算			

操作	认证区域	解决方案	方案场景	方案场景描述	方案合作代表
 	总部(仅限邀请)	Atlas人工智能计算平台	Atlas人工智能计算平台	华为Atlas人工智能计算平台基于华为昇腾...	walle.liuxin@huawei.com

点击下载认证材料

点击申请技术认证申请



## STEP 3: 技术认证 – Atlas方案主打胶片模板及内容要求

- 下载认证材料时，请务必确认其中的方案主打胶片模板是否是如下最新版本，如果不是，请直接使用如下附件4模板材料。



附件4: 华为&XX  
X联合解决方案主

- 输出方案主打胶片时，请确保内容符合以下要求，如果任何一项不满足，可能会导致发布申请无法处理或驳回的风险。
  - 章节2/3/4必须是基于Atlas人工智能计算平台的方案内容、差异化优势和案例
  - 如提及，必须采用正确的 **“Atlas”** 名称和昇腾Logo
  - 不能涉及涉政、涉Jun、涉黄、涉暴、敏感、广告等不合规内容
  - 不能包含未经合法授权的图片和视频等素材内容





## STEP 3: 技术认证

STEP3-3 按照引导完成认证申请填写“**方案介绍**”，“是否涉密”根据实际情况选择，如选择“否”，则后续自动启动方案发布到Marketplace的流程。

方案介绍

方案架构

联系人信息

方案验证报告

方案认证申请

第一步：方案介绍

伙伴

永中软件股份有限公司

企业Logo

认证区域

总部(仅限邀请)

技术

智能计算

解决方案

Atlas人工智能计算平台

方案场景

Atlas人工智能计算平台

是否涉密

☐ 是(不在Marketplace展示)

☒ 否(发布到华为MarketPlace展示)Marketplace

方案主打胶片

模板下载

方案营销视频

在线体验

应用亮点

方案白皮书

合作方案名称

合作方案概述

请使用完整的句子描述背景



## STEP 3：技术认证

STEP3-4 输入**方案架构**信息, 并选择华为产品和合作伙伴产品等。

方案介绍

方案架构

联系人信息

方案验证报告

方案认证申请

第二步：方案架构

\* 架构说明

架构说明

4/10000

\* 架构图

untitled.png

要求图片格式JPG或PNG，大小不能超过10M

华为产品

选择华为产品

删除

	<input type="checkbox"/> * 产品大类	<input type="checkbox"/> * 产品小类	<input type="checkbox"/> * 产品族	<input type="checkbox"/> * 产品系列
1	<input type="checkbox"/> 智能计算	TaiShan服务器	TaiShan服务器	TaiShan服务器





## STEP 3: 技术认证

STEP3-5 如需要申请技术认证证书，请选择“需要技术认证证书”。验证报告评审通过后，会自动触发证书发放流程。

### 技术证书

☒ 需要技术认证证书 ☐ 不需要技术认证证书

? 证书类型 \*

☐ Compatible

? 证书语言 \*

☒ 中文 ☐ 英文 ☐ 中英文

? 企业名称 (中文) \*

永中软件股份有限公司

? 企业产品名称 (中文) \*

? 企业产品型号 (中文) \*

\* ☐ 勾选同意[华为技术认证证书条款](#)

兼容性证书

保存

上一步

下一步



## STEP 3: 技术认证

### STEP3-6 输入联系人信息。

方案认证申请

方案介绍 方案架构 联系人信息 方案验证报告

姓名，电话，邮箱一定要认真填写，避免写错后流程审核不过又找不到相关联系人，耽误流程进度。

第三步：联系人信息

新增 删除

	联系人类型	姓名	电话	邮箱
1	伙伴联系人	XXXXXX	XXXXXX	abc@XXX.com

\* ☐ 如果您录入的信息包  
送至第三方所在国家、地  
[隐私声明](#)

华为联系人  
伙伴联系人

选择“伙伴联系人”

该第三方并获得其同意或授权：这些信息将用于华为为您提供本业务相关服务，并保存在华为及其关联公司的服务器上，并可能传  
在境外被访问、存储和处理。关于华为如何处理这些数据的详细说明，您可以阅读

上一步 下一步



## STEP 3：技术认证

### STEP3-7 提交方案验证报告。

- 如果您的产品已经和华为Atlas产品完成了测试验证，请将验证报告上传并点击“提交”，直接进入审批流程；
- 如果您的产品还没有和Atlas产品完成了测试验证，请先点击“提交”，等测试验证完成后再上传。

方案介绍

方案架构

联系人信息

方案验证报告

方案认证申请

第四步：方案验证报告

1 方案验证报告 (如有, 请附加, 可加速认证过程)

IOT类方案请先[下载合作方案模板](#)后, 更新内容后上传

新增

删除

	<input type="checkbox"/>	文档类型	<input type="text"/>	华为证明人	<input type="text"/>	证明人联系邮箱/电话	<input type="text"/>	文档描述	<input type="text"/>	上传附件
1	<input type="checkbox"/>	验证测试报告	<input type="text"/>	<input type="text"/>	<input type="text"/>	<input type="text"/>	<input type="text"/>	<input type="text"/>	<input type="text"/>	<input type="text"/>

1、方案验证报告自检表链接：[http://ic-openlabs.huawei.com/openlab/#!/knowledgebasequery?task\\_id=R5S1584D0021871782020021819223524616650](http://ic-openlabs.huawei.com/openlab/#!/knowledgebasequery?task_id=R5S1584D0021871782020021819223524616650)



## STEP 3: 技术认证

STEP3-8 提交技术认证申请后，会收到邮件通知；也可以登录 <http://partner.huawei.com> 查看进展。

我的待办	我的方案认证		我的方案发布 +发布企业...	
1 待处理	1 进行中	0 已认证	0 进行中	0 已发布





## STEP 3: 技术认证

STEP3-9 如果认证申请被驳回，伙伴会有邮件通知；也可在“待处理”-》“方案认证”-》点击“编辑方案认证”图标，根据驳回的原因修改后再提交；

我的待办

2  
待处理

我的方案发布

2  
进行中

0  
已发布

我的方案认证

1  
进行中

3  
已认证

我的技术证书

0  
进行中

3  
已完成

待办列表

方案认证<sup>1</sup>

方案发布<sup>1</sup>

技术证书<sup>0</sup>

操作	方案名称	认证区域	行业/技术	解决方案	方案类型	方案场景	当前阶段	状态	当前处理人
		总部(仅限邀请)	智能数据与存储	分布式存储	认证方案	分布式存储	方案认证驳回	返回伙伴修改	

编辑认证方案



## STEP 4: 颁发认证证书

### STEP4-1

- 1、验证报告评审通过后，会自动触发**技术认证证书**流程，相关进展会有邮件通知，也可以登录系统查看；
- 2、在**技术认证证书**签发前，需要伙伴确认证书信息（公司名称，产品名称等），伙伴也会收到邮件通知。

操作步骤：登录 <http://partner.huawei.com>，在“我的待办”中查看“确认技术证书信息”的任务，按提示完成操作。







## STEP 4: 颁发认证证书 - 查询和下载认证证书


### STEP4-2

访问 <http://partner.huawei.com>, 点击右上角“登录”按钮登录解决方案工作台,



我的待办	我的方案发布	我的方案认证	我的技术证书
3 待处理	2 进行中 0 已发布	0 进行中 3 已认证	0 进行中 3 已完成

技术证书								
操作	伙伴名称	方案名称	证书类型	证书语言	证书认证状态	当前处理人	申请日期	发证日期
 	永中软件股份有限公司	永中&华为 FusionCube桌面云一体...	Compatible	中英文	审批通过		2020-03-13	2020-03-13
 	永中软件股份有限公司	永中DCS	Compatible	中文	审批通过		2020-03-09	2020-04-20
 	永中软件股份有限公司	永中weboffice	Compatible	中文	审批通过		2020-02-25	2020-04-02

点击查看并下载证书

10 当前页 1 / 1 共 3 条



## STEP 5: 方案发布

- 1、完成技术认证后，会自动触发方案流程，相关进展会有邮件通知，也可以登录系统查看
- 2、如需要伙伴补充方案发布信息，伙伴会收到邮件通知。

操作步骤：登录 <http://partner.huawei.com>，在“我的待办”中查看“补充方案信息”的任务，按提示完成操作。



方案发布后，可在 <http://marketplace.huawei.com/> 中查看。

The background of the slide features a blue-tinted image of several business professionals in a modern office environment. They are standing on a highly reflective floor, and their silhouettes are clearly visible. The individuals are engaged in various interactions, some holding documents or looking at devices. The overall aesthetic is professional and corporate.

谢谢

[www.huawei.com](http://www.huawei.com)