

# portfolio

## <List>

- >> Introduction
- >> Projects
- >> Skills with personal project's codes
- >> Aim

Hyeonseo

# 1. Introduction

## About Jang



### Info

Hyeonseo Jang

periwinkle6232@gmail.com

236-867-7942

### Skills



HTML  
CSS

JAVA SCRIPT  
JQuery



### >> Education for IT

ETC

Program for professional smart web& contents Software based on JAVA  
YeoungNam Institution (2019.10.18~2020.06.15)

### >> Certificate

SQLD

LinuxMaster Level2

Computer Specialist in Spreadsheet & Database Level2

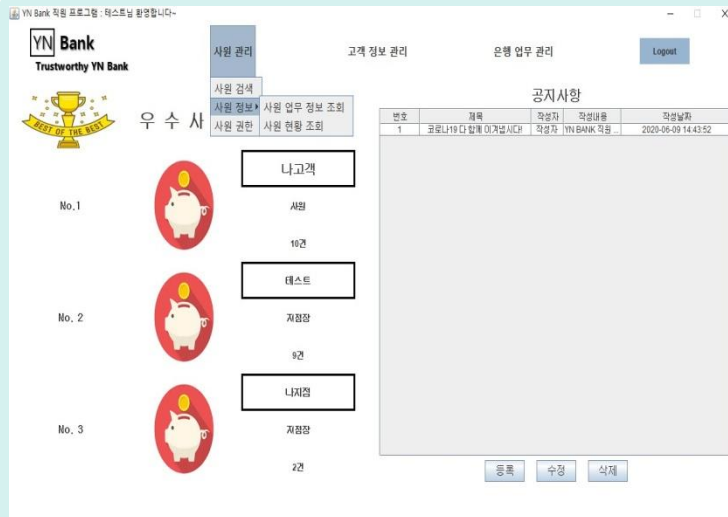
### >> Projects

01. Java Swing project
02. JSP project
03. Spring framework project
04. Personal project (ing)

## 2. Team Projects

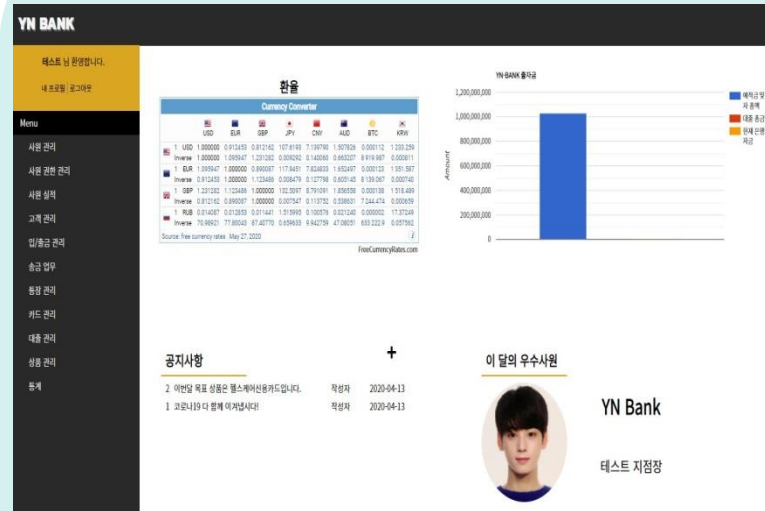
### Projects

#### 01. JAVA SWING



**BANK SWING PROGRAM**  
For employees(including Manager)

#### 02. JSP



**BANK program web version**  
**YN BANK**

#### 03. SPRING



**Travel agency mall specialized**  
**in package products**  
**TOURLAND**

## 2. TeamProjects - Summarizing N Environment

S AND E

### 01. JAVA SWING

**BANK** program for employees including Manager

**S:** JAVA Swing program which is possible simple transaction like deposit and withdraw.

**E:** eclipse, Java, HTML5, Gradle, Window Builder, MySQL- Dbeaver, Exerd, chartFX

### 02. JSP

**Web version BANK** site  
[YN BANK](#)

**S:** Extense of swing project. Employee bank project structured as MVC MODEL2 version.

**E:** eclipse, Java, HTML5, CSS3, JavaScript(jQuery), AJAX, JSP, MySQL-DBeaver, eXERD, Github, Tomcat 8.5,

### 03. SPRING

**Package exclusive**  
**tour agency mall**  
[TOURLAND](#)

**S:** Using Spring Framework, Mall for Package products

**E:** Java, HTML5, CSS3, JavaScript(jQuery), AJAX, BootStrap3, Java, JSP- Spring, MySQL-DBeaver, MyBatis, eXERD, Github, Tomcat 8.5

## DATABASE

## SPRING Project





# 2-1. Swing Project- Summary

Project No.1 – Manager mode– managing Employees, all employees mode –support Customer service, deposit, withdrawal

YN Bank  
Trustworthy YN Bank

사원 관리    고객 정보 관리    은행 업무 관리    Logout

사원 관리 > 사원 검색

검색구분

조회    취소

코드	이름	직책	권한	월급	연락처	이메일	비밀번호	부서
A001	나인사	부장	HR					인사(1)
A002	정아름	차장	HR					인사(1)
A003	이상원	과장	HR					인사(1)
A004	서지수	대리	HR					인사(1)
A005	박민호	사원	HR					인사(1)
A006	고희연	사원	HR					인사(1)
A007	정훈호	사원	HR					인사(1)
B001	나지점	지점장	AD	10,000,000	010-4334-4321	CSid1	*****	고객(2)
B002	장현서	부지점장	CS	8,000,000	010-4334-4321	CSid1	*****	고객(2)
B003	박민선	부장	CS					고객(2)
B004	황하나	차장	CS					고객(2)
B005	현재송	과장	CS					고객(2)
B006	황태원	대리	CS					고객(2)
B007	나고객	사원	CS					고객(2)
B008	테스트	지점장	AD	10,000,000	010-4334-4321	CSid1	*****	고객(2)
B009	아몬드	대리	CS					고객(2)
B010	장우주	사원	CS					고객(2)
B011	방송국	사원	CS	2,000,000	010-3290-6431	CSid15	*****	고객(2)
B012	서민지	사원	CS	2,000,000	010-7323-4543	CSid16	*****	고객(2)
B013	성시현	사원	CS	2,000,000	010-4443-7345	CSid17	*****	고객(2)
B014	민희영	사원	CS	2,000,000	010-6424-3424	CSid18	*****	고객(2)
B015	김다린	사원	CS	2,000,000	010-3290-6431	CSid15	*****	고객(2)
B016	최지원	사원	CS	2,000,000	010-7323-4543	CSid16	*****	고객(2)
B017	연소희	사원	CS	2,000,000	010-4443-7345	CSid17	*****	고객(2)
B018	주경미	사원	CS	2,000,000	010-6424-3424	CSid18	*****	고객(2)

수정    닫기

## >> Program

Bank program which has 2 way mode

## >> How many Developers: 3

division of employee, customer, bank

## >> Development aim :

- Design of Database
- Learning and adjusting JAVA codes
- Writing for Documents  
(USECASE, UI Wireframe, Date Definition document, E.T.C.)
- Using gradle,  
experiencing team project by using git

# 2-1. Swing Project- Functional

2way verion for manager and all employees, related to managing employees like authority

YN Bank 직원 프로그램 : 테스트님 환영합니다~

**YN Bank**  
Trustworthy YN Bank

사원 관리      고객 정보 관리

사원 관리 > 사원 권한

검색구분  
검색구분  
사원이름  
부서 (인사 or 고객)  
사원번호  
직급

취소

사원코드	이름	부서	직급
A001	나민자	부장	
A002	정마름	차장	
A003	이상원	과장	
A004	서지수	대리	
A005	박민호	사원	
A006	고희연	사원	
A007	정윤희	사원	
B001	나지점	지점장	
B002	장현서	부지점장	

## >> Responsibilities

### <Main>

-Ranking for best employee,  
changing ranking by performance

<Emp menu – Management, Information,  
Authority for Employee>

### -Searching

(adding, modifying, deleting by popup menu)

- information (about Personal performance,

- Updating table info by searching

## >> Codes (GIT)

- Entire codes

- codes about Employee

## 2-2. JSP Project -Summary

Project No.2 – Using same database with swing project. JSP project that added E-interac, product enrollment function.

**YN BANK**


테스트 님 환영합니다.  
내 프로필 | 로그아웃

**Menu**

- 사원 관리
- 신규 사원 추가
- 사원 목록
- 사원 권한 관리
- 사원 실적
- 고객 관리
- 입/출금 관리
- 송금 업무
- 통장 관리
- 카드 관리
- 대출 관리
- 상품 관리
- 통계

**신규 사용자 등록**

**프로필**



사원명 인사팀

사원 코드: A008

이름: 2-5자리 한글

직책: 사원, 대리, 과장, 차장, 부장, 부지점장, 지점장

권한: 권한탭에서 부여가능한 부분입니다.

월급: 숫자만입력

연락처: 예시: 010-000-0000

아이디: 6-15자리 영어, 숫자 조합

비밀번호: 4-15자리 영어, 숫자, 특수문자!@#%&\*사용가능

부서: 인사(1)

이미지 선택: 파일 선택 선택된 파일 없음

등록 취소

### >> Program

은행직원용 프로그램 (관리자 모드, 일반사원 모드)

### >> How many developers: 3

### >> Development aim:

Using Model2 MVC Pattern

Focused on function more than design.

More meticulous codes by communication

Adding function to meet up customer's require

Modifying database as required

Loading by AJAX

### >> Web site :

[move to YN BANK](#)



## 2-2. JSP Project - Functional

Entire function of employee and customer, transfer, list and paging on board

### 송금 정보

고객 코드	B001
고객명	(주)에이스 테크놀로지
고객 계좌번호	293133-11-000007
고객 잔액	1000000000
송금할 은행	농협(011) ▼
송금 계좌번호	265-13-021846
이체 금액	

이체

취소

### >> Responsibilities

#### <Main and E.T.C.>

- Monthly Rank for employee
- board paging and regular expression

#### <Employee—same with swing and adding >

- My profile when log in
- Searching performance by target product

#### <Customer>

- Managing customer, and financial product

#### <Duties>

- transferring and E-interac to other banks

### >> Codes (GIT)

- [Entire codes](#)
- [Regular Expression codes](#)

## 2-3. SPRING Project -Summary

Project No.3 – travel agent site based on same logic with shoppong mall.  
Exclusive packaging product. 3 steps for sale Reservation – payment – cofirm reservation by employee

팝업 관리

..... Search

추가

팝업 번호	썸네일	팝업명	팝업 설명	시작 날짜	종료 날짜	상세보기	1번 팝업 미리보기
2		구급키트 증정	구급키트 증정	2020-03-01	2020-12-01	<a href="#">상세보기</a>	<input type="checkbox"/> <a href="#">설정</a>
1		패키지여행 스벅이벤트	스벅증정	2020-01-01	2021-01-01	<a href="#">상세보기</a>	<input checked="" type="checkbox"/> <a href="#">설정</a>

1번 팝업

2번 팝업

패키지 여행하고 스벅 먹자!!

신규고객  
100% 당첨

3월동안 이 장열지 않기 닫기

안전한 여행을 위한 이벤트

응급 kit 증정  
선착순 100명

3월동안 이 장열지 않기 닫기

### >> Program

Management program for travel agency  
(manager page, customer page)

>> How many developers : 4

>> Development aim :

Combination of rentcar, hotel, tour  
with flight essential

Customer can choose their own option

Make every database not using API

Create manager page by using bootstrap  
for efficiency

Every developer need to make board function.

Using proper API

>> Web site :

[Move to Tourland](#)

## 2-3. SPRING Project - Function

Connect customer web site and manager's page with some design – employee, customer, product, design

공지사항

FAQ

고객의 소리

상품 문의 사항

자주 묻는 질문

전체

검색어를 입력해주세요

검색

번호	제목	대분류	분류	펼쳐보기
85	Q 이벤트 당첨자 선정의 기준은 무엇인가요? Q 이벤트 응모 시 2회 이상 중복 응모도 할 수 있나요?	회원혜택안내	쿠폰 및 이벤트	▼
84	더 많은 분들께 당첨 혜택을 나눌드리기 위해 이벤트 1개당 1인 1회 응모로 제한하고 있음을 양해해 주십시오.	회원혜택안내	쿠폰 및 이벤트	▼
83	Q 이벤트 당첨 유무 및 경품 수령 절차가 궁금합니다	회원혜택안내	쿠폰 및 이벤트	▼
82	Q 이벤트 응모 내역 확인도 가능한가요?	회원혜택안내	쿠폰 및 이벤트	▼
81	Q 오픈한 이벤트는 어디서 확인할 수 있나요?	회원혜택안내	쿠폰 및 이벤트	▼
80	Q 쿠폰을 제출했다니 사용 불가능한 쿠폰이라고 하시는데요?	회원혜택안내	쿠폰 및 이벤트	▼
79	Q 쿠폰을 이용하는데 제한되는 조건이 있나요?	회원혜택안내	쿠폰 및 이벤트	▼

1 2 3 4 5 6 7 8 9 10 »

### >> Responsibilities

#### <Employee>

- Enrollment, modifying, deleting

#### <Customer>

- Sign up (Daum API for korea Address)

- Searching

#### <Product>

- Rentcar

#### <Design>

- Popup

- Management main banner

- Product enrollemnt page by CK editor

- Floating banner for recent view

## 2-3. SPRING Project – function

### Event, Board, Searching

투어랜드 검색 결과

고객님의 키워드로 9건이 검색되었습니다.

결과내 재검색  🔍

전체검색결과(9건)	여행상품(9건)	FAQ(0건)	이벤트(0건)
------------	----------	---------	---------

여행상품

중국(9건)   일본(0건)   제주(0건)



[베이징 7일]시크릿 특가!수도박물관/베이징식물원/골동품시장/호우하이/올림픽공원\_바로 출발  
1,830,000원 부터~  
~ 2020/04/27까지



[베이징 5일]시크릿 특가!골동품시장/올림픽공원/호우하이/일단공원\_바로 출발  
1,270,000원 부터~  
~ 2020/04/21까지

#### <Event>

- Event enrollment, modifying, deleting
- seperated page by event time

#### <Board>

- Created customer's opinion board
- Connect every Board in customer website and Paging( FAQ - DIV toggle)

#### <E.T.C.>

- Create packaging database for testing
- Main Searching (level 1, level2)

#### >> Codes (GIT)

- [Entire codes](#)

## 2-3. SPRING Project – code examples

### Manager controller file upload codes

```
ManagerController.java
@RequestBody
@RequestMapping(value = "displayFile/{whichOne}", method = RequestMethod.GET)
public ResponseEntity<byte[]> displayFile(String filename, @PathVariable("whichOne") String choice,
    ResponseEntity<byte[]> entity = null;
    String path = null;

    if(choice.equals("banner")) {
        path = uploadPathBanner;
    }

    if(choice.equals("popup")) {
        path = uploadPathPopup;
    }

    if(choice.equals("event")) {
        path = uploadPathEvent;
    }

    if(choice.equals("product") || choice.equals("productSmall")) {
        path = uploadPathProduct;
    }

    if(choice.equals("practice")) {
        path = "/tourland/resources/images/practice";
    }

    System.out.println("displayFile-----" + filename);
    InputStream in = null;
    try {
        //
        System.out.println("path==" + path);
        if(choice.equals("productSmall")) {
            if(filename != "") filename = filename.substring(0, 12) + "_s_" + filename.substring(12);
        }
    }
```

```
ManagerController.java
}
in = new FileInputStream(path + filename); // 파일개체는 오류처리하라고..
String format = filename.substring(filename.lastIndexOf(".") + 1); // 파일 확장자 뽑아내기 점 빼고
MediaType mType = null;

if (format.equalsIgnoreCase("png")) {
    mType = MediaType.IMAGE_PNG;
} else if (format.equalsIgnoreCase("jpg") || format.equalsIgnoreCase("jpeg")) {
    mType = MediaType.IMAGE_JPEG;
} else if (format.equalsIgnoreCase("GIF")) {
    mType = MediaType.IMAGE_GIF;
}

HttpHeaders headers = new HttpHeaders();
headers.setContentType(mType);

entity = new ResponseEntity<byte[]>(IOUtils.toByteArray(in), headers, HttpStatus.OK);

in.close();

} catch (Exception e) {
    e.printStackTrace();
    entity = new ResponseEntity<byte[]>(HttpStatus.BAD_REQUEST);
}

return entity;
}
```



## 2-3. SPRING Project – code examples

### Popup cookie codes

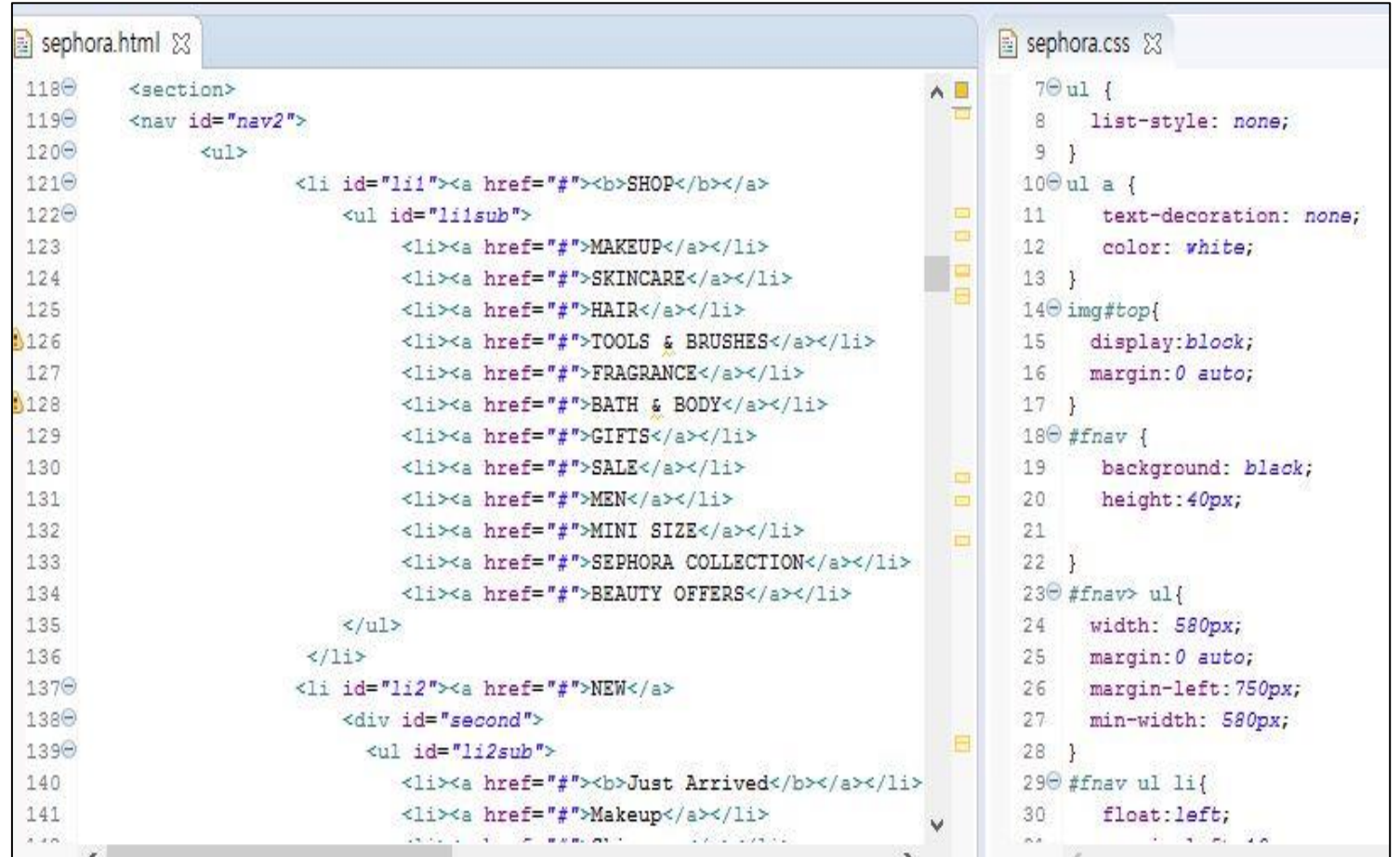
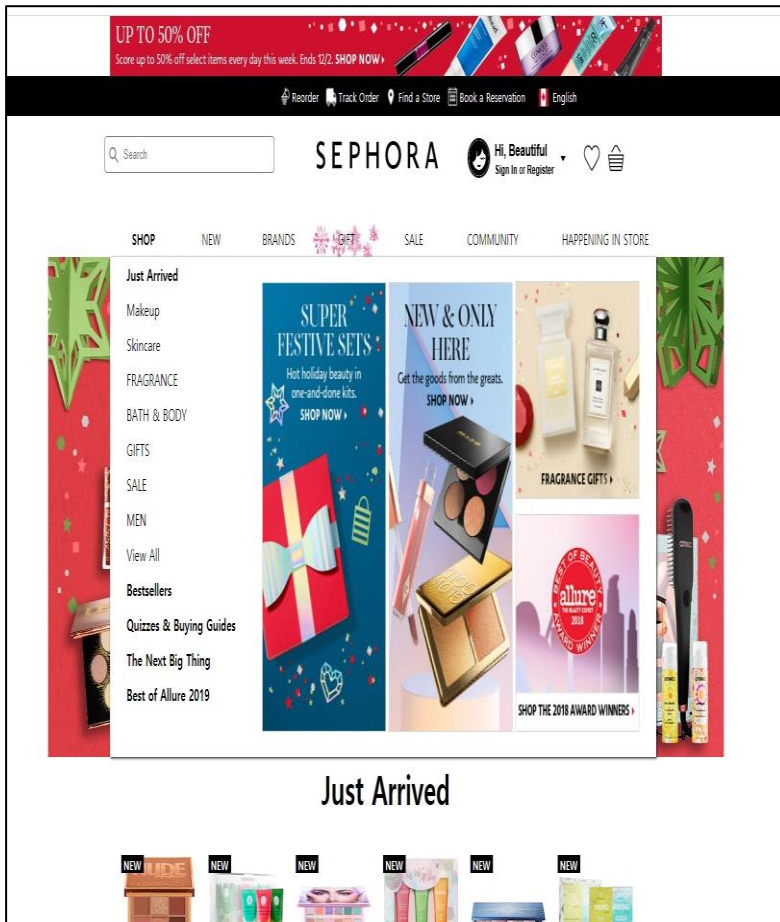
```
entList.jsp      tourlandMain.jsp
$(function() {
    if ($.cookie("popup1") != null) {
        $("#popup1").css("display", "block");
    }

    if ($.cookie("popup2") != null) {
        $("#popup2").css("display", "block");
    }
    // alert($.cookie("exeptFor3days"));
    if ($.cookie("exeptFor3days") == "none") {
        $("#popup1").css("display", "none");
    }
    if ($.cookie("exeptFor3days2") == "none") {
        $("#popup2").css("display", "none");
    }
    //팝업 버튼 누르면 팝업창 사라지기 popup1
    $("#popupBtnClose").click(function() {
        if ($("#expireCK").prop("checked") == true) {
            $.cookie("exeptFor3days", "none", {
                expires : 3,
                path : "/"
            });
        }
        $(this).parent().parent().parent().css("display", "none");
    });
    $("#popupBtnClose2").click(function() {
        if ($("#expireCK2").prop("checked") == true) {
            $.cookie("exeptFor3days2", "none", {
                expires : 3,
                path : "/"
            });
        }
    });
});

CustomerController.java  ManagerController.java
203 //메인
204 @RequestMapping(value="tourlandMain", method=RequestMethod.GET)
205 public String tourlandMain(Model model, HttpServletResponse response, HttpSer
206 //쿠키 불러오기
207 Cookie[] currentC = request.getCookies();
208 if(currentC != null) {
209     for(Cookie c : currentC) {
210         if(c.getName().contentEquals("currentProduct")) {
211             ProductVO currentP = new ProductVO();
212             currentP.setPno(Integer.parseInt(c.getValue()));
213             ProductVO dbcurrentP = productService.productByNo(currentP);
214             model.addAttribute("currentProduct", dbcurrentP);
215         }if(c.getName().contentEquals("currentProduct2")) {
216             ProductVO currentP = new ProductVO();
217             currentP.setPno(Integer.parseInt(c.getValue()));
218             ProductVO dbcurrentP = productService.productByNo(currentP);
219             model.addAttribute("currentProduct2", dbcurrentP);
220         }if(c.getName().contentEquals("currentProductPrice")) {
221             String currentProductPrice = c.getValue();
222             model.addAttribute("currentProductPrice", currentProductPrice);
223         }if(c.getName().contentEquals("currentProductPrice2")) {
224             String currentProductPrice2 = c.getValue();
225             model.addAttribute("currentProductPrice2", currentProductPrice2);
226         }
227     }
228 }
229
230 //팝업 불러오기
231 PopupVO popup1 = popupService.setPopup("L");
232 if(popup1 != null) {
233     long settingDays = (popup1.getEnddate().getTime() - popup1.getStartdate().getTime()) / (24*60*60*1000);
234     long settingDays2 = Math.abs(settingDays / (24*60*60*1000));
235     Cookie cookie = new Cookie("popup1", popup1.getDis());
```

# 3-1. Frontend—HTML, CSS

[move to website](#)



## 3-2. Frontend-JavaScript

```
<script>
    $("#file").change(function(){
        // var file = $(this)[0]; //$(this)[0] : javascript객체를 의미 제이쿼리의 0번째 정보는 자바스크립트가 가지고 있음

        console.log(file);
        //파일 정보를 끄집어 내자
        var file = $(this)[0].files[0]; //files가 배열이라 0을 넣어줌 배너 등록 페이지에서 필요한 건 단일 파일이기 때문
        console.log(file);

        var reader = new FileReader();
        reader.readAsDataURL(file);
        reader.onload = function(e){ //addEventListener("load",function(){}) - 여러개 이벤트를 넣을 수 있음
            var $img = $("
```

# 3-3. Backend-Database

직원 employee				
논리 이름*	물리 이름*	도메인	데이터 타입	널 허용
<b>사번</b>	<b>empno</b>	일반번호	INT	N-N
사원명	empname	사람이름	VARCHAR(20)	NULL
생년월일	empbirth	생년월일	DATE	NULL
전화번호	emptel	휴대폰번호	char(20)	NULL
주소	empaddr	주소	VARCHAR(255)	NULL
권한	empauth	권한	char(1)	NULL
아이디	empid	아이디	varchar(12)	NULL
비밀번호	emppass	비밀번호	varchar(41)	NULL
퇴사자여부	empretired	비활성화여부	TINYINT(1)	NULL

상품 product				
논리 이름*	물리 이름*	도메인	데이터 타입	널 허용
<b>상품번호</b>	<b>pno</b>	일반번호	INT	N-N
상품명	pname	상품이름	VARCHAR(70)	NULL
상품설명	pcontent	상품설명	LONGTEXT	NULL
상품등록기간	penroll	날짜	DATE	NULL
상품가격	pprice	가격	INT	NULL
상품사진	ppic	사진주소	VARCHAR(255)	NULL
상품구분	pdiv	상품구분	CHAR(1)	NULL
이벤트상품	pevent	이벤트여부	TINYINT(1)	NULL
재고	pstock	재고수량	INT	NULL
판매량	psale	판매수량	INT	NULL

회원 user				
논리 이름*	물리 이름*	도메인	데이터 타입	널 허용
<b>유저번호</b>	<b>usemo</b>	일반번호	INT	N-N
유저명	username	사람이름	VARCHAR(20)	NULL
생년월일	userbirth	생년월일	DATE	NULL
전화번호	usertel	휴대폰번호	char(20)	NULL
주소	useraddr	주소	VARCHAR(255)	NULL
유저아이디	userid	아이디	VARCHAR(50)	NULL
유저비밀번호	userpass	비밀번호	varchar(41)	NULL
탈퇴여부	usersecess	비활성화여부	TINYINT(1)	NULL
메일수신여부	yesomo	비활성화여부	TINYINT(1)	NULL

이벤트 event				
논리 이름*	물리 이름*	도메인	데이터 타입	널 허용
<b>번호</b>	<b>eno</b>	일반번호	INT	N-N
제목	etitle	제목	VARCHAR(255)	NULL
내용	econtent	내용	LONGBLOB	NULL
사진	epic	사진주소	VARCHAR(255)	NULL
시작날짜	estartdate	날짜	DATE	NULL
종료날짜	eenddate	날짜	DATE	NULL

공지사항 notice				
논리 이름*	물리 이름*	도메인	데이터 타입	널 허용
<b>번호</b>	<b>nno</b>	일반번호	INT	N-N
제목	ntitle	제목	VARCHAR(255)	NULL
작성자	nwriter	작성자	CHAR(1)	NULL
내용	ncontent	내용	LONGBLOB	NULL
작성일자	nregdate	날짜	DATE	NULL

상품평 review				
논리 이름*	물리 이름*	도메인	데이터 타입	널 허용
<b>번호</b>	<b>mo</b>	일반번호	INT	N-N
<b>상품번호</b>	<b>pno</b>	일반번호	INT	NULL
<b>유저번호</b>	<b>usemo</b>	일반번호	INT	NULL
내용	rcontent	내용	LONGBLOB	NULL
등록일	regdate	날짜	DATE	NULL
별점	point	별점	CHAR(1)	NULL

고객 QnA board				
논리 이름*	물리 이름*	도메인	데이터 타입	널 허용
<b>번호</b>	<b>bno</b>	일반번호	INT	N-N
제목	btitle	제목	VARCHAR(255)	NULL
작성자	bwriter	사람이름	VARCHAR(20)	N-N
내용	bcontent	내용	LONGBLOB	N-N
작성일자	bregdate	날짜	DATE	NULL
답변	banswer	내용	LONGBLOB	NULL

Made database for personal project



## 4. Wanna be A developer likes..

diligent

enthusiastically

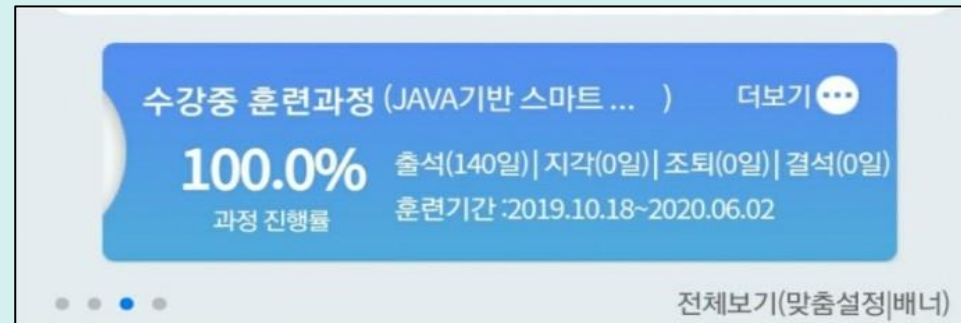
Self- motivated

learn

collaborated

positive

Developer



>>

attendance record for about 8months IT program  
NO Absence, NO lateness with any reason

2020년 정기 기사 1,2회 (필기) - 정보처리기사			종목	회차	차수	시험구분	수험번호	시험일	합격여부	점수
종목(자격)	합격여부		라눅스마스터 2급	2002회	2	정기	LMS-2002-002434	2020-06-13 ~ 2020-06-13	합격	82.5점
정보처리기사	합격	소프								
		소프								
		데이터베이스구축							95	
		프로그래밍언어활용							80	
		정보시스템구축관리							80	
81		총점							405	

>>

Obtain some certificates



**THE END**

**THANK YOU**