

# 节奏练习工具

<http://guitar-trainer.oss-cn-beijing.aliyuncs.com/>

在PC浏览器 (Chrome/Edge)

iPad/iPad (Chome/Safari)

# 主要界面

4bars ▾

30bpm ▾

☐ 1/16

☐ 跟奏

☐ 连续

节拍器控制

节奏练习 ▾

重复

随机

0个三连音 ▾

☐ 仅16分

☒ 休止

☐ 休止3

节奏型控制


上一页

play  
1



vexflow.com

当前小节



- 最上面的节拍器控制来控制速度，重复小节数等等
- 下面的节奏型控制来选择练习类型
- 下面每次显示五个小节的练习，通过上下的灰色区域可以上下翻页

# 节拍器控制

不选的话每次换新的小节之前会有四拍准备，勾选之后直接进入播放

勾选之后会把节奏型用钢琴的声音播放出来，很有用！



节拍选择，默认节拍器打1/4拍，勾选之后节拍器打1/16拍

节拍器指示，选不同的位置可以选择重音在第几拍

速度，每档快10%

小节重复次数，**4bars**就是每条重复四次然后自动进入下一条

节拍器会有三种声音：  
“咚咚咚咚”是准备拍  
之后“滴”是强拍，“嗒”是弱拍

# 节奏型控制




下面几页有一些不同难度的组合给大家参考

# 在16分的不同位置练习休止（重复和随机）

节奏练习 ▾ 重复 随机 0个三连音 ▾ ☒ 仅16分 ☒ 休止 ☐ 休止3

上一页

play 1



vexflow.com

2



vexflow.com

3



vexflow.com

节奏练习 ▾ 重复 随机 0个三连音 ▾ ☒ 仅16分 ☒ 休止 ☐ 休止3

上一页

play 1



vexflow.com

2



vexflow.com

3



vexflow.com

# 没有休止， 加入不同时长

节奏练习 ▾

重复

随机

0个三连音 ▾

☐ 仅16分

☐ 休止

☐ 休止3

上一页

play  
1



2



# 不同时长， 加入各种休止

节奏练习 ▾ 重复 随机 0个三连音 ▾ ☐ 仅16分 ☒ 休止 ☐ 休止3

上一页

play  
1



2



3




# 每小节插入一个三连音，三连音不加休止

节奏练习 ▼   重复   **随机**   1个三连音 ▼   ☐ 仅16分   ☒ 休止   ☐ 休止3

上一页

play  
1



vexflow.com

2



vexflow.com

3



vexflow.com



上面的基础上， 加入三连音休止

节奏练习 ▾

重复

随机

1个三连音 ▾

☐ 仅16分

☒ 休止

☒ 休止3

上一页

play  
1

vexflow.com

2

3

# 十六分和三连音切换练习

节奏练习 ▾ 重复 随机 1个三连音 ▾ ☒ 仅16分 ☐ 休止 ☐ 休止3

上一页

play  
1



2



3

