

操作手册

1.读取文件请点击

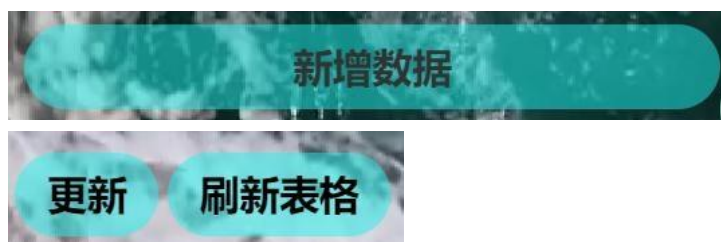


点击后会出现表单

2.如果想要查看 google 表格 请点击



3.在读取文件后会出现



4.更新按键是上传目前的数据。

在以下的数据,你做出更动的时候,需要点击更新按键,如果想恢复一开始读取的数据 再点击刷新表格按键



在点击

会进行姓名排列, 点击一次为正序排列, 点击第二次为反序排列



在点击

会进行日期排列, 点击一次为小到大排列, 点击第二次为大到小排列



在点击

会进行收据排列, 点击一次为小到大排列, 点击第二次为大到小排列



在点击

会进行金额排列, 点击一次为小到大排列, 点击第二次为大到小排列



在点击

修改按钮是可以修改数据，**删除按钮**是可以删除数据

在点击**修改按钮**后会跳出窗口

A screenshot of a modal window titled '此网页显示' (This web page displays). The text inside says '要修改什么: [0]姓名, [1]电话号码, [2]日期, [3]收据, [4]金额, [5]备注, [6]合捐' (What to modify: [0] Name, [1] Phone number, [2] Date, [3] Receipt, [4] Amount, [5] Remarks, [6] Total donation). Below the text is a text input field with a cursor. At the bottom right are two buttons: '确定' (Confirm) and '取消' (Cancel).

例如我想要修改名字，只需要输入 0 然后按下**确认键**。会出现

A screenshot of a modal window titled '此网页显示' (This web page displays). The text inside says '姓名:' (Name:). Below the text is a text input field containing the text '已故江水清'. At the bottom right are two buttons: '确定' (Confirm) and '取消' (Cancel).

如果你不想修改请**按取消键**。

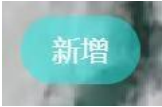
注意:

如果您点击修改，但是没有看到窗口弹出，可能有几个原因导致这种情况发生:

1.浏览器限制: 某些浏览器可能会阻止弹出窗口，尤其是在某些安全设置较高的情况下。您可以尝试检查浏览器的设置，以确保弹出窗口功能被允许。

2.弹出窗口被屏蔽: 您的浏览器可能有弹出窗口屏蔽程序或插件，它们会自动阻止弹出窗口以提供更好的用户体验。您可以尝试禁用或配置这些屏蔽程序来允许弹出窗口。

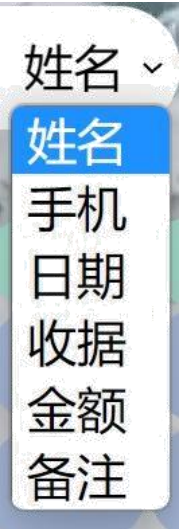
5.在点击新增数据按钮后会出现新增数据表格，想要填写后点击新增按钮，然后数据会自动更新至表格，所以不需要点击更新



6. 以下为搜索栏目



在点击姓名栏目的时候会出现



然后你可以选取想要搜索的数据

如果你在搜索好数据后。还想使用搜索出来的数据，再次搜索其他选手时需要点击



会变成

，如果你没有关闭按键，就会一直使用你搜索过后的数据来搜索

如果你搜索好想要恢复数据的时候点击刷新表格