

TRỰC QUAN BÁO CÁO KẾT QUẢ KINH DOANH THÁNG 1

Khu Vực

Tất cả

Tỉnh

Tất cả

Mã Cửa Hàng

Tất cả

01/01/2021



17/01/2021



2 tỷ

Doanh Thu

277 t...

Lợi nhuận

12,5%

% Lợi nhuận

Doanh Thu Chi Phí

Doanh Thu

Chi Phí

01 Thg1

03 Thg1

05 Thg1

07 Thg1

09 Thg1

11 Thg1

13 Thg1

15 Thg1

17 Thg1

120 triệu

110 triệu

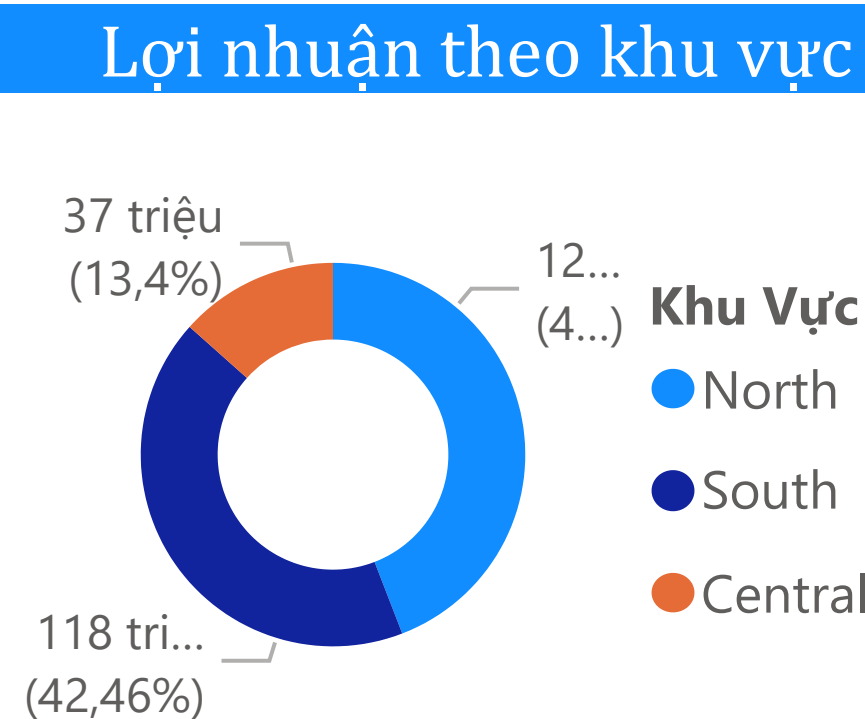
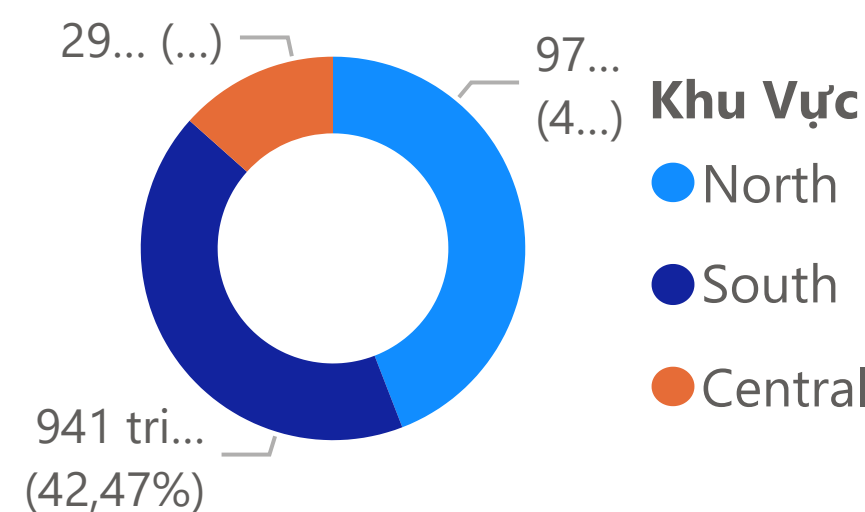
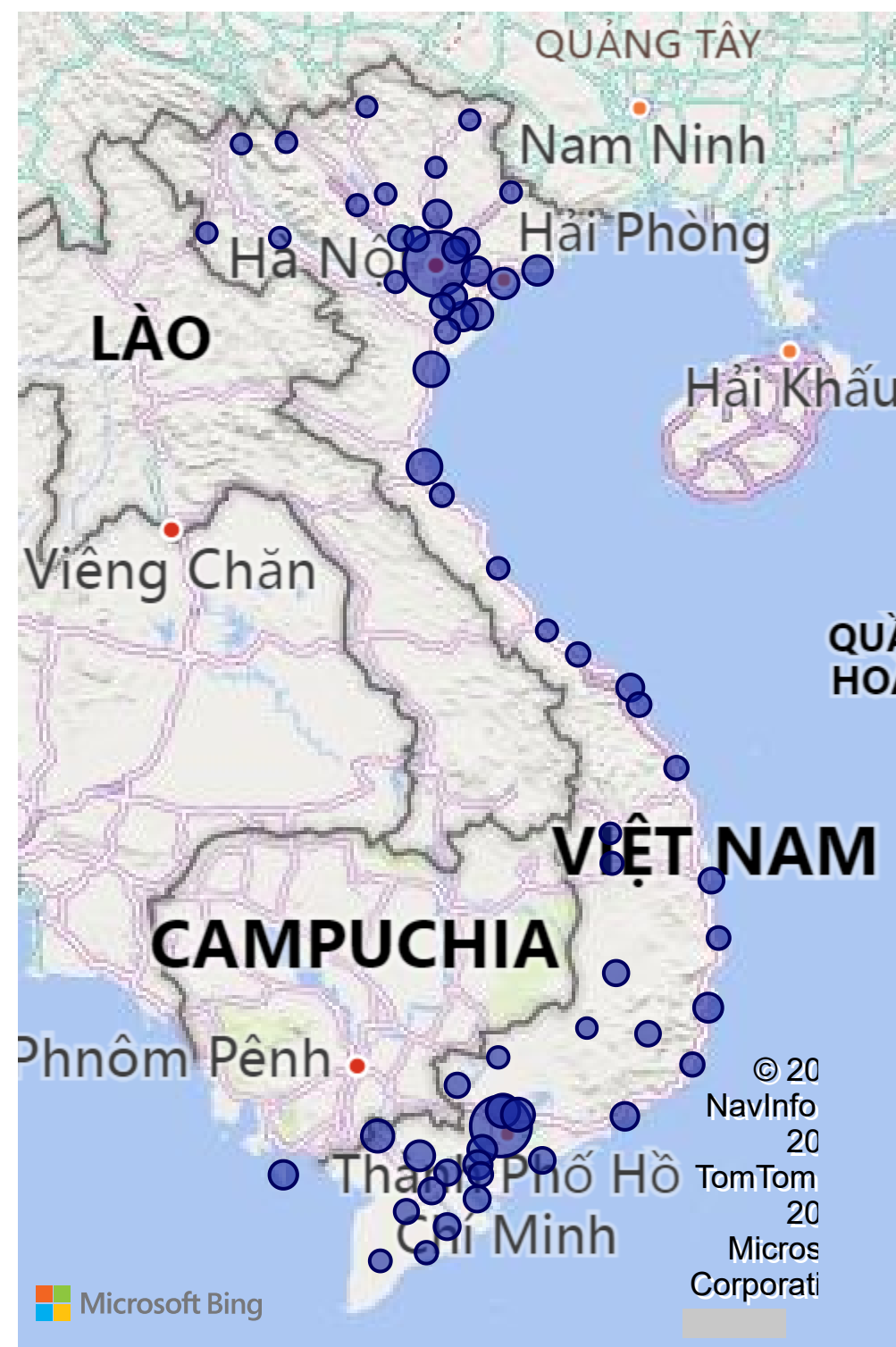
Lợi nhuận theo tỉnh

Doanh thu theo khu vực

Doanh thu theo tỉnh

Top 10 cửa hàng có lợi nhuận
cao nhất

Top 10 cửa hàng có lợi nhuận
thấp nhất



Lợi nhuận theo khu vực

Tỉnh

Ha Noi	0,25 tỷ
Ho Chi ...	0,23 tỷ
Nghe An	0,08 tỷ
Thanh ...	0,08 tỷ
Binh D...	0,07 tỷ
Dong ...	0,07 tỷ
An Giang	0,07 tỷ
Thai Binh	0,06 tỷ
Hai Pho...	0,06 tỷ
Dong T...	0,05 tỷ
Quang ...	0,05 tỷ
Long An	0,05 tỷ
Khanh ...	0,05 tỷ
Nam Di...	0,05 tỷ
Hai Du...	0,05 tỷ

0,0 tỷ

0,2 tỷ

Doanh Thu

Mã Cửa Hàng

CH 1441	0,14 triệu
CH 0525	0,14 triệu
CH 1809	0,13 triệu
CH 4187	0,13 triệu
CH 0007	0,13 triệu
CH 5707	0,13 triệu
CH 0988	0,13 triệu
CH 1297	0,12 triệu
CH 1404	0,12 triệu
CH 5298	0,12 triệu

0,0 triệu

0,1 triệu

Lợi nhuận

CH 4036	46
CH 5882	57
CH 5540	65
CH 2020	99
CH 1615	101
CH 4266	122
CH 1322	124
CH 2179	148
CH 2837	189
CH 2183	193

0

100

200

Lợi nhuận