

מסמך יזום

206284960 – ליאור שחוח

207304353 – מוריה בראל

313589038 – חי לוי

315021923 – ליאל ביטון

מטרת הפרויקט:

תיאום בין נהגים לטרמפיסטים, תחליף לקבוצות הוואטסאפ.
למי מיועדת המערכת – סטודנטים ועובדים של אוניברסיטת אריאל.

הרשאות:

משתמשים – אפשרות כניסה לקבוצה, לדפדף בה ולחפש נסיעות קיימות ובנוסף לפרסם פוסט נסיעה / איסוף.

מנהלים – עריכת הגדרות קבוצה, יצירת / מחיקת קבוצה, השעיית משתמש ושינוי תעריפים.

תיאור קצר של המערכת המוצעת:

המערכת מחולקת לקבוצות לפי ערים (ממש כמו בקבוצות הוואטסאפ הקיימות) שבהן יוכלו משתמשים לחפש נסיעות מהאוניברסיטה אל העיר שלהם וההפך. לאחר כניסה למערכת משתמש יוכל להיכנס לקבוצה הרלוונטית אליו ולדפדף בפרסומים האחרונים שאקטיבים כרגע או לפרסם נסיעה חדשה בתור נהג או טרמפיסט. כאשר נהג סגר כמה טרמפיסטים לנסיעה, המערכת תציע מסלול אידיאלי בין נקודות האיסוף ליעד.

בעיות אפשריות:

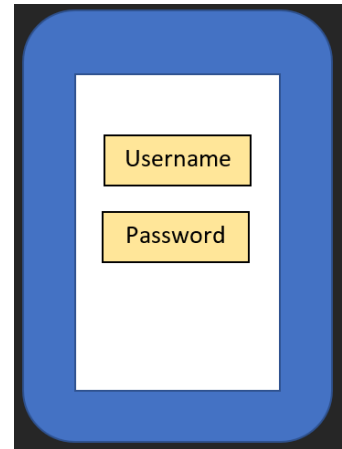
עבודה עם ג'י פי אס.

מערכת תשלומים.

טיפול בתלונות שקריות.

מסכי האפליקציה (תהליך משמעותי של כל הרשאה):

מסך הרשמה / כניסת משתמש קיים.



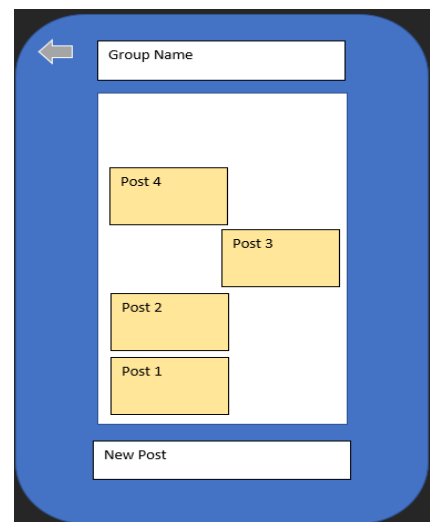
A diagram of a login screen. It features a blue rounded rectangle background. Inside, there is a white rounded rectangle. Within the white rectangle, there are two yellow rectangular boxes stacked vertically. The top box is labeled "Username" and the bottom box is labeled "Password".

מסך הבית – בחירת קבוצה (מתוך היסטוריה או רשמית כל הקבוצות).



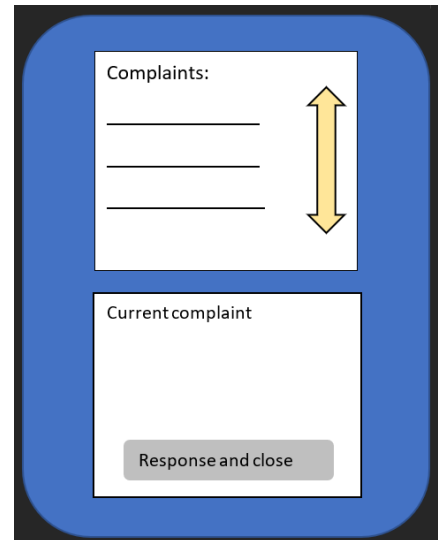
A diagram of a home screen. It features a blue rounded rectangle background. At the top, there is a grey button labeled "settings". Below it is a yellow rectangular box with the text "Search" and a magnifying glass icon. Underneath the search box is a yellow rectangular box labeled "Groups:" followed by three horizontal lines. At the bottom, there is a grey button labeled "Recently used groups".

מסך קבוצה (משתמש) – דפדוף בפוסטים או העלת פוסט חדש, אפשרות שליחת הודעה פרטית למשתמש שפרסם פוסט.



A diagram of a group screen. It features a blue rounded rectangle background. At the top left, there is a grey arrow pointing left. To its right is a white rectangular box labeled "Group Name". Below the "Group Name" box is a large white rectangular area containing four yellow rectangular boxes labeled "Post 4", "Post 3", "Post 2", and "Post 1" from top to bottom. At the bottom of the screen, there is a white rectangular box labeled "New Post".

מסך מנהל – מחיקת פוסט בעל תוכן לא ראוי, השעיית משתמש מקבוצה. טיפול בתלונה שהתקבלה על ידי משתמש.



The image shows a screenshot of a web application interface for managing complaints. The interface is contained within a blue rounded rectangle. It is divided into two main sections. The top section is titled "Complaints:" and contains three horizontal lines for text input. To the right of these lines is a large yellow double-headed vertical arrow. The bottom section is titled "Current complaint" and contains a large white rectangular area for text input. At the bottom of this section is a grey button with the text "Response and close".