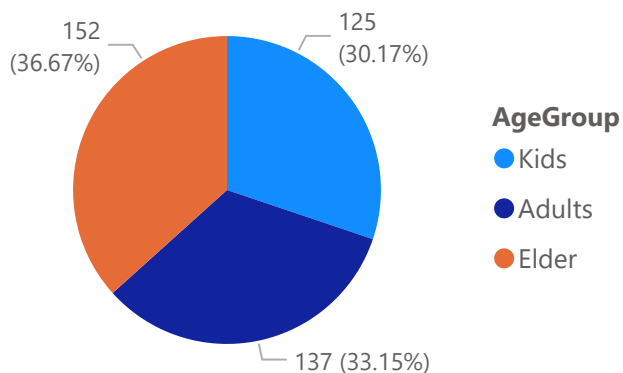
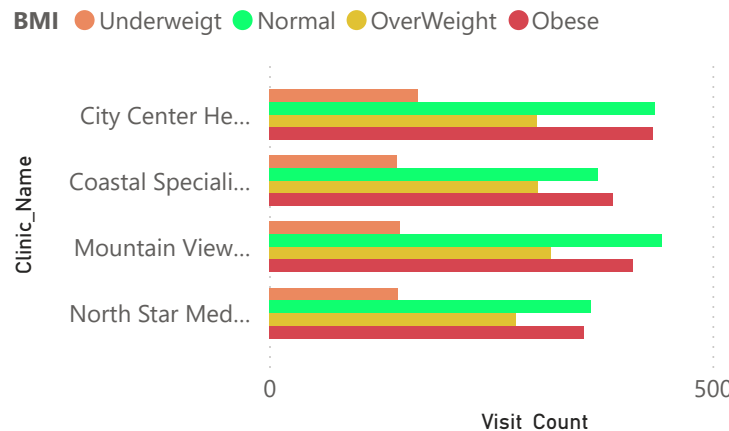


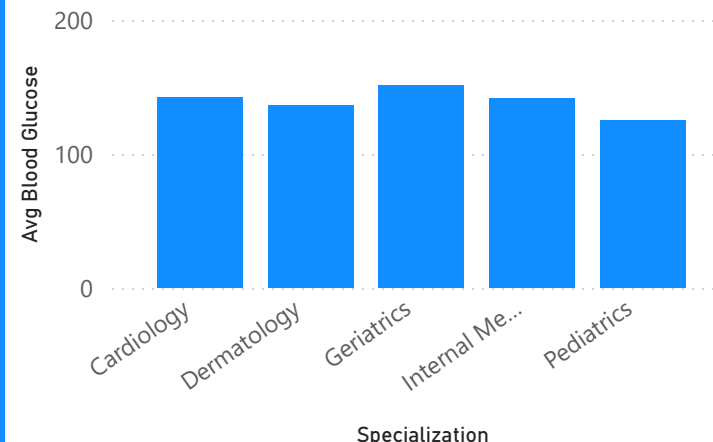
הסוכר הממוצעת בין קבוצות גיל



BMI מספר הביקורים בכל מרפאת לפי קטגוריית



רמת הסוכר הממוצעת בביקורים לפי התמחויות



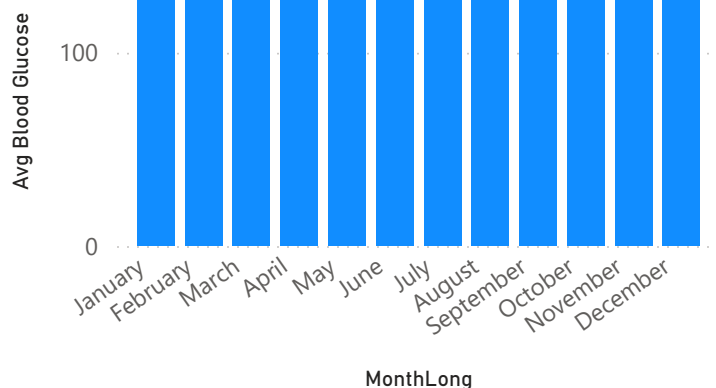
חודש

January February March April

שנה

2024 2025

מה רמת הסוכר הממוצעת בביקורים לאורך השנים ברזולוציה של חודשי השנה



שמות מרפאה

City Center Health

Coastal Specialists

Mountain View Clinic

סה"כ ביקורים

5.0K

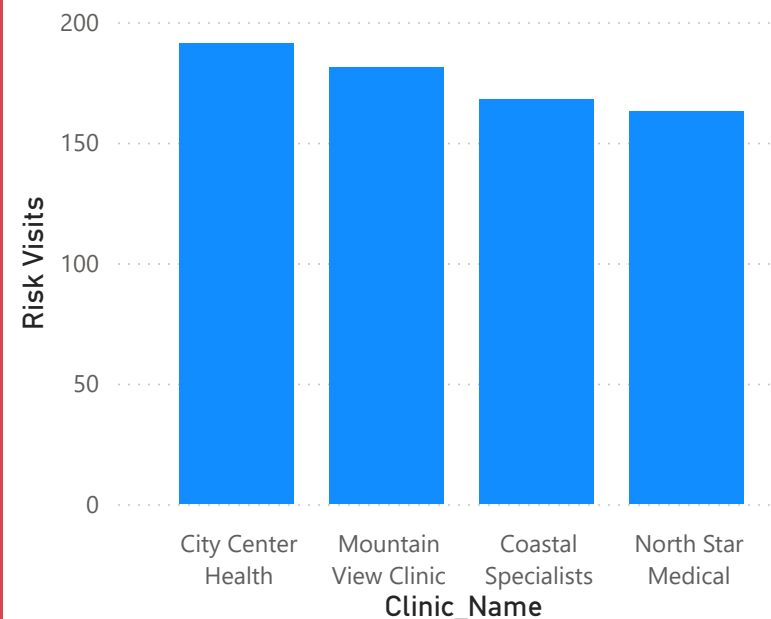
Visit Count

ביקורים של אנשים בסיכון

703

Risk Visits

מספר הביקורים בהם המטופלים הוגדרו בסיכון בכל מרפאה



סה"כ עלויות טיפול

₪ 1.89M

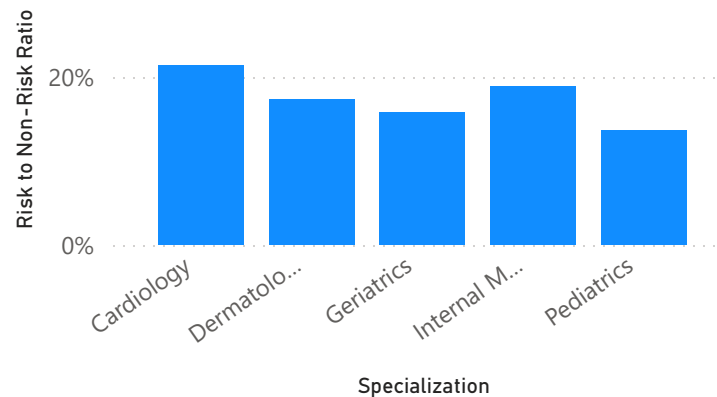
Visit Cost

עלויות טיפול למטופלים בסיכון

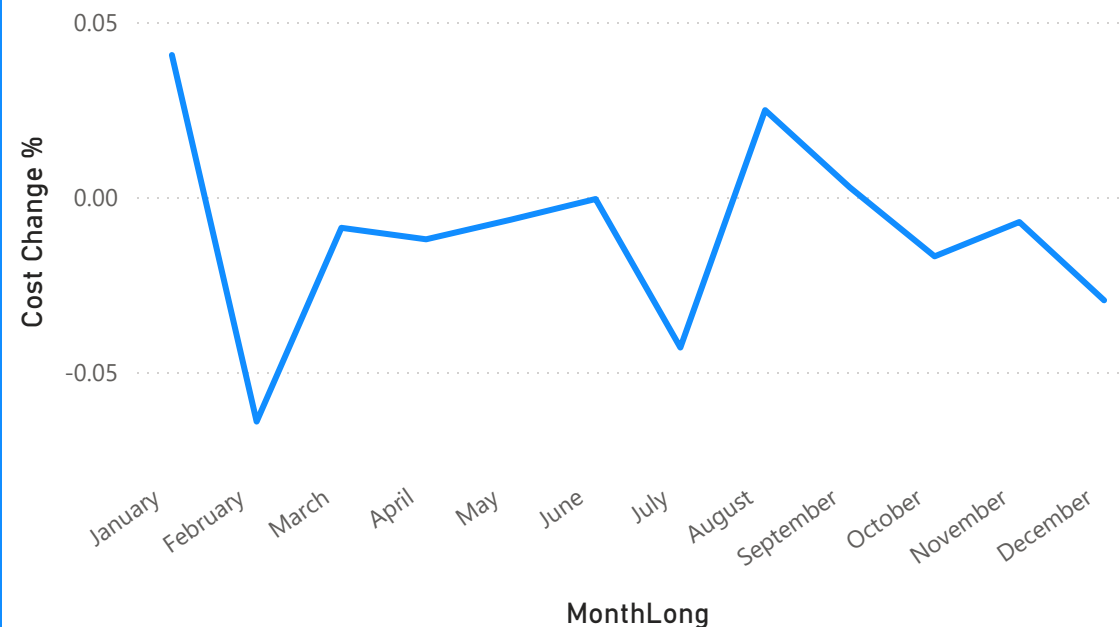
₪ 288.22K

Risk Visit Cost

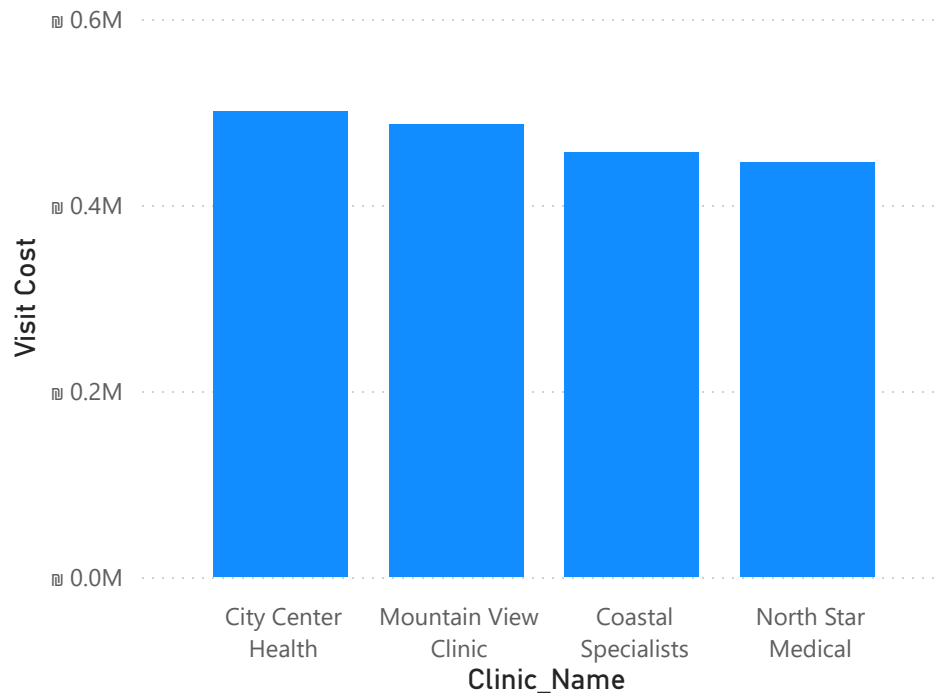
שיעור עלות הטיפול של ביקורים בהם המטופלים הוגדרו
בסיכון ביחס לאלה שלא הוגדרו בסיכון לפי התמחויות



שיעור השינוי בעלויות הטיפול בהשוואה בין 2024 ל2025 בכל חודש מחדשי השנה



עלויות הטיפול בכל מרפאה



סינון לפי שנה
וחודש

2024/Jan

2024/Feb

2024/Mar

2024/Apr

עלויות הטיפול בכל מרפאה של ביקורים בהם המטופלים הוגדרו בסיכון לעומת
כאלה שאינם בסיכון

