

PANDUAN UPLOAD PRODUK KE LIPATAN




- 1. Buka file **Format Upload ke LIPATAN.xlsx** yang ada di folder **UPLOAD**
- 2. Akan tampil seperti ini :

	A	B	C	D	E
1	NAMA PRODUK	KATEGORI	BRAND/MERK	SHORT DESCRIPTION	LONG DESCPTION
2	Tas Ransel SIN 412	Tas Ransel	Inficlo	Tas Ransel Bahan D 300	Tampil trendy dengan
3	Kaos Polos Pria P001	Kaos Polos Pria	Polospedia	Kaos Polos Premium - P	T-Shirt 100% Cotton
4	Kaos Polos Pria P002	Kaos Polos Pria	Polospedia	Kaos Polos Premium - P	T-Shirt 100% Cotton
5					
6					

	F	G	H	I	J	K
1	IMAGE	HARGA	KODE/SKU	KONDISI	PENJUAL	LOKASI PENJUAL
2	images/Katalog Inficlo 2016 - 2017/Foto Produk/357 SIN 412.jpg	135900	SIN 412	Baru	BDRS	Bandung
3	images/katalog-polospedia-2016/p001-biru.jpg	59900	P001	Baru	BDRS	Bandung
4	images/katalog-polospedia-2016/p002-navy.jpg	59900	P002	Baru	BDRS	Bandung
5						
6						

- 3. Isi kolom A-K sesuai dengan produk Anda (Baris 2-4 hanya contoh, silakan hapus)
- 4. Hasil upload dari isian kolom A-K akan tampil di website LIPATAN seperti ini (Contoh untuk baris 1):



ZOOM

Tas Ransel SIN 412

SKU: SIN 412

★★★★☆

Rp 135.900

Stok: [Cek Stok](#)

Kondisi: Baru

Deskripsi: Tas Ransel Bahan D 300 BMW, Ukuran 35X44X15, Wama ABU

Beli via: [WhatsApp](#) [LINE](#) [Telegram](#) [SMS](#) [Email](#) [Phone](#)

KETERANGAN

Tas Ransel SIN 412

Tag : / [tas-ransel](#) / [inficlo](#)

Tampil trendy dengan Tas Ransel merek Inficlo. Brand fashion asal Bandung. Cocok untuk hadiah orang yang Anda sayangi agar terlihat lebih gaya, tampil berbeda dan percaya diri. Tas Ransel - SIN 412 dengan bahan D 300 BMW ini dijamin awet.

Kode : SIN 412

Wama : ABU

Bahan : D 300 BMW

Ukuran : 35X44X15

Berat : 0.80 kg

Keterangan 1 : TEMPAT LAPTOP

Keterangan 2 :


ID Penjual : BDRS

Lokasi : Bandung

- 5. Kolom A adalah Nama Produk Anda. Kolom B adalah Kategori Produk dan kolom C adalah merk produk Anda.

- Kolom D berisi deskripsi singkat, jadi jangan terlalu panjang text nya
- Kolom E berisi full deskripsi, jadi jelaskan sejelas-jelasnya mengenai produk Anda. Hal yang wajib ada adalah **berat barang**, agar pembeli dapat menghitung ongkos kirimnya. Untuk membuat paragraph/turun kebawah di excel gunakan tanda **
**. Contoh: **Kode : SIN 412
Warna : ABU**
- Kolom F berisi link gambar Anda. Semua gambar Anda, harap disimpan di folder *images-nama-toko-anda* yang sudah disediakan. Contoh link : **images/nama-toko-anda/ini-gambar-ku.jpg**

▼  **UPLOAD**

▼  **images**

 **nama-toko-anda(harus huruf kecil tanpa space)**

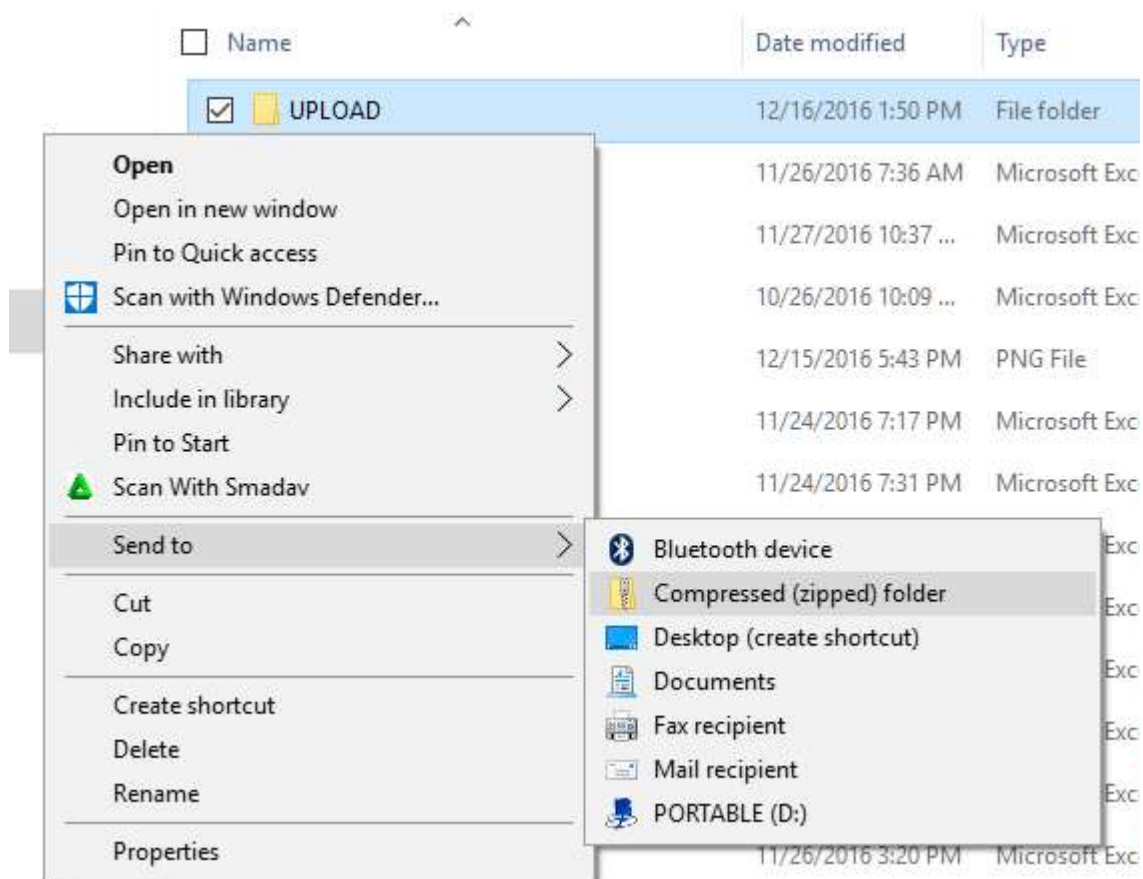
➔ Semua gambar ada di folder ini

Ukuran gambar yang kami sarankan yaitu lebar 540px dan tinggi 500px (540x500). Nama file menggunakan huruf kecil dan tanpa spasi, boleh menggunakan tanda strip (-). Untuk merubah ukuran gambar secara sekaligus dapat menggunakan software **FSResizer**. Untuk mengganti nama menjadi kecil dan mengganti spasi dengan strip dapat dilakukan dengan software **spacetornado Renamer**. Download disini :

<https://files.lipatan.com/penjual/FSResizer36.zip>

<https://files.lipatan.com/penjual/spacetornadoRenamer1.1Setup.msi>

- Kolom G berisi harga dari produk/jasa yang Anda jual. Harga harus sudah disesuaikan dengan komisi untuk LIPATAN (Lihat file Komisi.jpg)
- Kolom H berisi kode/SKU. Kode/SKU adalah kode unik barang Anda yang membedakan antara barang satu dengan barang lainnya. Anda bebas membuat kode seperti apa. Misal ABC001, ABC002, dan sebagainya
- Kolom I berisi kondisi barang/jasa, dapat diisi dengan Baru, Bekas, Pre-Order, atau lainnya
- Kolom J adalah nama penjual/toko. Kolom K adalah lokasi penjual, contoh JAKARTA, BANDUNG, DEPOK, BOGOR dan sebagainya
- Jika semua sudah selesai diisi, segera **zip** kembali dengan cara klik kanan pada folder **UPLOAD**, pilih *Sent to* kemudian pilih *Compressed (zipped) folder*. Maka akan menghasilkan file **UPLOAD.zip**, file inilah yang Anda kirimkan ke LIPATAN untuk di upload. File dikirimkan ke alamat email cs@lipatan.com



Selamat berjualan...