



ВЛАДИМИРСКАЯ
ФАБРИКА
ДВЕРЕЙ

Бланк замера

Дата замера: _____

№ _____
заказа в конфигураторе

город _____

Сервис-менеджер: _____

Покупатель: _____

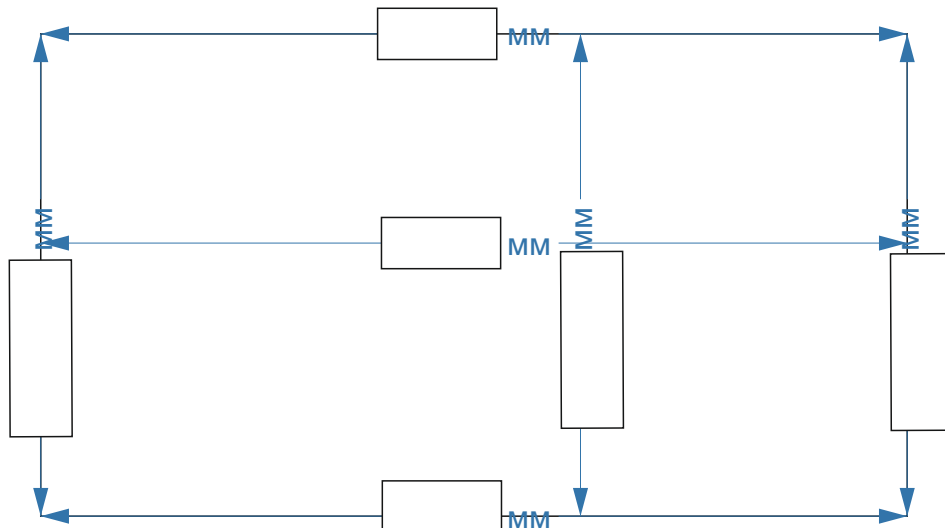
нужна закладная _____ размер бруса _____

готовность напольного покрытия:

- ☐ к потолку
☐ к потолку скрытое
☐ к стене

ЧИСТОВОЙ ☐
СТЯЖКА ☐

Ф.И.О адрес, телефон заказчика


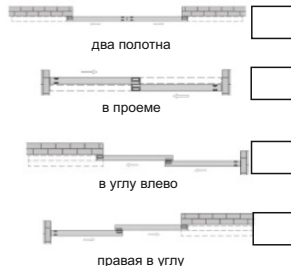
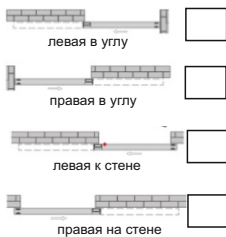


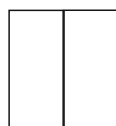



Объект:

этаж _____

лифт _____

лестница _____



Согласование данных по замерам:

Покупатель/ Представитель покупателя	Дата	(подпись)	(Фамилия И.О)
Сервис-менеджер	Дата	(подпись)	(Фамилия И.О)

С данными замера Покупатель/Представитель покупателя ознакомлен и согласен.



ВЛАДИМИРСКАЯ
ФАБРИКА
ДВЕРЕЙ

Бланк замера

Распашная дверь

Дата замера: _____

№ _____
заказа в конфигураторе

город PC _____

Сервис-менеджер: _____

Покупатель: _____

Ф.И.О адрес, телефон заказчика

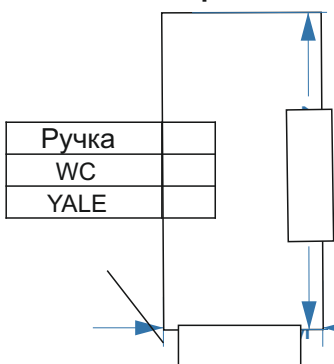
нужно готовить проем _____ проем готов _____

☐ ЧИСТОВОЙ
☐ СТЯЖКА

готовность напольного покрытия:

- ☐ приложение к перегородке
☐ распашная обычная
☐ скрытая коробка
☐ раздвижная

проем

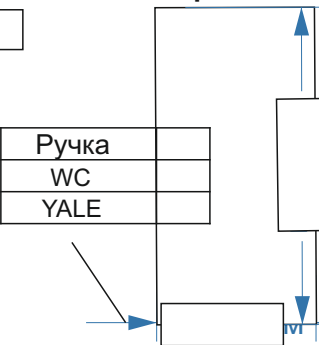


Ручка
WC
YALE

рекомендация для формирования проема

размер полотна	
коробка	
наличники	
добор	
порог	
R/L	
внутрь / наружу	

проем

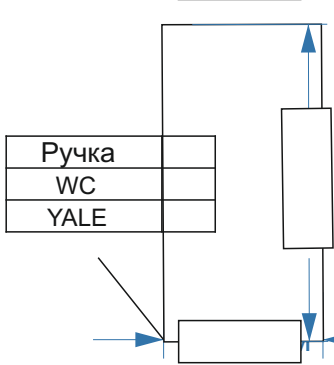


Ручка
WC
YALE

рекомендация для формирования проема

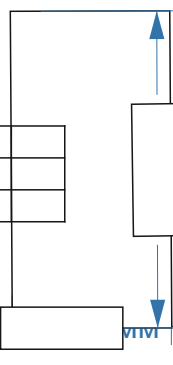
размер полотна	
коробка	
наличники	
добор	
порог	
R/L	
внутрь / наружу	

рекомендация для формирования проема



Ручка
WC
YALE

размер полотна	
коробка	
наличники	
добор	
порог	
R/L	
внутрь / наружу	

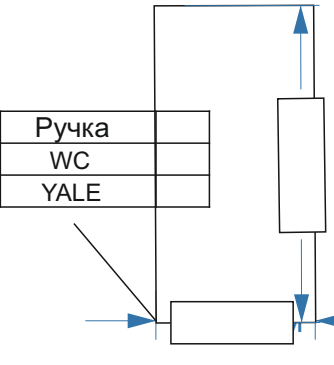


Ручка
WC
YALE

рекомендация для формирования проема

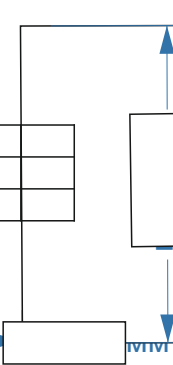
размер полотна	
коробка	
наличники	
добор	
порог	
R/L	
внутрь / наружу	

рекомендация для формирования проема



Ручка
WC
YALE

размер полотна	
коробка	
наличники	
добор	
порог	
R/L	
внутрь / наружу	

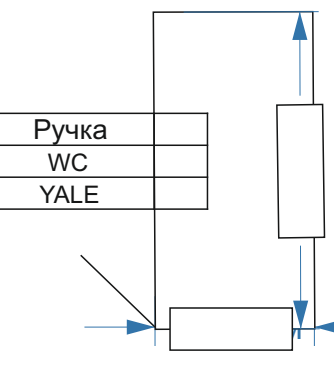


Ручка
WC
YALE

рекомендация для формирования проема

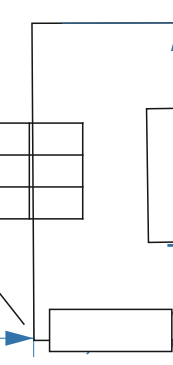
размер полотна	
коробка	
наличники	
добор	
порог	
R/L	
внутрь / наружу	

рекомендация для формирования проема



Ручка
WC
YALE

размер полотна	
коробка	
наличники	
добор	
порог	
R/L	
внутрь / наружу	



Ручка
WC
YALE

рекомендация для формирования проема

размер полотна	
коробка	
наличники	
добор	
порог	
R/L	
внутрь / наружу	

Согласование данных по замерам:

Покупатель/ Представитель покупателя	Дата	(подпись)	(Фамилия И.О)
Сервис-менеджер	Дата	(подпись)	(Фамилия И.О)

С данными замера Покупатель/Представитель покупателя ознакомлен и согласен.