



Pasos Para Inscripción

1. Haz clic en el enlace

Inscripción


Completa los datos de participantes y su responsable.

[Descargar Guía para Inscripción](#)


[¡Inscríbete Aquí!](#)





2. Te redireccionará a la siguiente página, selecciona la plataforma donde iniciarás sesión con tu correo electrónico (si ya tienes una sesión activa puede ser que te envíe a la pantalla del paso 4)


**Corre Conmigo 2025**


Sign in with:


 Google


 Microsoft

 Apple

 Dropbox


 Smartsheet


 Box

 Salesforce

By signing in, you agree to the [terms of service](#) and [privacy policy](#).

3. Inicia sesión con tu correo electrónico

 Iniciar sesión con Google



Inicia sesión

Ir a [Google AppSheet](#)

Correo electrónico o teléfono

[¿Has olvidado tu correo electrónico?](#)

Antes de usar esta aplicación, puedes leer la [política de privacidad](#) y los [términos del servicio](#) de Google AppSheet.

[Crear cuenta](#) [Siguiente](#)



4. Acepta los permisos presionando continuar, para dar acceso a la aplicación
La aplicación solo recopila el correo electrónico con el cual inicias sesión

Iniciar sesión con Google

Iniciar sesión en Google AppSheet

@gmail.com

Google permitirá que Google AppSheet acceda a esta información sobre ti

- Name and profile picture
- Email address

Revisa la [Política de Privacidad](#) y los [Términos del Servicio](#) de Google AppSheet para saber cómo tratará y protegerá Google AppSheet tus datos.

Para hacer cambios en cualquier momento, ve a tu [cuenta de Google](#).

Consulta más información sobre [Iniciar sesión con Google](#).

Cancelar Continuar

5. En la siguiente pantalla presiona aceptar

Corre Conmigo 2025

¡Corre, salta y llena tu mundo de color! ¡Prepárate para vivir la carrera del CONAPINA más divertida del año! La Color Run es una experiencia llena de energía, música, y explosiones de color pensada especialmente para niños y adolescentes. Aquí no importa quién llega primero, lo importante es disfrutar cada paso y terminar cubierto de alegría y de colores.

El creador de la aplicación puede recibir estos datos cuando utilizas esta aplicación:

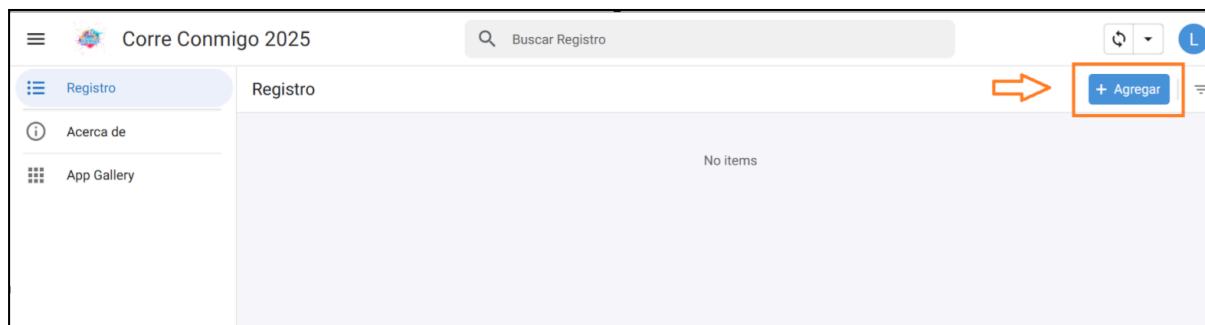
- Su dirección de correo electrónico y nombre
- Su configuración regional
- Información de uso de tu aplicación

The app may also utilize the input and local storage features of your device. Please read this information about the app and AppSheet before you proceed ([terms of use, privacy policy](#)). You may also view Embedded App View (dynamic email) content from this app.

Cancelar Aceptar



6. En la siguiente pantalla, presiona el botón “Agregar”

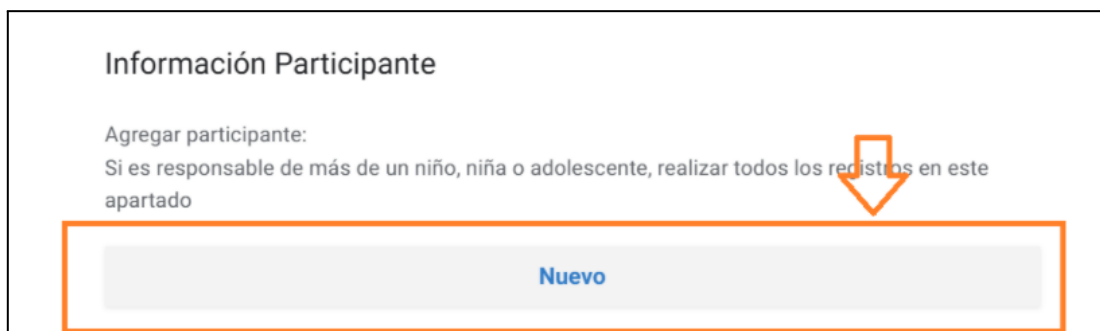


7. Se abrirá un formulario donde se ingresará la información del adulto responsable que acompañará al participante

Datos solicitados:

- Nombre Completo
- Teléfono
- DUI (Sin guión)

8. En la parte inferior del formulario aparece la sección para inscripción de participantes, presionamos “Nuevo”





9. Se abrirá un nuevo formulario donde se solicitará la información del participante información solicitada:

- Nombre Completo
- Edad
- Sexo
- Talla de camisa
- Distrito de donde nos acompaña (Puede filtrar el distrito escribiendo en la barra)

Ej.

San Rafael - Chalatenango
San Rafael Cedros - Cuscatlán
San Ramón - Cuscatlán
San Rafael Obrajuelo - La Paz
San Rafael Oriente - San Miguel
San R

Para guardar el registro presionamos el botón “guardar” que se encuentra en la parte superior derecha

×

Registro de Participante

Cancelar

Guardar

Fecha de Inscripción

10/03/2025

Primer Nombre*

Participante

10. Regresamos al primer formulario donde nos aparece listado el participante registrado

Información Participante

Agregar participante:
Si es responsable de más de un niño, niña o adolescente, realizar todos los registros en este apartado

Nombre Participante

Participante Ejemplo 1

Nuevo



11. Si el mismo adulto es responsable de otro o más participantes, procedemos a agregar los otros participantes seleccionando el botón nuevo y procedemos a completar el formulario con la información de los otros participantes repitiendo el proceso

Información Participante

Agregar participante:
Si es responsable de más de un niño, niña o adolescente, realizar todos los registros en este apartado

Nombre Participante

Participante Ejemplo 1 >

 **Nuevo**

Información Participante

Agregar participante:
Si es responsable de más de un niño, niña o adolescente, realizar todos los registros en este apartado

Nombre Participante

Participante Ejemplo 1 >

Participante Ejemplo 2 >

Participante Ejemplo 3 >

Nuevo

12. Cuando terminamos de inscribir los participantes presionamos “guardar” en la parte superior derecha del formulario del responsable

✕ Registro de Responsables/Participantes

22223333

DUI (Sin Guión)*

123456789

Información Participante

Agregar participante:
Si es responsable de más de un niño, niña o adolescente, realizar todos los registros en este apartado

Nombre Participante


Participante Ejemplo 1 >

Participante Ejemplo 2 >

Participante Ejemplo 3 >

Nuevo

Cancelar **Guardar**





13. Listo, espera que termine la sincronización antes de cerrar la pestaña, recibirás un correo electrónico confirmando la inscripción

Nombre Participante
Participante Ejemplo 1
Participante Ejemplo 2
Participante Ejemplo 3

Inscripción
¡Correo Conmigo! Color Run 2025

Participante:	PARTICIPANTE EJEMPLO 3
Edad:	16
Distancia:	5 VUELTAS (3.7 KM)
Talla:	L
Responsable:	RESPONSABLE EJEMPLO
Teléfono:	22223333

03/10/2025

Powered by AppSheet

Si deseas inscribir un nuevo participante con su responsable, repite el proceso desde el paso 6, si utilizas un equipo público para la inscripción no olvides cerrar tu sesión de correo electrónico.