

Portada

Voluntarios

Donaciones

Voluntarios2

Donaciones2

Escapistas

Campañas

Participaciones

Status Donante

reactivo

ACCIÓN Y CONCIENCIA COLECTIVA

REACTIVISMO
SOCIAL



Esquema Relacional

Incluyen tablas en
formato xlsx
provenientes de una
plataforma de donación
online, tablas creadas
por la organización y las
tablas creadas en PBI.

VOLUNTARIOS

Año

All

Mes

All


reactivo

ADD-ON Y CONEXIÓN A EDUCACIÓN

Cant_Total_Voluntarios

300

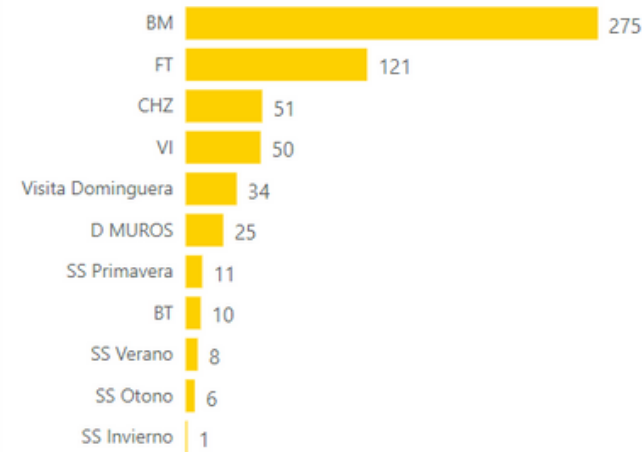
Distribución_por Género



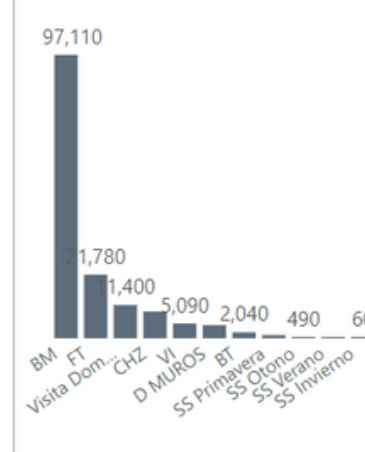
Cant_Voluntarios_SS



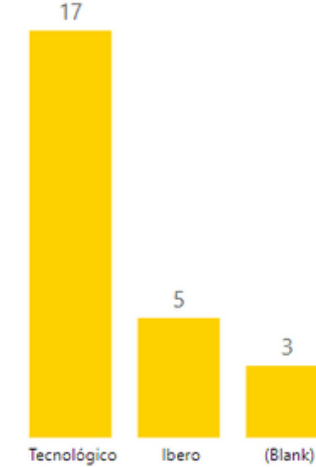
Cantidad Voluntarios por Evento



Minutos de Voluntarios por Evento



Voluntarios SS por Universidad



ID_EVENTO

- Select all
- BM
- BT
- CHZ
- D MUROS
- FT
- SS Invierno
- SS Otono
- SS Primavera
- SS Verano
- VI
- Visita Domingue...

INTERACCIÓN

- Select all
- Guia
- Servicio Social
- Tutores
- Tutores SS

Portada

VOLUNTARIOS

Portada

Select all

Servicio Social

Tutores

Tutores SS

Voluntarios Independientes

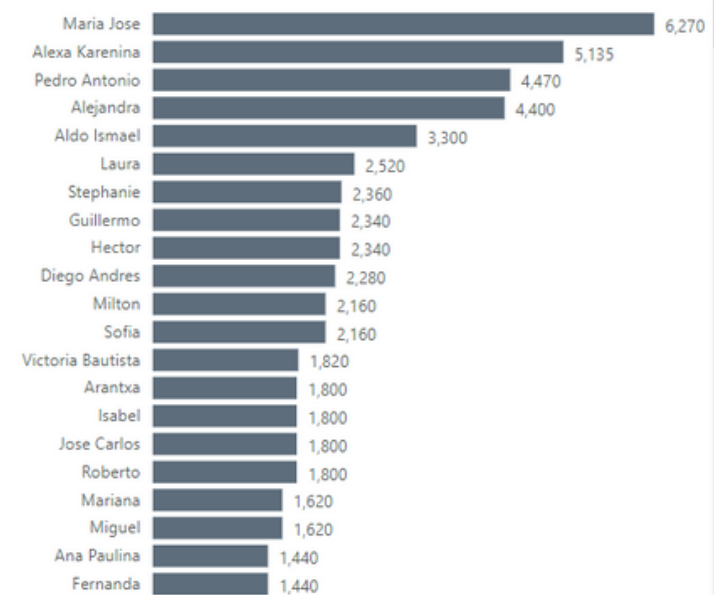
Año

All

Cantidad de Participaciones x Tipo de Interacción

ID_REACTIVO	Tutores	Voluntarios Independientes	Total
146	2	15	17
9	4	12	16
5	1	12	13
46	2	8	10
65		9	9
404	2	7	9
128		8	8
23		7	7
238	2	5	7
213	1	5	6
228	1	5	6
6		5	5
18		5	5
67		5	5
82		5	5
114	1	4	5
124		5	5
159		5	5
163	2	3	5
324	2	3	5
Total	22	136	158

Tiempo de Voluntariado (min)

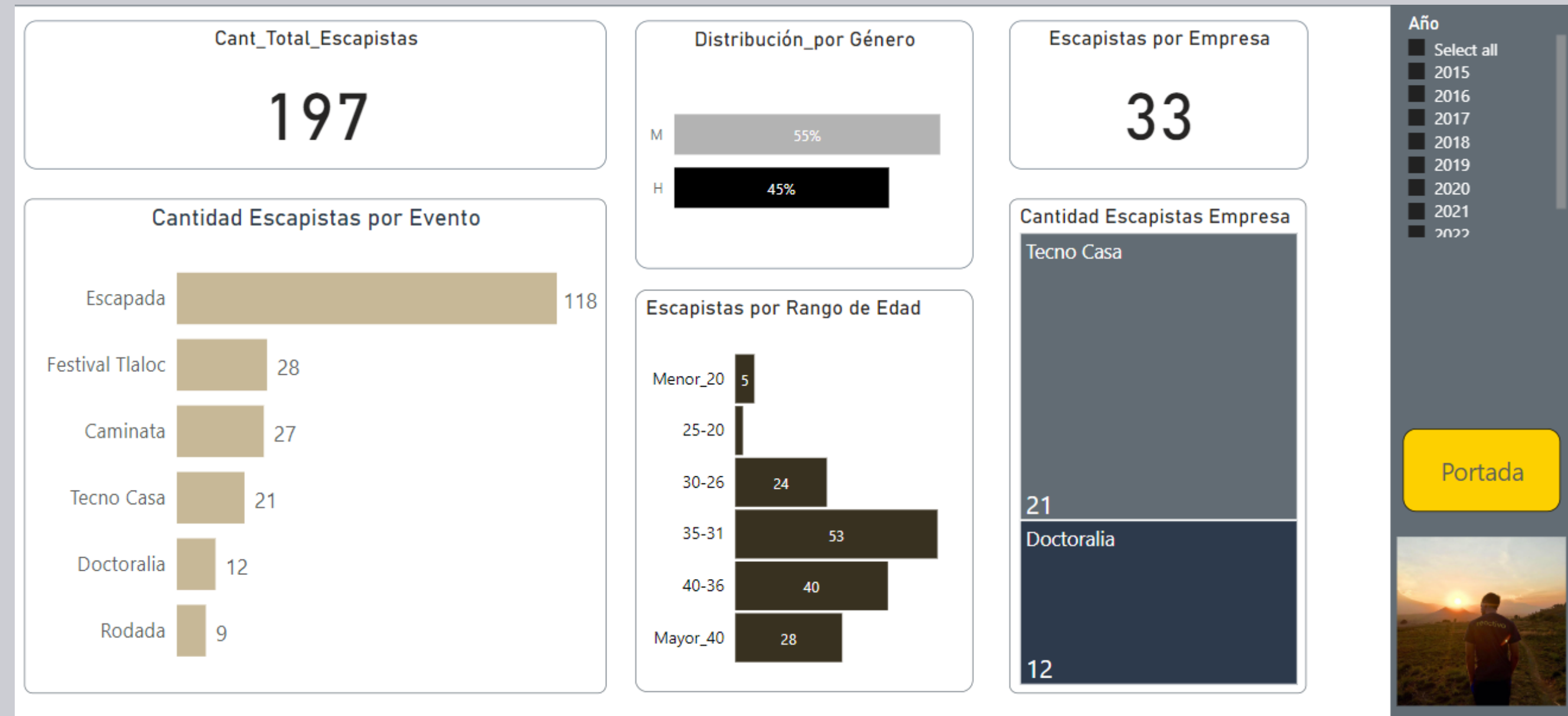


Gestión de Voluntarios

El objetivo de esta sección fue conocer el perfil del voluntario, cuáles son las campañas más atractivas para ellos y las horas trabajadas. Incluyen voluntarios de Servicio Social de las universidades y voluntarios independientes.

Programa de concientización ambiental

Se busca conocer el perfil de los participantes de estas actividades en contacto con la naturaleza, que intenta concientizar sobre el cuidado medioambiental, orientado a empresas por tal motivo es una sección distinta



Cruce de información - Voluntarios, Programa Ambiental y Donaciones

Se quería conocer, si las personas que participaron de alguna actividad han donado alguna vez, si son recurrentes y en qué actividades participaron.

Desafío

Esta ONG está radicada en México y no utilizan el Documento de Identidad como identificación única de la persona porque son muchos números y por lo general las personas no se lo acuerdan. Para el manejo de datos y el cruce de distintos reportes/fuentes es clave tener un PK (Ideal DNI) . Se utiliza un ID generado manualmente, el cuál tomamamos para cruzar los datos de cada fuente.

CUADRO DE PARTICIPACIONES

↑

↓

↕

↔

🔍

📄

⋮

ID_REACTIVO	Voluntariado	Escapadas	Donaciones	Total Participaciones	Mensual	Única vez
146	1	9	7	17	7	
4			8	8	7	1
5	1		7	8	7	
279			8	8	7	2
79			7	7	7	
157	1		6	7	6	
227			7	7	7	
339			7	7	7	
451			7	7	7	
466			7	7	7	
470			7	7	7	
510			7	7	7	
528			7	7	7	
561			7	7	7	
585			7	7	7	
6			6	6	6	
9	2	1	3	6	2	1
114	1		5	6	4	
Total	39	128	186	353	141	40

INTERACCIÓN

ID_EVENTO

Participaciones

Voluntarios

Visita

1

Independientes

Dominguera

Tutores

Visita

1

Dominguera

Escapadas

Escapada

1

Generales

Total

3

Recurrencia

● Donaciones_Netas

● D. Cobrada \$

\$250

\$229

\$200

\$185

Mensual

Unica vez

Select all

2015

2016

2017

2018

2019

2020

2021

2022

es

Select all

enero

febrero

marzo

abril

mayo

junio

julio

agosto

septiembre

octubre

noviembre

diciembre

Portada

DONACIONES

Portada

Cantidad Donantes	Cantidad Donaciones	Cantidad Donaciones Cobradas	Cantidad Donaciones Rechazadas	Donación Promedio
219	1034	827	19%	\$317

Donaciones_Cobradas by Pasarela de Pagos

Pasarela de Pagos	Cantidad
Conekta	80142
Donadora	72040
Mercadopago	65138
Transferencia	30219
Efectivo	11350
Paypal	3072

Recurrencia Donaciones

Frecuencia	Cantidad	Porcentaje
Unica vez	50	(37%)
Mensual	84	(63%)

Evolución de Donaciones

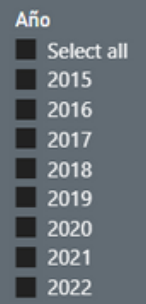
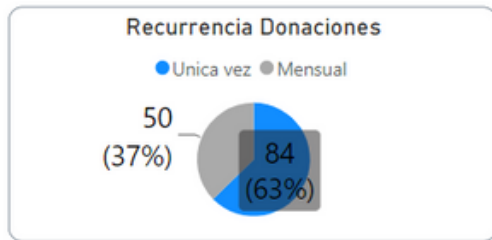
Mes	Donaciones_total	Donaciones_Netas (Sin Rechazos)	Donaciones_rechazadas	Donaciones_Cobradas (Sin Comisiones)
enero	\$49,030	\$43,305	\$5,725	\$41,678
febrero	\$12,225	\$10,250	\$1,975	\$14,150
marzo	\$11,285	\$10,250	\$1,035	\$9,560
abril	\$16,101	\$10,851	\$5,250	\$10,134
mayo	\$16,875	\$11,925	\$4,950	\$11,122
juno	\$62,116	\$57,221	\$4,895	\$56,425
julio	\$50,510	\$43,708	\$6,802	\$42,924
agosto	\$17,255	\$10,570	\$6,685	\$12,055
septiembre	\$12,055	\$4,300	\$7,755	\$8,041
octubre	\$20,535	\$13,105	\$7,430	\$15,802
noviembre	\$19,302	\$13,347	\$5,955	\$12,694
diciembre	\$49,472	\$33,917	\$15,555	\$32,100

Año

- ☐ Select all
- ☒ 2015
- ☒ 2016
- ☒ 2017
- ☒ 2018
- ☒ 2019
- ☒ 2020
- ☒ 2021
- ☒ 2022

Mes

- ☐ Select all
- ☐ enero
- ☐ febrero
- ☐ marzo
- ☐ abril
- ☐ mayo
- ☐ junio
- ☐ julio
- ☐ agosto
- ☐ septiembre
- ☐ octubre
- ☐ noviembre
- ☐ diciembre



- Mes
- ☐ Select all
 - ☐ enero
 - ☐ febrero
 - ☐ marzo
 - ☐ abril
 - ☐ mayo
 - ☐ junio
 - ☐ julio
 - ☐ agosto
 - ☐ septiembre
 - ☐ octubre
 - ☐ noviembre
 - ☐ diciembre

DONACIONES COBRADAS

Año

All

Mes

Multiple selections

Comparativo Donaciones Cobradas \$

● 2018 ● 2019 ● 2020 ● 2021

Mes	2018	2019	2020	2021
enero	8037	8037	24560	24560
febrero	1255	1255	5453	5453
marzo	1255	1255	4498	4498
abril	1738	1738	4393	4393
mayo	3040	3040	4345	4345
junio	2220	2220	49872	4392
julio	2051	2051	36395	4533

Mes	2021	2020	Var%
enero	\$24,560	\$9,126	169%
febrero	\$5,453	\$4,777	14%
marzo	\$4,498	\$3,840	17%
abril	\$4,393	\$4,049	8%
mayo	\$4,345	\$3,817	14%
junio	\$4,392	\$49,872	-91%
julio	\$4,533	\$36,395	-88%
Total	\$52,175	\$111,875	-53%

Comparativo Cantidad de Donaciones Cobradas

● CANT_2021 ● CANT_2020 ● CANT_2019 ● CANT_2018

Mes	CANT_2018	CANT_2019	CANT_2020	CANT_2021
enero	35	19	64	35
febrero	23	3	21	21
marzo	19	19	20	20
abril	19	19	21	21
mayo	20	20	21	21
junio	10	10	74	21
julio	13	13	67	21

Portada



Mes	2021	2020	Var%
enero	\$24,560	\$9,126	169%
febrero	\$5,453	\$4,777	14%
marzo	\$4,498	\$3,840	17%
abril	\$4,393	\$4,049	8%
mayo	\$4,345	\$3,817	14%
junio	\$4,392	\$49,872	-91%
julio	\$4,533	\$36,395	-88%
Total	\$52,175	\$111,875	-53%

Portada

Detalles y profundización

El dueño del tablero requería un nivel de profundización en el control de donaciones, además de simplificar la forma para detectar aquellos donantes que no han donado en los últimos meses, por lo que se generó unos filtros de categorización de donantes para prestar atención y contactar a los donantes que por algún motivo no han depositado la donación del mes.

DONACIONES POR CAMPAÑA

Portada

reactivo

Año	Mes	Pasarela de Pagos
2021	All	All

Mes	BM_2021_ TOTAL	BM2020_ TOTAL	BM2019
diciembre	\$20,482.08	1,770.35	
enero	\$19,689.23	5,271.28	6,300.00
febrero	\$560.72	383.64	
Total	\$40,732.03	7,425.27	6,300.00

Mes	R.Reactivo	#R.Reactivo	Aportes	#Aportes	D_Abierta	#D_Abierta	TSN_UNKE	#TSN_UNKE	VI	#VI	Rifa	#Rifa	BM	#BM	Total_Cam pañas	#Total
enero	\$2,625	16	\$1,688	4	467	1	\$91	1					\$19,689	42	24,560	64
febrero	\$1,996	13	\$1,688	4	1117	2	\$91	1					\$561	1	5,453	21
marzo	\$2,252	13	\$1,688	4	467	1	\$91	1							4,498	19
abril	\$1,858	11	\$1,406	3	667	2	\$461	3							4,393	19
mayo	\$2,252	13	\$937	2	467	1	\$690	5							4,345	21
junio	\$2,184	12	\$937	2	467	1	\$805	6							4,392	21
julio	\$2,184	12	\$937	2	467	1	\$945	6							4,533	21
Total	\$15,352	90	\$9,280	21	4117	9	\$3,174	23					\$20,250	43	52,174	186

Status Donante

ID_REACTIVO	Enero	Feb	Marz	Abril	May	Junio	Julio	Evaluación	Status_matriz
2	1	1	1	1	1	1	2	3	activo
4	2	2	2	2	2	2	3	6	
5	2	2	2	3	2	2	2	7	
6	3	1	2	1	3	3	1	4	
9							1	1	
18	2	1	1	1	1	2	2	3	activo
67	1	1	1	1	1	2	2	3	activo
79	2	2	2	2	2	2	2	6	
114	1	1		2	1	1	3	3	activo
128	3	2	2	3	2	2	1	7	
146	3	3	3	3	3	2	1	9	
151	3	3	3	2	2	2	2	8	
157	1	1	1	1	1	1		3	activo
212						1	1		
219	2	2	1	1	1	1	1	4	
227	1	2	1	2	2	2	2	5	
238							1		
279	2	2	2	2	2	2	3	6	
339	1	1	2	2	2	2	2	5	
341	1	1					1	1	alerta
414								1	
417					1	1	1		
431					1				
451	2	2	2	2	2	2	2	6	
458					1	1	1		
466	2	2	2	2	2	2	2	6	
Total	45	42	41	44	51	53	56	127	

Todos

Alerta

Activos

Inactivos

Correo

Correo_deseado

Telefono

Telefono

Año

Select all

2015

2016

2017

2018

2019

2020

2021

2022

Portada

“Mucha gente pequeña, en lugares pequeños, haciendo cosas pequeñas, puede cambiar el mundo.”

Eduardo Galeano



Gracias