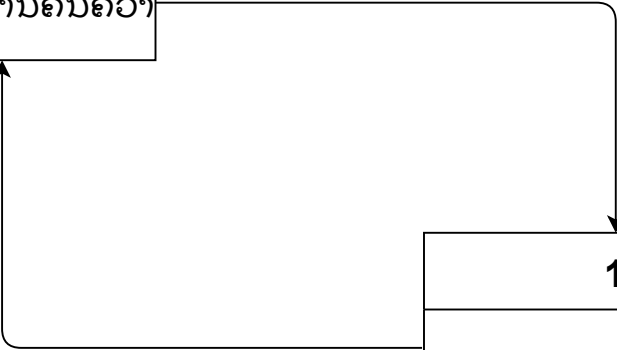


ພະແນກການຄົ້ນຄວ້າ



1

ຈັດການຂໍ້ມູນພື້ນຖານ

- D1 ຂໍ້ມູນພະນັກງານ
- D2 ຂໍ້ມູນນັກຄົ້ນຄວ້າ
- D3 ຂໍ້ມູນຜູ້ໃຫ້ທຶນ
- D4 ຂໍ້ມູນສະມາຊິກ
- D5 ຂໍ້ມູນຄະນະ
- D6 ຂໍ້ມູນພາກວິຊາ

ພະແນກການຄົ້ນຄວ້າ

ນັກຄົ້ນຄວ້າ

2

ຈັດການຂໍ້ມູນບົດຄົ້ນຄວ້າ

- D1

ຂໍ້ມູນພະນັກງານ
- D2

ຂໍ້ມູນນັກຄົ້ນຄວ້າ
- D3

ຂໍ້ມູນຜູ້ໃຫ້ທຶນ
- D5

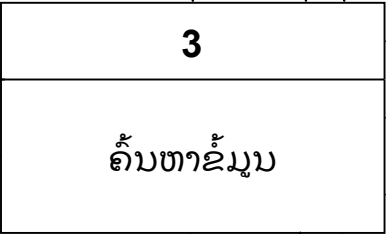
ຂໍ້ມູນຄະນະ
- D6

ຂໍ້ມູນພາກວິຊາ
- D7

ຂໍ້ມູນບົດຄົ້ນຄວ້າ

ພະແນກການຄົ້ນຄວ້າ

ສະມາຊິກ



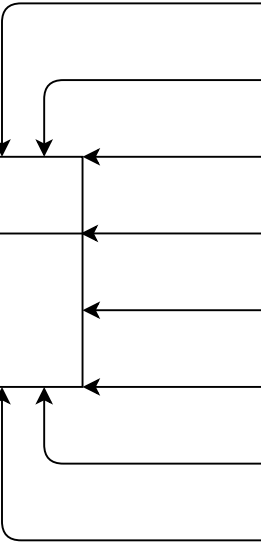
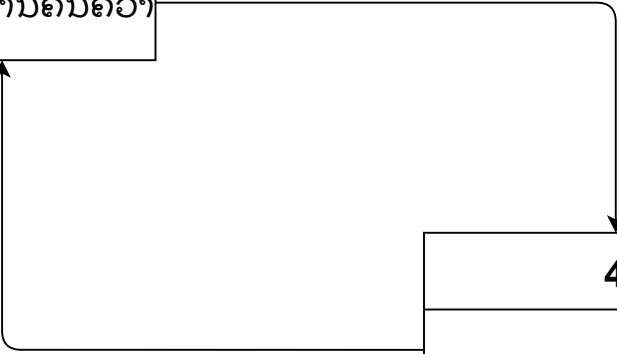
D1	ຂໍ້ມູນພະນັກງານ
D2	ຂໍ້ມູນນັກຄົ້ນຄວ້າ
D3	ຂໍ້ມູນຜູ້ໃຫ້ທຶນ
D4	ຂໍ້ມູນສະມາຊິກ
D5	ຂໍ້ມູນຄະນະ
D6	ຂໍ້ມູນພາກວິຊາ
D7	ຂໍ້ມູນບົດຄົ້ນຄວ້າ

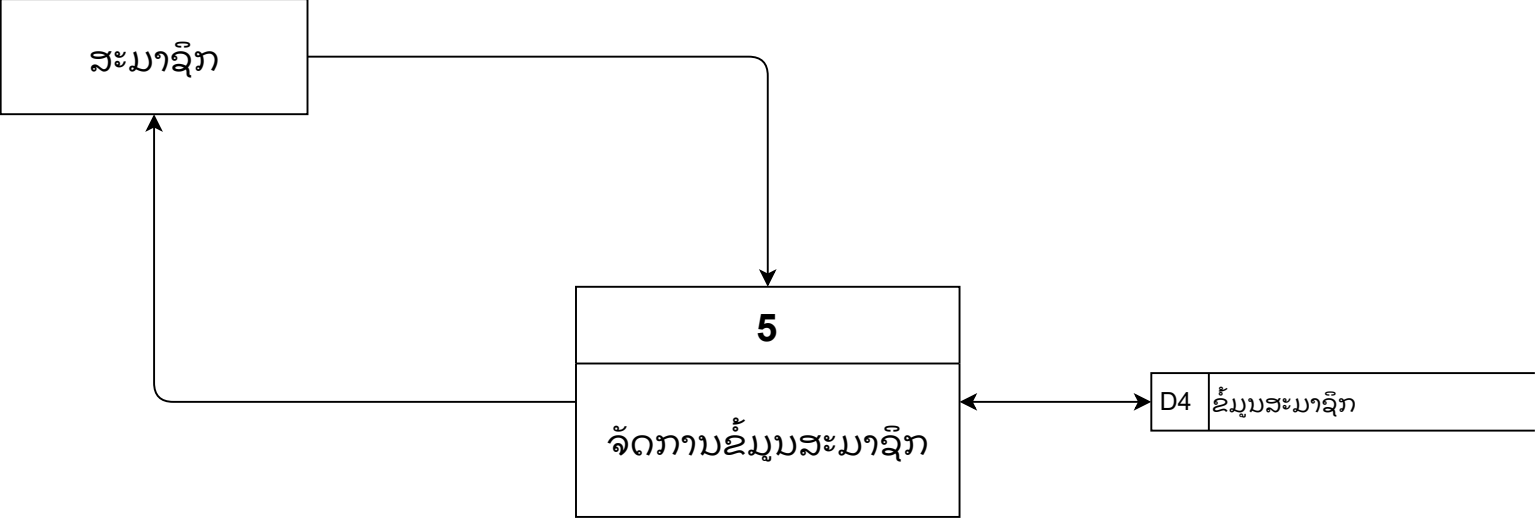
ພະແນກການຄົ້ນຄວ້າ

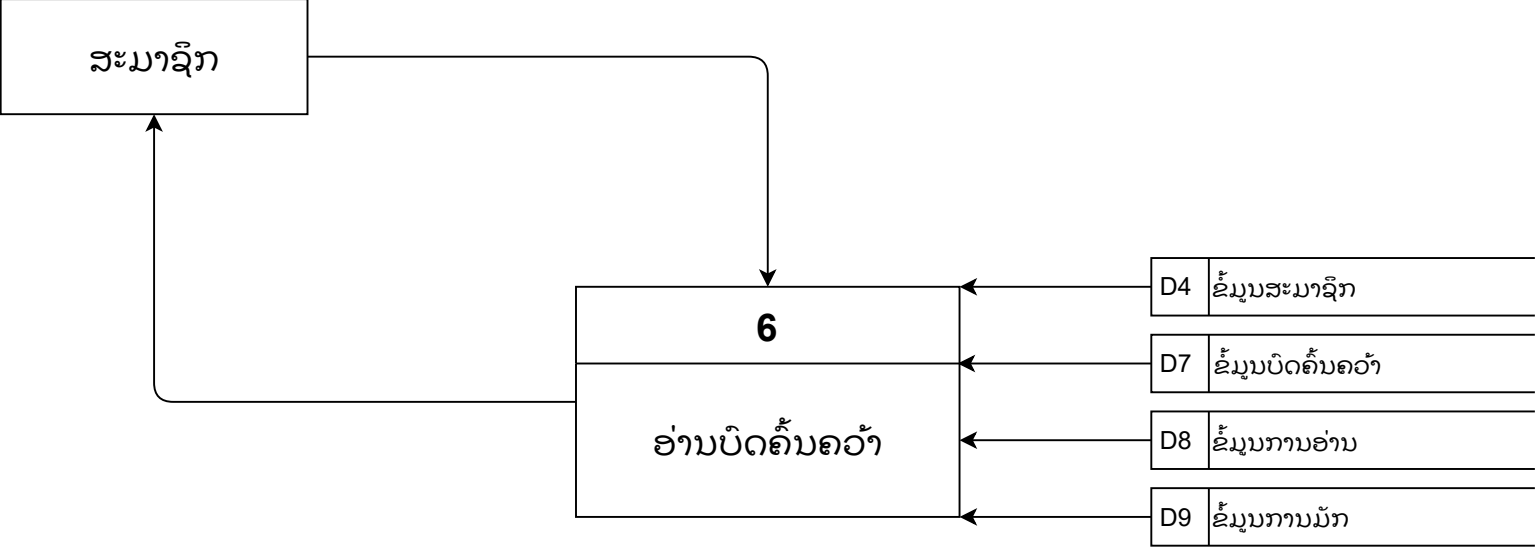
ຜູ້ໃຫ້ທຶນ



- |    |                   |
|----|-------------------|
| D1 | ຂໍ້ມູນພະນັກງານ    |
| D2 | ຂໍ້ມູນນັກຄົ້ນຄວ້າ |
| D3 | ຂໍ້ມູນຜູ້ໃຫ້ທຶນ   |
| D5 | ຂໍ້ມູນຄະນະ        |
| D6 | ຂໍ້ມູນພາກວິຊາ     |
| D7 | ຂໍ້ມູນບົດຄົ້ນຄວ້າ |
| D8 | ຂໍ້ມູນການອ່ານ     |
| D9 | ຂໍ້ມູນການມັກ      |







ພະແນກການຄົ້ນຄວ້າ

2.1

ຈັດການບົດ  
ສະເໜີຄົ້ນຄວ້າ

- |    |                   |
|----|-------------------|
| D1 | ຂໍ້ມູນພະນັກງານ    |
| D2 | ຂໍ້ມູນນັກຄົ້ນຄວ້າ |
| D5 | ຂໍ້ມູນຄະນະ        |
| D6 | ຂໍ້ມູນພາກວິຊາ     |
| D7 | ຂໍ້ມູນບົດຄົ້ນຄວ້າ |

ນັກຄົ້ນຄວ້າ



ພະແນກການຄົ້ນຄວ້າ

ນັກຄົ້ນຄວ້າ

2.2

ຈັດການ  
ບົດຄົ້ນຄວ້າ

- D1

ຂໍ້ມູນພະນັກງານ
- D2

ຂໍ້ມູນນັກຄົ້ນຄວ້າ
- D3

ຂໍ້ມູນຜູ້ໃຫ້ທຶນ
- D5

ຂໍ້ມູນຄະນະ
- D6

ຂໍ້ມູນພາກວິຊາ
- D7

ຂໍ້ມູນບົດຄົ້ນຄວ້າ

