



*Biblería*  
*LHeAn*

Los libros me enseñaron a pensar, y el  
pensamiento me hizo libre.

# MANUAL DE USUARIO

## INTRODUCCION

El presente manual de usuario, tiene como finalidad dar a conocer de una manera detallada y sencilla la estructura de nuestro proyecto de Librería para que cualquier usuario pueda sacar el máximo partido, el sitio fue diseñado para que el usuario pueda, de forma intuitiva, realizar búsquedas de sus libros preferidos, registrarse en el sitio entre otras acciones.

# MANUAL DE USUARIO

## OBJETIVO

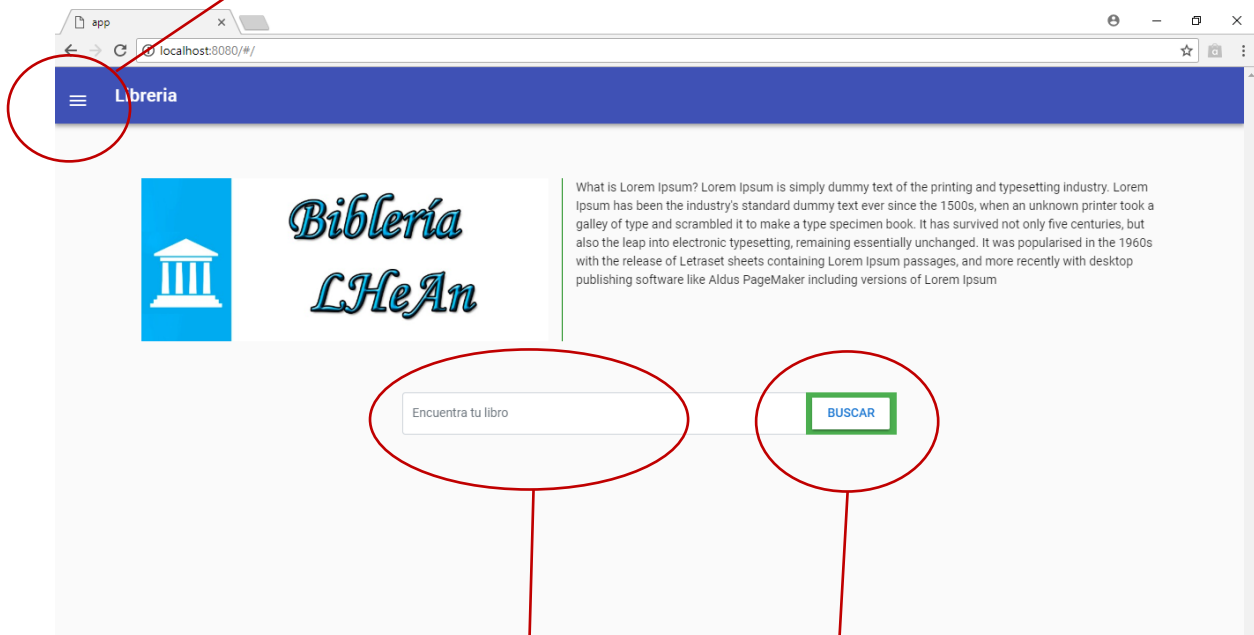
Brindar una descripción clara y detallada sobre el funcionamiento y usos de los distintos elementos de nuestro proyecto y así poder guiar al usuario en los diferentes tipos de búsqueda.

# MANUAL DE USUARIO

## PAGINA PRINCIPAL

Una vez que el usuario ingresa, lo primero que observa es la página principal(Home) descrito a continuación:

Presiona aquí para acceder a la bitácora de menú (inicio de sesión y registro)



Luego de ingresar el libro que deseas buscar, presiona el botón de búsqueda.

Ingresa el libro que deseas buscar en este espacio

# MANUAL DE USUARIO

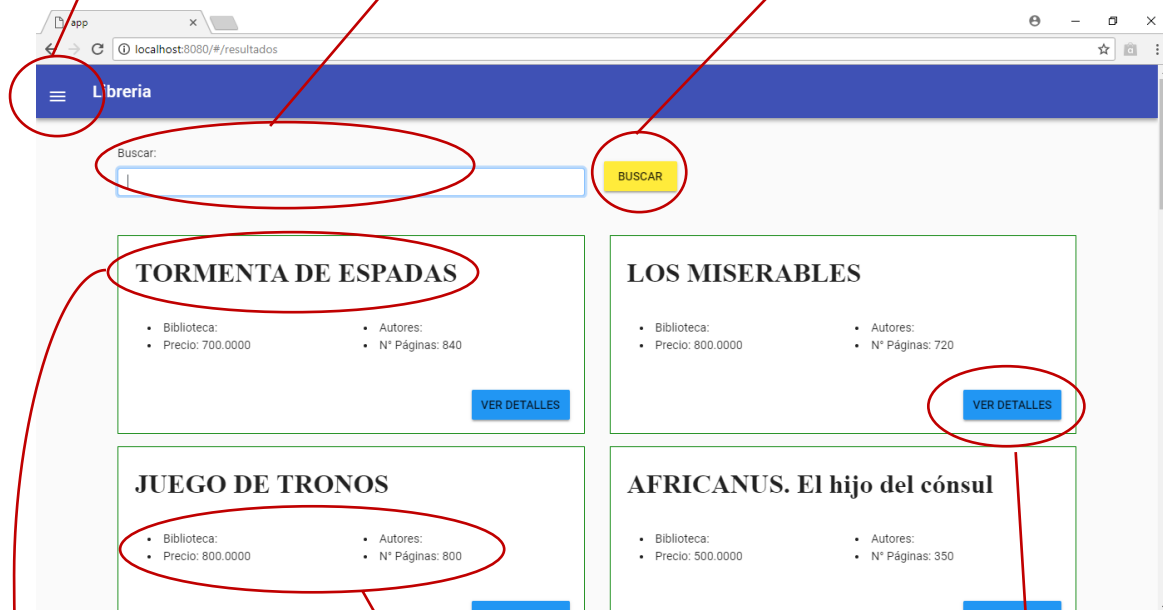
## Búsqueda de Libros

Permite al usuario Tener información de cuales libros posee nuestra **“Bibleria LHeAn”** específicamente los que ellos desean buscar de no encontrar el libro retornara los libros disponibles en la biblioteca.

Presiona aquí para acceder a la bitácora de menú (inicio de sesión y registro)

Ingresa el libro que deseas buscar en este espacio

Luego de ingresar el libro que deseas buscar, presiona el botón de búsqueda.



Título del libro

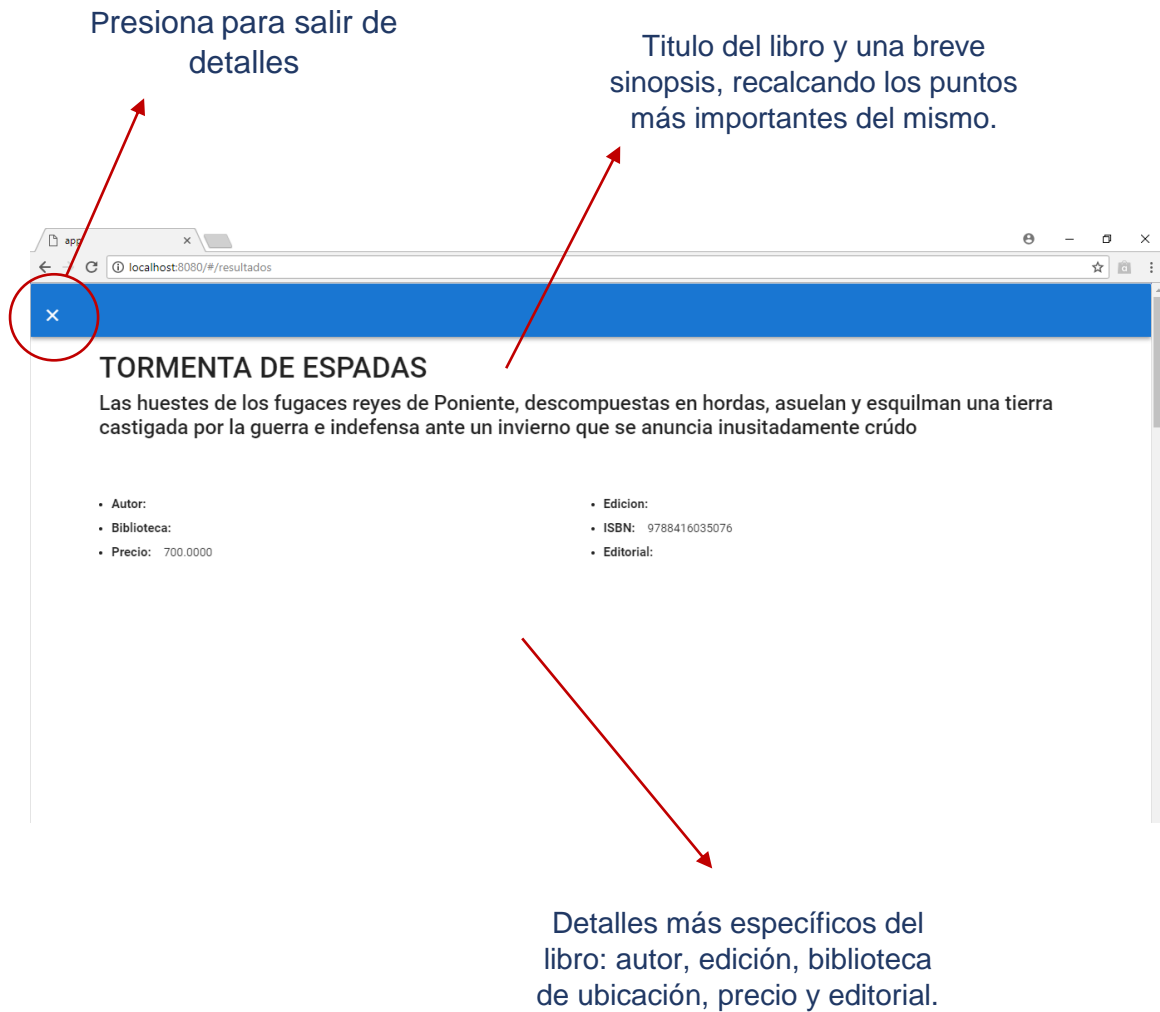
Aquí puedes observar una información preliminar del libro

Presiona **ver Detalles** para obtener más información acerca del libro.

# MANUAL DE USUARIO

## Ver Detalles de los Libros

Al presionar el boton ver detalles en la busqueda de libbros puedes ver la siguiente pantalla



# MANUAL DE USUARIO

## Bitácora de Menú

Permite al usuario poder ingresar a las opciones que el sistema ofrece iniciar sesión, registrarse o regresar al home.



# MANUAL DE USUARIO

## Registro

Al presionar *registrarse*, el usuario podrá registrar sus datos personales en los campos descritos en la pantalla siguiente.

The image shows a web browser window displaying a registration form. The browser's address bar shows 'localhost:8080/7#/registrarse'. The page has a blue header with 'Iniciar Sesión' and 'Librería'. A sidebar on the left contains 'Home' and 'Registrarse' (the latter is circled in red). The main form area contains several input fields and a 'CREAR USUARIO' button. Red arrows point from Spanish labels to specific fields in the form.

Labels and their corresponding fields:

- Ingresa aquí tu primer nombre (Campo obligatorio) → Primer Nombre:
- Ingresa aquí tu segundo nombre → Segundo Nombre:
- Ingresa aquí tu primer apellido (Campo obligatorio) → Primer Apellido:
- Ingresa aquí tu segundo apellido → Segundo Apellido:
- Selecciona tu genero → Genero:
- Ingresa aquí tu fecha de nacimiento → Fecha Nacimiento:
- Ingresa aquí tu identificación → Identidad:
- Ingresa aquí tu dirección de domicilio → Direccion:
- Ingresa aquí tu número telefónico → Telefono:
- Ingresa aquí tu dirección de correo electrónico → Correo Electronico:
- Ingresa y confirma la contraseña que utilizaras → Contraseña: and Confirmar Contraseña:
- Selecciona la ciudad donde resides → Ciudad:

Additional instructions:

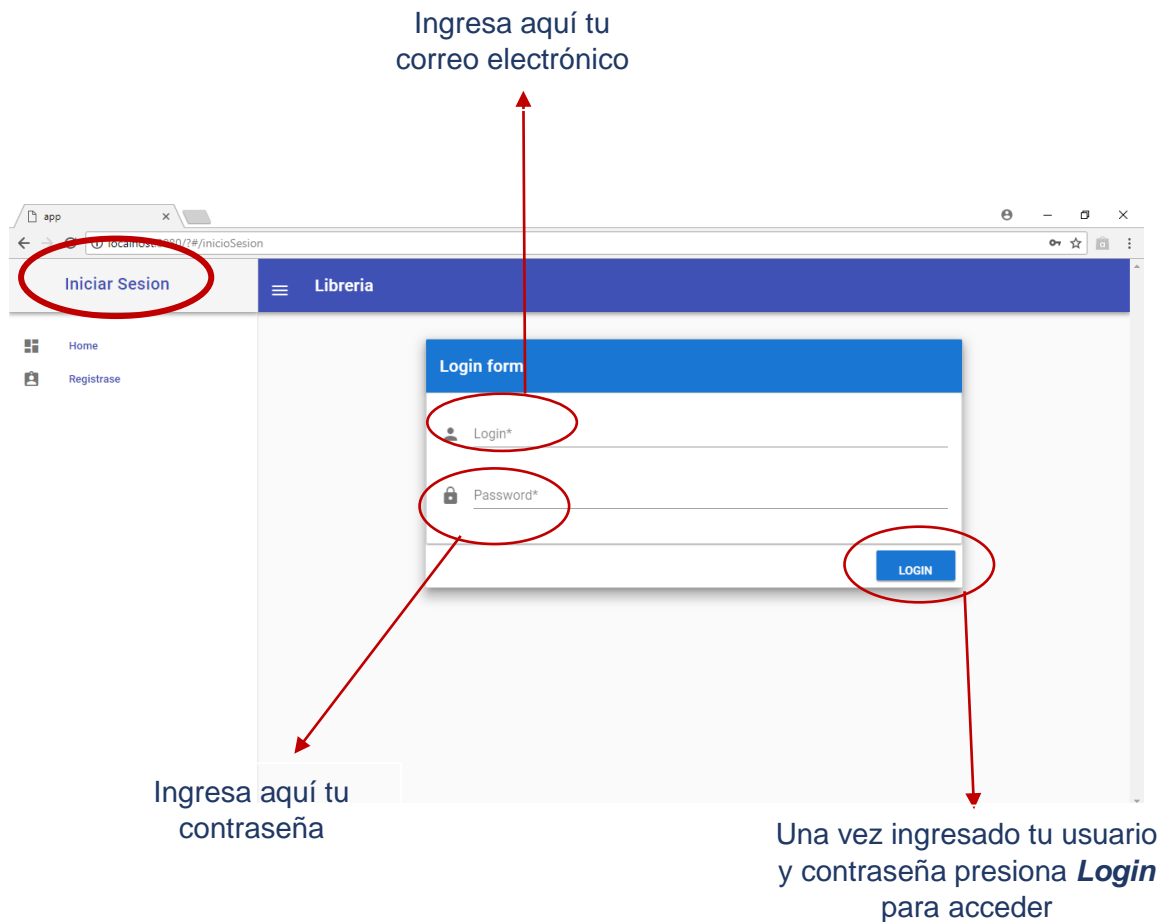
- Al finalizar tu registro presiona el botón crear usuario para que tu información sea



# MANUAL DE USUARIO

## Inicio de Sesión

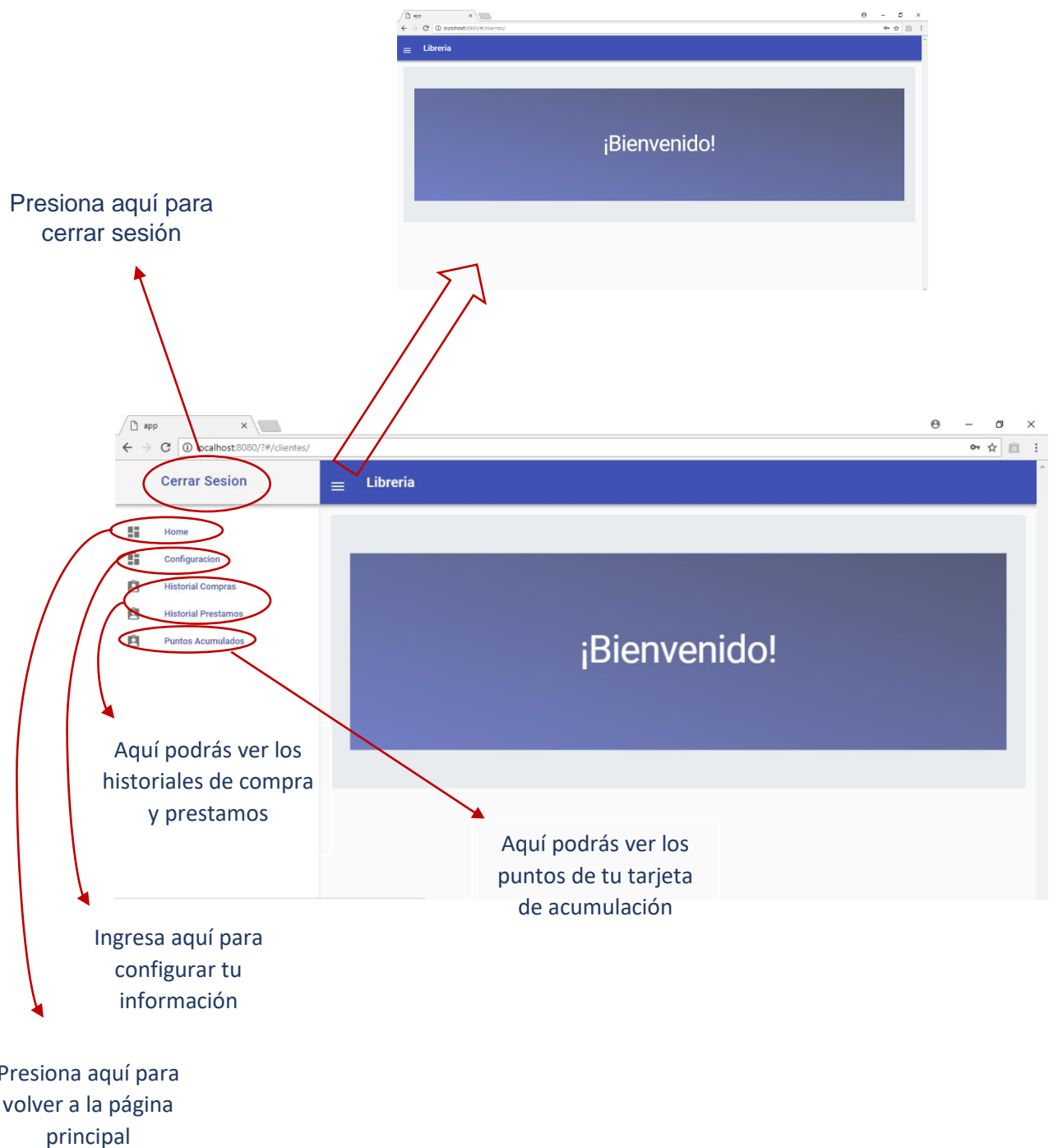
Una vez que el usuario se registre, podrá acceder al inicio de sesión descrito a continuación:



# MANUAL DE USUARIO

## Página Principal del Cliente

Al iniciar sesión el cliente podrá acceder a la ventana de configuración ver sus puntos acumulados e historial de compras.



# MANUAL DE USUARIO

## Configuración de cuenta

Al ingresar a la configuración el usuario podrá cambiar su información en cada uno de los espacios especificados.

Al terminar de configurar tu información presiona Editar para guardar los cambios efectuados.

## Historial de Compras

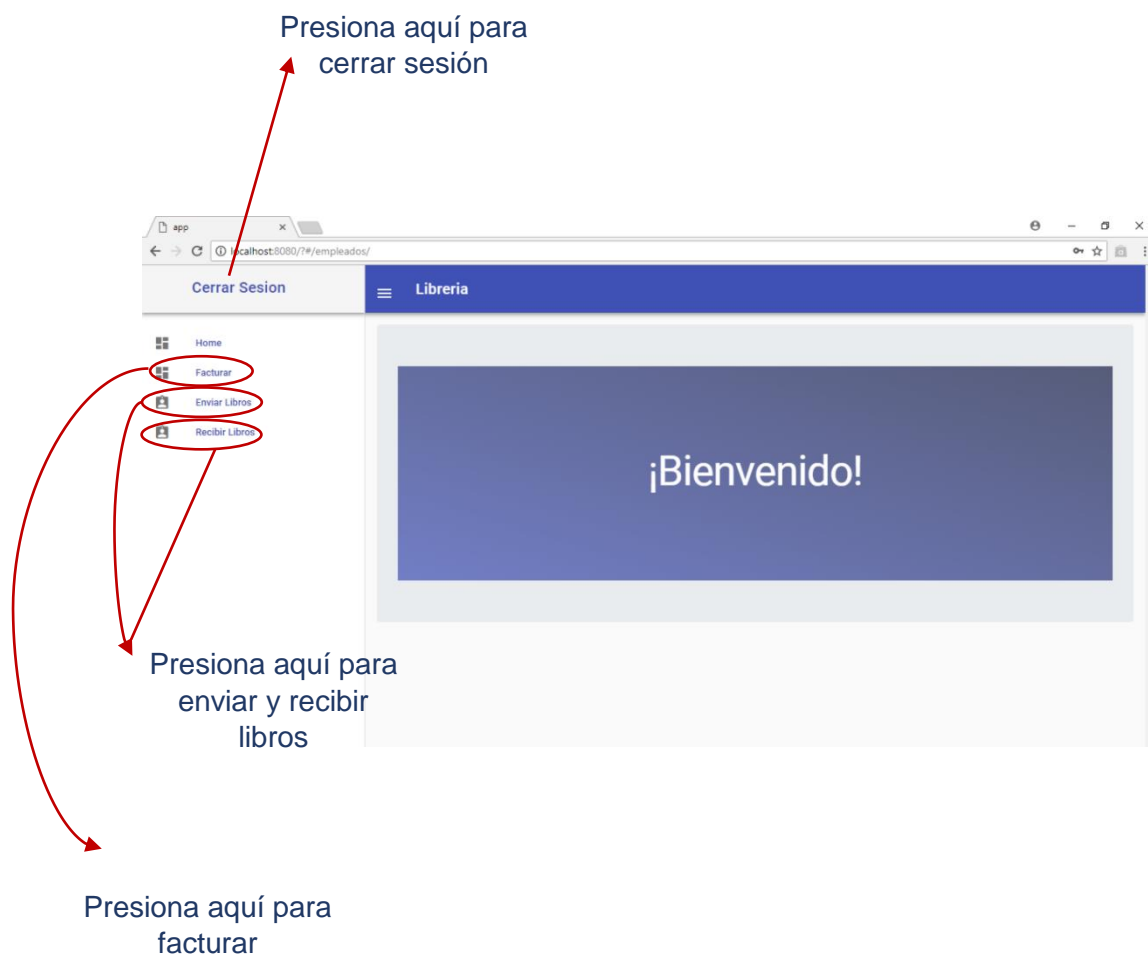
Es esta pantalla el usuario podrá ver sus compras, por fecha nombre de libro y precio.

Fecha	Libro	Precio
2016-04-04	TORMENTA DE ESPADAS	700.0000
2016-04-04	LOS MISERABLES	800.0000
2018-05-01	EL NOMBRE DEL VIENTO	500.0000

# MANUAL DE USUARIO

## Página Principal del Empleado

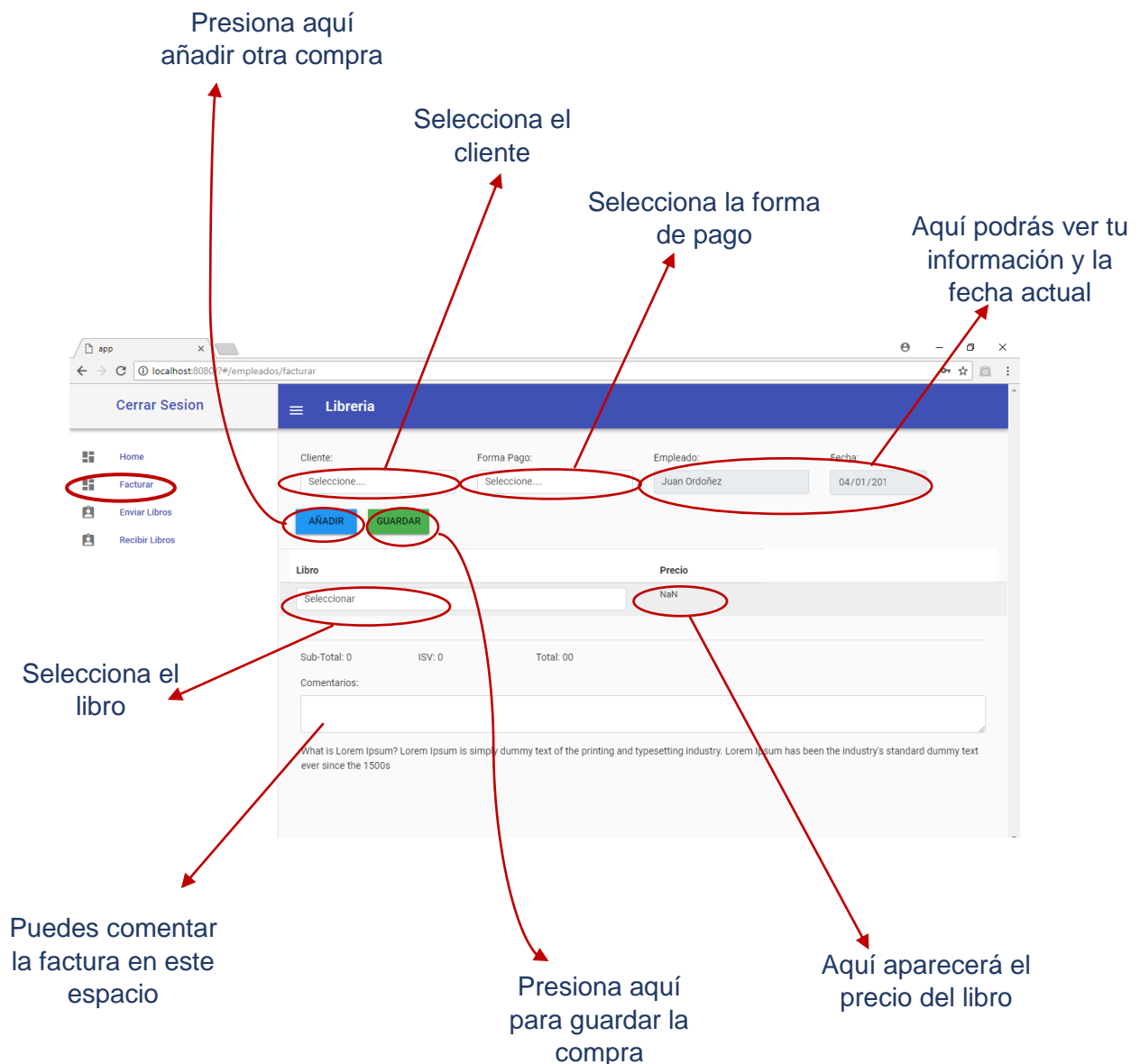
Al iniciar sesión el empleado podrá acceder a la ventana de facturación, enviar y recibir libros en la biblioteca asignada.



# MANUAL DE USUARIO

## Facturación

Al iniciar sesión el empleado podrá acceder a la ventana de facturación, enviar y recibir libros en la biblioteca asignada.



## MANUAL DE USUARIO

¡GRACIAS POR PREFERIRNOS!

Puedes enviar tus comentarios a nuestro correo electrónico  
bibleriaLHeAn@gmail.com o visitarnos en nuestras  
sucursales estamos para servirte y recuerda...

*“Para viajar lejos, no hay mejor nave que un libro”*

*Emily Dickinson*