

2020 年吉林省高校就业指导网络课程教学大赛

参赛教师使用手册

北京位来教育科技有限公司

2020 年 4 月

目录

一、教师注册.....	1
二、教师登录.....	1
三、创建项目.....	2

一、教师注册

比赛网站: <http://jilinjobs.match.posedu.cn>

点击上方的“注册”按钮,进入注册页面:(如下图)



按照页面要求完成注册, (注意*: 标注“*”号的选项为必填项) 如图所示:

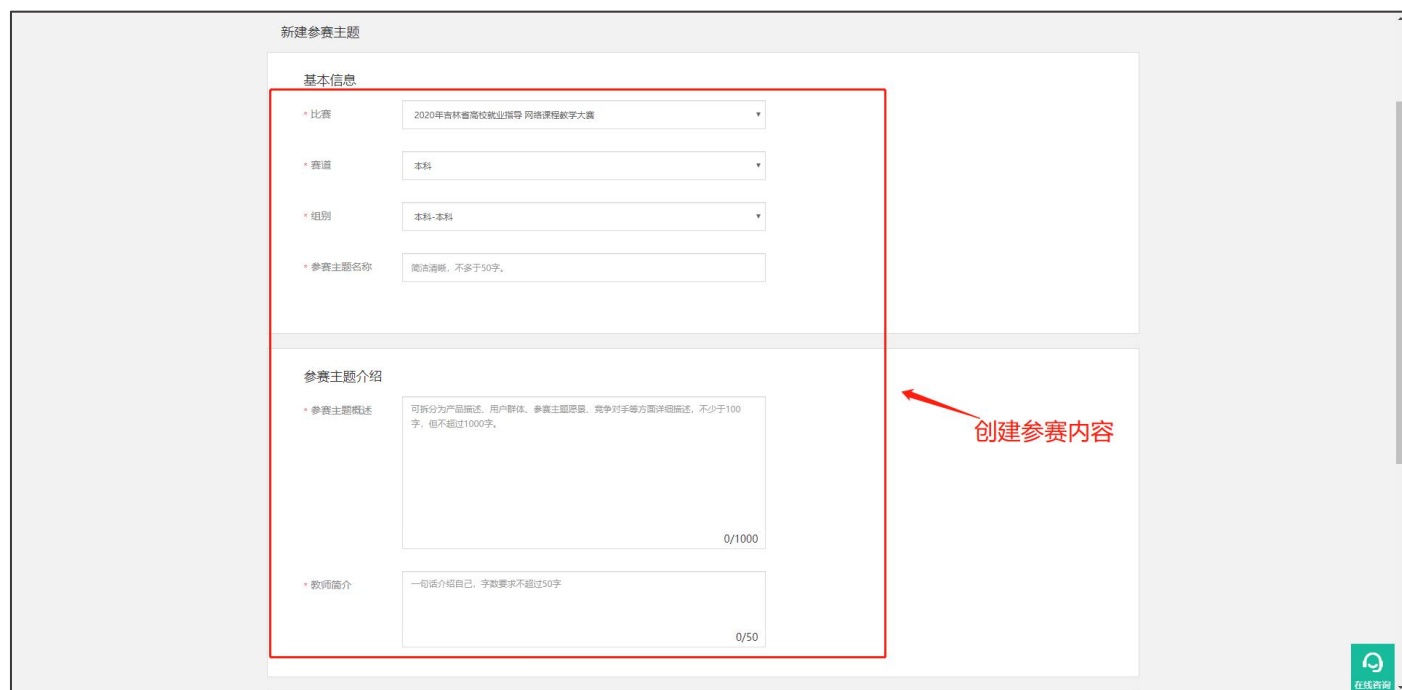
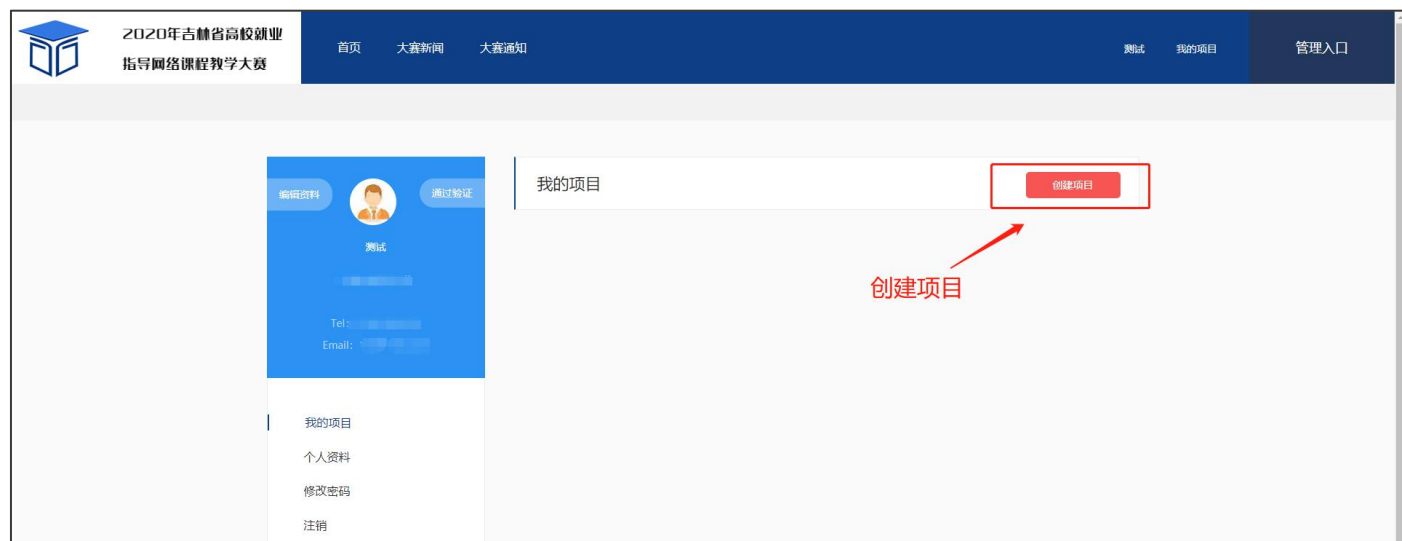
二、教师登录

点击上方的“登录”按钮,输入账号和密码,进入个人主页面:(如下图)

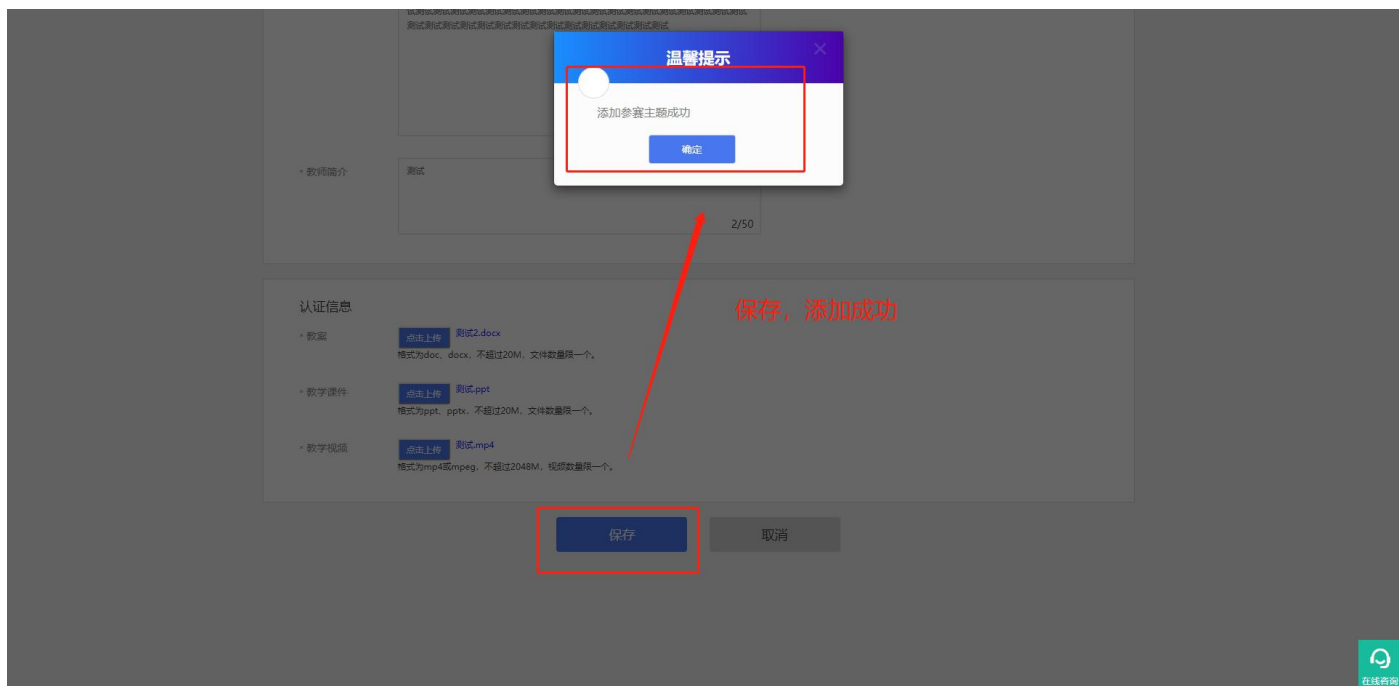
三、创建项目

项目基本信息保存

点击右上角的“创建项目”按钮，进入新建项目页面：（如下图）



填写完上述信息后，点击保存按钮。



以上项目创建完后，项目即进入待审核状态，由管理员进行审核。

提交的项目在个人中心首页即可看到，如下图：



编辑项目和删除项目在右侧有绿色按钮。

每个账号只能报一个项目，以第一个项目为准，多报无效。