

东方铁路公司数字证书（CA 根证书）

安装说明

尊敬的用户：

您现在安装的是东方铁路公司数字证书认证中心（东铁 CA，ERCA）的根证书，完成这个操作可以使您的获得一个更安全的网络环境。该产品及相关操作不会对您的计算机构成危害，请您放心使用。

步骤一：双击根证书文件



弹出证书属性的对话框，此时该根证书并不受信任，我们需要将其加入“受信任的根证书颁发机构”，如右图所示：



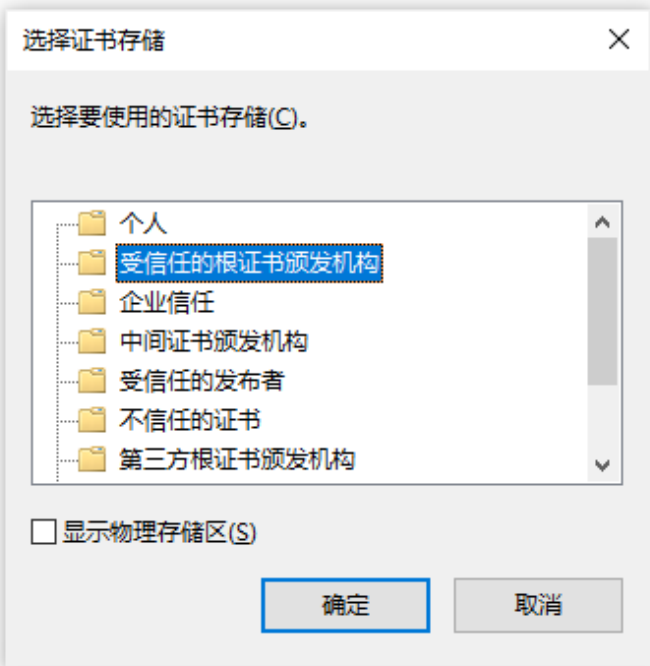
步骤二：点击“安装证书”，弹出证书导入向导，如右图所示：



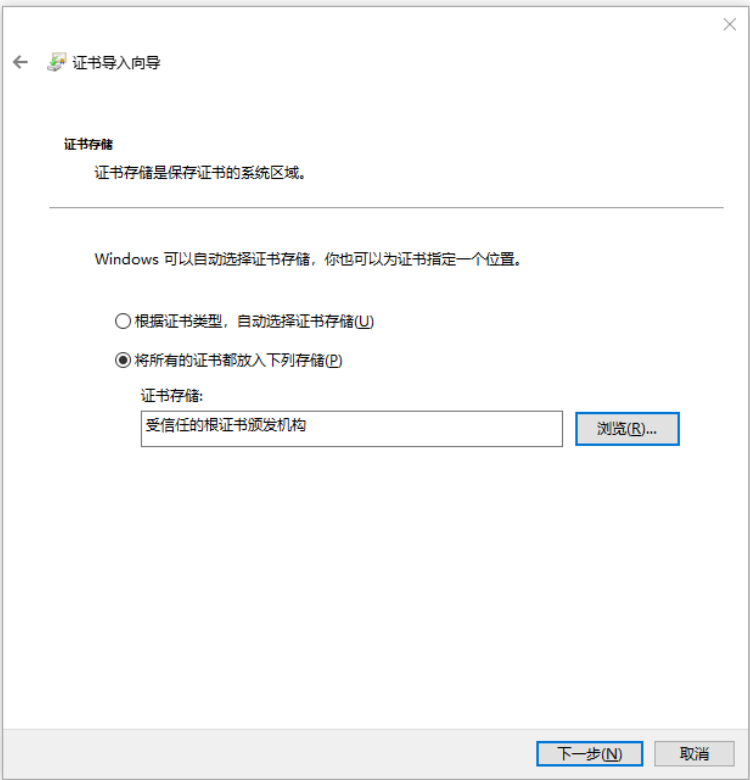
步骤三：点击下一步，选择证书的存储区，如右图所示：



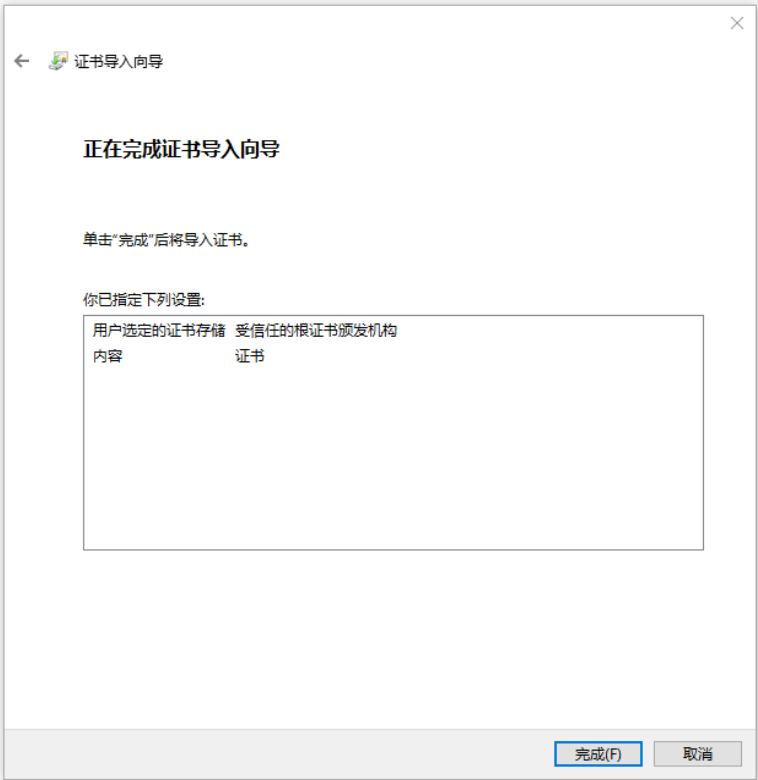
步骤四：选择“将所有的证书放入下列存储区”，然后点击下一步，选择证书存储，如右图所示：



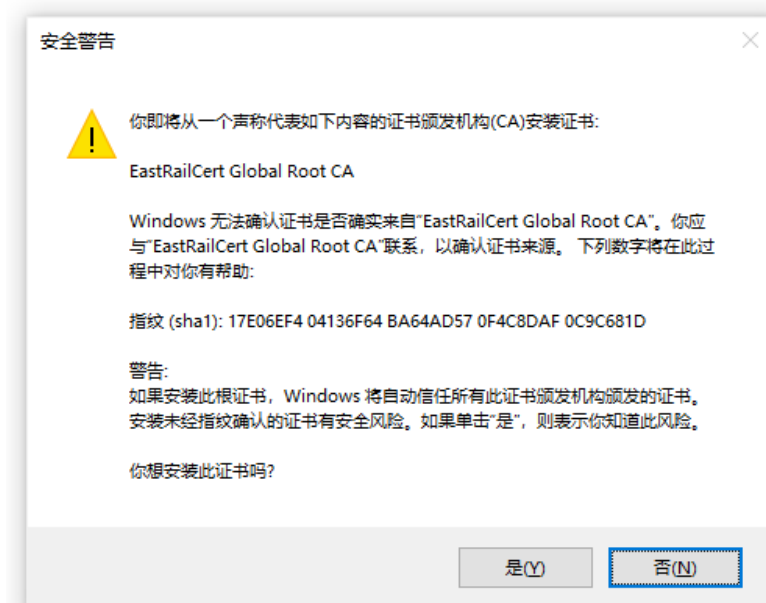
步骤五：在“选择证书存储”对话框中选择“受信任的根证书颁发机构”，点击确定，此时返回到证书导入向导页面，如右图所示：



步骤六：在证书导入向导页面，证书存储变为“受信任的根证书颁发机构”，点击下一步



步骤七：点击“完成”，此时会弹出安全警告，如下图所示：



步骤八：点击“是”，安装该证书。此时所有操作完成，成功将 ERCA 加入“受信任的根证书颁发机构”。

再次双击 ，如右图所示，此时 ERCA 为受信任状态。



欢迎您继续体验 <https://www.eastern-railway.top> 提供的服务。

东方铁路公司数字证书认证中心