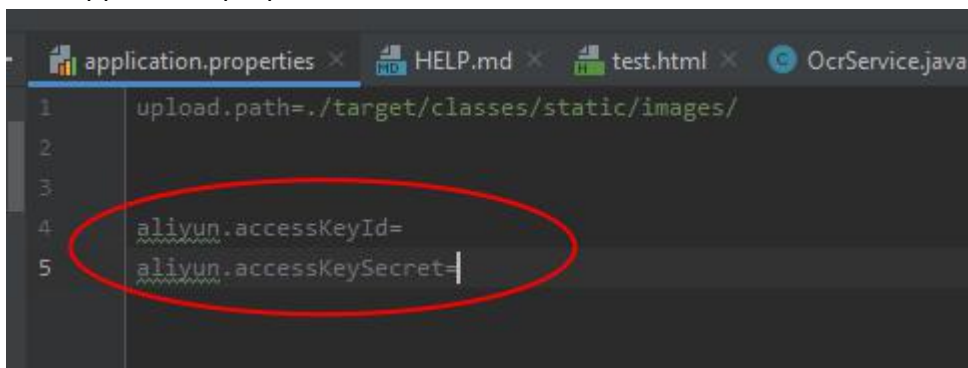


## 启动工程

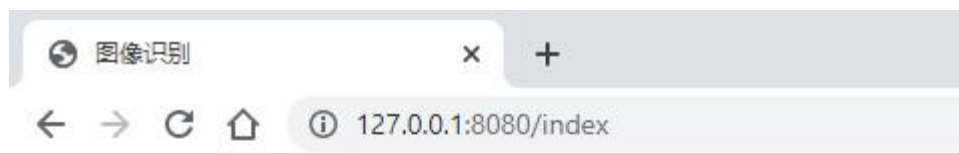
1、配置 application.properties 文件，填入 AK 信息



2、启动 com.example.ocrdemo.OcrdemoApplication.java 即可运行

## 进入工程

1、在浏览器输入 <http://127.0.0.1:8080/index> 即可打开网站。



### 一、多种类型的图像识别 → 对应问答题一

1. 车牌识别
2. 人脸表情识别
3. 行驶证识别

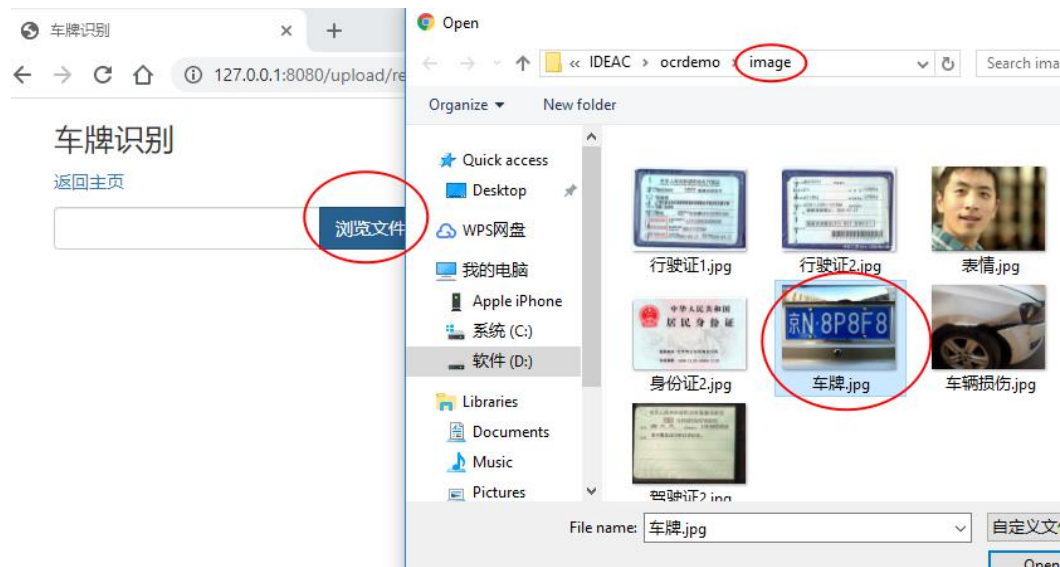
### 二、车辆保险信息识别 → 对应问答题二

1. 身份证识别
2. 驾驶证识别
3. 车辆损伤识别

# 问答题一

## 1、车牌识别

进入车牌识别页面，点击“浏览文件”，在工程/image 目录选选择图片“车牌.jpg”，选择完成后，进行提交



车牌识别成功

### 车牌识别

[返回主页](#)

[返回车牌识别](#)



车牌信息

车牌号码

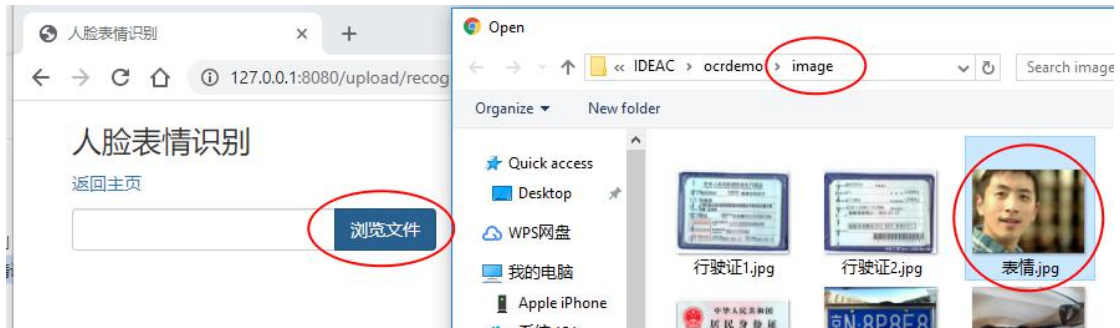
京N8P8F8

车牌类型

小型汽车

## 2、人脸表情识别

进入人脸表情识别页面，点击“浏览文件”，在工程/image 目录选选择图片“表情.jpg”，选择完成后，进行提交



表情识别成功

### 人脸表情识别

[返回主页](#)

[返回人脸表情识别](#)



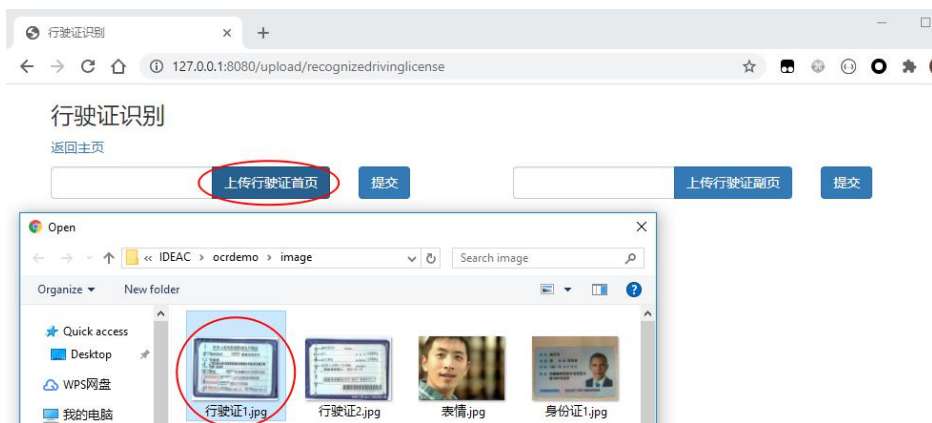
表情信息

表情类别

happiness

## 3、行驶证识别

进入驾驶证识别页面，点击“上传行驶证首页”，在工程/image 目录选选择图片“行驶证 1.jpg”，选择完成后，进行提交



行驶证首页识别成功

## 行驶证识别

[返回主页](#)

[返回行驶证识别](#)



行驶证首页

号牌号码: 桂N30608

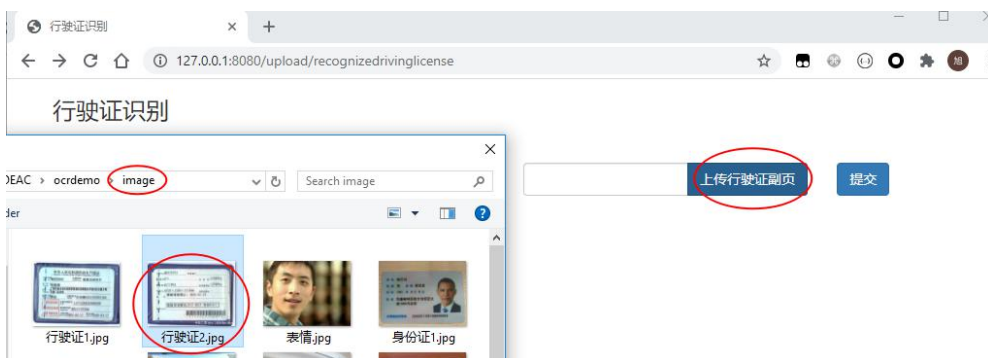
车辆类型: 重型自卸货车

所有人: 班国福

住址: 广西壮族自治区南宁市镇南区镇州港水井坑村委会储子哨村排二队00号

使用性质: 旅游运

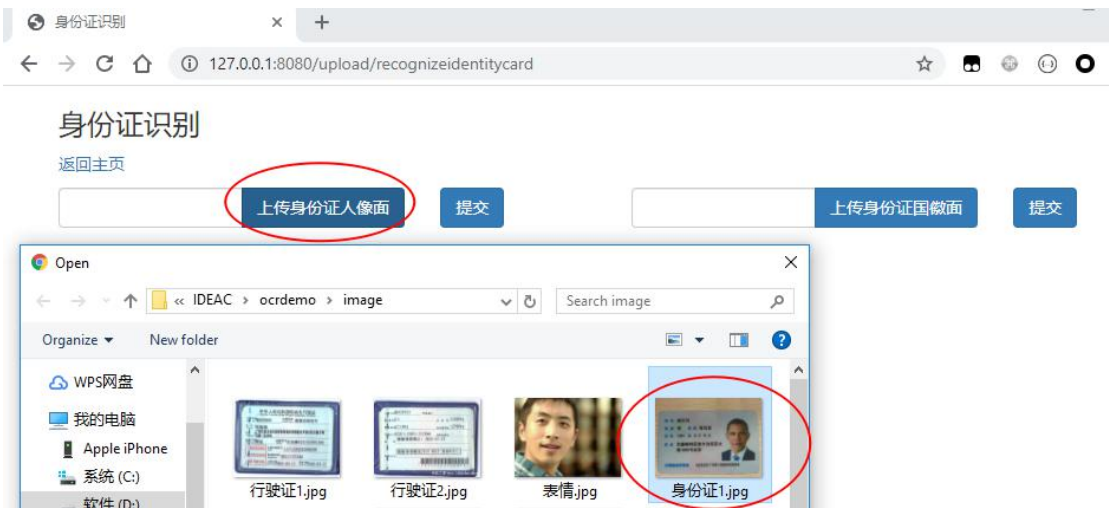
行驶证副页选用“行驶证 2.jpg”即可



# 问答题二

## 1、身份证识别

进入身份证识别页面，点击“上传身份证人面像”，在工程/image 目录选选择图片“身份证 1.jpg”，选择完成后，进行提交



身份证人像面识别成功



身份证人像面

姓名：奥巴马

性别：

民族：肖尼亚

出生年月：

住址：华盛顿特区宾夕法尼亚大道1600号白宫

公民身份证号码：

身份证国徽面选用“身份证 2.jpg”即可

身份证识别

[返回主页](#)



## 2、驾驶证识别

进入驾驶证识别页面，点击“上传驾驶证首页”，在工程/image 目录选选择图片“驾驶证 1.jpg”，选择完成后，进行提交

驾驶证识别

[返回主页](#)



驾驶证识别成功

驾驶证识别

[返回主页](#)

[返回驾驶证识别](#)



驾驶证首页

驾驶证号: 440782198905114717

姓名: 郑嘉荣

性别: 男

住址: 广东省江门市新会区沙堆镇沙西富成北社13巷21号

初次领证日期: 20120229

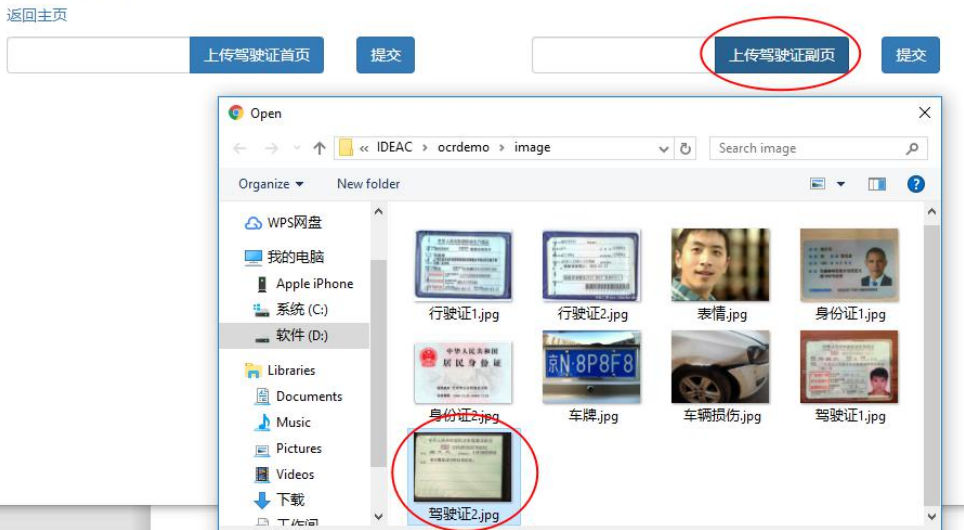
准驾车型: C1

有效期开始时间: 20120229

有效期限或截止日期: 6

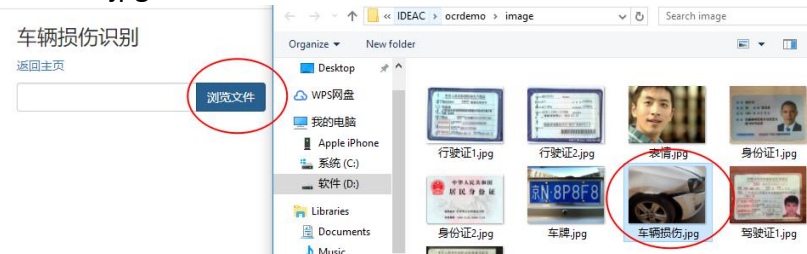


上传驾驶证副页选用“驾驶证 2.jpg”即可  
驾驶证识别



### 3、车辆损伤识别

进入车辆损伤识别页面，点击“浏览文件”，在工程/image 目录选选择图片“车辆损伤.jpg”，选择完成后，进行提交



车辆损伤成功

车辆损伤识别

[返回主页](#)

[返回车辆损伤识别](#)



车辆损伤信息

损伤类型	损伤次数
轻微刮擦	3
翼子板和大灯缝隙	1
重度刮擦	5