



PORTFOLIO

이정철

CONTENTS

PART 1. 프로젝트

- 01. 프로젝트 개요
- 02. 개발 환경
- 03. 시스템 주요 코드
- 04. 스토리보드

PART1

프로젝트

01

프로젝트 개요

주제 및
역할 및
설계주안점



주제

코로나 때문에 접촉이 불안한 시대에서 언택트 마케팅을 지향하는 카페
MVC 패턴을 활용한 홈페이지 기획

역할

메인페이지, 회원페이지, 상품등록 페이지, 관리자페이지 제작

설계주안점


처음 보는 고객들도 별점을 통해 가시성 있게 메뉴 선정 가능
웹 페이지를 통해 배달 및 픽업 서비스 실시

02

개발 환경

OS

- Windows 10 Professional Edition




Environment

- Apache Tomcat 9.
- JDK1.8
- Oracle 11g
- Spring Framework
- mybatis

Development Tool

- STS
- SQL Developer



Language

- JSP
- JavaScript
- Oracle SQL
- CSS 2.0

03

시스템 주요 코드

코드 및 구현 화면

배송지 정보 불러오기 코드



코드

```
<tr>
  <th colspan="5">배송정보<hr/></th>
</tr>
<tr>
  <td>받는사람</td>
  <td><input type="text" id="ORDER_D_NAME" name="ORDER_D_NAME"
    class="form-control" style="width:20%;" value="{map.MEMBER_NAME}"></td>
</tr>
<tr>
  <td>전화번호</td>
  <td><input type="text" id="ORDER_D_PHONE" name="ORDER_D_PHONE"
    class="form-control" style="width:40%;" value="{map.MEMBER_MOBILE}"></td>
</tr>
<tr>
  <td rowspan="3">주 소</td>
  <td>
    <input type="text" id="ORDER_D_ZIPCODE" name="ORDER_D_ZIPCODE"
      placeholder="우편번호" class="form-control" readonly style="display:inline-block; width:40%;" value="{map.MEMBER_ZIPCODE }">
    <input type="button" onclick="DaumAddressAPI()" class="btn btn-outline-secondary mb-2" value="우편번호 찾기"
      style="display:inline-block;"><br>
  </td>
</tr>
<tr>
  <td>
    <input type="text" name="ORDER_D_ADDR1" id="ORDER_D_ADDR1" placeholder="주소" size="40"
      class="form-control" style="width:55%;" value="{map.MEMBER_ADR1 }">
  </td>
</tr>
<tr>
  <td>
    <input type="text" name="ORDER_D_ADDR2" id="ORDER_D_ADDR2" placeholder="상세주소" size="40"
      class="form-control" style="width:55%;" value="{map.MEMBER_ADR2 }">
  </td>
</tr>
</tr>
<tr>
  <td>요청사항</td>
  <td><textarea id="ORDER_D_MEMO" name="ORDER_D_MEMO" rows="2" style="width:90%;" class="form-control"></textarea></td>
</tr>
```



구현 화면

배달정보

받는사람	<input type="text" value="123"/>
전화번호	<input type="text" value="123"/>
	<input type="text" value="06112"/>
	<input type="button" value="우편번호 찾기"/>
주 소	<input type="text" value="서울 강남구 논현로123길 4-1"/>
	<input type="text" value="123"/>
요청사항	<input type="text"/>

회원의 주문 상태를 변경하는 코드



코드

[관리자페이지 배달상태변경-->](#)

```
te id="adminUpdateDeliveryOrder" parameterType="hashmap">
```

```

[<CDATA[
UPDATE
    CAFE_ORDERD
SET
    ORDER_D_STATUS = ORDER_D_STATUS+1
WHERE
    ORDER_D_MEM_NO = #{ORDER_D_MEM_NO}
]>
</CDATA>
<c:when test="${fn:length(list) > 0 }">
    <c:forEach items="${list}" var="map" varStatus="status">
        <tr>
            <td style="text-align: center"><input type="checkbox" name="chk"
            <td class="title"><a href="#this" name="title">${map.ORDER_D_M
            <input type="hidden" id="ORDER_D_MEM_NO" value="${map.ORDER_D_M
            </td>
            <td>${map.ORDER_D_NAME}</td>
            <td>${map.ORDER_D_PHONE}</td>
            <td>${map.ORDER_D_DATE}</td>
        </tr>
        <c:set var="a" value="${map.ORDER_D_STATUS}" scope="session"/>
        <c:choose>
            <c:when test="${a == 0}">주문확인</c:when>
            <c:when test="${a == 1}">준비중</c:when>
            <c:when test="${a == 2}">배달중</c:when>
            <c:otherwise>배달완료</c:otherwise>
        </c:choose>
    </td>
    <td style="text-align: center">
        <input type="button" name="delivery_update" class="btn btn-
            onclick="fn_update(${status.index})"><br>
        <input type="button" name="delivery_delete" class="btn btn-
            onclick="fn_delete(${status.index})">
    </td>
    </tr>
    </c:forEach>

```

```

function fn_update(index){
    var array4 = document.getElementsByName("chk");
    var ORDER_D_MEM_NO = array4[index].value;

    if(confirm("주문상태를 변경하시겠습니까?")){
        var comSubmit = new ComSubmit();
        comSubmit.setUrl("<c:url value='/admin/updateDelivery.do'/>");
        comSubmit.addParam("ORDER_D_MEM_NO", ORDER_D_MEM_NO);
        comSubmit.submit();
    }

    return false;
}

```



구현 화면

Delivery List

주문번호	주문자	전화번호	날짜/시간	주문상태	확인/삭제
<input type="checkbox"/>	1	123	123	21/05/28	주문확인
					확인
					삭제

Delivery List

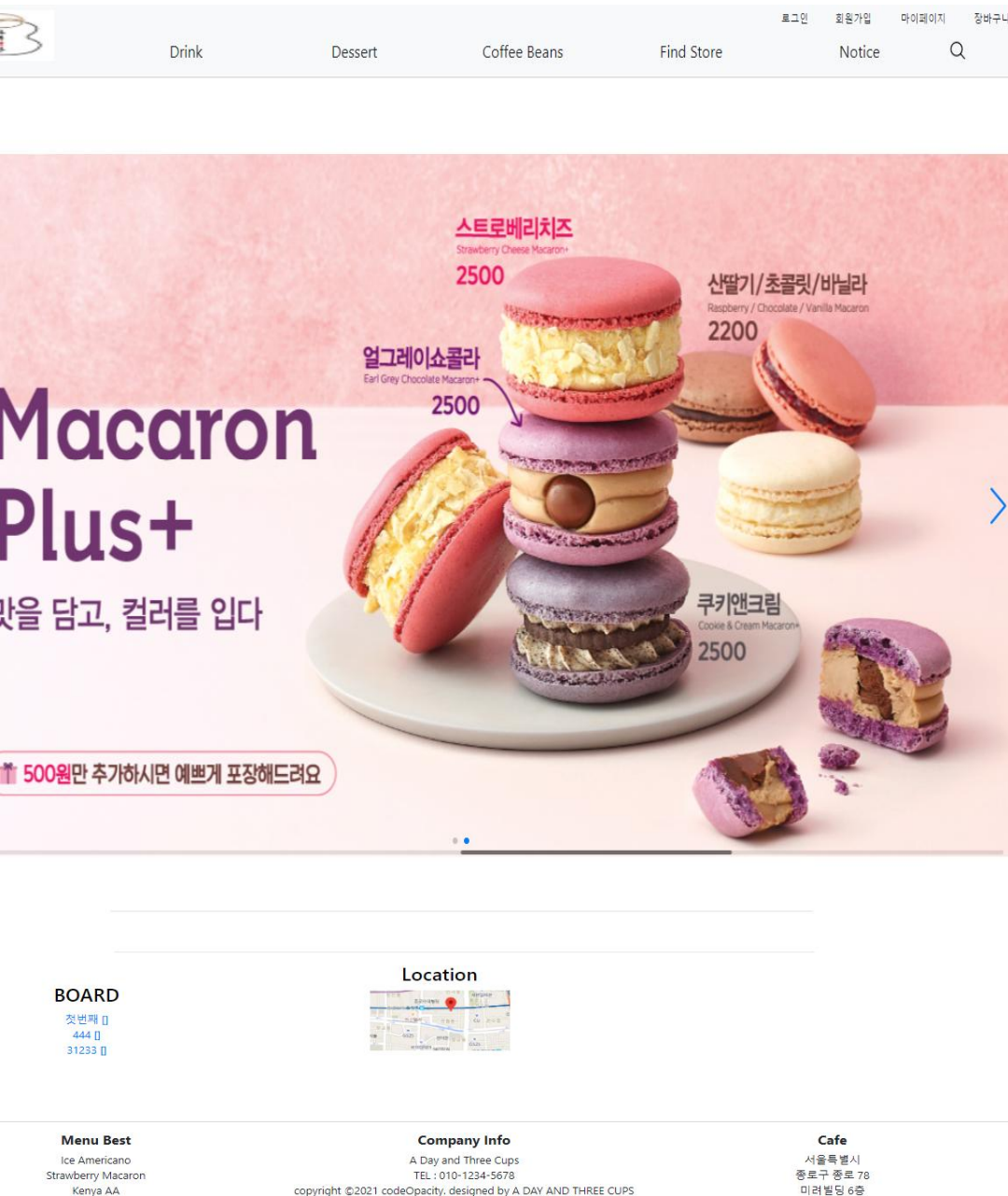
주문번호	주문자	전화번호	날짜/시간	주문상태	확인/삭제
<input type="checkbox"/>	1	123	123	21/05/28	준비중
					확인
					삭제

Delivery List					
주문번호	주문자	전화번호	날짜/시간	주문상태	확인/삭제
<input type="checkbox"/>	1	123	123	21/05/28	배달중
					<div>확인</div> <div>삭제</div>

Delivery List					
주문번호	주문자	전화번호	날짜/시간	주문상태	확인/삭제
<input type="checkbox"/> 1	123	123	21/05/28	배달완료	<div>확인</div> <div>삭제</div>

04

스토리 보드



Information

- 쇼핑몰 메인페이지



Description

- 배너를 이용해 강조하고 싶은 페이지 사용
- 위치 정보를 메인페이지에 등재하여 가시성 확보
- 게시판 최신글과 댓글을 표현

Join

사용자 ID	아이디	ID 중복확인
비밀번호	비밀번호	
비밀번호 확인	비밀번호 확인	
이름	이름	
생년월일	생년월일	
연락처	연락처(- 없이 숫자만 입력)	
	우편번호	우편번호 찾기
주 소	주소	
	상세주소	

이용약관 및 개인정보 수집 및 이용에 모두 동의합니다.

약관확인

☐ 동의

회원 가입

Postcode Service - Chrome

out:blank

판교역로 235, 분당 주공, 삼성동 681

과와 같은 조합으로 검색을 하시면 더욱 정확한 결과가 검색됩니다.

명 + 건물번호

판교역로 235, 제주 첨단로 242

명(동/리) + 번지

삼평동 681, 제주 영평동 2181

명(동/리) + 건물명(아파트명)

분당 주공, 연수동 주공3차

리합명 + 번호

분당우체국사서함 1~100

Powered by kakao | 우편번호 서비스 안내



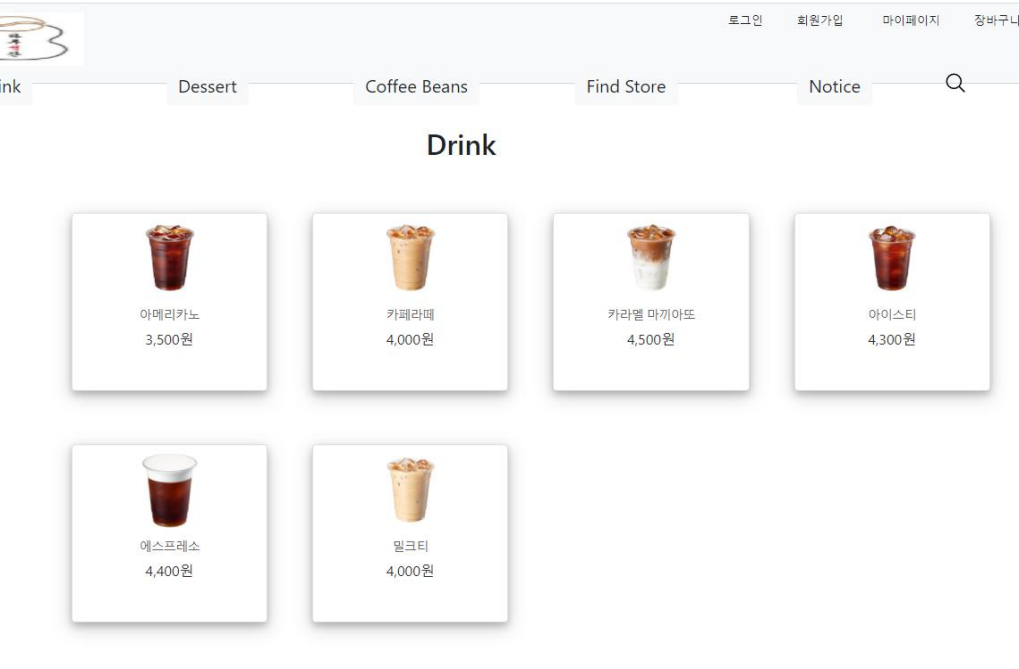
Information

- 쇼핑몰 회원가입 페이지



Description

- 아이디 및 개인정보 입력을 통해 회원 가입이 가능
- 이용약관 확인 을 통한 가입
- 아이디 중복확인을 통해 알림기능과 새로운 아이디만 가입 가능
- DAUM API를 활용하여 우편번호를 검색하여 주소기입이 가능



Information






- 쇼핑몰 상품 상세 정보 페이지



Description

- 커피, 디저트, 원두 메뉴를 누르면 메뉴들이 나온다.
- 상품을 누르면 상세페이지가 나온다.
- 상품을 선택하고 장바구니 담기를 누르면 장바구니로 이동

Basket List

상품	수량	상품가	주문금액	주문
 아메리카노	<input type="text" value="2"/>	3500	7000원	<div>수정</div> <div>삭제</div>
 카라멜 마끼아또	<input type="text" value="1"/>	4500	4500원	<div>수정</div> <div>삭제</div>
 아이스티	<input type="text" value="1"/>	4300	4300원	<div>수정</div> <div>삭제</div>
 티라미수	<input type="text" value="1"/>	8000	8000원	<div>수정</div> <div>삭제</div>
 케냐AA	<input type="text" value="1"/>	8500	8500원	<div>수정</div> <div>삭제</div>

모두삭제

액

32300원

포장주문

배달주문



Information

- 쇼핑몰 장바구니 페이지



Description

- 관심 상품을 장바구니에 담아 한눈에 볼 수 있도록 구성
- 장바구니에 담겨진 상품의 수량을 손쉽게 수정할 수 있음
- 다수의 상품을 한번에 구매하거나 선택해서 구매할 수 있도록 설계함
- 배달과 포장주문을 나눠서 할 수 있다.

Delivery Order

상품	상품가격	수량	금액
아메리카노	<input type="text" value="3500"/>	<input type="text" value="2"/> 개	<input type="text" value="3500"/>
카라멜 마끼아또	<input type="text" value="4500"/>	<input type="text" value="1"/> 개	<input type="text" value="4500"/>
아이스티	<input type="text" value="4300"/>	<input type="text" value="1"/> 개	<input type="text" value="4300"/>
티라미수	<input type="text" value="8000"/>	<input type="text" value="1"/> 개	<input type="text" value="8000"/>
케냐AA	<input type="text" value="8500"/>	<input type="text" value="1"/> 개	<input type="text" value="8500"/>

주문금액		배달비		결제금액
<input type="text" value="32300"/>	+	<input type="text" value="1000"/>	=	<input type="text" value="33300"/>



Information

- 쇼핑몰 배송정보 입력 페이지



Description

- 주문 한 상품의 배송 정보가 자신의 배송지로 자동 입력되며 새로운 주소 입력으로 설정할 수 있음
- '주문취소' 시 장바구니 화면으로 이동하며 주문하기 버튼시 주문완료



Information

- 쇼핑몰 게시판 페이지



Description

- .게시판 작성 페이지이며 게스트는 request, 관리자는 notice 카테고리가 표시된다.
- 게시판 리스트가 있고 글을 클릭하여 댓글을 작성하고 확인할 수 있다.

NOTICE

카테고리 선택

제목을 입력해주세요.

글작성

목록으로

NOTICE

카테고리	제목	작성자	작성일	조회수
noticeBoard	444 [0]	admin	2021/04/26	0
noticeBoard	31233 [0]	admin	2021/04/26	0
noticeBoard	첫번째 [0]	admin	2021/04/26	4

검색

글작성

NOTICE

목록

[noticeBoard] 첫번째

작성자 admin

2021-04-26 18:10:05.0 | 조회 5

첫번째

댓글을 입력해주세요.

댓글쓰기

댓글이 없습니다ㅠㅠ

-->

수정

삭제

글쓰기



THANK YOU

