

부동산 전·월세 광고 플랫폼



---

## 이용 설명서

# | 목차

1. 방등록 (PC)	P. 3 ~ 6
2. 방등록 (모바일)	P. 7 ~ 8
3. 매물관리 (PC)	P. 9 ~ 10
4. 매물관리 (모바일)	P. 11 ~ 12
5. 결제 (PC)	P. 13 ~ 19
6. 마이페이지 (PC)	P. 20
7. 마이페이지 (모바일)	P. 21

# 방등록 (PC)

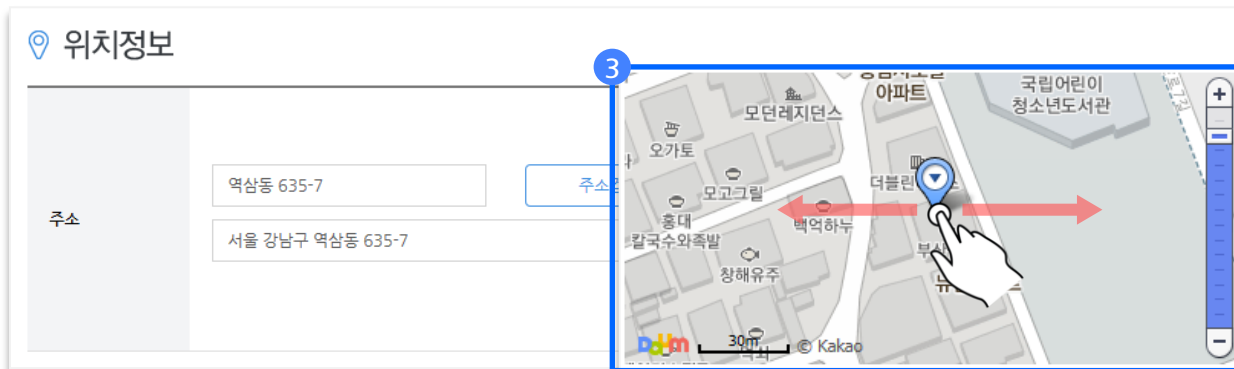
등록한 매물은 별도의 갱신이 없는 경우 30일 동안 노출되며, 중개업소에서는 개인회원으로 직거래 등록이 불가능합니다.



- 1 메인 페이지에서 방 등록을 클릭하시면 방 등록하기 페이지로 이동합니다.



- 2 검색할 주소를 지번까지 정확히 입력한 후 주소검색을 클릭하면 해당 주소에 대한 결과가 그림과 같이 나타나게 됩니다.  
검색결과에서 주소를 선택해주세요.



- 3 주소 검색 후 그림과 같이 지도에 핀으로 위치가 표시되게 됩니다.  
이때, 해당주소와 다른 위치가 표시될 경우 핀 이동을 통해 위치를 수정할 수 있습니다.

# 방등록 (PC)

기본정보 및 추가정보에 대한 정보는 사용자가 매물 검색 시 중요한 기준이 됩니다.

2

## 기본정보

1

방종류

방종류 선택

거래 종류

전세 추가

월세 추가

무보증 추가

☐ 단기 가능

건물 층수

건물 층수 선택

건물크기  
(1P = 3,3058㎡)

공급 면적

평 (m2)

해당 층수

해당 층수 선택

전용 면적

평 (m2)

거래종류를 추가해 주세요. 다중 선택 가능하며, 첫 번째 선택한 거래종류가 우선 노출 됩니다.

거래종류는 다중선택이 가능하며  
최신으로 등록한 방이 웹 페이지 & App의  
매물 리스트에서 우선노출 됩니다.

- 1 방종류를 선택한 후 거래종류를 선택합니다  
매물의 기본정보를 정확히 입력해야 사용자가  
필터를 통한 검색이 용이합니다.  
건물크기의 경우 평으로 입력하시면  
공급 면적 / 전용 면적이 ㎡으로 자동 계산됩니다.

## 추가정보

2

관리비

☒ 있음

0

만원

☐ 없음

관리비포함 항목 선택:

☐ 인터넷

☐ 유선TV

☒ 청소비

☐ 수도세

☐ 도시가스

☐ 전기세

3

주차 여부

☒ 가능

3

만원

☐ 불가능

난방종류

난방종류 선택

엘리베이터

☐ 있음

☒ 없음

반려동물

☐ 가능

☒ 불가능

4

입주 가능일

27

☐ 즉시 입주

☐ 날짜 협의

5

옵션항목

☒ 에어컨

☒ 세탁기

☐ 침대

☐ 책상

☒ 옷장

☒ TV

☐ 신발장

☒ 냉장고

☐ 가스레인지

☒ 인덕션

☐ 전자레인지

☒ 전자도어락

☐ 비데

- 2 관리비가 있는 경우 있음을 체크 후 금액을  
입력하고 포함 항목을 중복 체크합니다.
- 3 주차여부/ 난방종류/ 엘리베이터 유무 / 반려동물  
가능 여부를 체크합니다.
- 4 입주 가능 일의 경우 달력 아이콘 클릭 시  
정확한 날짜를 선택할 수 있습니다.
- 5 옵션 항목의 경우 중복체크가 가능합니다.

# 방등록 (PC)

매물에 대한 상세한 설명을 작성하실 때는 방정보에 관련된 내용 이외에 넣을 수 없습니다.

3

상세 설명

방 제목	1 예) 신논현역 도보 5분거리, 혼자 살기 좋은 방 입니다.
상세 설명	2 방에 대한 추가 설명을 적어주세요.  홈페이지, 블로그, SNS, 메신저ID, 전화번호, 이메일 등. 방정보에 관련된 내용 이외에는 넣을 수 없습니다. 중개수수료 언급을 할 수 없습니다.(중개수수료, 공짜무로, 반값 등)
비공개 메모	3 외부에 공개되지 않으며, 등록자에게 보이는 메모 입니다.



전체 (9)	광고 진행 (0)	광고 종료 (7)	거래 완료 (2)	검수 반려 (0)
--------	-----------	-----------	-----------	-----------

등록된 매물을 한 눈에 볼 수 있는 리스트입니다.

330001 [광고종료]	<div> 원룸 월세 1000/50  서울특별시 강남구 역삼동  <b>방 제목 노출위치</b> 비 노출방  스테이션3 / station3@staion3.co.kr </div>	<div> 원관비밀번호 1234  <b>비공개 메모 노출위치</b> </div>	2015-12-21   조회수 444   평 1 <div>수정 삭제 광고재등록</div>
------------------	---	--	--

방제목의 경우 매물 이미지, 거래정보와 함께 리스트상에서도 노출되기 때문에 꼭 작성해주시기 바랍니다.

- 방제목 입력 시 너무 길게 작성하시면 리스트상에서는 말 줄임으로 처리됩니다.
- 방에 대한 추가 설명을 적어주세요. 중개수수료 언급 시 다방의 매물검수를 통해 매물 등록이 반려될 수 있습니다.
- 비공개 메모의 경우 외부에는 공개되지 않으며, 관리 > 매물관리 리스트에서 등록자에게만 보이는 메모입니다.

매물에 관한 정보를 간단히 기록해 놓으시면 편리하게 이용하실 수 있습니다.

[관리 > 매물관리에서 노출되는 화면]

# 방등록 (PC)

사진 업로드의 경우 일반사진과 360° 사진 등록이 가능하며 사진은 최소 3장 이상 등록하셔야 하며, 최대 15장까지 등록을 권장합니다.  
그 이상 등록할 경우 업로드 시간이 다소 지연될 수 있습니다.

4

## 사진 업로드

일반 사진 올리기

360° 사진 올리기

- 등록한 매물은 30일간 노출이 됩니다.
- 일반회원이 등록한 매물은 직거래, 공인중개사가 등록한 매물은 중개로 등록됩니다.
- 사진은 가로로 찍은 사진을 권장합니다. (가로 사이즈 최소 800픽셀)
- 사진 용량은 사진 1장당 10MB까지 등록이 가능합니다.
- 사진은 최소 3장 이상 등록하셔야 하며, 최대 15장까지 등록을 권장합니다. 그 이상 등록할 경우 업로드 시간이 다소 지연될 수 있습니다.
- 부동산 중개사무소는 [공인중개사가입](#)을 꼭 신청해 주세요.



실사진 최소 3장 이상 등록 하셔야 하며, 가로 사진을 권장합니다.

다방 로고를 제외한 불필요한 정보(워터마크,상호,전화번호 등)가 있는 매물은 비공개 처리 됩니다.

1

일반 사진 등록



2



3



5

취소

4

방 올리기

### # 일반사진 올리기

사진은 가로로 찍은 사진을 권장합니다.  
(가로 사이즈 최소 800픽셀)  
사진 용량은 사진 1장당 10MB까지 등록이 가능합니다.

### # 360° 사진 올리기

360°로 사진을 돌려 볼 수 있는 기능이며, 사진 업로드 시 약 30초 정도 소요됩니다.  
각 기종 별 앱을 이용하여 촬영해 주세요.

안드로이드 : [리코 세타 카메라](#) / [구글 카메라](#)  
아이폰 : Photosynth

사진 업로드 시 가로 X 세로 비율은 반드시 2:1 줄여야 업로드가 가능합니다.  
: (예) 촬영한 사진이 1896 X 783일 경우 948 X 783 비율로 사진 크기를 줄여주세요.  
: 사진 비율 확인 방법은 사진 > 우 클릭 > 속성 > 자세히 > 사진 크기 확인.

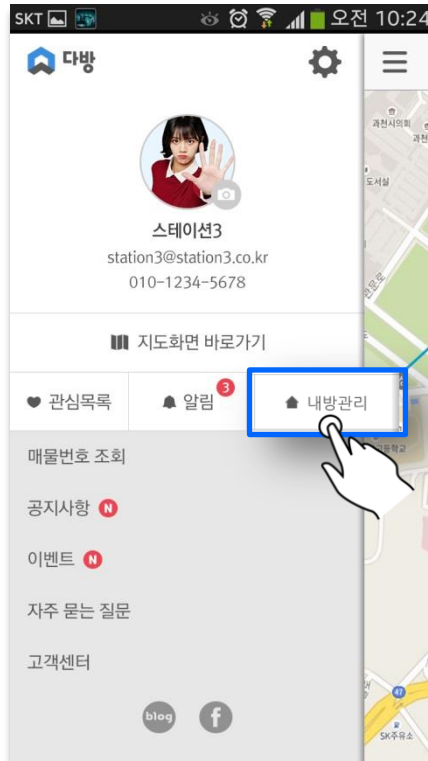
- 1 사진등록을 선택하면 PC에 저장된 이미지를 선택하여 등록할 수 있습니다.
- 2 맨 처음 등록된 사진이 리스트에 노출되는 대표사진으로 지정되며, 사진을 맨앞으로 옮겨 다른 사진을 대표사진으로 설정할 수 있습니다.
- 3 사진을 추가 할 수 있습니다.
- 4 방올리기 클릭 시 입력한 정보로 매물이 등록됩니다.
- 5 취소 시 모든 데이터가 삭제되며, 메인 화면으로 이동합니다.

# 방등록 (모바일)

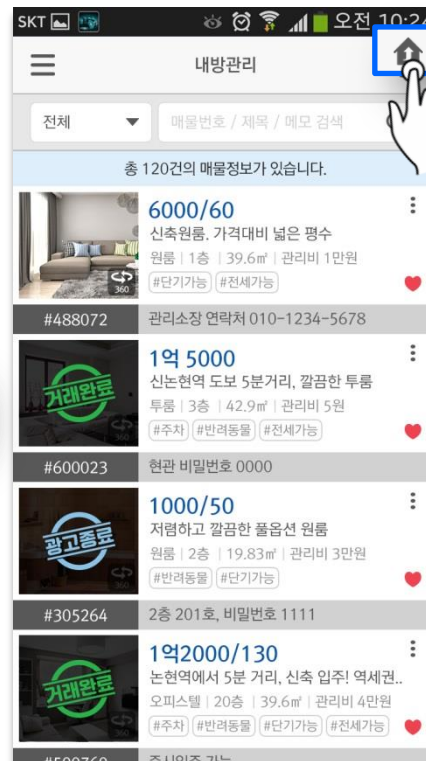
모바일에서도 PC와 동일하게 방등록(방올리기)을 이용할 수 있습니다.



1 메인에서 메뉴를 선택합니다.



2 내방관리를 선택합니다.



3 내방관리 페이지의 상단 방올리기 아이콘을 선택합니다.



4 방올리기 페이지에서 상세 매물정보를 입력해주세요.

# 방등록 (모바일)

매물 정보는 위치정보 / 기본정보 / 추가정보 / 상세설명 / 사진 업로드를 입력해야 합니다.

사진 업로드의 경우 일반사진만 등록이 가능하며 사진 찍기와 사진첩의 사진을 최소 3장 ~ 최대 15장까지 등록이 가능합니다.

360° 사진의 경우 PC에서만 등록이 가능합니다.

방 올리기

등록한 매물은 30일간 노출됩니다.  
공인중개사분들은 공인중개사 가입 후 매물 등록을 해주세요.  
[매물규정보기](#)

위치정보

주소를 검색해주세요. [주소검색](#)

브라운홀리, 2고크빌, 필드, 김가네, 강남청솔학원, BIC빌딩, 서울 강남구 역삼동 635-4

국립어린이 청소년도서관, 세테, YM리빙텔, 갈반, 우정점

기본정보

방 종류 방 종류 선택 >

거래종류 전세 >

방 올리기

관리비 있음 ☒ 없음

관리비 5만원

관리비 포함 항목

☒ 인터넷 ☒ 유선TV ☒ 청소비  
☒ 수도세 ☐ 도시가스 ☐ 전기세

주차 가능 ☒ 불가

주차비 5만원

반려동물 가능 ☒ 불가

엘리베이터 있음 ☒ 없음

난방종류 중앙 개별 지역 ☒

입주가능 즉시 협의 입력 ☒

날짜입력 2016-11-04

방 올리기

방 제목

신논현역 도보 5분거리, 혼자 살기 좋은 원룸

방 상세설명

신논현역에서 도보 5분 이내에 위치하고 있으며, 풀 옵션 리모델링 후 첫 입주하게 됩니다. 깔끔하고 예쁜 원룸이에요.

비공개 메모

현관 비밀번호 1234  
집주인 전화번호 010-1234-5678

사진 업로드

일반 사진 올리기 >

사진 올리기

실사진 최소 3장 이상을 등록하셔야 하며, 첫번째 사진은 대문 사진으로 사용됩니다.  
다방 로고를 제외한 불필요한 정보가 있는 매물은 비공개 처리됩니다.

+

+

+

사진 등록하기

- 상세주소를 입력하고 주소검색 선택 시 위치 검색이 가능하며 위치변경이 필요할 경우 핀 위치를 조정하여 변경 가능합니다.
- 매물에 대한 기본정보 및 추가정보를 입력해주세요.
- 리스트에 노출되는 방 제목과 매물상세 페이지에서 확인 가능한 방 상세설명과 매물관리에 편리한 비공개 메모도 입력 가능합니다.
- 사진 업로드의 경우 이미지는 최소 3장~ 최대 15장에 대해 등록 가능합니다.



# 매물관리 (PC)

관리 > 매물관리를 통해 등록된 매물을 관리할 수 있습니다.

다방

방검색

방등록

관리

결제

스태이션3 님

▼

관리 홈

부동산 관리

매물관리

실시간 질문 답변 67

원격지원 사용 설명서

매물 관리

최대 광고 개수 : 30

전검색영역 (계정 별 / 매물번호 검색가능) 검색

전체 (9)

광고 진행 (0)

매물상태별 리스트 모아보기

가능 거래 완료 (2)

검수 반려 (0)

등록된 매물을 한 눈에 볼 수 있는 리스트입니다.

<div>330001</div> <div>[광고종료]</div>	<div>원룸 월세 1000/50</div> <div>서울특별시 금천구 가산동</div> <div>가산디지털단지 근처, 가격대비 넓은방</div> <div>스테이션3 / station3@staion3.co.kr</div>	<div>현관비밀번호 1234</div>	<div>2015-12-21   조회수 445   팔 1</div> <div>수정 삭제 광고재등록</div>
<div>600223</div> <div>[광고종료]</div> <div>매물번호 &amp; 매물상태</div>	<div>투룸 전세 1억5000</div> <div>서울특별시 강남구 논현동</div> <div>신논현역 가까운 거리</div> <div>스테이션3 / station3@staion3.co.kr</div>	<div>[메모] 등록자만 볼 수 있는 비공개 메모입니다.</div> <div>비공개 메모 입력 및 수정가능</div>	<div>2015-12-21   조회수 58   팔 0</div> <div>수정 삭제 광고재등록</div>
<div>569624</div> <div>[거래완료]</div>	<div>1.5룸 전세 1억2000</div> <div>서울특별시 구로구 구로동</div> <div>1.5룸 대학사이드</div> <div>스테이션3 / station3@staion3.co.kr</div>	<div>2층 201호</div> <div>현관비밀번호 2222</div>	<div>2015-12-18   조회수 154   팔 1</div> <div>삭제 광고재등록</div>
<div>488072</div> <div>[광고종료]</div>	<div>원룸 월세 6000/60</div> <div>서울특별시 강남구 논현동</div> <div>신축원룸, 가격대비 넓은평수</div> <div>스테이션3 / station3@staion3.co.kr</div>	<div>관리소장 연락처</div> <div>010-1234-5678</div>	<div>2015-12-18   조회수 19   팔 1</div> <div>수정 삭제 광고재등록</div>

<

1

>

최대 광고 개수와 계정 별 등록 매물을 확인하고 검색할 수 있습니다.

매물의 상태 별 리스트를 모아 볼 수 있습니다.

## 등록 매물 리스트

등록된 매물을 한 눈에 볼 수 있는 리스트로 매물의 상태 및 비공개 메모 / 정보변경 등 페이지 내에서 매물 관리가 가능합니다.

# 매물관리 (PC)

매물관리 방법은 다음과 같습니다.

## I 매물 관리

최대 광고 개수 : 30

1

전체 계정

2





검색

매물번호/제목/메모

검색

전체 (9)	광고 진행 (0)	광고 종료 (7)	거래 완료 (2)	검수 반려 (0)
--------	-----------	-----------	-----------	-----------

등록된 매물을 한 눈에 볼 수 있는 리스트입니다.

3	330001 [광고종료]	 <b>원룸 월세 1000/50</b> 서울특별시 금천구 가산동 가산디지털단지 근처, 가격대비 넓은방 스테이션3 / station3@staion3.co.kr	4 현관비밀번호 1234	5 2015-12-21   조회수 445   찜 1 수정 삭제 광고재등록
	600223 [광고종료]	 <b>투룸 전세 1억5000</b> 서울특별시 강남구 논현동 신논현역 가까운 거리 스테이션3 / station3@staion3.co.kr	[메모] 등록자만 볼 수 있는 비공개 메모입니다.	2015-12-21   조회수 58   찜 0 수정 삭제 광고재등록
	569624 [거래완료]	 <b>1.5룸 전세 1억2000</b> 서울특별시 구로구 구로동 1.5룸 대박사이즈 스테이션3 / station3@staion3.co.kr	2층 201호 현관비밀번호 2222	2015-12-18   조회수 154   찜 1 삭제 광고재등록
	488072 [광고종료]	 <b>원룸 월세 6000/60</b> 서울특별시 강남구 논현동 신축원룸, 가격대비 넓은평수 스테이션3 / station3@staion3.co.kr	관리소장 연락처 010-1234-5678	2015-12-18   조회수 19   찜 1 수정 삭제 광고재등록

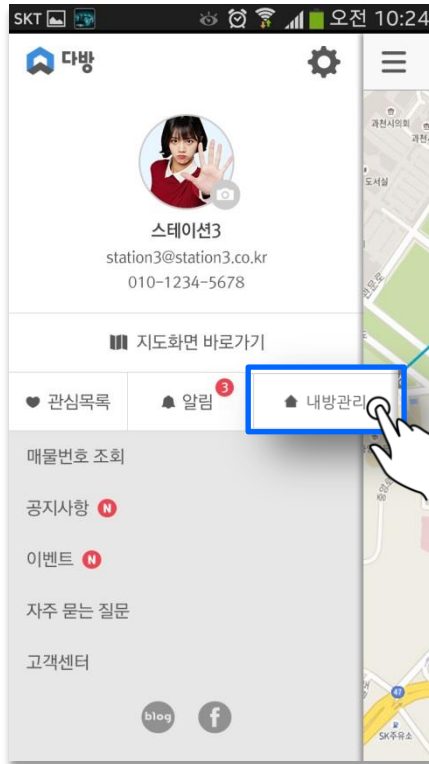
대표계정이 아닐 경우 계정을 선택하는 영역은 사용할 수 없습니다.

하위계정으로 로그인 시 해당 계정으로 등록한 매물리스트만 노출됩니다.

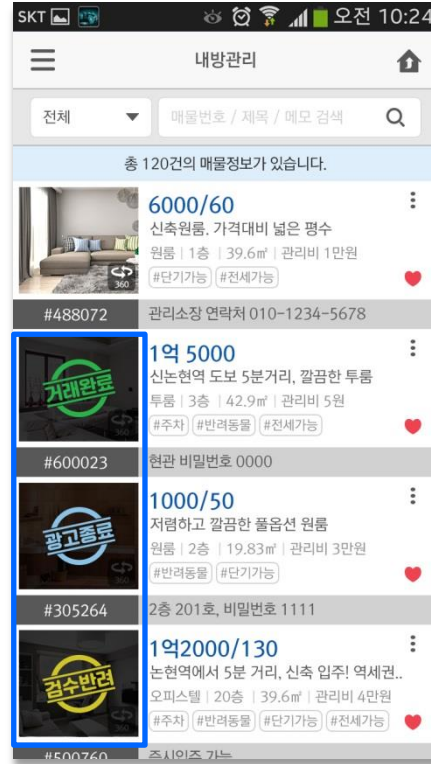
- 1 대표계정으로 로그인 시 계정별 등록 매물을 확인할 수 있습니다.
- 2 매물번호/ 제목/ 메모로 매물 검색이 가능합니다.
- 3 매물번호 및 매물상태에 대해 확인할 수 있습니다.
- 4 비공개 메모 수정 및 확인할 수 있습니다.
- 4 등록일자/ 조회수/ 찜 수 확인이 가능하며 매물의 정보 수정 및 매물삭제/ 광고 재등록을 간편하게 할 수 있습니다.

# 매물관리 (모바일)

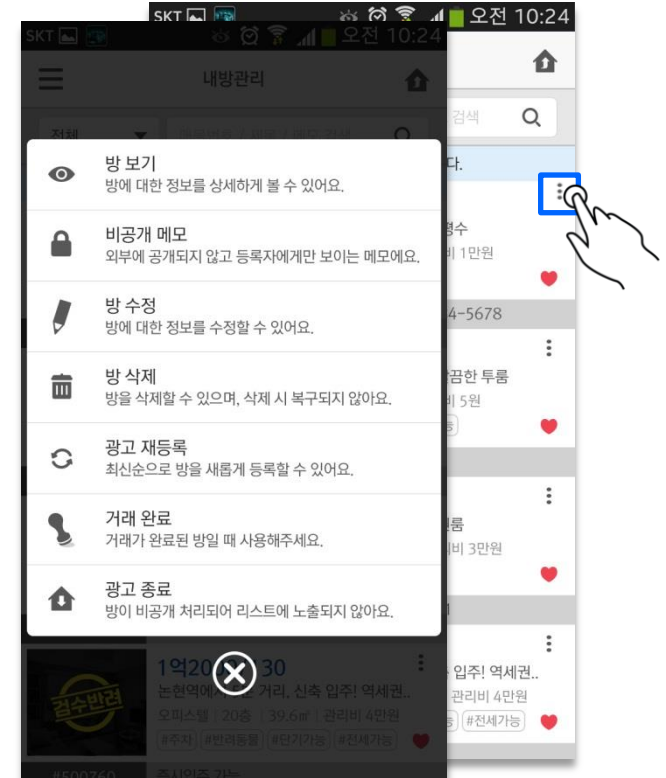
모바일에서도 PC와 동일하게 매물관리(내방관리)를 이용할 수 있습니다.



1 내방관리를 선택합니다.



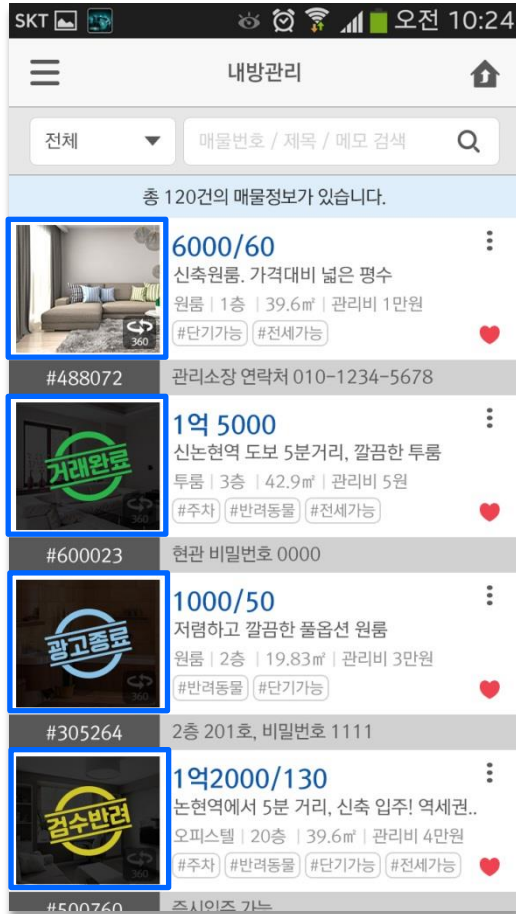
2 매물 상태에 따라 관리가 다르게 적용됩니다.



3 더 보기를 눌러 매물에 대한 정보 및 상태를 변경할 수 있습니다.

# 매물관리 (모바일)

매물상태는 내방관리 리스트 내 이미지 썸네일에 보기 쉽게 표시됩니다.  
각 상태별 설명은 다음과 같습니다.



광고진행중인 매물은 등록된 사진으로 노출됩니다.

사진노출 순서는 등록순으로 정해집니다.  
게시일부터 30일간 매물이 노출되며,  
30일이 지나면 자동으로 '광고종료' 됩니다.



거래 완료 매물은 고객과 거래가 완료 된 매물을 말하며,  
광고 재등록을 이용하여 다시 광고 할 수 있습니다.  
검수 반려 이력이 있는 매물은 거래 완료 후  
14일 후부터 광고 재등록이 가능합니다.



광고 종료 매물 (30일 경과 매물, 사용자 광고 종료 매물)  
을 다시 게재하려면 광고 재등록을 이용하여  
다시 광고 할 수 있습니다.




검수 반려 매물은 사용자 신고 혹은 [운영원칙]에 벗어난  
매물로 의심되는 경우 검수, 반려 처리됩니다.  
검수 반려 매물은 검수 재요청을 이용하여 재등록 가능합니다.  
※ 재등록 시 승인절차를 거치기 때문에 다소 시간이  
걸릴 수 있습니다.



검수 재요청을 통해 수정 후 재승인 요청 하시면  
담당자가 승인여부를 검토합니다.  
※ 승인 처리 되지 않은 매물은 다시 검수반려 됩니다.

# 결제 (PC)

로그인 후 결제메뉴가 보이지 않을 경우 다방 고객센터(1899-6840) 또는 담당자에게 연락하여 주시기 바랍니다.




방검색

방등록


관리


**결제**


 스테이션3 님

### 다방 상품 결제하기

다방 상품 소개


 동 프리미엄 상품 안내


 지하철역 프리미엄 상품 안내


 일반 상품 안내

### 결제 상품 선택

선택된 상품이 없습니다.  
아래 상품 추가 버튼을 눌러 상품을 선택해주세요

 동 프리미엄 상품 추가

 지하철역 프리미엄 상품 추가

 일반 상품 추가

총 결제금액

가격	할인금액	광고건수	총 결제 금액
0 원	0 원	0 건	0 원

※ 본 결제금액은 VAT 10% 포함된 가격입니다.

☐ 주문할 상품의 상품명, 상품 가격, 총 결제 금액을 확인하였습니다.

결제하기

다방의 광고상품에 대해 확인할 수 있습니다.

1. 동 프리미엄 상품
2. 지하철역 프리미엄 상품
3. 일반 상품

상품을 선택하여 결제할 수 있습니다.

1. 동 프리미엄 상품 추가
2. 지하철역 프리미엄 상품 추가
3. 일반 상품 추가

여러 개의 상품을 선택하여 결제할 수 있습니다.

총 결제금액을 확인할 수 있습니다.  
정상가격 및 할인금액, 사용할 수 있는 광고 건수와 총 결제 금액(실제 결제금액)을 확인할 수 있습니다.

주문할 상품의 상품명, 가격, 총 결제금액을 확인하였다는 동의를 선택하고 결제하기를 클릭하면 실제 결제가 가능한 PG사로 연결됩니다.

# 결제 상품별 안내 (동 프리미엄)

동 프리미엄 상품의 선택 방법은 아래와 같습니다.

1

## 결제 상품 선택

선택된 상품이 없습니다.  
아래 상품 추가 버튼을 눌러 상품을 선택해주세요

1

동 프리미엄 상품 추가

지하철역 프리미엄 상품 추가

일반 상품 추가

'동 프리미엄 상품'은 동을 기준으로 매물을 등록하고 노출할 수 있는 프리미엄 상품입니다.

### # 노출영역

1. 일반 검색 시 상위 노출 (웹 페이지 & APP적용)
2. 동 검색/ 지하철역 검색 시 상위노출 (웹 페이지 & APP적용)

1

결제페이지의 결제 상품 선택에서 '동 프리미엄 상품 추가' 버튼을 선택합니다.

## 결제 상품 선택

동 프리미엄 상품 구매

삭제

광고건수	20건					
동 검색	<div>2</div> <div>검색</div>					
광고기간	2015-12-22	~	1개월	3개월 (90일)	6개월 (180일)	12개월 (360일)

3

동 프리미엄 상품 추가

지하철역 프리미엄 상품 추가

일반 상품 추가

프리미엄 광고 상품 구매 시  
기본계정 + 검색 시 우선 노출이 됩니다.

'동 프리미엄 상품'은 법정동 지역에 따라  
기본 계정 매물 노출 20개 혹은 40개가 제공됩니다.

2

원하는 동을 검색합니다.  
동 이름을 입력하고 검색버튼을 눌러주세요.

3

여러 개의 동 프리미엄 상품의 결제를 원하시면  
'동 프리미엄 상품 추가'로 상품이 추가되고  
삭제를 클릭할 경우 해당 상품이 삭제됩니다.

# 결제 상품별 안내 (동 프리미엄)

동 프리미엄 상품의 선택 방법은 아래와 같습니다.

2

결제 상품 선택

동 프리미엄 상품 구매

삭제

광고건수

20건

구로동

검색

1

선택	상품 이름	해당 법정동	2 가격	3 입점여부
<input type="checkbox"/>	서울특별시 구로구 구로동	구로동	561,000	입점가능 (1/4) 예약: 0

광고기간

2015-12-22 ~

1개월 (30일) 3개월 (90일) 6개월 (180일) 12개월 (360일)

동 프리미엄 상품 구매

삭제

광고건수

20건

신림동

검색

선택	상품 이름	해당 법정동	가격	입점여부
<input type="checkbox"/>	서울특별시 관악구 신림동	신림동	1,980,000	입점불가 (4/4) 예약: 1

4

광고기간

2015-12-22 ~

1개월 (30일) 3개월 (90일) 6개월 (180일) 12개월 (360일)

동 프리미엄 상품 추가

지역 지하철 프리미엄 상품 추가

일반 상품 추가

‘동 프리미엄 상품’은 동(법정동 기준) 당 최대 4개의 부동산 업체가 입점 가능합니다.

구매한 날짜 기준으로 광고 상품 만료 날짜까지 웹 페이지 & APP에서 노출됩니다.

# 추가 매물 노출을 원하실 경우 1899-6840으로 문의 하시면 됩니다.

- 동 이름 입력 후 검색 시 그림과 같이 검색 결과가 노출되게 됩니다.  
  
법정동 이름이 동일할 경우 여러 개의 지역이 노출될 수 있으니 지역도 꼭 확인하셔야 합니다.
- 가격의 경우 각 동별로 차이가 있을 수 있습니다.
- 입점여부의 경우 입점업체의 수와 예약여부를 확인이 가능하며, 입점불가 시 예약 수가 ‘4 미만’일 경우 해당 상품을 예약하실 수 있습니다.
- 광고 기간의 경우 1개월(30일) / 3개월(90일) 6개월(180일) / 12개월(360일)로 선택 가능합니다.

# 결제 상품별 안내 (지하철역 프리미엄)

지하철역 프리미엄 상품의 선택 방법은 아래와 같습니다.

1

## 결제 상품 선택

선택된 상품이 없습니다.  
아래 상품 추가 버튼을 눌러 상품을 선택해주세요

동 프리미엄 상품 추가

역 지하철역 프리미엄 상품 추가

일반 상품 추가

‘지하철역 프리미엄 상품’은 지하철역을 기준으로 매물을 등록하고 노출할 수 있는 프리미엄 상품입니다.

### # 노출영역

1. 지하철역 검색 시 상위 노출 (웹 & APP 적용)

- 1 결제페이지의 결제 상품 선택에서 ‘지하철역 프리미엄 상품 추가’ 버튼을 선택합니다.

## 결제 상품 선택

지하철역 프리미엄 상품 구매

삭제

광고건수	20건
지하철역 검색	<input type="text"/> 검색
광고기간	2015-12-22 ~ <input type="text"/> 1개월 3개월 (90일) 6개월 (180일) 12개월 (360일)

동 프리미엄 상품 추가

역 지하철역 프리미엄 상품 추가

일반 상품 추가

프리미엄 광고 상품 구매 시  
기본계정 + 검색 시 우선 노출이 됩니다.

‘지하철역 프리미엄 상품’은 지하철역에 따라  
매물 노출 20개가 제공됩니다.

- 2 원하는 지하철역을 검색합니다.  
지하철역 이름을 입력하고 검색버튼을 눌러주세요.
- 3 여러 개의 지하철 프리미엄 상품의 결제를 원하시면 ‘지하철역 프리미엄 상품 추가’로 상품이 추가되고, 삭제를 클릭할 경우 상품이 삭제됩니다.



# 결제 상품별 안내 (지하철역 프리미엄)

지하철역 프리미엄 상품의 선택 방법은 아래와 같습니다.

2

## 결제 상품 선택

지하철역 프리미엄 상품 구매

삭제

광고건수	20건					
지하철역 검색	강남역		검색			
	선택	지하철역	호선	반경	가격	입점여부
	<input type="checkbox"/>	강남역	2호선, 신분당선	750m	440,000	입점가능 (1/4) 예약: 0
광고기간	2015-12-22	~	1개월 (30일)	3개월 (90일)	6개월 (180일)	12개월 (360일)

지하철역 프리미엄 상품 구매

삭제

광고건수	20건					
지하철역 검색	신림역		검색			
	선택	지하철역	호선	반경	가격	입점여부
	<input type="checkbox"/>	신림역	2호선	750m	660,000	입점가능 (0/4) 예약: 0
광고기간	2015-12-22	~	1개월 (30일)	3개월 (90일)	6개월 (180일)	12개월 (360일)

동 프리미엄 상품 추가

지하철역 프리미엄 상품 추가

일반 상품 추가

‘지하철역 프리미엄 상품’은 지하철 역당 최대 4개의 부동산 업체가 입점 가능합니다.

구매한 날짜 기준으로 광고 상품 만료 날짜까지 웹 페이지 & APP에서 노출됩니다.

# 추가 매물 노출을 원하실 경우  
1899-6840으로 문의 하시면 됩니다.

- 1 지하철역 이름 입력 후 검색 시 그림과 같이 검색 결과가 노출되게 됩니다.
- 2 가격의 경우 각 역 별로 차이가 있을 수 있습니다.
- 3 입점여부의 경우 입점업체의 수와 예약여부를 확인이 가능하며, 입점불가 시 예약 수가 ‘4 미만’일 경우 해당 상품을 예약하실 수 있습니다.
- 4 광고 기간의 경우 1개월(30일) / 3개월(90일) / 6개월(180일) / 12개월(360일)로 선택 가능합니다.

# 결제 상품별 안내 (일반상품)

일반 상품의 선택 방법은 아래와 같습니다.

1

## 결제 상품 선택

선택된 상품이 없습니다.  
아래 상품 추가 버튼을 눌러 상품을 선택해주세요

동 프리미엄 상품 추가

지하철역 프리미엄 상품 추가

일반 상품 추가

‘일반 상품’은 원룸, 1.5룸, 투룸, 쓰리룸, 오피스텔, 아파트 매물을 등록하고 노출할 수 있는 기본 상품입니다

### # 특징

1. 기본 20개 구매 가능합니다.
2. 상품 신청 후 최소 30일 간 매물이 노출되며, 등록된 매물은 30일이 지나면 자동으로 ‘광고종료’ 됩니다.

※ 일반 상품 안내 및 가격/추가결제에 대해 자세한 상담을 원하실 경우, 고객센터(1899-6840)로 연락 주시면 친절할 상담을 받으실 수 있습니다.

- 1 결제페이지의 결제 상품 선택에서 ‘일반 상품 추가’ 버튼을 선택합니다.

## 결제 상품 선택

일반 상품 구매

삭제

광고건수

20건

광고기간

2015-12

1개월 (30일)

3개월 (90일)

6개월 (180일)

12개월 (360일)

동 프리미엄 상품 추가

지하철역 프리미엄 상품 추가

일반 상품 추가

‘일반 상품’은 광고 건수를 선택 할 수 있습니다.

- 추가 매물 등록을 원하실 경우,
- 1) 20개의 매물 중 1개를 ‘광고 종료’ 또는 ‘거래 완료’ 상태로 변경 한 후 새로운 매물을 등록하시거나,
  - 2) 추가 매물을 20개 단위로 구매 하실 수 있습니다.

- 2 그림과 같이 선택하면 20 ~ 500건 까지 20건 단위로 광고 건수를 선택할 수 있습니다.
- 3 광고 기간의 경우 1개월(30일) / 3개월(90일) / 6개월(180일) / 12개월(360일)로 선택 가능합니다.

# 결제 (PC)

주문할 상품의 상품명, 가격, 총 결제금액을 확인하였다는 동의를 선택하고 결제하기를 클릭하면 실제 결제가 가능한 PG사로 연결됩니다.

1

결제내역

1	상품정보	가격-할인율	광고건수	총 결제 금액
	동 상품	561,000 원	40 건	561,000 원
	지하철역 상품	660,000 원	40 건	660,000 원
	일반 상품	110,000 원	20 건	110,000 원

※ 본 결제금액은 VAT 10% 포함된 가격입니다.

총 결제금액

가격	할인금액	광고건수	총 결제 금액
1,331,000 원	0 원	100 건	1,331,000 원

※ 본 결제금액은 VAT 10% 포함된 가격입니다.

2 ☒ 주문할 상품의 상품명, 상품 가격, 총 결제 금액을 확인하였습니다.

3 결제하기

결제진행

다방 상품 결제하기

상품의 결제가 완료 되었습니다.

결제 내역은 상품관리에서 확인 가능합니다.

홈으로 이동하기

결제내역 확인하기

[결제 성공 시 화면]

다방 상품 결제하기

상품의 결제가 실패하였습니다.

동일한 문제가 반복될 시 아래 고객센터에 문의해주세요.

주문번호	10250
결과	결제가 취소되었습니다.
E-mail	hello@thedabang.com
Tel	1899-6840

홈으로 이동하기

결제 재시도

[결제 실패 시 화면]

1 상품정보, 가격할인율, 광고건수, 총 결제금액 확인이 가능합니다.

동 프리미엄 상품 / 지하철역 프리미엄 상품/ 일반 상품을 한번에 선택하여 결제 가능하며, 각각 선택하여 결제 가능합니다.

2 결제내역 확인 후 동의를 체크해주시면 됩니다.

3 동의 체크 후 결제하기 버튼 클릭 시 신용카드 / 실시간 계좌이체 선택이 가능한 PG사 팝업으로 이동합니다.

4 결제완료 후 결제내역 확인하기 클릭 시 구매한 상품에 대한 내역을 확인할 수 있습니다.

상품 결제에 성공 시 결제 내역은 **관리>부동산 관리>상품관리**에서 확인하실 수 있습니다.

상품 결제에 실패 시 결제 재시도 버튼을 클릭하시면 결제페이지로 재연결됩니다.

# 마이페이지 (PC)


로그인 후 프로필을 선택하면 내계정 페이지에서 개인정보를 수정할 수 있고, 회원탈퇴 및 로그아웃이 가능합니다.



## 내 계정

공인중개사 정보

[회원탈퇴](#)

프로필	1  사진변경
이름	2 스테이션3
이메일 주소	3 station3@station.co.kr
휴대폰 번호	4 010 - 1234 - 5678
비밀번호 변경	5 현재 비밀번호 변경될 비밀번호 변경될 비밀번호 확인

6 ☒ 이벤트 및 혜택 알림 수신동의 (이메일, SMS)

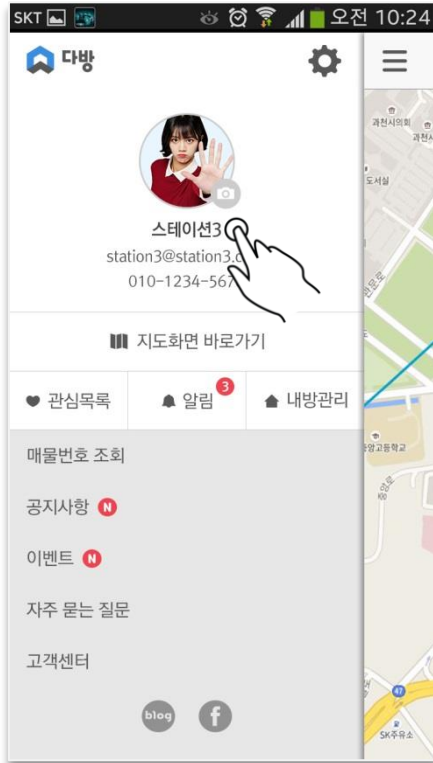
❌ 취소

7 ☒ 확인

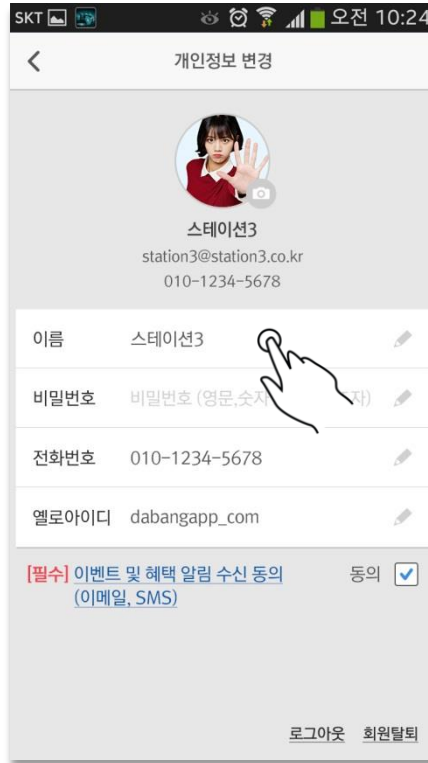
- 1 사진변경 클릭 시 PC에 저장된 이미지로 변경할 수 있고, 부동산 이미지 및 인물사진으로 등록해 놓으시면 좋습니다.
- 2 이름의 경우 실명 및 부동산 명으로 해놓으실 수 있습니다.
- 3 이메일 주소의 경우 수정이 불가능합니다.
- 4 휴대폰 번호 수정이 가능합니다.
- 5 비밀번호 변경의 경우 현재 비밀번호와 변경할 비밀번호를 입력하셔야 합니다.
- 6 이벤트 수신동의의 경우 수정이 가능합니다.
- 7 확인 버튼 클릭 시 수정한 정보가 저장됩니다.

# 마이페이지 (모바일)

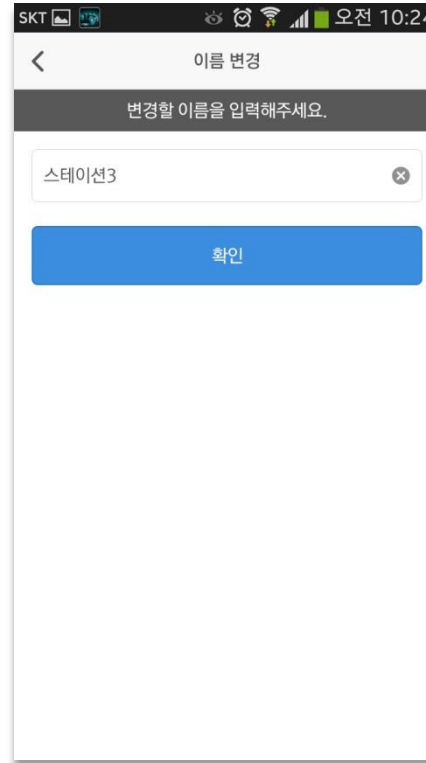
프로필을 선택하면 이름 / 프로필사진 / 비밀번호 / 전화번호 등 개인정보를 수정할 수 있고, 회원탈퇴 및 로그아웃이 가능합니다.



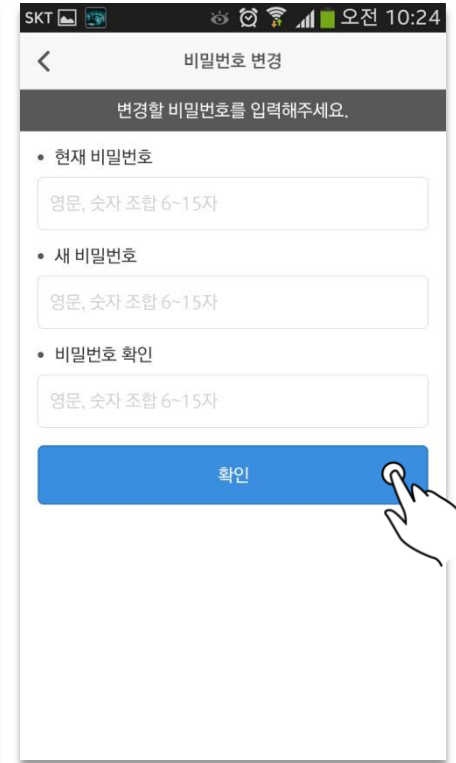
1 프로필을 선택합니다.



2 개인정보 변경 화면에서는 개인정보를 수정할 수 있고, 회원탈퇴 및 로그아웃이 가능합니다.



3 수정할 정보를 입력하고 확인 버튼 선택 시 정보수정이 완료됩니다.



4 비밀번호의 경우 현재 비밀번호와 새 비밀번호 입력 후 변경이 가능합니다.



**다방**

감사합니다