

Jsp 기말 프로젝트 (최종)

201844089

이기원

목차

- 주제
- 참고
- 화면 구성
- UI 네비게이션

주제

- 선정 동기 : 내가 신발에 관심이 있는데 그것과 관련된 프로젝트를 하고싶었다.
- 신발 커뮤니티 사이트(익명 가능)
- 로그인 한 사용자는 익명이나 자기 아이디로 게시물을 올릴 수 있고 신발 발매 정보를 볼 수 있다. 캘린더(한정판 신발의 발매일을 입력)도 볼 수 있다.(수정은 root만)
- 벤치마킹 사이트: 에브리타임, shoseprize(신발 발매 정보)

참고

- 참고 사이트 : youtube 동빈나
- https://www.youtube.com/channel/UChflhu32f5EUHIY7_SetNWw
- 달력 참고 사이트 :
- <https://m.blog.naver.com/PostView.naver?isHttpsRedirect=true&blogId=euijun54&logNo=221683368003>

화면구성 (기본)

- 헤더에 사이트 이름과 게시판으로 들어가는 태그를 만들고 오른쪽에는 로그인 태그를 만든다.
- 로그인을 하지 않으면 헤더 오른쪽에 로그인과 회원가입 태그
- 로그인을 했다면 내정보와, 로그아웃 태그

화면구성(로그인 관련)

- 로그인 화면: 아이디 비밀번호 입력과 로그인 버튼을 만들고 비밀번호 찾기와 회원가입 버튼을 만든다.
- 비밀번호 찾기 화면 : 아이디 입력과 확인 버튼 그리고 아이디에 맞는 비밀번호를 알려주는 구역을 만든다.
- 회원가입 화면 : 아이디, 비밀번호, 비밀번호 확인, 사용자 이름, 아이디 회원가입 버튼을 만들어준다.
- 내 정보 화면 : 아이디 와 이름을 보여준다. 비밀번호 변경 버튼
- 비밀번호 변경화면 : 변경할 비밀번호와 비밀번호 확인, 변경 버튼

화면 구성(게시판)

- 게시판 : 게시물 리스트, 글쓰기 버튼과 수정 또는 삭제 버튼 추가
- 게시물 작성페이지 : 제목과 내용, 익명으로 게시물을 올릴 것인지 체크하는 체크박스, 게시물 올리기 버튼을 만든다.

화면 구성(캘린더)

- 신발 발매 정보 캘린더 : 로그인한 회원은 볼 수 있고 관리자인 root계정은 캘린더 정보를 수정 할 수 있다.
- Root계정은 캘린더에 신발 발매 정보를 추가 하거나 수정할 수 있다.

메인화면 (아래사진은 구상도입니다.)

로그인 X

로그인 o

header

제목 | 메인 | 게시판 | 캘린더

로그인

header

제목 | 메인 | 게시판 | 캘린더

***님 정보보기 로그아웃

로그인 1


로그인 화면


header

제목 | 메인 | 게시판 | 캘린더

로그인

로그인

Username

****

로그인

비밀번호 찾기

footer

회원 가입 화면

header

제목 | 메인 | 게시판 | 캘린더

로그인

id

password

password 확인

이름

회원가입

footer

로그인 2

비밀번호 찾기

header

제목 | 메인 | 게시판 | 캘린더

로그인

id 입력

확인

password 보여주기

footer

내 정보

header

제목 | 메인 | 게시판 | 캘린더

***님 정보보기 로그아웃

ID : *****
이름 : ***

비밀번호 변경

footer

로그인 3

비밀번호 변경

header

제목 | 메인 | 게시판 | 캘린더

***님 정보보기 로그아웃

변경할 비밀번호

비밀번호 확인

변경

게시판

게시판 메인

header

제목 | 메인 | 게시판 | 캘린더

***님 정보보기 로그아웃

- 게시물 항목
- 게시물 항목
- 게시물 항목
-

footer

글쓰기

글쓰기 화면 (수정/삭제)

header

제목 | 메인 | 게시판 | 캘린더

***님 정보보기 로그아웃

제목

글쓰기 화면

☒ 익명

올리기

footer

게시판 2

게시물 보기

header

제목 | 메인 | 게시판 | 캘린더

***님 정보보기 로그아웃

게시물 제목	이름(ID or 익명)
내용을 입력해주세요	
<div>수정/삭제</div>	

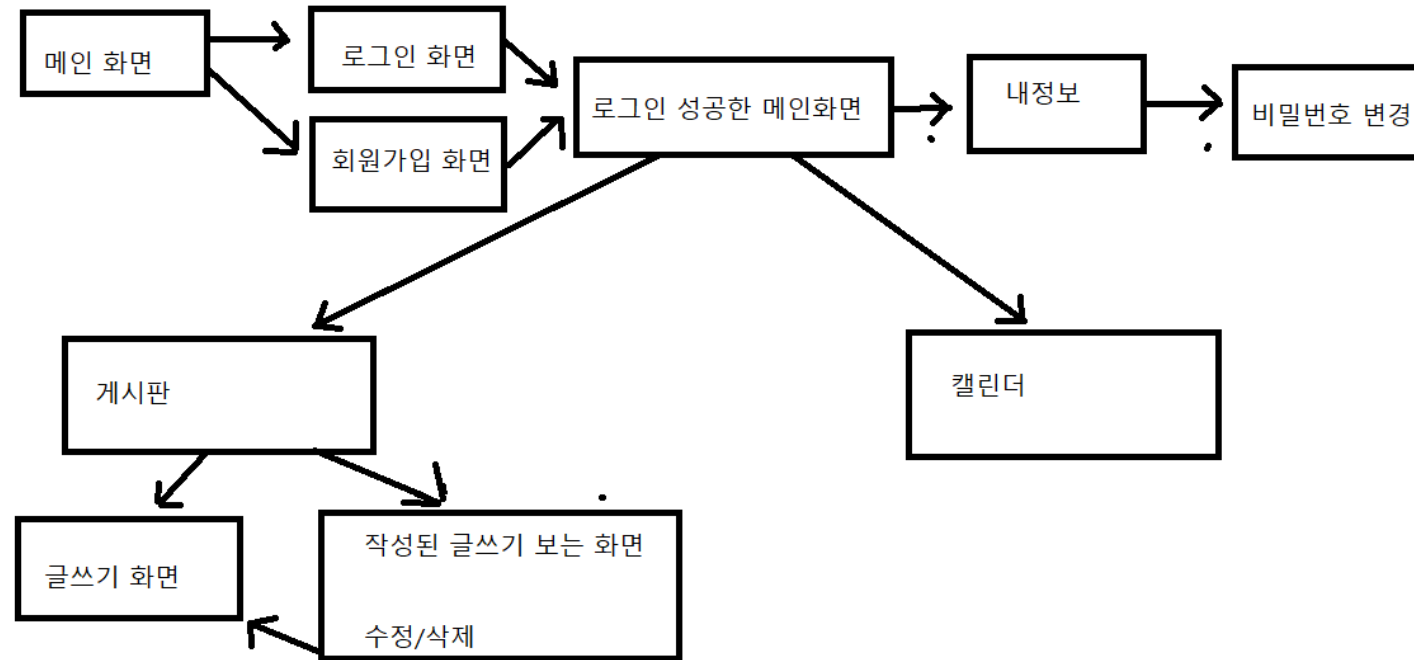
돌아가기

footer

캘린더



UI 네비게이션



데이터 베이스 테이블 구성도(1)

Mysql사용

유저 정보 DB

```
create table USER(  
    userID varchar(20),  
    userPassword varchar(20),  
    userName varchar(20),  
    primary key(userID)  
);
```

```
insert into USER values("root","root","관리자");
```

 필수 root 계정과 일반계정이 다른

데이터 베이스 테이블 구성도(2)

게시판 정보 DB

```
create table BBS(  
    bbsID int,  
    bbsTitle varchar(50),  
    userID varchar(20),  
    bbsDate datetime,  
    bbsContent varchar(2048),  
    bbsAvailable INT,  
    primary key(bbsID)  
);
```

신발 정보 DB

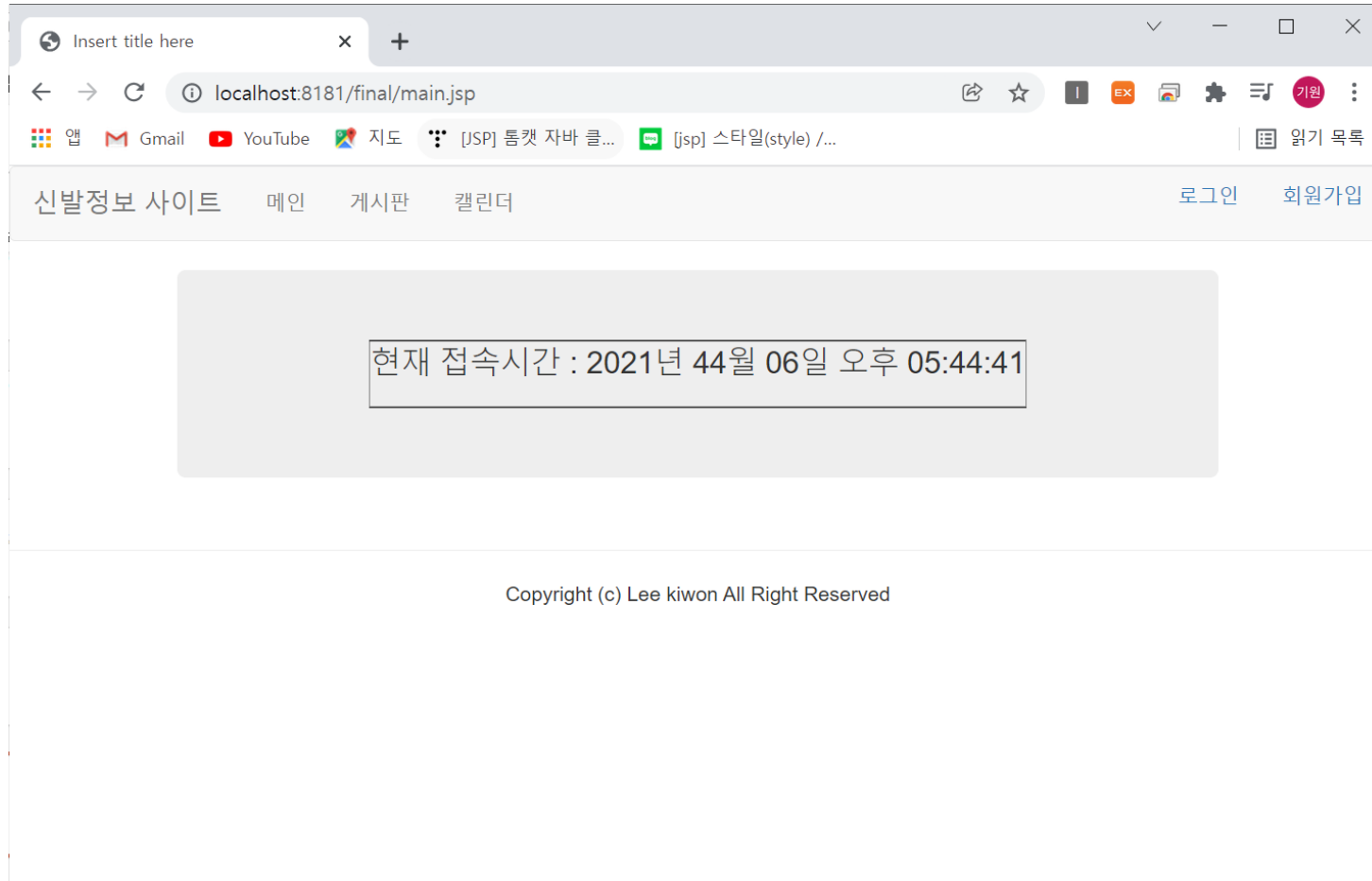
```
create table shoesinfo(  
    shoesno int,  
    day int,  
    name varchar(20),  
    price int,  
    site varchar(20),  
    method varchar(20),  
    image varchar(50)  
    primary key(shoesno)  
);
```

변경 사항

- 게시판에 이미지 업로드 기능 추가
- 캘린더에 정리 기능(날짜가 지난 것은 삭제) 추가
- 메인 화면에 오늘 발매하는 신발이 있다면 최대 3개까지 이미지를 보여준다. 없으면 접속시간만 보여준다

최종 결과 화면

로그인 전 메인 화면 main.jsp



최종 결과 화면

로그인 화면 login.jsp

The screenshot shows a web browser window with the address bar displaying `localhost:8181/final/login.jsp`. The browser's address bar includes navigation buttons (back, forward, refresh) and a search icon. Below the address bar, there are several icons for social media and services (Gmail, YouTube, 지도, [JSP] 톨캣 자바 클..., [jsp] 스타일(style) /...). The main content area of the browser shows a login page with a light gray header. The header contains the text "신발정보 사이트" and "로그인" (Login) and "회원가입" (Sign Up). The main content area is a light gray box with the title "로그인 화면" (Login Screen). Below the title, there are three input fields: "아이디" (ID), "비밀번호" (Password), and a "로그인" (Login) button. The footer of the page contains the text "Copyright (c) Lee kiwon All Right Reserved".

신발정보 사이트 메인 게시판 캘린더 로그인 회원가입

로그인 화면

아이디

비밀번호

로그인

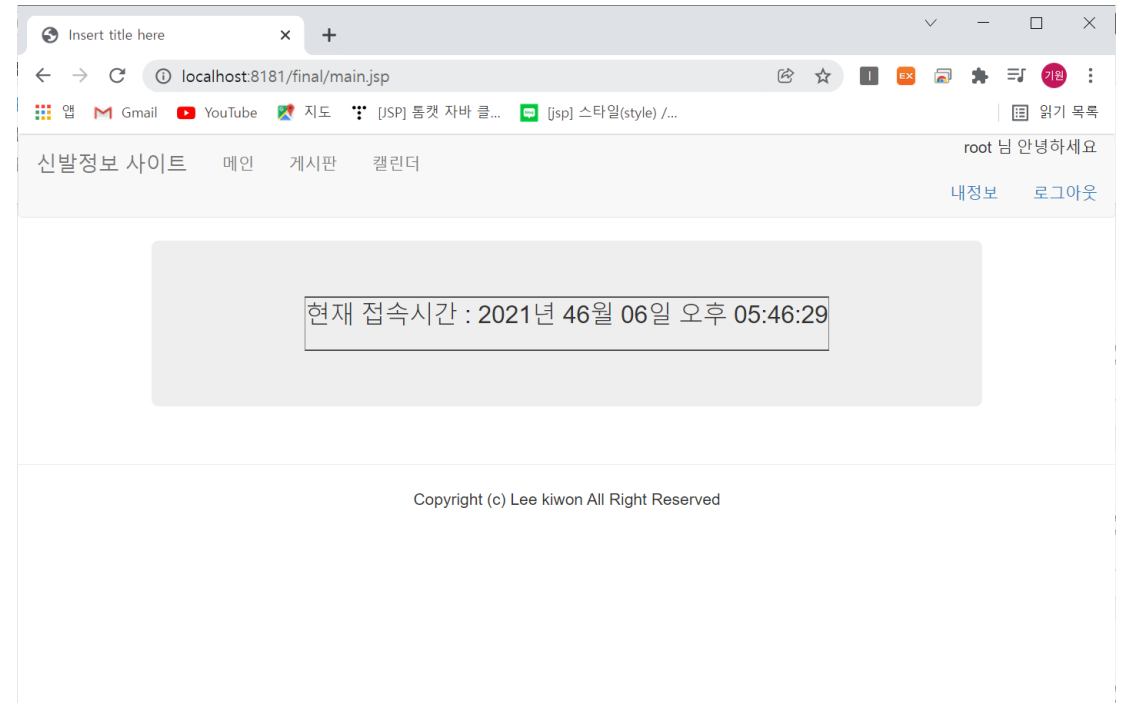
Copyright (c) Lee kiwon All Right Reserved

최종 결과 화면

로그인 성공 시
loginAction.jsp

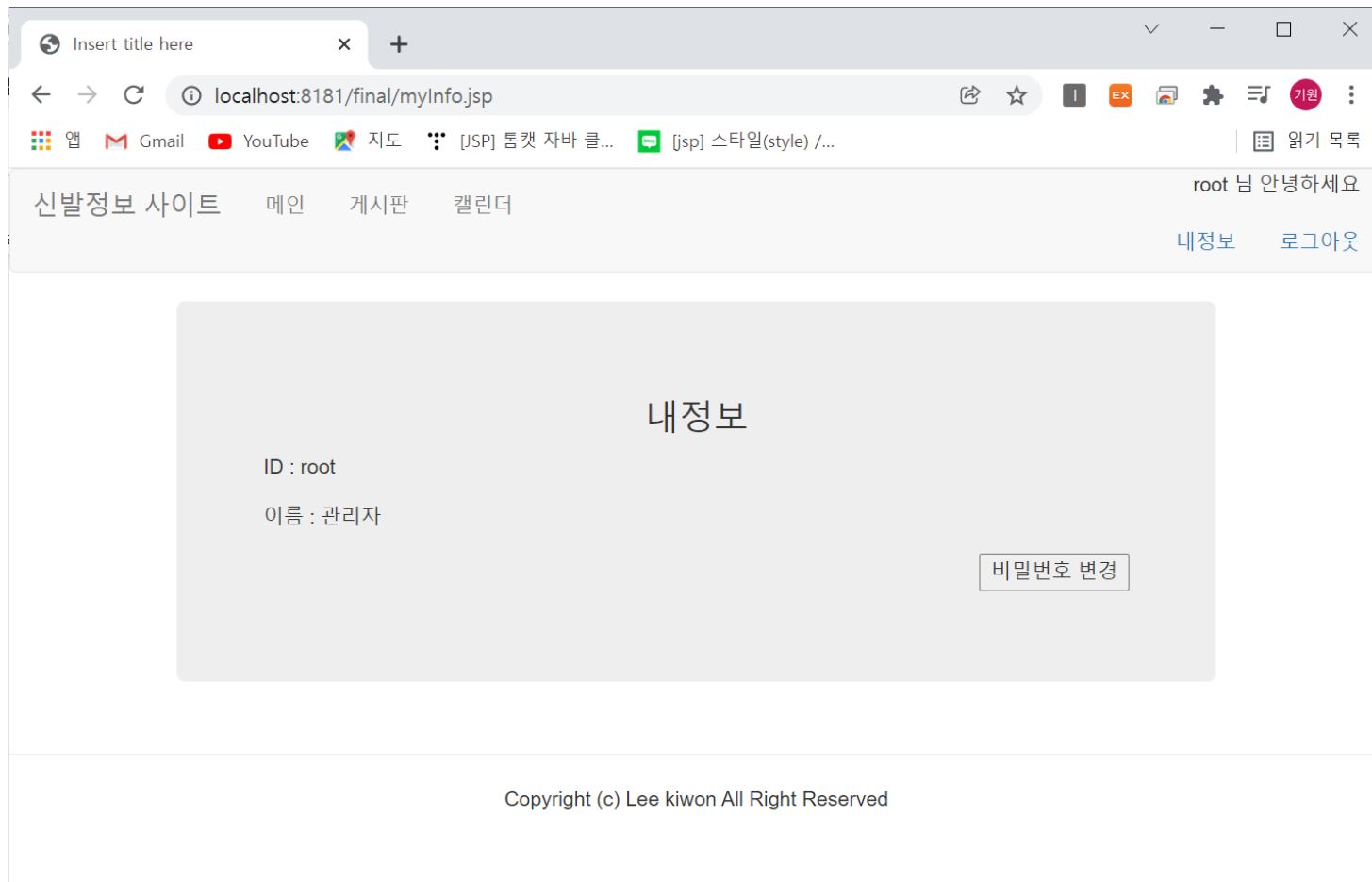
localhost:8181 내용:
로그인이 성공하였습니다.

확인



최종 결과 화면

내 정보 myinfo.sjp



최종 결과 화면

비밀번호 변경 pwChange.jsp

Insert title here x +

localhost:8181/final/pwchange.jsp

앱 Gmail YouTube 지도 [JSP] 톨캣 자바 클... [jsp] 스타일(style) / ...

읽기 목록

신발정보 사이트 메인 게시판 갤러리

root 님 안녕하세요

내정보 로그아웃

로그인 화면

현재 비밀번호

새 비밀번호

새 비밀번호 확인

변경

최종 결과 화면

pwChangeAction.jsp

현재 비밀번호 틀린 경우
비밀번호 변경 화면으로 이동

새 비밀번호와 비밀번호 확인이 다른 경우
비밀번호 변경 화면으로 이동

비밀번호 변경 성공
내 정보 화면으로 이동

localhost:8181 내용:
현재 비밀번호가 틀렸습니다.

확인

localhost:8181 내용:
새비밀번호와 새비밀번호 확인이 일치 하지 않습니다.

확인

localhost:8181 내용:
비밀번호가 변경되었습니다.

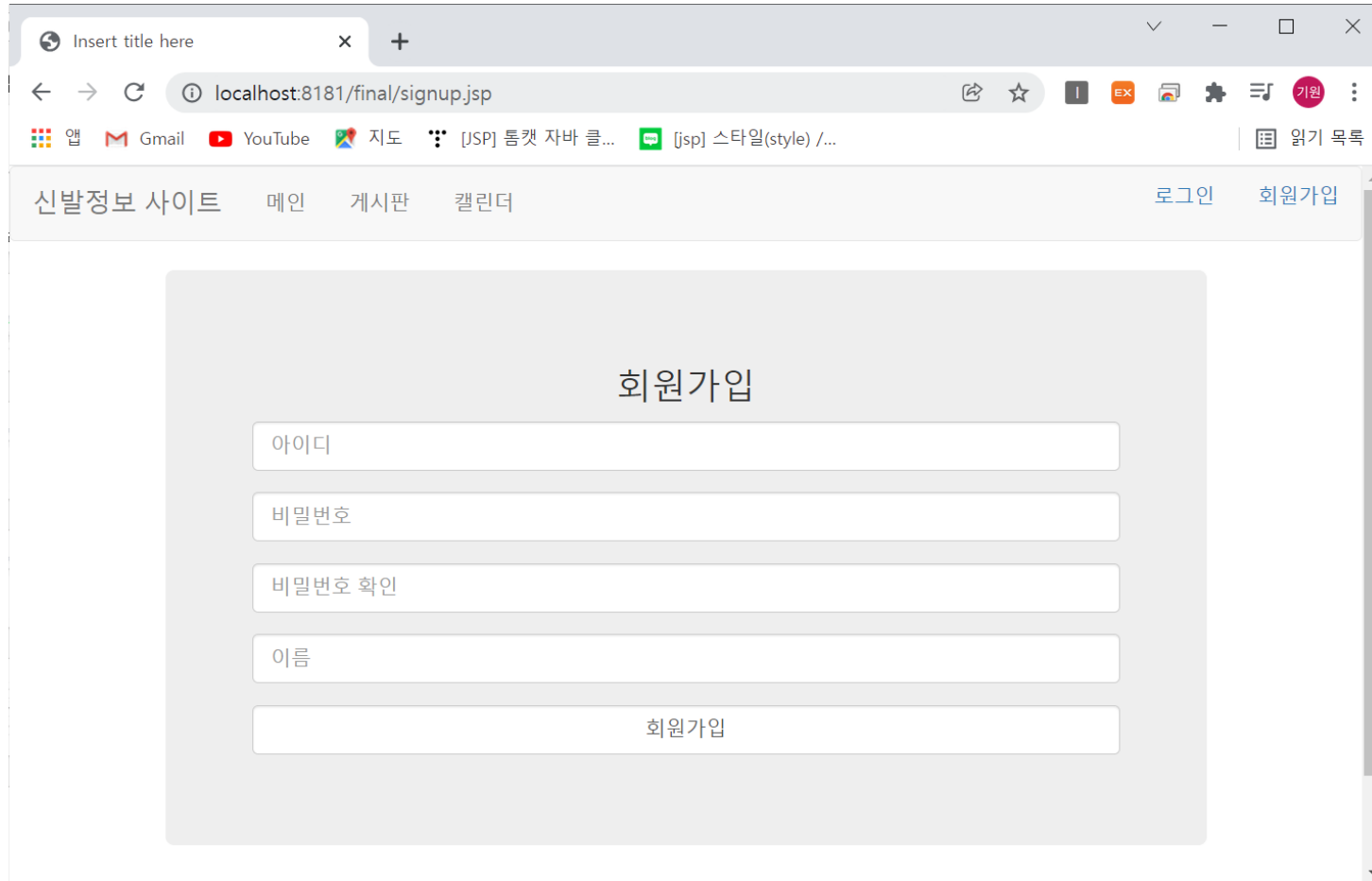
확인

최종 결과 화면

- 로그아웃 logoutAction.jsp
로그아웃되고 메인 화면으로 돌아온다

최종 결과 화면

회원 가입 화면 signup.jsp



The screenshot shows a web browser window with the address bar displaying 'localhost:8181/final/signup.jsp'. The browser's address bar includes navigation buttons (back, forward, refresh) and a search icon. Below the address bar, there are several icons for various services (Gmail, YouTube, etc.) and a search bar. The main content area of the browser shows a web page with a header and a main content area. The header contains navigation links: '신발정보 사이트', '메인', '게시판', '캘린더', '로그인', and '회원가입'. The main content area features a light gray box with the title '회원가입' (Sign Up) and a form with five input fields: '아이디' (ID), '비밀번호' (Password), '비밀번호 확인' (Confirm Password), '이름' (Name), and a button labeled '회원가입' (Sign Up).

Insert title here

localhost:8181/final/signup.jsp

앱 Gmail YouTube 지도 [JSP] 톱캣 자바 클... [jsp] 스타일(style) / ...

읽기 목록

신발정보 사이트 메인 게시판 캘린더 로그인 회원가입

회원가입

아이디

비밀번호

비밀번호 확인

이름

회원가입

최종 결과 화면

signupAction.jsp

아이디가 존재하는 경우
회원가입 페이지로 이동

localhost:8181 내용:
이미 존재하는 아이디 입니다

확인

비밀번호와 비밀번호 확인이 다른 경우
회원가입 페이지로 이동

localhost:8181 내용:
비밀번호가 다릅니다.

확인

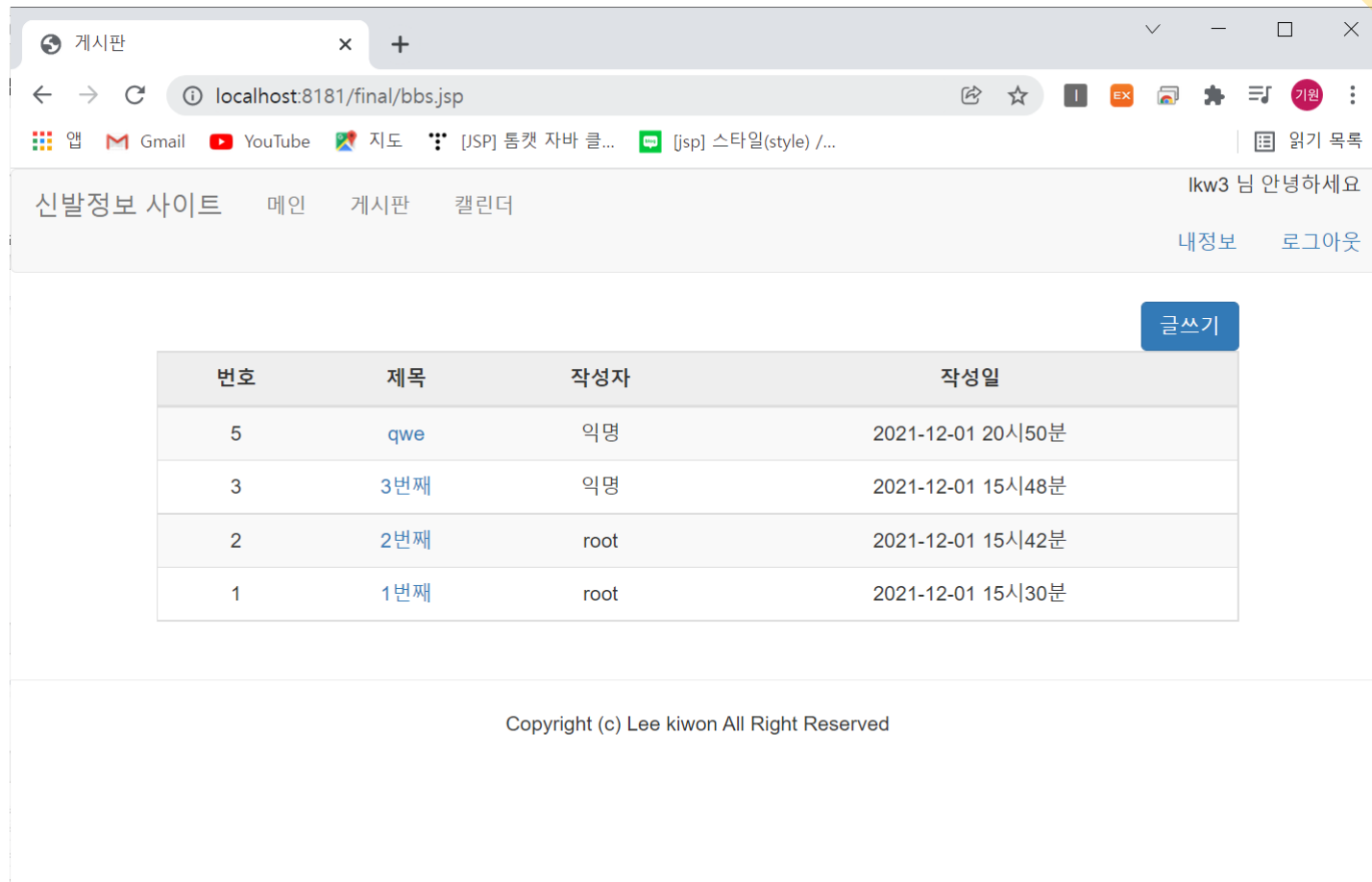
회원가입이 성공한 경우
로그인 성공한 메인 화면으로 이동

localhost:8181 내용:
회원가입이 성공하였습니다.

확인

최종 결과 화면

- 게시판 화면
- Bbs.jsp



최종 결과 화면

글쓰기 화면 write.jsp

게시판 글쓰기

글 제목

☐ 실명

☐ 익명

파일 선택

선택된 파일 없음

글 내용

글쓰기

최종 결과 화면

writeAction.jsp

미입력 항목이 존재할 때

localhost:8181 내용:

익명 유무 선택

확인

localhost:8181 내용:

제목을 입력하세요

확인

localhost:8181 내용:

내용을 입력하세요

확인

글쓰기에 성공하였을 때
게시판 화면으로 이동

localhost:8181 내용:

게시물 작성 성공하였습니다.

확인

최종결과 화면

글 보기 화면 view.jsp

자신의 글 보기 화면

다른 계정의 글 보기 화면

The screenshot shows a web browser window with the address bar displaying 'localhost:8181/final/view.jsp?bbsID=6'. The page has a navigation bar with links: '신발정보 사이트', '메인', '게시판', and '캘린더'. On the right, it says 'lkw3 님 안녕하세요' and '내정보' and '로그아웃'. The main content area features a table titled '게시판 글보기' (Board Post View) with the following data:

게시판 글보기	
글 제목	기말고사
작성자	lkw3
작성일자	2021-12-06 18시08분
내용	기말고사

Below the table are three buttons: '삭제', '수정', and '목록'. The footer contains the text 'Copyright (c) Lee kiwon All Right Reserved'.

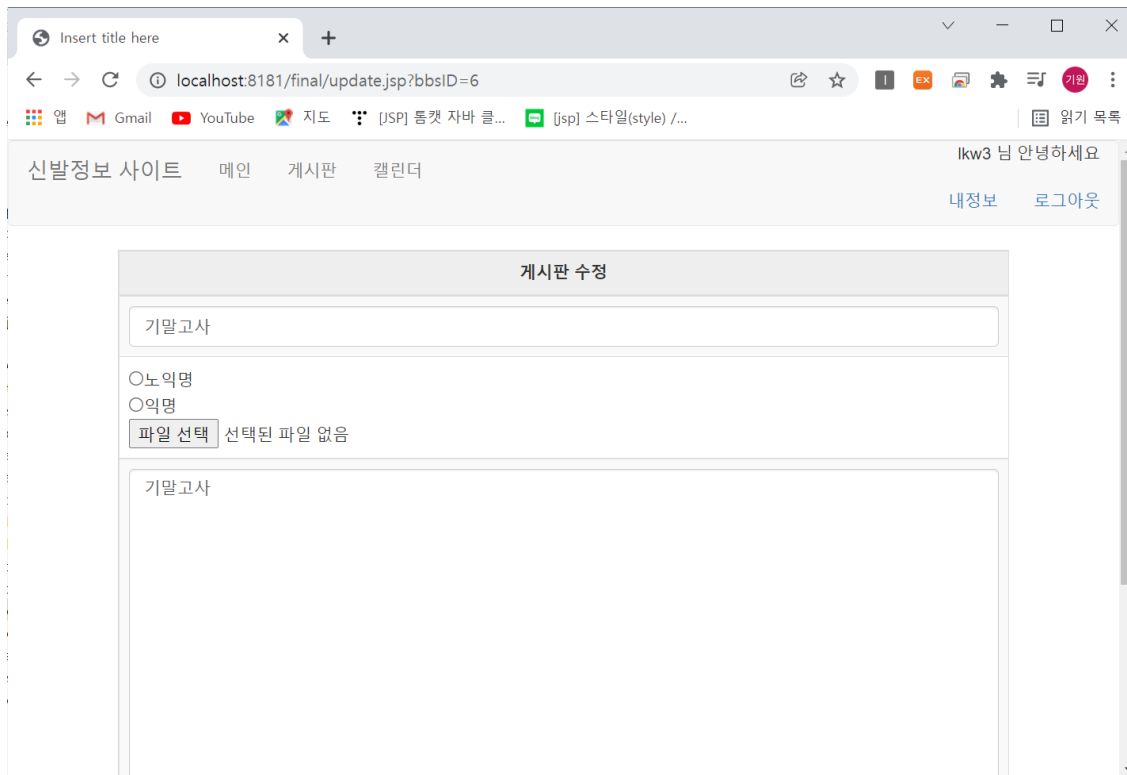
The screenshot shows a web browser window with the address bar displaying 'localhost:8181/final/view.jsp?bbsID=3'. The page layout is identical to the first screenshot, but the content of the '게시판 글보기' table is different:

게시판 글보기	
글 제목	3번째
작성자	익명
작성일자	2021-12-01 15시48분
내용	3

Below the table is a single button: '목록'. The footer contains the text 'Copyright (c) Lee kiwon All Right Reserved'.

최종 결과 화면

- 글 수정
- update.jsp
- updateAction.jsp



localhost:8181 내용:
게시물 수정이 성공하였습니다.

확인

최종 결과 화면

- 삭제 deleteAction.jsp

삭제 버튼 클릭 시

localhost:8181 내용:
정말로 삭제하시겠습니까?

확인

취소

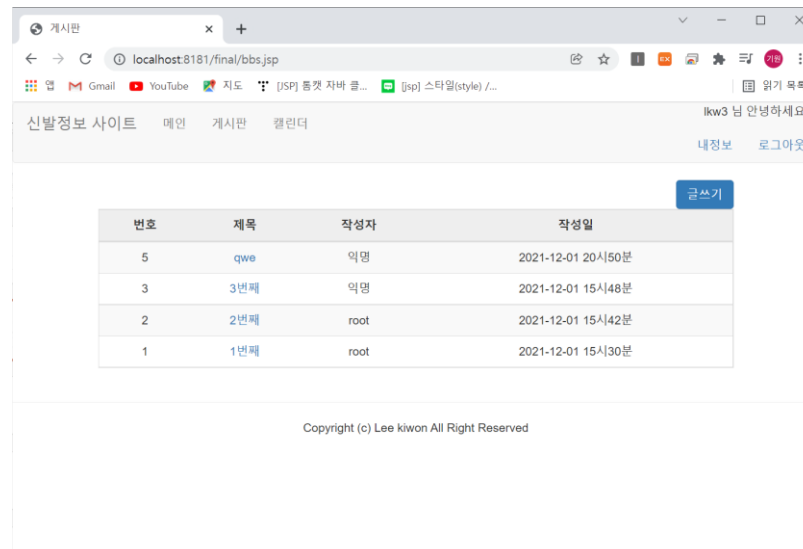
삭제 성공 시

게시판 화면으로 이동

localhost:8181 내용:
게시물 삭제가 성공하였습니다.

확인

- 삭제된 게시물



번호	제목	작성자	작성일
5	qwe	익명	2021-12-01 20시50분
3	3번째	익명	2021-12-01 15시48분
2	2번째	root	2021-12-01 15시42분
1	1번째	root	2021-12-01 15시30분

Copyright (c) Lee kiwon All Right Reserved

최종 결과 화면

캘린더 화면 calendar.jsp

Root 계정

입력 후 추가 shoesinsertAction.jsp 실행

정리 버튼 sdeleteAction.jsp 실행

일반 계정

날짜 클릭 시 해당 날짜 페이지(shoesinfo.jsp)로 이동

Insert title here x +

localhost:8181/final/calendar.jsp

신발정보 사이트 메인 게시판 캘린더

root 님 안녕하세요

내정보 로그아웃

이전 달	2021년 12월						다음 달
일	월	화	수	목	금	토	
11/28	11/29	11/30	1	2	3	4	
5	6	7	8	9	10	11	
12	13	14	15	16	17	18	
19	20	21	22	23	24	25	
26	27	28	29	30	31		

날짜
신발 이름
가격
사이트

☐선착순
☐응모

파일 선택 선택된 파일 없음

추가 정리

Insert title here x +

localhost:8181/final/calendar.jsp

신발정보 사이트 메인 게시판 캘린더

lkw3 님 안녕하세요

내정보 로그아웃

이전 달	2021년 12월						다음 달
일	월	화	수	목	금	토	
11/28	11/29	11/30	1	2	3	4	
5	6	7	8	9	10	11	
12	13	14	15	16	17	18	
19	20	21	22	23	24	25	
26	27	28	29	30	31		

Copyright (c) Lee kiwon All Right Reserved

최종 결과 화면

- 날짜 별 페이지
- Shoesinfo.jsp
- 추가를 안하면 아무것도 없다
- 추가하면 리스트형식으로 출력

이미지



이름	가격	사이트	방법
dunk	100000	nike	응모

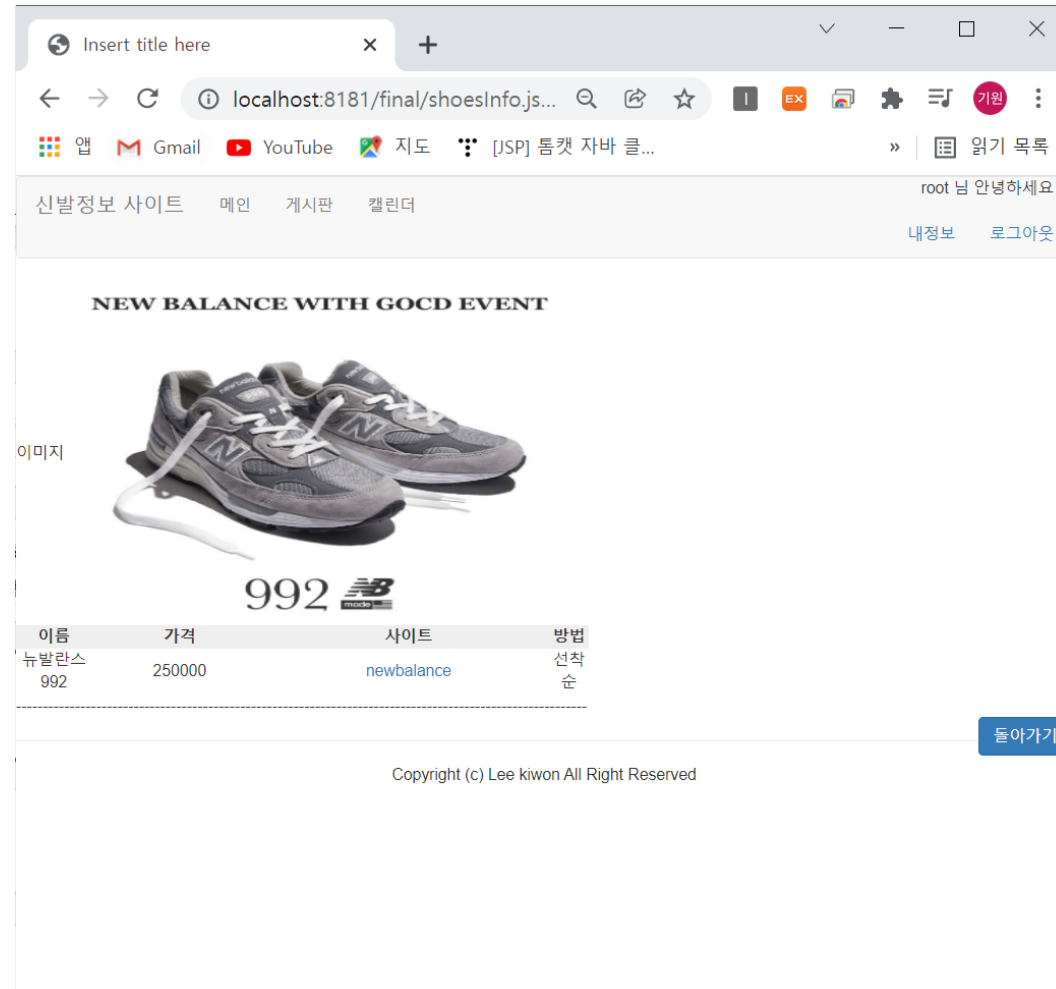
이미지



이름	가격	사이트	방법
jordan1	300000	nike	응모

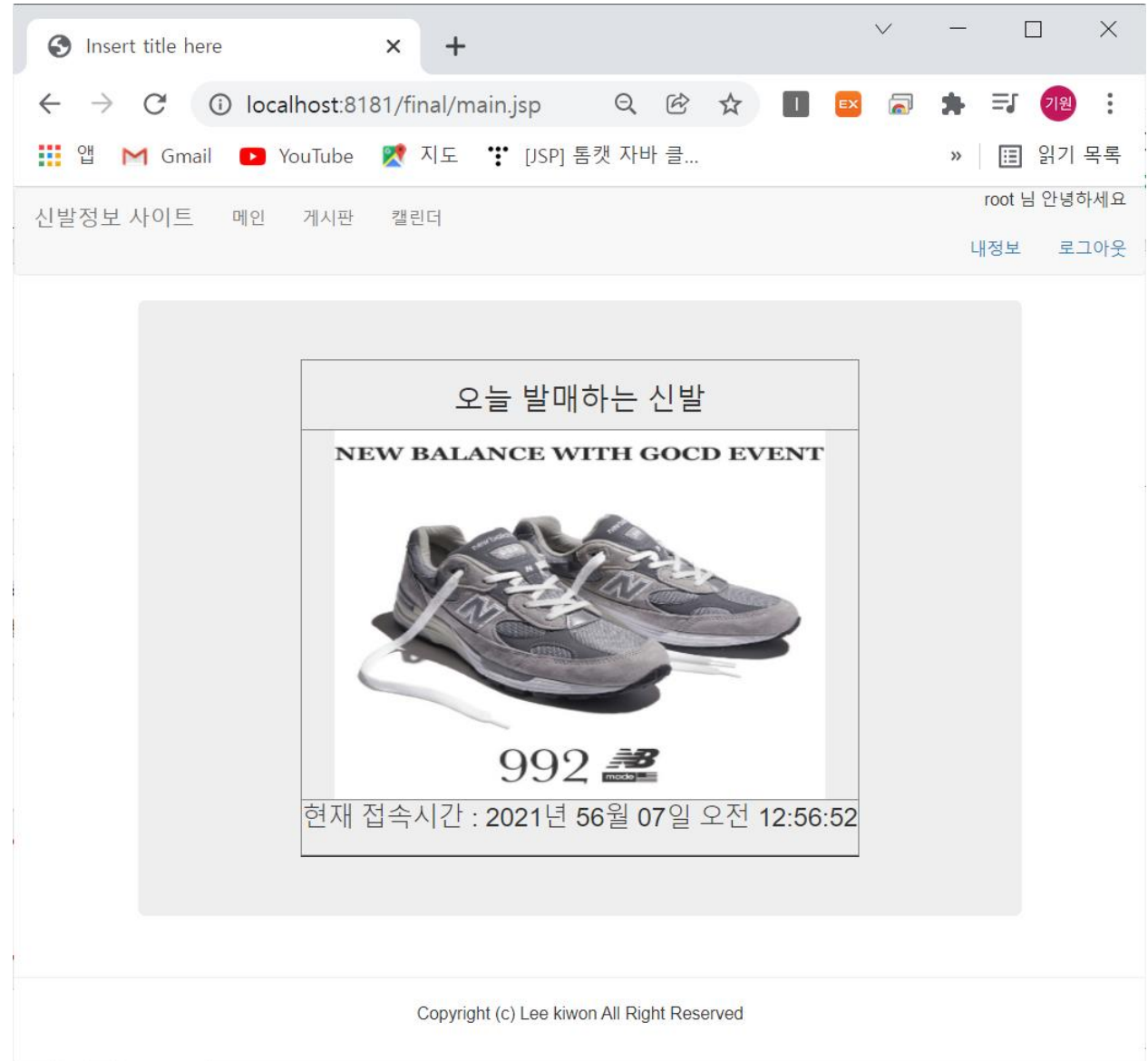
최종 결과 화면

- 해당 날짜에 발매할 신발이 있는 경우
- 7일 기준 shoesinfo.jsp



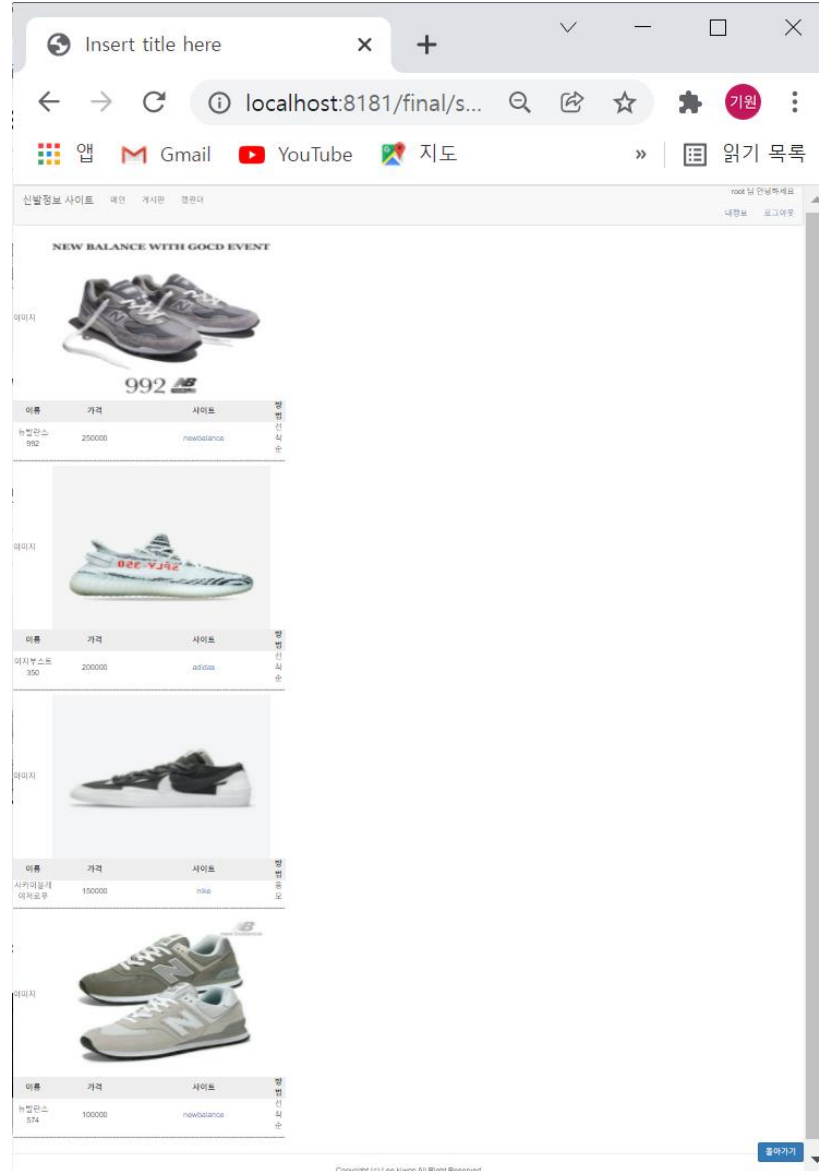
최종 결과 화면

- 해당 날짜에 발매할 신발이 있는 경우
- 메인 화면



최종 결과 화면

- 만약 여러 해당 날짜에 발매하는 신발이 여러 개가 있다면 메인 화면은 3개만 보여준다
- Shoesinfo.jsp



최종 결과 화면

Main.jsp

