

# Rapport de projet

*S106 - Découverte de l'environnement économique et écologique*



*Levallois Ludivine  
Vertus Djouby*

11/10/2023 - 30/11/2023

CWAC - Communication Web Académique

## Tables des matières :

I. INTRODUCTION.....	2
II. RESSOURCES EXTERNES.....	2
III. RÉPARTITION DU TRAVAIL.....	4
IV. COMPTE-RENDUS DE VALIDATION.....	4

## I. INTRODUCTION





L'objectif du projet est de créer une interface en ligne fonctionnelle. Notre documentation a pour but d'expliquer comment notre site internet a été mis en place. Nous verrons d'abord les ressources externes utilisées, puis la répartition du travail et finalement les comptes-rendus de validation.

## II. RESSOURCES EXTERNES

Pour réaliser notre site internet, nous avons utilisé plusieurs ressources.

Premièrement, les images. Nous avons placé des images sur toutes les pages du site : la page d'accueil, la page de formations et la page de contact. Il y a notamment le logo situé à la fois dans la barre de navigation et dans l'onglet.

Ensuite, les polices d'écritures. Nous n'avons utilisé que deux polices d'écritures principales : *Arial* pour les textes, et *Brush Script MT* pour le nom de l'école. Nous avons également utilisé deux polices supplémentaires, dans le cas où les principales ne fonctionnent pas : *Helvetica* pour remplacer *Arial*, et *Cursive* pour *Brush Script MT*.

Enfin, les couleurs. Nous avons utilisé la couleur  #19283A comme couleur principale pour le header, le footer et les accents importants de la page. Et la couleur  #F5F5F5 comme couleur de fond. Le nom de l'école est en  #DAA520. Le texte du menu de navigation est en blanc, mais la page où l'on se trouve est indiqué par la couleur  #826D8C. Le reste du texte est en noir.

### Les sources de nos images :

Images	Sources
Icône de téléphone (page contact)	<a href="https://www.flaticon.com/fr/icone-gratuite/telephone_94915">https://www.flaticon.com/fr/icone-gratuite/telephone_94915</a>
Icône de lettre (page contact)	<a href="https://www.flaticon.com/fr/icone-gratuite/envoyer-un-e-mail_91848">https://www.flaticon.com/fr/icone-gratuite/envoyer-un-e-mail_91848</a>
Icône de maison (page contact)	<a href="https://www.flaticon.com/fr/icone-gratuite/page-daccueil_2144">https://www.flaticon.com/fr/icone-gratuite/page-daccueil_2144</a>
Image de coeur (page formations)	<a heart+logo"="" href="https://stock.adobe.com/be_fr/search?k=">https://stock.adobe.com/be_fr/search?k="heart+logo"</a>
Image de couronne (page formations)	<a href="https://www.creativefabrica.com/fr/product/crown-logo-334/">https://www.creativefabrica.com/fr/product/crown-logo-334/</a>
Image d'épée (page formations)	<a href="https://www.123rf.com/photo_148802125_épée-à-ailes-dorées-avec-icône-de-vecteur-de-bouclier.html">https://www.123rf.com/photo_148802125_épée-à-ailes-dorées-avec-icône-de-vecteur-de-bouclier.html</a>
Logo de l'école	<a href="https://www.canva.com/">https://www.canva.com/</a>
Images de professeurs (page accueil)	<a href="https://www.canva.com/">https://www.canva.com/</a>

### Aides et sources de code :

- <https://www.iut-orsay.universite-paris-saclay.fr/formations/specialites>
- <https://developers.google.com/maps/documentation/embed/get-started?hl=fr>
- <https://openclassrooms.com/fr/courses/1603881-creez-votre-site-web-avec-html5-et-css3>
- <https://developer.mozilla.org/fr/docs/Web/CSS>

### Inspirations pour nos pages :

- <https://www.iut-orsay.universite-paris-saclay.fr/formations/specialites>
- <https://www.harvard.edu>

### III. RÉPARTITION DU TRAVAIL

Nous avons réparti le travail entre nous : Djouby s'occupait de la page d'accueil et de son CSS et je me suis occupée de la page de formations et de contact, de leur CSS respectif ainsi que du CSS commun à toutes les pages.

### IV. COMPTE-RENDUS DE VALIDATION

Nous avons fait passer la validation W3C sur le site [Nu Html Checker](#). Les codes HTML de la page d'accueil et de la page de formations, ainsi que tous les codes CSS ont été validés. Cependant le code de la page de contact a encore une erreur :

---

**Error** Bad value `for attribute action on element form`: Must be non-empty.

From line 64, column 6; to line 64, column 35

`/h4>`

`<form action="" method="post">`

---

Celle-ci est due au formulaire qui n'a pas d'action. Je n'ai pas corrigé cette erreur car le formulaire est inactif, et donc ne doit pas envoyer le contenu du formulaire.